

Inicio de prueba: el usuario accede a la página de gestión de cargos
el usuario selecciona el cargo con ID: 2
el usuario actualiza los datos del cargo

ESPE

1982 ECUADOR

nos

Actualizar Cargo

Tipo de Personal:

Seleccione

Categoría:

AUXILIAR

Nivel:

3






Grado:

2

Remuneración:

900

Actualizar

Acciones	ID Cargo	ID Tiempo	Tipo Personal
	1	1	PERSONAL ACADEMICO DE GRADO
	2	1	PERSONAL ACADEMICO DE GRADO
	3	1	PERSONAL ACADEMICO DE GRADO
	4	2	PERSONAL ACADEMICO DE GRADO
	5	2	PERSONAL ACADEMICO DE GRADO

Categoría	Nivel	Grado	Remuneración
PRINCIPAL	2	4	1200
PRINCIPAL	2	7	3999.99
PRINCIPAL	1	6	4078.86
PRINCIPAL	3	8	2500
PRINCIPAL	2	7	2258

Verificación del resultado de la actualización

ESPE

1982 ECUADOR

nos

Actualizar Cargo

Tipo de Personal:

Seleccione

Categoría:

Seleccione

Nivel:

Seleccione






Grado:

Seleccione

Remuneración:

Actualizar

Cargo actualizado correctamente

Acciones	ID Cargo	ID Tiempo	Tipo Personal
	1	1	PERSONAL ACADEMICO DE GRADO
	2	1	PERSONAL ACADEMICO DE GRADO
	3	1	PERSONAL ACADEMICO DE GRADO
	4	2	PERSONAL ACADEMICO DE GRADO
	5	2	PERSONAL ACADEMICO DE GRADO

Categoría	Nivel	Grado	Remuneración
PRINCIPAL	3	2	900
PRINCIPAL	2	7	3999.99
PRINCIPAL	1	6	4078.86
PRINCIPAL	3	8	2500
PRINCIPAL	2	7	2258

Prueba Fallida



ESPE



Actualizar Cargo

Tipo de Personal:

Seleccione

Categoría:

Seleccione

Nivel:

Seleccione

Grado:

Seleccione

Remuneración:

Actualizar

Acciones	ID Cargo	ID Tiempo	Tipo Personal	Categoría	Nivel	Grado	Remuneración
	1	1	PERSONAL ACADÉMICO	PROFESOR	3	2	900
	2	1	PERSONAL ACADÉMICO	PROFESOR	2	7	3999.99
	3	1	PERSONAL ACADÉMICO	PROFESOR	1	6	4078.86
	4	2	PERSONAL ACADÉMICO	PROFESOR	3	8	2500
	5	2	PERSONAL ACADÉMICO DE GRADO	PRINCIPAL	2	7	2258