



GOUVERNEMENT

Liberté

Égalité

Fraternité

BAROMÈTRE DES RÉSULTATS DE L'ACTION PUBLIQUE

Présentation des résultats pour le département :

01 - Ain



GOUVERNEMENT

Liberté
Égalité
Fraternité

TRANSITION ÉCOLOGIQUE

barometre-resultats.data.gouv.fr

Déployer le plan vélo

Indicateur : Kilomètres d'aménagements cyclables sécurisés



INFO

Les résultats pour le département : Ain

En décembre 2017

269

kilomètres

En septembre 2020

380

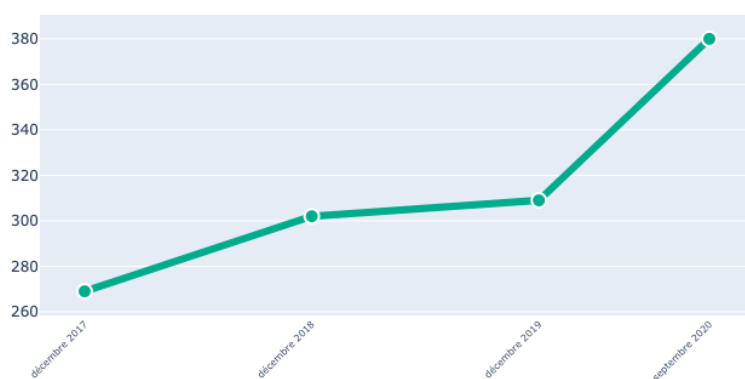
kilomètres

Cible mars 2022

372

kilomètres

108%



Unité : kilomètres



GOUVERNEMENT

Liberté
Égalité
Fraternité

TRANSITION ÉCOLOGIQUE

barometre-resultats.data.gouv.fr

Mettre en oeuvre la sortie du plastique à usage unique et lutter contre le gaspillage

Indicateur : Nombre de Français qui peuvent mettre tous les emballages dans le bac jaune



INFO

Les résultats pour le département : Ain

En juin 2017

20000

habitants

En juin 2020

20000

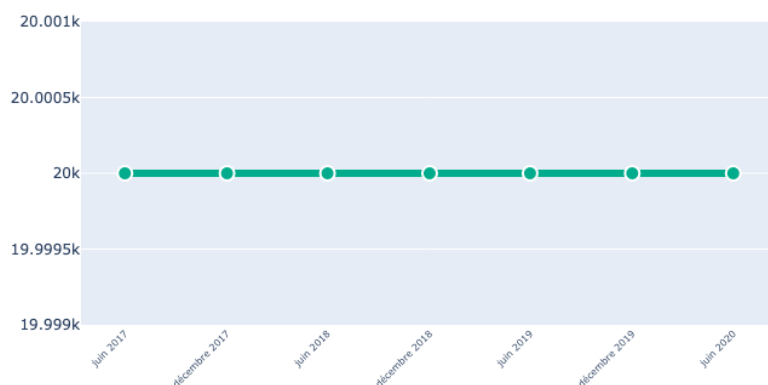
habitants

Cible décembre 2022

630000

habitants

0%



Unité : habitants



GOUVERNEMENT

Liberté
Égalité
Fraternité

TRANSITION ÉCOLOGIQUE

barometre-resultats.data.gouv.fr

Verdir le parc automobile

Indicateur : Nombre de primes à la conversion et de bonus écologiques



INFO

Les résultats pour le département : Ain

En mars 2018

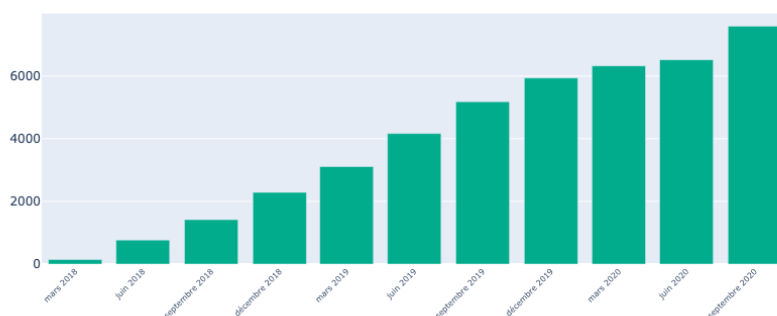
0

primes et bonus

En septembre 2020

7590

primes et bonus



Unité : primes et bonus



GOUVERNEMENT

Liberté
Égalité
Fraternité

TRANSITION ÉCOLOGIQUE

barometre-resultats.data.gouv.fr

Instaurer des zones à faibles émissions

Indicateur : Nombre d'habitants vivant à l'intérieur d'une zone à faibles émissions



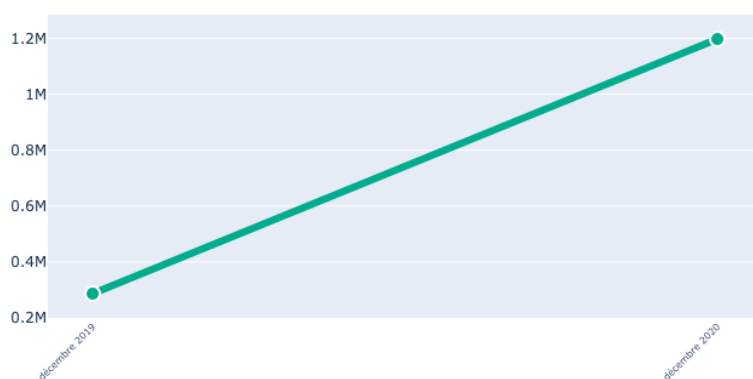
INFO

Les résultats pour la région : Auvergne-Rhône-Alpes

En décembre 2020

1197526

habitants



Unité : habitants



Développer l'apprentissage

Indicateur : Nombre de contrats d'apprentissage



INFO

Les résultats pour le département : Ain

En décembre 2017

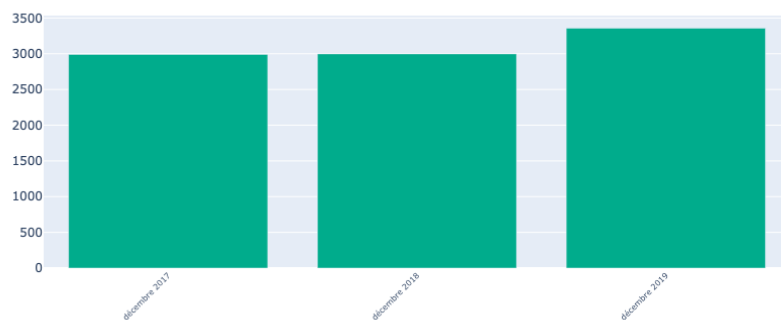
2990

contrats

En décembre 2019

3357

contrats



Unité : contrats



Plan 1 jeune 1 solution

Indicateur : Nombre de recrutements de jeunes



INFO

Les résultats pour la région : Auvergne-Rhône-Alpes

En novembre 2018

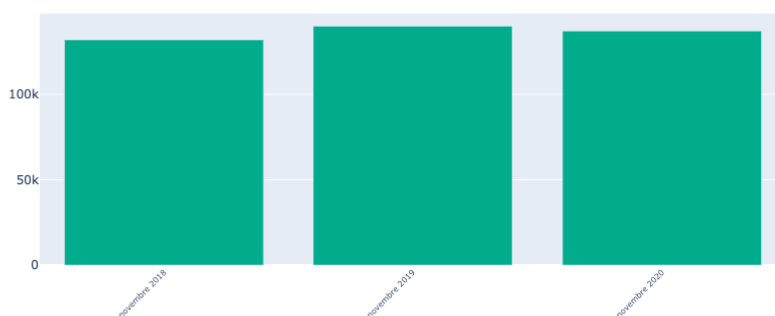
131873

recrutements dans l'année

En novembre 2020

137045

recrutements dans l'année



Unité : recrutements dans l'année



Supprimer la taxe d'habitation sur les résidences principales

Indicateur : Nombre de bénéficiaires totalement exonérés



INFO

Les résultats pour le département : Ain

En janvier 2017

0

bénéficiaires

En décembre 2020

192932

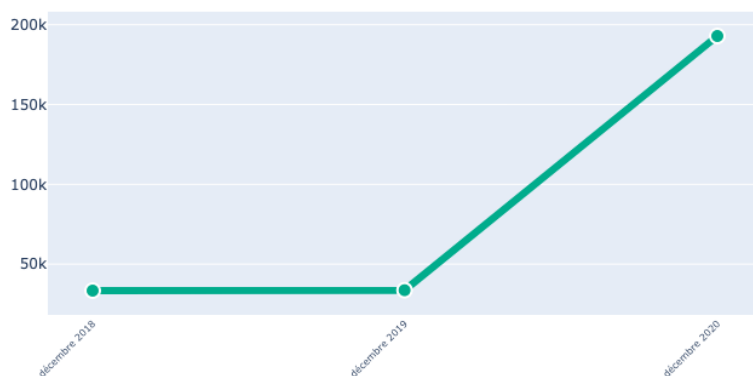
bénéficiaires

Cible décembre 2023

271274

bénéficiaires

71%



Unité : bénéficiaires

Doubler le nombre de maisons de santé

Indicateur : Nombre de maisons de santé pluri-professionnelles



INFO

Les résultats pour le département : Ain

En juin 2017

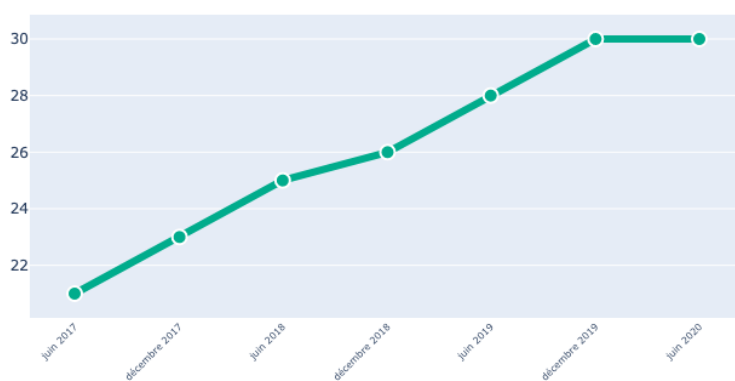
21

maisons de santé

En juin 2020

30

maisons de santé



Unité : maisons de santé



GOUVERNEMENT

Liberté
Égalité
Fraternité

SANTÉ - FAMILLE - HANDICAP

barometre-resultats.data.gouv.fr

Allonger le congé paternité pour un meilleur développement de l'enfant

Indicateur : Nombre de pères / conjoints prenant un congé de paternité et d'accueil de l'enfant



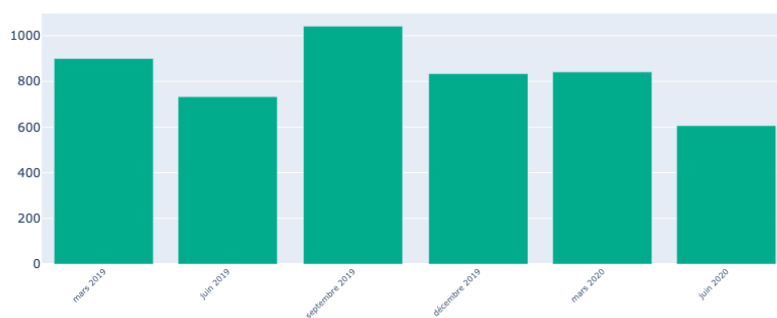
INFO

Les résultats pour le département : Ain

En décembre 2019

3509

pères dans l'année



Unité : pères dans l'année

Simplifier l'accès aux droits des personnes handicapées

Indicateur : Durée moyenne de traitement pour les demandes d'allocation adulte handicapé



INFO

Les résultats pour le département : Ain

En décembre 2017

4,4
mois de traitement

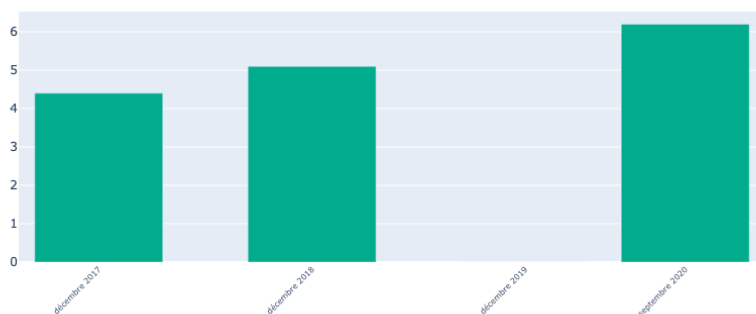
En septembre 2020

6,2
mois de traitement

Cible décembre 2022

3
mois de traitement

-129%



Unité : mois de traitement



GOUVERNEMENT

Liberté
Égalité
Fraternité

SANTÉ - FAMILLE - HANDICAP

barometre-resultats.data.gouv.fr

Proposer une offre de lunettes, appareils auditifs et prothèses dentaires remboursée à 100%

Indicateur : Part des équipements/soins auditifs 100% santé dans le total des soins



INFO

Les résultats pour le département : Ain

En janvier 2019

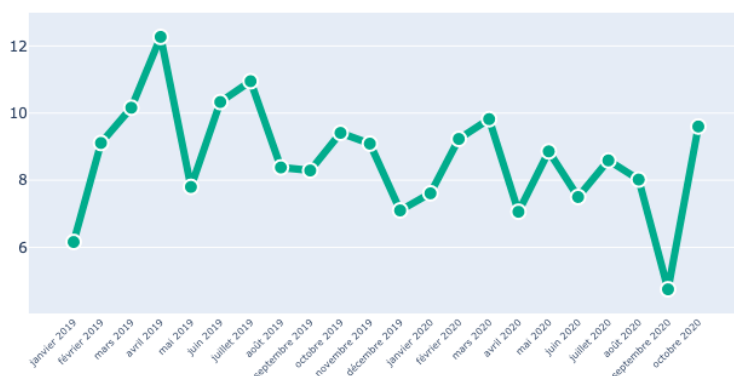
6,16

%

En octobre 2020

9,6

%



Unité : %



GOVERNEMENT

Liberté
Égalité
Fraternité

SANTÉ - FAMILLE - HANDICAP

barometre-resultats.data.gouv.fr

Indicateur : Part des équipements/soins 100% santé dans le total des soins dentaires



INFO

Les résultats pour le département : Ain

En avril 2019

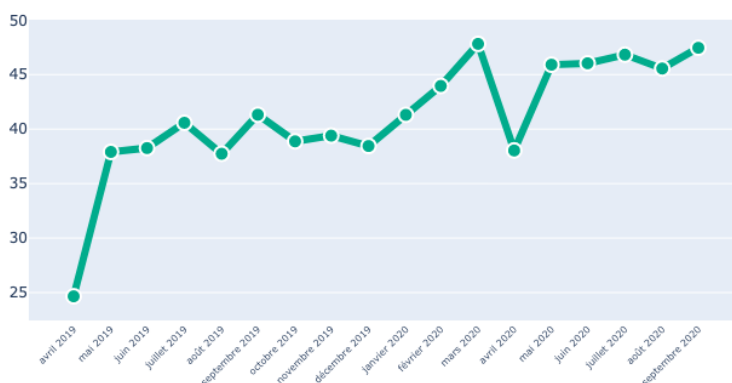
24,66

%

En septembre 2020

47,46

%



Unité : %



GOVERNEMENT

Liberté
Égalité
Fraternité

SANTÉ - FAMILLE - HANDICAP

barometre-resultats.data.gouv.fr

Indicateur : Part des équipements/soins 100% santé dans le total des soins optiques



INFO

Les résultats pour le département : Ain

En janvier 2020

6,95

%

En octobre 2020

6,14

%



Unité : %



Offrir une scolarisation inclusive à tous les enfants handicapés

Indicateur : Nombre d'unités locales d'inclusion scolaires (ULIS) pour les élèves en situation de handicap à l'école maternelle, à l'école élémentaire, au collège et au lycée



INFO

Les résultats pour le département : Ain

En septembre 2017

92

unités

En septembre 2020

108

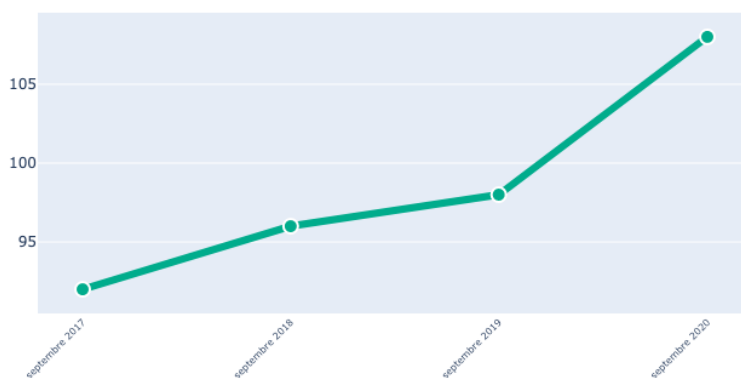
unités

Cible septembre 2022

115

unités

70%



Unité : unités



Indicateur : Nombre de classes adaptées à la scolarisation des enfants autistes (UEMA/UEEA) à l'école maternelle et à l'école élémentaire



INFO

Les résultats pour le département : Ain

En septembre 2017

1

classes

En septembre 2020

3

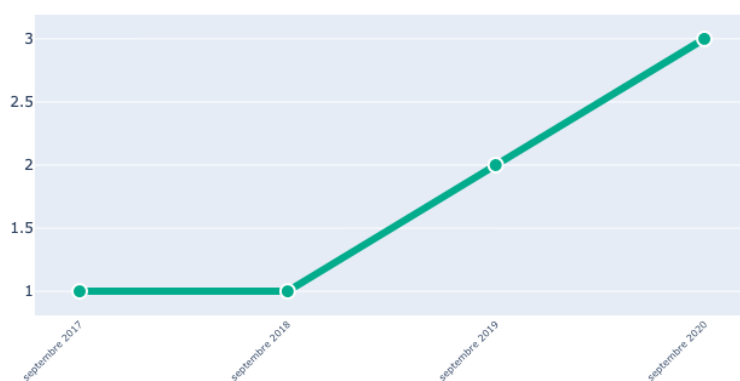
classes

Cible septembre 2022

5

classes

50%



Unité : classes



Limiter les classes à 24 en grande section, CP, CE1

Indicateur : Part des classes de GS, CP ou CE1 ayant un effectif inférieur ou égal à 24 élèves



INFO

Les résultats pour le département : Ain

En septembre 2019

60

% des classes

En septembre 2020

65

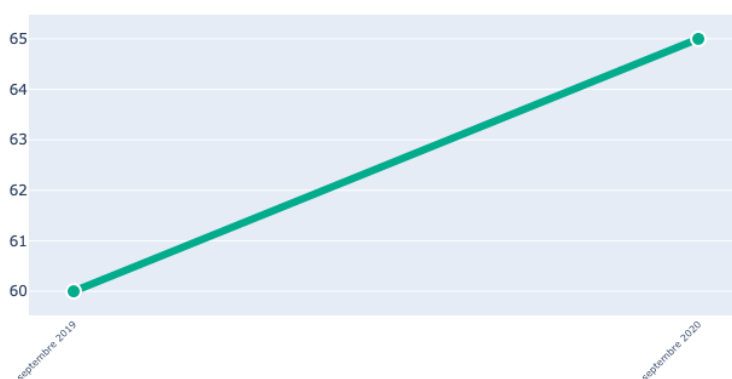
% des classes

Cible septembre 2022

100

% des classes

12%



Unité : % des classes



Dédoubler les classes en REP (grande section, CP, CE1)

Indicateur : Part des classes de CP et CE1 en REP dédoublées



INFO

Les résultats pour le département : Ain

En octobre 2019

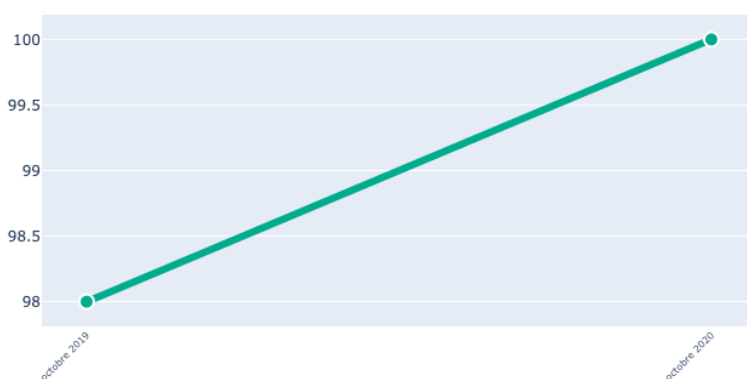
98

% des classes

En octobre 2020

100

% des classes



Unité : % des classes

Indicateur : Part des classes de grande section en REP dédoublées



INFO

Les résultats pour le département : Ain

En novembre 2019

24

% des classes

En novembre 2020

36

% des classes

Cible novembre 2022

91

% des classes

18%



Unité : % des classes



Déployer Parcoursup

Indicateur : Taux de réussite aux examens de licence 1



INFO

Les résultats pour le département : Ain

En octobre 2017

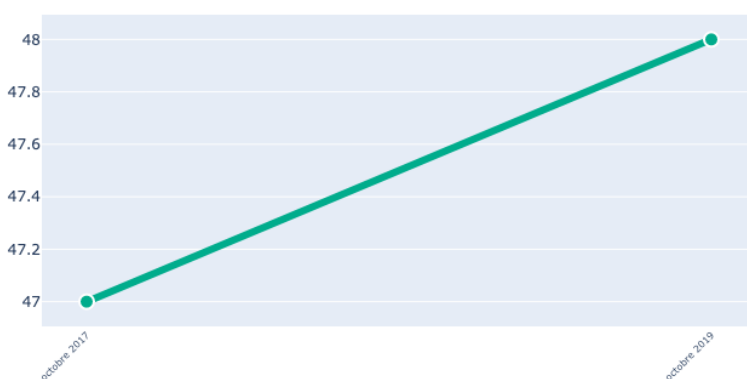
47

% de réussite

En octobre 2019

48

% de réussite



Unité : % de réussite



Lutter contre les stupéfiants

Indicateur : Nombre d'amendes forfaitaires délictuelles dressées



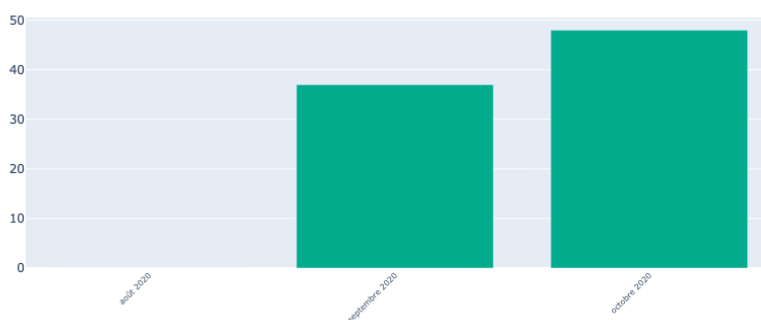
INFO

Les résultats pour le département : Ain

En octobre 2020

85

amendes dressées dans l'année



Unité : amendes dressées dans l'année



Lutter contre les atteintes aux principes républicains

Indicateur : Nombre de contrôles réalisés par les plans de lutte contre la radicalisation dans les quartiers (PLR-Q) et les cellules départementales de lutte contre l'islamisme et le repli communautaire (CLIR)



INFO

Les résultats pour la région : Auvergne-Rhône-Alpes

En décembre 2018

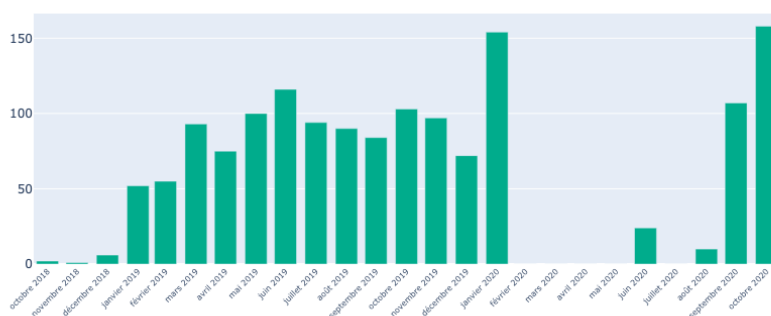
997

contrôles dans l'année

En décembre 2019

1031

contrôles dans l'année



Unité : contrôles dans l'année



Lutter contre les violences faites aux femmes

Indicateur : Nombre d'ordonnances de protection délivrées



INFO

Les résultats pour la région : Auvergne-Rhône-Alpes

En décembre 2017

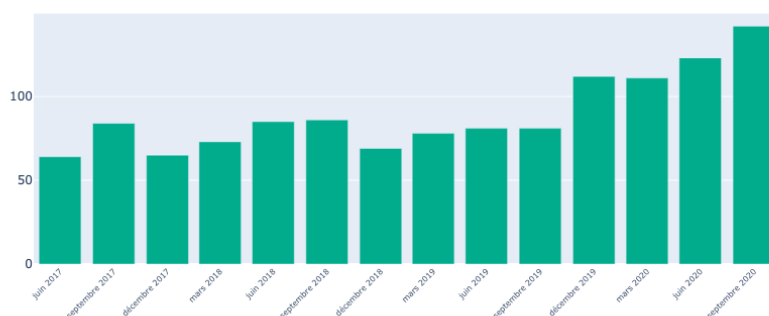
278

ordonnances dans l'année

En décembre 2019

352

ordonnances dans l'année



Unité : ordonnances dans l'année



GOVERNEMENT

Liberté
Égalité
Fraternité

SÉCURITÉ

barometre-resultats.data.gouv.fr

Réduire la mortalité sur les routes

Indicateur : Nombre de morts sur les routes



INFO

Les résultats pour le département : Ain

En décembre 2017

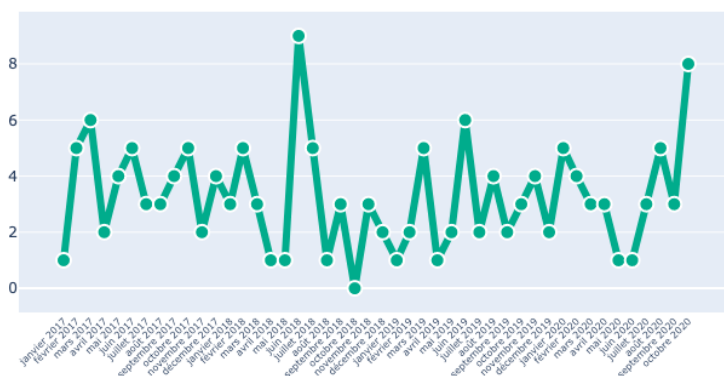
44

morts dans l'année

En décembre 2019

34

morts dans l'année



Unité : morts dans l'année



GOUVERNEMENT

Liberté
Égalité
Fraternité

SÉCURITÉ

barometre-resultats.data.gouv.fr

Renforcer la sécurité du quotidien

Indicateur : Nombre d'heures de patrouille de voie publique



INFO

Les résultats pour le département : Ain

En octobre 2020

447740

heures de patrouille dans l'année



Unité : heures de patrouille dans l'année



GOUVERNEMENT

*Liberté
Égalité
Fraternité*

CULTURE

barometre-resultats.data.gouv.fr



Déployer le Pass culture

Indicateur : Nombre d'utilisateurs du Pass culture



INFO

Les résultats pour la France

En janvier 2017

0

utilisateurs

En octobre 2020

113921

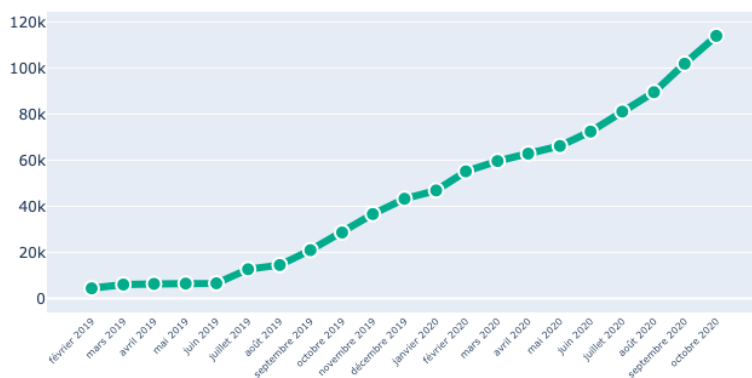
utilisateurs

Cible décembre 2022

1377000

utilisateurs

8%



Unité : utilisateurs



Assurer une bonne couverture en internet fixe et en téléphonie mobile pour tous les Français d'ici 2022

Indicateur : Taux de déploiement de la fibre



INFO

Les résultats pour le département : Ain

En décembre 2017

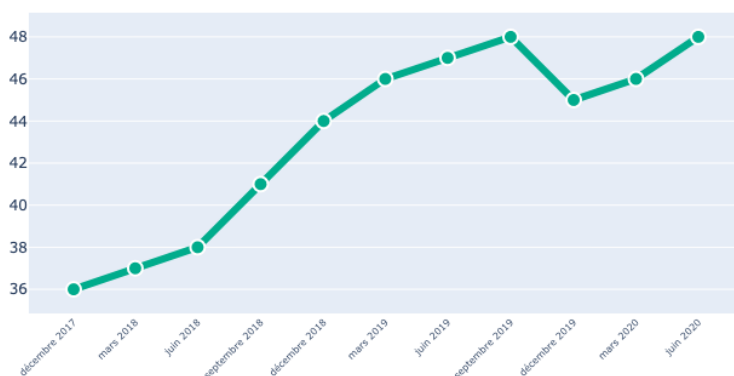
36

% de déploiement

En juin 2020

48

% de déploiement



Unité : % de déploiement



GOUVERNEMENT

Liberté
Égalité
Fraternité

SERVICES PUBLICS ET TERRITOIRES

barometre-resultats.data.gouv.fr

Déployer une offre France Services dans tous les territoires

Indicateur : Nombre de labellisations (atteinte de l'objectif fixé)



INFO

Les résultats pour le département : Ain

En janvier 2017

0

labellisations

En novembre 2020

6

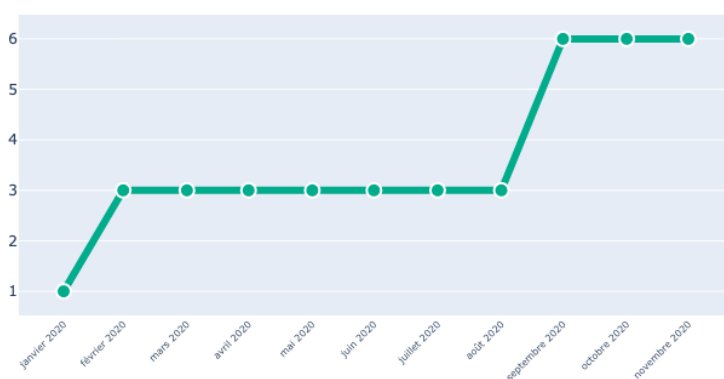
labellisations

Cible décembre 2022

28

labellisations

21%



Unité : labellisations

Améliorer la qualité du service rendu à l'utilisateur

Indicateur : Part des lieux d'accueil du public qui publient leurs résultats



INFO

Les résultats pour le département : Ain

En décembre 2017

13

% de réseaux

En décembre 2019

53

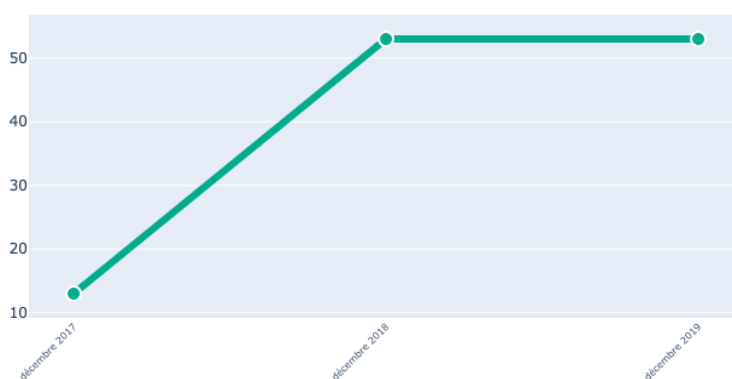
% de réseaux

Cible décembre 2022

100

% de réseaux

46%



Unité : % de réseaux



GOVERNEMENT

Liberté
Égalité
Fraternité

SERVICES PUBLICS ET TERRITOIRES

barometre-resultats.data.gouv.fr

Indicateur : Taux de satisfaction des usagers à l'égard des services publics



INFO

Les résultats pour la France

En décembre 2017

72

% de satisfaction

En décembre 2020

76

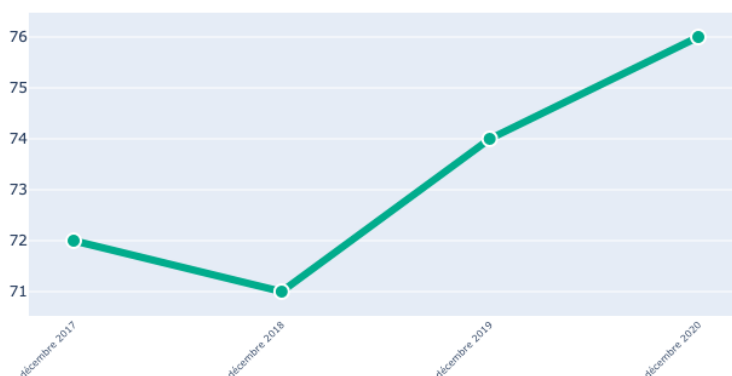
% de satisfaction

Cible décembre 2022

77

% de satisfaction

80%



Unité : % de satisfaction



Offrir un logement aux sans-abri : Logement d'abord

Indicateur : Nombre de personnes sans-abri ou en hébergement ayant obtenu un logement social



INFO

Les résultats pour le département : Ain

En décembre 2017

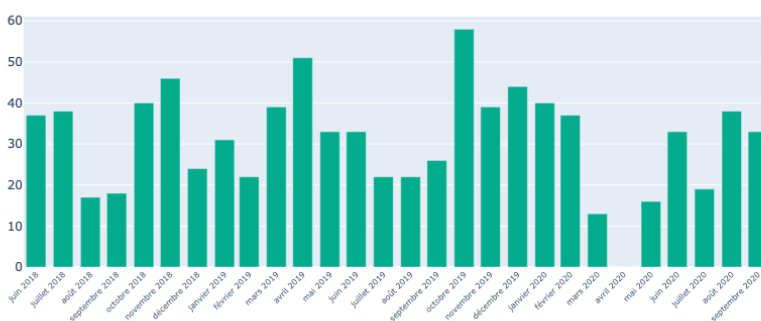
363

personnes dans l'année

En décembre 2019

420

personnes dans l'année



Unité : personnes dans l'année



GOUVERNEMENT

*Liberté
Égalité
Fraternité*

LOGEMENT

barometre-resultats.data.gouv.fr
