



SYNTHESE DU PROJET CHALLENGE DESIGN4GREEN 2022

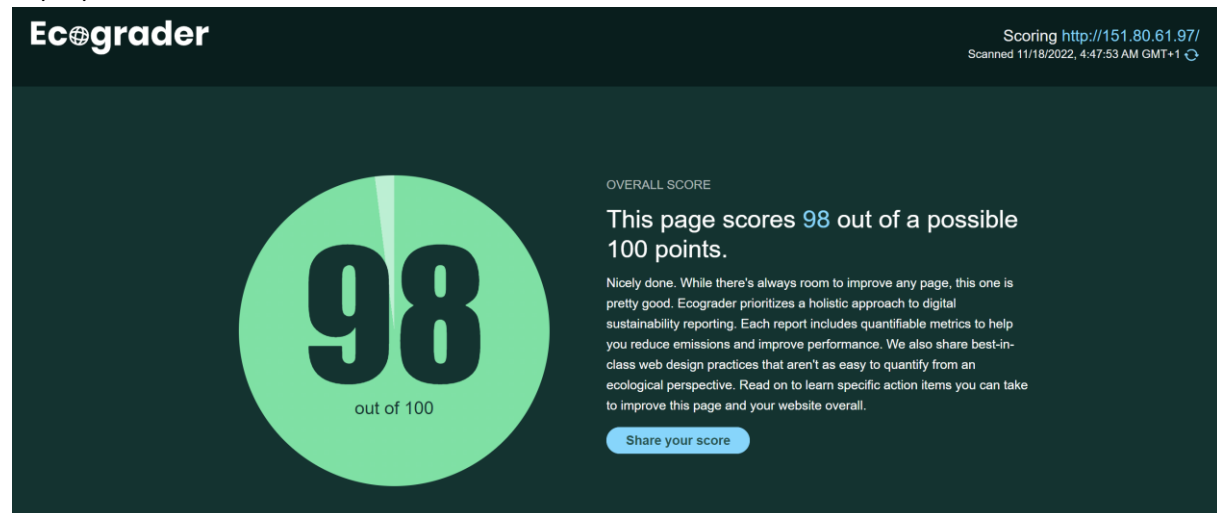
Numéro d'équipe / Team Number : équipe 22

ECOGRADER

SCORE : 98 / 100

SCREENSHOT (with Day and time)

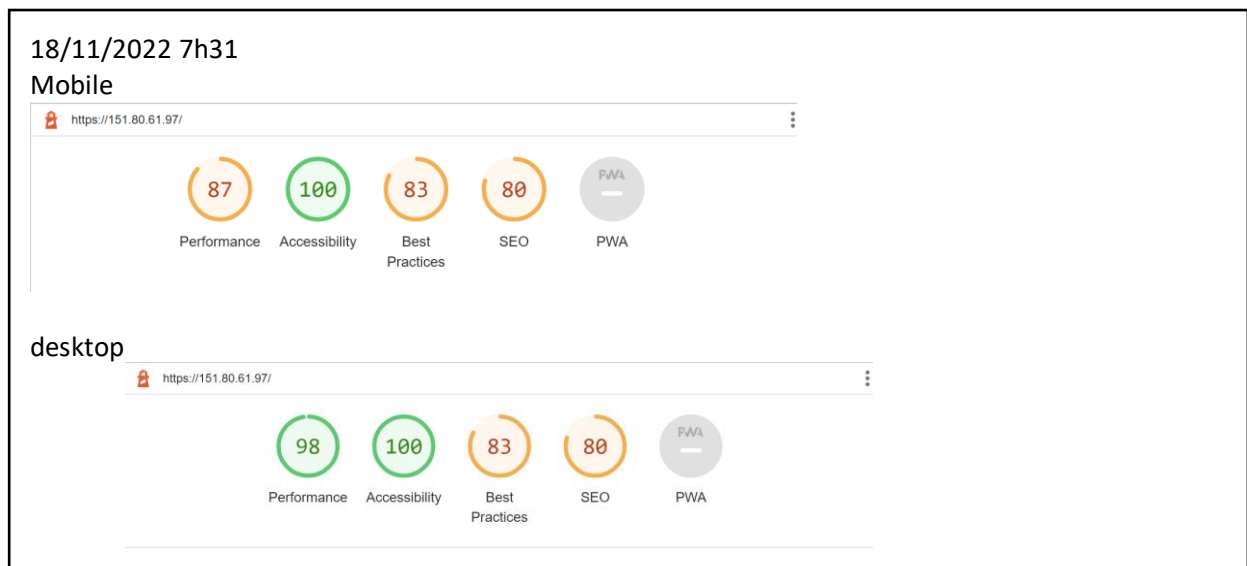
18/11/2022 7h27



LIGHTHOUSE

Scores Mobile	Scores Desktop
Performances :87 Accessibilité :100 Bonnes pratiques :83 PWA :	Performances : 98 Accessibilité :100 Bonnes pratiques :83 PWA :


SCREENSHOT (with Day and time)



WAVE

Errors / alerts / contrast

SCREENSHOT (with Day and time)



Conception générale – General conception

Avez-vous réussi à finaliser votre projet ? Did you manage to finish your project ? Oui Yes / Non No
Si non, pourquoi et quels éléments sont manquants ? If not, why and what is missing ?

Oui nous avons réussi à finir le site.

Conception technique – Technical conception

Quel langage avez-vous choisi et pourquoi ? Which language did you use and why ?

Nous avons choisi d'utiliser comme langage le HTML, TailwindCSS ainsi que Javascript.
Nous avons utilisé ces outils car nous avons déterminés qu'ils étaient les solutions les plus éco-conceptif disponible et offraient une grande flexibilité et diversité. Également, ce sont les langages que l'ensemble du groupe de projet avait connaissance.

Comment avez-vous optimisé vos requêtes ? How did you optimize the query ?

Nous avons optimisé les requêtes grâce à Tailwind ainsi que des fonctions afin de limiter les redondances.

Conception fonctionnelle – Functional conception

Avez-vous choisi d'utiliser un outil de représentation graphique ? Did you use a graphical representation ? Oui Yes / Non No
Si oui pourquoi ? If yes, why ?

Si non pourquoi ? if not Why ?

Non, nous avons préféré faire des schémas et autres sur du papier, nous avons ensuite pu les accrocher au mur pour les voir lorsqu'on en avait besoin.

Design

Expliquez en quelques mots les choix réalisés au niveau du design du site ? Explain your design choices ?

Nous avons choisi un design simple.

Nous avons décidé de placer la liste sur la gauche de notre interactive lorsque l'on souhaite l'afficher. De même pour le panier, il s'affiche que lorsque l'on clique sur l'icône. Les filtres sont situés au-dessus de la carte et restent apparents constamment. Nous avons fait ces choix car cela nous semblait être la mieux au niveau visuel.

Accessibilité

Qu'avez-vous mis en place pour le respect de l'accessibilité du site ? How did you manage the accessibility of your site ?

Le site est responsif, ce qui nous donne un accès de n'importe quel type d'appareil que ce soit sur ordinateur, smartphone...
De plus, nous avons utilisé peu de couleur pour que les personnes avec des problèmes de vue ne soient pas gênées.

QUESTIONS GÉNÉRALES – GENERAL QUESTIONS

Qu'est-ce qui fait que votre site est éco-conçu ? Why your solution is eco-design?

Le site est éco-conçu grâce à :
Nous avons également décidé de ne pas lier la carte à la liste car cela consomme plus et nous n'avons pas trouvé cela très pertinent vu que nous avons créé un filtre ville qui nous permet d'afficher que les formations dans les villes concernées.
Au sein même de notre groupe nous avons également été éco-responsable par exemple en débranchant nos équipements informatiques lorsque nous n'en avons pas l'utilité.
Pour la demande de devis, le téléchargement n'est pas automatique car cela est moins éco-conçu.

Avez-vous d'autres remarques pertinentes sur votre projet ? others comments on your project ?