



Check! • Gestor de Cursos

 Bienvenido/a

Check! es un sistema simple e intuitivo para la gestión de cursos que se rigen por el **sistema de calificación del nivel secundario de la Provincia de Buenos Aires**, aunque su uso puede extenderse a otros contextos educativos.

Fue **diseñado por docentes y para docentes**, con un objetivo claro: **agilizar la gestión académica y resguardar de forma segura el desempeño de tus estudiantes**.

Olvidate de cuadernos, planillas sueltas, birome y Excels desprolijos. Todo queda ordenado, accesible y respaldado.

Flujo de funcionamiento

El uso de Check! sigue un flujo muy simple y natural:

1 Ingreso al sistema

- Accedés con tu **usuario y clave personal** desde <https://tinyurl.com/check-login>

2 Creación de cursos

- Presionás el botón “**Crear curso**”.
- Completás la información solicitada (institución, asignatura, curso, ciclo lectivo, etc.).

3 Acceso a un curso

- Ingresás al curso **haciendo click sobre su tarjeta** (no sobre los botones).

4 Carga de estudiantes (botón +Alumno)

- Agregás estudiantes de a uno o **varios a la vez**.
- Cada renglón ingresado se interpreta como un estudiante distinto (tip: podés copiar y pegar si te enviaron las listas).

5 Creación de evaluaciones (botón +Evaluación)

- Podés configurar evaluaciones de manera muy flexible:
 - Escala **1–10** o **Aprobado / Desaprobado**
 - **Diagnósticas** o **regulares** (las que cuentan para aprobar)
 - **Primer instancia** o **recuperatorio** de otra evaluación

6 Carga de notas


- Presioná el **ícono del lápiz** ubicado en el encabezado de la evaluación que agregaste.
- Ingresá cada nota y presioná **Enter** para pasar al siguiente estudiante.
- Al presionar **Enter** en la última nota, o al hacer click en el **ícono del disquete**, se guardan.


7 Repetición del proceso

- Repetís el proceso con todas las evaluaciones del cuatrimestre.

8 Cierre del cuatrimestre (botón Cerrar cuatrimestre)

Al cerrar un cuatrimestre, el sistema genera automáticamente:

 **Columna de nota final** con promedio precalculado para los aprobados (igual lo podés cambiar)

 **Columnas de intensificación**, estará disponibles solo para quienes no aprobaron ese tema

9 Segundo cuatrimestre

- Repetís el mismo ciclo para el **2º cuatrimestre**.

Utilidades disponibles

Historial de intensificación

- Haciendo click en una **nota de intensificación**, podés ver:
 - Resultados anteriores
 - Fechas de modificación
 - Evolución del estudiante

Informe personal del estudiante

- Haciendo click en el **nombre de un estudiante**, obtenés:
 - Un **reporte individual** listo para **imprimir o guardar como PDF**


Impresión y resguardo

- Desde el botón **“Imprimir”**:
 - Podés imprimir el curso completo o guardarlo como **PDF** para archivo personal o institucional

QR para estudiantes








- Desde la vista de cursos, el botón **QR** te permite:
 - Visualizar un código QR para descargar
 - Los estudiantes pueden escanearlo y **ver su propio informe de notas**, ideal para consultar resultados apenas son cargados.

Acceso desde el celular

- Podés acceder desde el celular para:
 - Ver cursos
 - Consultar listas y notas
-  La edición está deshabilitada por una cuestión de tamaño de pantalla (riesgo de equivocarse).

Para que estés tranquilo/a

Check! fue pensado para darte seguridad y respaldo:

-  **Las notas se almacenan en servidores de Google**, no en tu computadora.
-  Podés acceder desde cualquier lugar y dispositivo.
-  Si se rompe o se pierde tu equipo, **no se pierde nada**.
-  Se realizan **copias de resguardo automáticas cada 7 días** (todos los lunes).
-  Las copias se conservan durante **30 días**.
-  Existe **protección contra intentos de hackeo**.
-  Si no renovás tu suscripción, tus cursos quedan resguardados durante **60 días** por si decidís volver.

En resumen

Check! te permite concentrarte en lo importante: **enseñar y acompañar a tus estudiantes**, sin perder tiempo en tareas administrativas.

Simple, claro, seguro y pensado desde la práctica docente.