

Om het enorme aantal inzendingen (vorig jaar meer dan 1600) goed te kunnen nakijken gebruiken we dit jaar een vast antwoordformulier. Gebruik alleen dit formulier om je antwoorden in te sturen. Geef je antwoorden zo kort en precies mogelijk. Je kunt voor het invullen bijvoorbeeld Acrobat Reader gebruiken. Door de manier van nakijken gaan we opmerkingen die je los in een begeleidende mail zet niet meer zien. Als je de puzzelmakers toch iets wilt zeggen dan kun je daarvoor het opmerkingenveld hieronder gebruiken.

Stuur je ingevulde formulier uiterlijk **maandag 16 januari 2017, 23.59 uur** naar NBVKerstpuzzel2016@minbzk.nl. Iedereen die het antwoordformulier instuurt krijgt na afloop zijn score toegezonden.

Eventuele vragen kun je nog steeds gewoon per email stellen aan NBVKerstpuzzel2016@minbzk.nl. Op vragen over hints of hulp bij de opgaven gaan we niet in. De reactie op een vraag is òf dat er niets aan de opgave verandert, òf er komt een wijziging op de betreffende opgave. Als de eventuele wijziging essentieel blijkt, dan wordt deze ook als erratum via de website <https://www.aivd.nl/kerstpuzzel> voor alle andere deelnemers beschikbaar gesteld.

Er mag uiteraard samengewerkt worden, maar we moedigen jullie aan om met niet meer dan vier personen per team mee te doen.

Nieuw is dat we dit jaar basisschoolklassen als een aparte groep inzenders zien. Als je op de basisschool zit en mee wilt doen (onze complimenten, het is geen gemakkelijke puzzel), dan kun je rustig met de hele klas samenwerken en als hele klas één antwoordformulier insturen en zo de andere basisschoolklassen verslaan (en natuurlijk ook je eigen juf of meester).

Contactgegevens (je naam hoeft niet echt te zijn, je mail-adres wel, daar sturen we de resultaten heen):

(Team-) naam:

E-mail:

Basisschoolklas? ☐

Opmerkingen:

1.

(1) a. Antwoord:

Toelichting:

(2) b. Getal:

Woord:

Toelichting:

2.

(3) Wie:

Toelichting:

3.

(2) a. Wie:

Toelichting:

(2) b. Op volgorde:

TCJN:

XDAAW...:

ACN...:

JQ...:

QLMJR...:

CIICP:

PQTQKJG...:

Toelichting:

(2) c. Op volgorde:

ER...:

SNHHQ...:

ZHSQ...:

VFR...:

WMMQPTTH...:

OCUIQIRRI:

Toelichting:

4.

(1) a. Getal:

Toelichting:

(2) b. Getal:

Toelichting:

5.

(1) a. Waar:

Toelichting:

(2) b. Waar:

Toelichting:

6.

(1) Wie:

Toelichting:

7.

(1) a. Antwoord:

Toelichting:

(3) b. Antwoord:

Toelichting:

8.

(2) Categorie 1:

Categorie 2:

Categorie 3:

Categorie 4:

Toelichting:

9.

(2) BERGFAZANT:

BERGRIVIER:

BESPEURING:

BIOGRAFEN:

GRANATEN:

OVERTRAINEN:

VANMORGEN:

WAARVOOR:

Toelichting:

10.
(2)

Eerste getal:

Tweede getal:

Toelichting:

11.
(2)

Antwoord:

Toelichting:

12.
(1)

a. Thema:

Toelichting:

(1) b. Thema:

Toelichting:

(2) c. Thema:

Toelichting:

13.

(2) LAMP:

PAKSOI:

MUIS:

GRIJS:

Toelichting:

14.

(4) Woord 1:

Woord 2:

Woord 3:

Woord 4:

Woord 5:

Woord 6:

Woord 7:

Toelichting:

15.

(1) a. Titel:

Toelichting:

(2) b. Titel:

Toelichting:

(2) c. Titel:

Toelichting:

16.

(4) Tekst:

Toelichting:

17.

(2) a. Wie:

Toelichting:

(3) b. Wie:

Toelichting:

(4) c. Wie:

Toelichting:

18.

(2) a. Plant:

Toelichting:

(2) b. Getal:

Toelichting:

19.

(1) a. (1):

(2):

Toelichting:

(2) b. (1):

(2):

Toelichting:


(3) c. (1):

(2):


Toelichting:

20.

(2) Antwoord:




Toelichting:




21. **Letterlijk juist beantwoorden!**

(4) Voornaam:



Toelichting:



22.

(3) (a):

(b):

(c):

(d):

(e):

(f):

Toelichting:

23.

(1) a. Item 1:

Item 2:

Item 3:

Toelichting:

(2) b. Item 1:

Item 2:

Item 3:

Toelichting:

24.

(2) a. Som:

Toelichting:

(2) b. Waar:

Toelichting:

(3) c. Hoeveel:

Toelichting:

25.


(1) a. Reeks:

Toelichting:

(2) b. Reeks:




Toelichting:



(4) c. Reeks:



Toelichting:




26.

(2) Wat:



Toelichting:



27.

(3)

Algemeen:

Exact:

Algemeen:

Exact:

Algemeen:


Exact:

Algemeen:


Exact:

En voor bonuspunten:

Ook:

A large, empty yellow rectangular box with a thin black border, intended for providing bonus points.

Toelichting:

A large, empty yellow rectangular box with a thin black border, intended for providing an explanation or clarification.