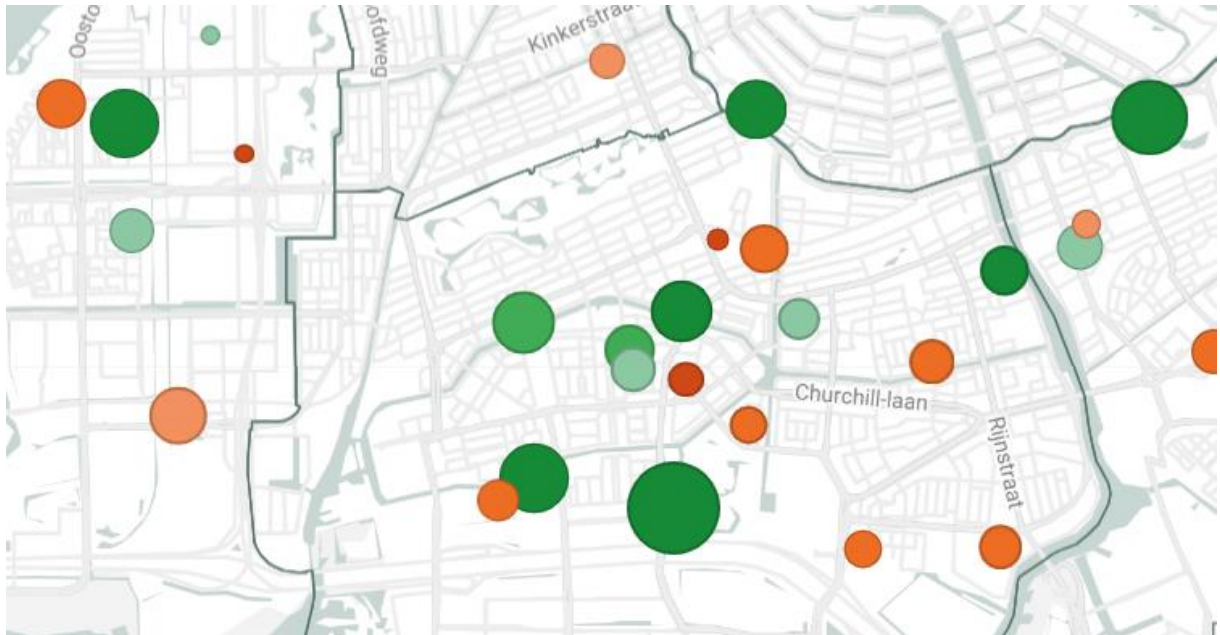


Loting en Matching 2025 - Verslag



Amsterdam, 28 augustus 2025

Inhoud

Inleiding.....	4
Loting en Matchingsysteem	5
Deelnemers: aantal en advies	7
Capaciteit in het voortgezet onderwijs	9
Verschillen tussen voorkeur en capaciteit	15
Loting en Matching 2025: plaatsing van de leerlingen	29
Inkorting voorkeurslijst van 12 naar 9.....	36
Benutting capaciteit	37
Spreiding in de stad	42
Overzicht per afdeling	49
Loting en Matching 2025: Tweede ronde	54

Afbeeldingen

Afb. 1 Deelname aan Loting en Matching.....	7
Afb. 2 Eindadviezen deelnemende leerlingen, Aantallen, gestapeld.....	8
Afb. 3 Eindadviezen deelnemende leerlingen, percentages naar niveau	8
Afb. 4 Definitieve Capaciteit 2025, Totaal.....	13
Afb. 5 Benutting definitieve capaciteit.....	13
Afb. 6 Capaciteit, naar onderwijsniveau (2025)	14
Afb. 7 Benutte capaciteit, naar onderwijsniveau (2025).....	14
Afb. 8 Capaciteit naar onderwijsniveau (2018-2025).....	14
Afb. 9 Aantal plaatsen tekort voor 1 ^e voorkeur	15
Afb. 10 1 ^e voorkeur ten opzichte van capaciteit	16
Afb. 11 Afdelingen met meer 1 ^e voorkeur dan capaciteit (tekort, 1483 totaal)	17
Afb. 12 Afdelingen, 1 ^e voorkeur vergeleken met capaciteit	20
Afb. 13 Benutting capaciteit met eerste voorkeuren.....	34
Afb. 14 Geplaatste leerlingen (%), naar voorkeur en per schoolniveau (2020-2025).....	35
Afb. 15 Geplaatste leerlingen, naar voorkeur, op afdelingsniveau.....	37
Afb. 16 Deelnemers Loting en Matching naar stadsdeel (2025)	42
Afb. 17 Capaciteit ten opzichte van aantal leerlingen, per stadsdeel (totaal, VWO en v.a. vmbo-t) ...	43
Afb. 18 Voorkeur voor eigen stadsdeel (totaal, VWO en VMBO-T/HAVO)	44
Afb. 19 Relatie met populaire scholen	48

Tabellen

Tabel 1 Schooladviezen	7
Tabel 2 Wijzigingen voorlopige Capaciteit, 2024 en 2025, per afdeling	9
Tabel 3 Aanpassingen capaciteit op basis van de testronde.....	12
Tabel 4 1 ^e voorkeur en capaciteit naar schooladvies (2025)	15
Tabel 5 Scholen, 1 ^e voorkeur vergeleken met capaciteit (2025).....	18
Tabel 6 Eerste voorkeuren voor scholen, naar type en stadsdeel	24
Tabel 7 Eerste voorkeuren voor afdelingen, vergelijking 2024 en 2025.....	25
Tabel 8 Plaatsingen op basis van hardheidsclausule, per afdeling, en als percentage van afdelingscapaciteit.....	29
Tabel 9 Toekenning plaatsen.....	30
Tabel 10 Plaatsing naar voorkeur, schoolniveau (2025)	31
Tabel 11 Plaatsing naar voorkeur, schoolniveau (2019-2025)	31
Tabel 12 Plaatsing naar voorkeur, per schooladvies, schoolniveau.....	32
Tabel 13 Plaatsing naar voorkeurspositie, naar niveau (2023-2025).....	32
Tabel 14 Clustering voorkeuren voor populaire afdelingen.....	33
Tabel 15 Plaatsingskansen laagste voorkeur.....	36
Tabel 16 Reisafstand tussen woonadres en school van eerste voorkeur	45
Tabel 17 Capaciteit, voorkeuren en plaatsingen per afdeling (2020-2025).....	49
Tabel 18 Plaatsingen tweede ronde.....	54

Inleiding

Ieder jaar melden zich duizenden leerlingen uit groep acht bij het voortgezet onderwijs in Amsterdam. Het merendeel doet mee aan het Loting & Matchingsysteem. Kunnen zij een geschikte brugklasplaats vinden? De leerlingen hebben een advies van de basisschool op zak waarmee ze geplaatst kunnen worden op een school/afdeling van hun niveau. Daarnaast wonen zij op een bepaalde plek in Amsterdam of daarbuiten en hebben leerlingen en ouders zo hun voorkeur voor bepaalde scholen. Deze drie factoren spelen een rol aan de kant van de leerling. Aan de kant van de scholen is capaciteit aan brugklasplaatsen de belangrijkste factor, het aanbod. Het gevolg is een verdelingsvraagstuk. Er is in de praktijk altijd overaanmelding bij een aantal scholen.

De besturen van het voortgezet onderwijs in Amsterdam hebben in 2015 het systeem van Loting en Matching ingesteld om de toedeling van leerlingen zo optimaal mogelijk te maken. Dat wil zeggen: zoveel mogelijk leerlingen op een school/afdeling te plaatsen die zo hoog mogelijk op hun voorkeurslijst staat. Dit verslag bekijkt wat dit jaar de resultaten van het Loting en Matchingsysteem waren. Het laat ouders zien hoe leerlingen over de beschikbare capaciteit zijn verdeeld. Schoolbesturen kunnen de gegevens gebruiken in hun beleid rond het aanbod van voortgezet onderwijs. Het verslag is in opdracht van OSVO uitgevoerd door Desmond Spruijt (Mapping Worlds).

Loting en Matchingsysteem

Het Loting en Matchingsysteem gaat uit van de schooladviezen van de basisschool, de capaciteit per school en per onderwijsniveau, de voorkeurlijsten van de leerlingen en een aantal voorrangregels. Het doel is zoveel mogelijk leerlingen op een zo hoog mogelijke voorkeurspositie te plaatsen.

Algoritme

Om zoveel mogelijk leerlingen op een school te plaatsen van zo hoog mogelijke voorkeur, hebben de meeste schoolbesturen die voortgezet onderwijs aanbieden in Amsterdam (verenigd in OSVO) gekozen voor een centraal Loting en Matching-systeem via het zogenaamde DA-STD-algoritme. Een vereiste is dat een leerling een lijst met meerdere voorkeuren opstelt, met de school van hoogste voorkeur op plaats één en zo verder.

Scholen kunnen verschillende ‘afdelingen’ hebben op een bepaald onderwijsniveau. Bijvoorbeeld een gewone vwo-afdeling en een tweetalige afdeling op vwo-niveau. Een leerling kan beide afdelingen op de voorkeurslijst plaatsen.

Iedere leerling krijgt een willekeurig lotnummer toebedeeld (0001 t/m 7650). Het algoritme begint bij de leerling met het beste lotnummer (0001), plaatst deze bij zijn of haar eerste voorkeur, en gaat door naar de leerling met lotnummer 0002.

Op een gegeven moment kan de capaciteit van een school of afdeling bereikt zijn. Als het algoritme dan een volgende leerling bereikt met deze school of afdeling op eerste voorkeur, deelt het de leerling in bij de school van tweede voorkeur. Mocht die school of afdeling intussen ook geen capaciteit meer hebben, dan bij de school van derde voorkeur, en zo verder. Hoe ongunstiger het lotnummer, hoe groter de kans dat een plek op scholen hoog op de voorkeurslijst reeds vergeven is. Leerlingen die op een school/afdeling worden ingedeeld die niet hun eerste voorkeur is, worden door het algoritme op de reservelijst geplaatst van iedere school van hogere voorkeur.

Het systeem houdt zo aan de ene kant rekening met individuele leerlingen en probeert aan de andere kant een zo gunstig mogelijke verdeling te bereiken voor alle leerlingen als geheel.

Vorrangsregels

Leerlingen kunnen met een **hardheidsclausule** worden geplaatst. Schooldirecties kunnen specifieke leerlingen een plaats bieden als er sprake is van uitzonderlijke omstandigheden, zoals beschreven in de kernprocedure. Het streefpercentage dat OSVO daarbij hanteert is maximaal 2% van de capaciteit.

Daarnaast houdt het algoritme rekening met twee andere voorrangregels:

- Leerlingen die vanuit het speciaal (basis-)onderwijs naar het reguliere onderwijs stromen, kunnen voorrang krijgen bij plaatsing.

- De Kopklas is een extra jaar tussen basisschool en voortgezet onderwijs. Het biedt leerlingen met een schooladvies van vmbo-t t/m vwo de mogelijkheid een taalachterstand weg te werken alvorens aan het voortgezet onderwijs deel te nemen. Leerlingen die de Kopklas succesvol hebben afgerond, hebben bij deelnemende scholen voorrang boven andere leerlingen.

Plaatsingsgarantie

De schoolbesturen garanderen dat een leerling die een volledige lijst heeft ingediend (havo-vwo: 9 scholen; vmbo-t en vmbo-t/havo: 6; vmbo-b t/m vmbo-k: 4), geplaatst wordt op één van de opgegeven scholen. Twee afdelingen van dezelfde school tellen daarbij als één - de lijst moet dan één afdeling langer worden (bijvoorbeeld 10 in plaats van 9). Ten bate van deze plaatsingsgarantie wordt de vooraf opgegeven capaciteit zonodig automatisch verhoogd met maximaal 4%.

De afgelopen jaren moest de voorkeurslijst voor havo/vwo niet 9 maar 12 scholen/afdelingen beslaan. Op pagina .. ga ik in op de vraag of deze verandering terug te zien is in de resultaten.

Handmatige plaatsing

Het kan voorkomen dat een leerling met een volledige voorkeurslijst ondanks de verhoogde capaciteit op geen enkele school uit hun voorkeurslijst kan worden geplaatst. Omdat plaatsing gegarandeerd is, overleggen de besturen in dat geval op welke school uit de lijst deze leerling handmatig geplaatst kan worden.

Staartverbetering

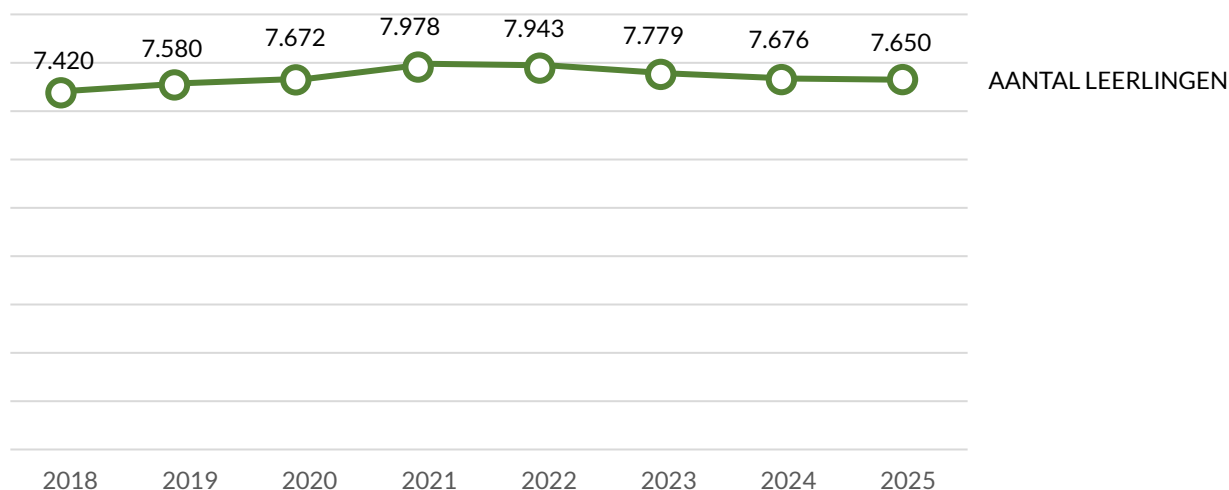
De 'staartverbetering' is dit jaar vervallen. Deze maakte het mogelijk om niet-gebruikte reservecapaciteit te benutten voor leerlingen met de ongunstigste uitkomst, op bijvoorbeeld plek 11 of 12. Door het terugbrengen van het aantal scholen op de voorkeurslijst van 12 naar 9, is deze komen te vervallen.

Deelnemers: aantal en advies

Er deden dit jaar 7.650 leerlingen mee met de Loting en Matching. Dat betekent voor het vierde jaar op een rij een lichte daling. Vergeleken met 2021 is de afname 328 leerlingen (4,1%).

Volgens een prognose van de Gemeente Amsterdam (*Leerlingenprognose voortgezet onderwijs 2024/'25*, april 2025) zal de daling zich tot 2040 voortzetten, vooral vanwege jonge gezinnen die wegtrekken uit de stad.

AFB. 1 DEELNAME AAN LOTING EN MATCHING



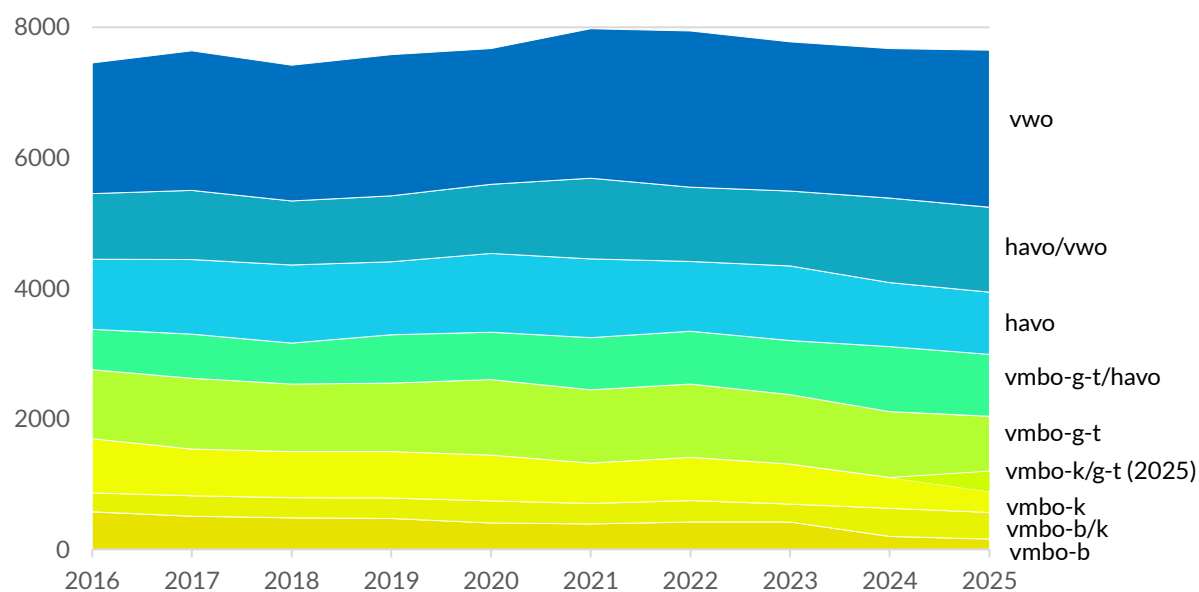
De samenstelling van de Amsterdamse onderwijspopulatie wijzigt gestaag. In 2016 kreeg 41,3% van de leerlingen een vwo of havo/vwo advies. In 2025 is dat gestegen tot 48,5%. Het aandeel vmbo-b t/m vmbo-t zakte van 34,2% naar 26,7%.

Na de forse stijging van de combinatie-adviezen vorig jaar, zijn deze percentages dit jaar stabiel gebleven. Het percentage vwo steeg, dat van vmbo-g-t (gemengde leerweg/theoretisch) daalde.

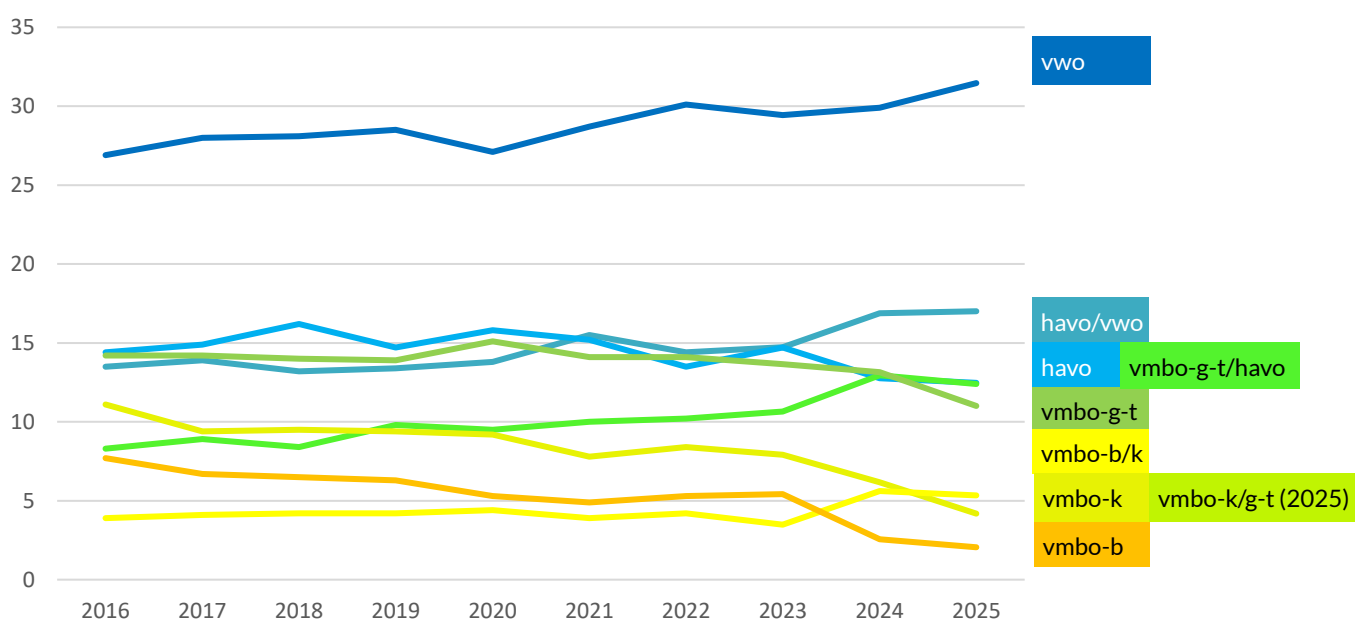
TABEL 1 SCHOOLADVIEZEN

Advies	2024		2025		Wijziging
vwo	2295	29,9%	2407	31,5%	4,9%
havo/vwo	1295	16,9%	1301	17,0%	0,5%
havo	980	12,8%	954	12,5%	-2,7%
vmbo-t/havo	994	12,9%	948	12,4%	-4,6%
vmbo-t	1010	13,2%	842	11,0%	-16,6%
vmbo-k/g-t		0,0%	313	4,1%	
vmbo-k	474	6,2%	320	4,2%	-32,5%
vmbo-b/k	431	5,6%	408	5,3%	-5,3%
vmbo-b	197	2,6%	157	2,1%	-20,3%
	7676	100,0%	7650	100,0%	-0,3%

AFB. 2 EINDADVIEZEN DEELNEMENDE LEERLINGEN, AANTALLEN, GESTAPELD



AFB. 3 EINDADVIEZEN DEELNEMENDE LEERLINGEN, PERCENTAGES NAAR NIVEAU



Capaciteit in het voortgezet onderwijs

Als eerste stap in de Loting en Matching hebben de besturen een *voorlopige* capaciteit bepaald per afdeling. Op basis van deze capaciteit hebben leerlingen hun voorkeurslijst opgesteld.

Nieuw zijn het islamitische Fiducie College (125) en het Kairos Tienercollege (Vrije School, 56). Het Caland Lyceum vermindert de capaciteit met bijna 100 plaatsen, Futuris (voorheen Panta Rhei) met 150.

De capaciteit is verdeeld naar onderwijsniveau (vmbo-b, vmbo-k, vmbo-t, havo en vwo). Scholen kunnen ook capaciteit aanbieden vanaf (v.a.) een bepaald niveau. De capaciteit wordt dan al naar gelang de plaatsingen verdeeld naar onderwijsniveau.

TABEL 2 WIJZIGINGEN VOORLOPIGE CAPACITEIT, 2024 EN 2025, PER AFDELING

Afdeling	Voorlopige capaciteit		
	2024	2025	Vershil
Alasca - vwo	56	57	1
Alasca - v.a. havo	56	57	1
AB Noorderlicht - v.a. vmbo-b	140	150	10
Bredero - v.a. vmbo-g-t	125	150	25
Bredero Mavo - Tweetalig - v.a. vmbo-t	48	0	-48
Calandlyceum - v.a. vmbo-g-t	168	96	-72
Calandlyceum - v.a. havo	56	72	16
Calandlyceum - vwo	28	24	-4
Calandlyceum - Technasium - v.a. havo	56	24	-32
Cartesius Amsterdam - Het Lyceum - v.a. havo	134	128	-6
Cartesius Amsterdam - De Plaats - v.a. havo	15	25	10
Cartesius Amsterdam - De Plaats - vwo	15	25	10
College De Meer - v.a. vmbo-b	90	95	5
College De Meer - Havo potentie - v.a. vmbo-g-t	18	20	2
College De Meer - v.a. vmbo-g-t	42	35	-7
College ZUYD - v.a. vmbo-k	40	48	8
Comenius Lyceum Amsterdam - vwo	84	78	-6
Comenius Lyceum Amsterdam - v.a. havo	104	78	-26
CSB - v.a. vmbo-g-t	82	63	-19
CSB - v.a. havo	100	119	19
Cygnus gymnasium - vwo	172	140	-32
Fiducie College - v.a. vmbo-g-t	0	75	75
Fiducie College - havo	0	50	50

	Voorlopige capaciteit		
	2024	2025	Vershil
Futuris - v.a. vmbo-b	200	50	-150
Hervormd Lyceum West - v.a. vmbo-g-t	135	110	-25
Hervormd Lyceum West - v.a. havo	100	70	-30
Hervormd Lyceum West - vwo	0	30	30
Hervormd Lyceum West - Digi Tech/TTO - v.a. vmbo-g-t	0	90	90
Hervormd Lyceum West - Tweetalig - v.a. havo	26	0	-26
Hervormd Lyceum West - Tweetalig - vwo	25	0	-25
Het 4e Gymnasium - vwo	140	173	33
Het Amsterdams Lyceum - vwo	172	192	20
HLZ (Hervormd Lyceum Zuid) - vwo	56	58	2
HLZ (Hervormd Lyceum Zuid) - v.a. havo	112	116	4
Hubertus & Berkhoff - v.a. vmbo-g-t	35	55	20
Hubertus & Berkhoff - v.a. vmbo-b	100	80	-20
Hyperion Lyceum - vwo	145	150	5
Ir. Lely Lyceum - v.a. havo	46	92	46
Ir. Lely Lyceum - v.a. vmbo-g-t	41	83	42
Ir. Lely Lyceum - vwo	24	50	26
Ir. Lely Lyceum - TTO / Gymnasium / regulier - vwo	27	0	-27
Ir. Lely Lyceum - TTO / regulier - v.a. vmbo-t	51	0	-51
Ir. Lely Lyceum - TTO / regulier - v.a. havo	46	0	-46
IVKO - v.a. havo	37	44	7
IVKO - DAMU - v.a. vmbo-g-t	1	4	3
Kairos Tienercollege - v.a. vmbo-g-t	0	18	18
Kairos Tienercollege - v.a. havo	0	19	19
Kairos Tienercollege - vwo	0	19	19
Lumion - v.a. vmbo-g-t	124	140	16
Lumion - v.a. havo	121	112	-9
Lumion - vwo	23	28	5
Mediacollege Amsterdam - v.a. vmbo-b	27	22	-5
Mediacollege Amsterdam - v.a. vmbo-g-t	20	24	4
Montessori Lyceum Amsterdam - v.a. vmbo-g-t	52	54	2
Montessori Lyceum Amsterdam - v.a. havo	81	56	-25
Montessori Lyceum Amsterdam - vwo	57	58	1
Montessori Lyceum Amsterdam - Gymnasium - vwo	28	58	30
Montessori Lyceum Pax - v.a. vmbo-g-t	40	35	-5
Montessori Lyceum Pax - v.a. havo	28	49	21
Montessori Lyceum Pax - vwo	94	55	-39

Pieter Nieuwland College - v.a. havo
 Pieter Nieuwland College - vwo
 Pieter Nieuwland College - Plus - vwo
 Spinoza Lyceum - Gymnasium - vwo
 Spinoza Lyceum - v.a. havo
 Sweelinck College - v.a. vmbo-g-t
 TASC - vmbo-g-t
 Vinse School - vwo
 Vossius Gymnasium - vwo
 Xplore - v.a. havo
 Xplore - v.a. vmbo-g-t
 Xplore - vwo
 Totaal

Voorlopige capaciteit

2024	2025	Verschil
154	116	-38
42	58	16
7	29	22
58	60	2
65	68	3
124	126	2
20	30	10
11	12	1
170	140	-30
28	30	2
26	25	-1
16	25	9
		-42

Testronde

Na ontvangst van de voorkeurslijsten laat OSVO het algoritme een proefronde doen. Op basis van de uitslag kunnen schoolbesturen besluiten de capaciteit van hun afdelingen aan te passen. Het resultaat is de *definitieve* capaciteit, die gebruikt is voor de eigenlijke, officiële ronde van het algoritme. In deze ronde is de capaciteit uitgebreid met 218 plaatsen.

De totale, definitieve capaciteit aan brugklasplaatsen was uiteindelijk 9.887 (2024: 9.711, een toename van 1,8%).

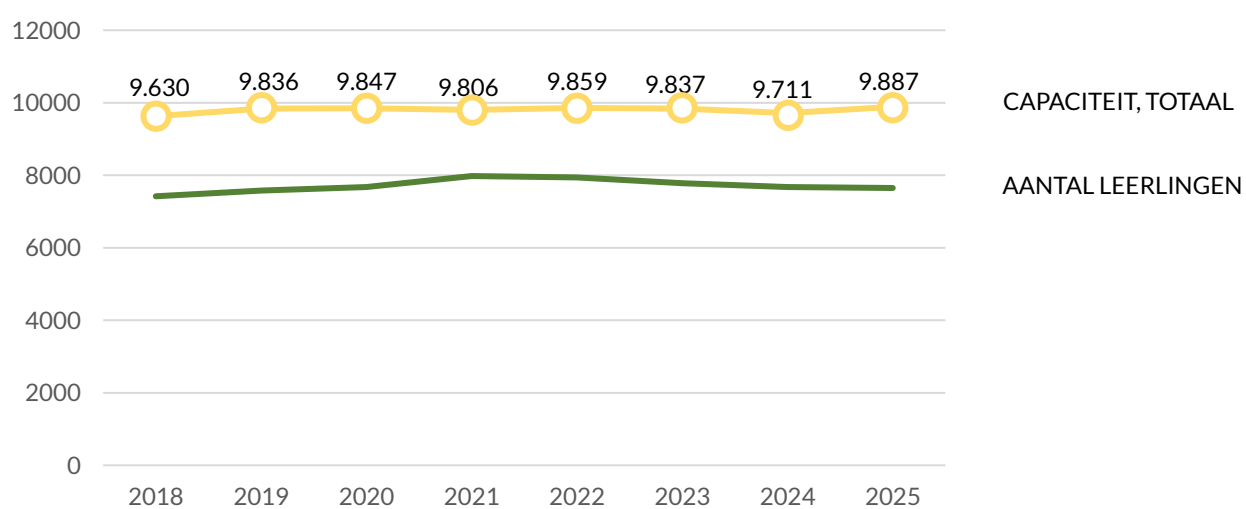
TABEL 3 AANPASSINGEN CAPACITEIT OP BASIS VAN DE TESTRONDE

	Voorlopige capaciteit	Definitieve capaciteit
Berlage Lyceum - Tweetalig - vwo	28	56
College ZUYD - v.a. vmbo-b	36	42
College ZUYD - vmbo-g-t	24	18
Comenius Lyceum Amsterdam - vwo	78	71
Comenius Lyceum Amsterdam - v.a. havo	78	85
CSB - v.a. vmbo-g-t	63	79
Cygnus gymnasium - vwo	140	168
De Amsterdamse MAVO - v.a. vmbo-g-t	71	72
DENISE - v.a. havo	8	14
Geert Groote College - v.a. havo	56	58
Hervormd Lyceum West - v.a. vmbo-g-t	110	123
Hervormd Lyceum West - v.a. havo	70	74
Hubertus & Berkhoff - v.a. vmbo-g-t	55	35
Hubertus & Berkhoff - v.a. vmbo-b	80	100
Lumion - v.a. vmbo-g-t	140	142
Lumion - vwo	28	38
Montessori Lyceum Amsterdam - vwo	58	87
Montessori Lyceum Amsterdam - Gymnasium - vwo	58	29
Montessori Lyceum Pax - v.a. havo	49	102
Montessori Lyceum Pax - vwo	55	30
Pieter Nieuwland College - v.a. havo	116	152
Pieter Nieuwland College - vwo	58	68
Pieter Nieuwland College - Plus - vwo	29	11
VONK - v.a. vmbo-b	92	100
Vossius Gymnasium - vwo	140	168
Xplore - v.a. havo	30	44
Xplore - v.a. vmbo-g-t	25	31
Xplore - vwo	25	21

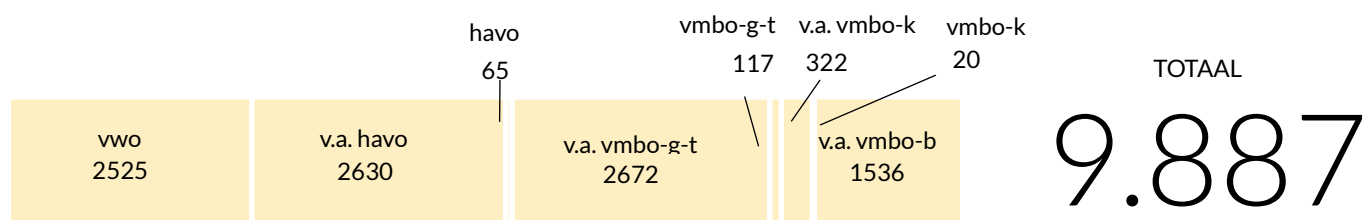
AFB. 4 DEFINITIEVE CAPACITEIT 2025, TOTAAL



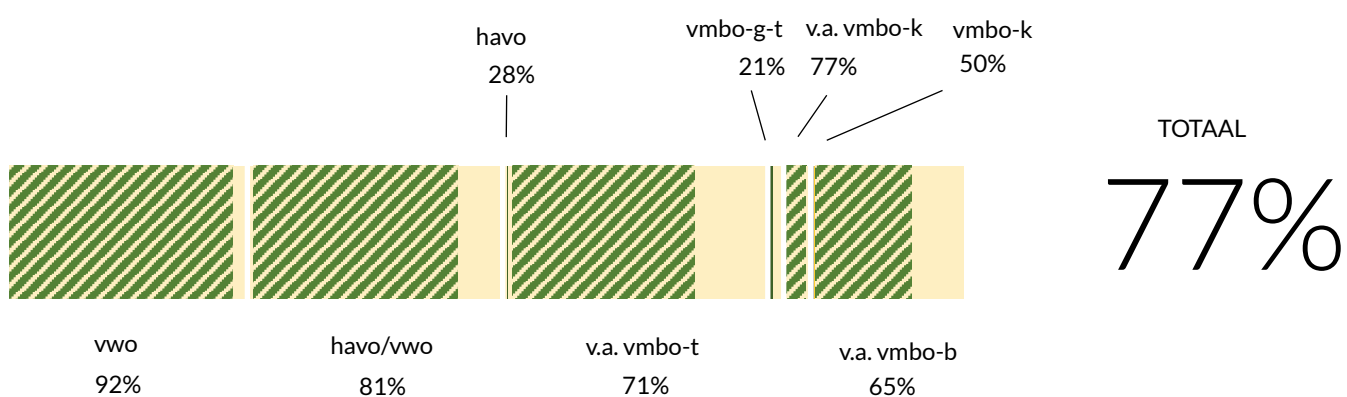
AFB. 5 BENUTTING DEFINITIEVE CAPACITEIT



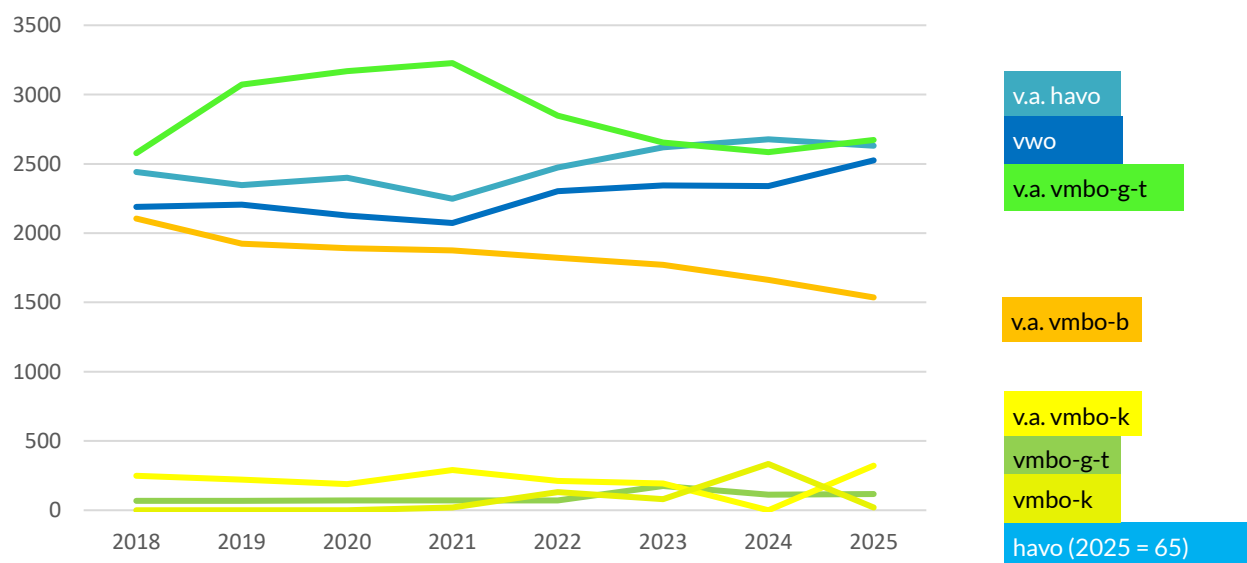
AFB. 6 CAPACITEIT, NAAR ONDERWIJSNIVEAU (2025)



AFB. 7 BENUTTE CAPACITEIT, NAAR ONDERWIJSNIVEAU (2025)



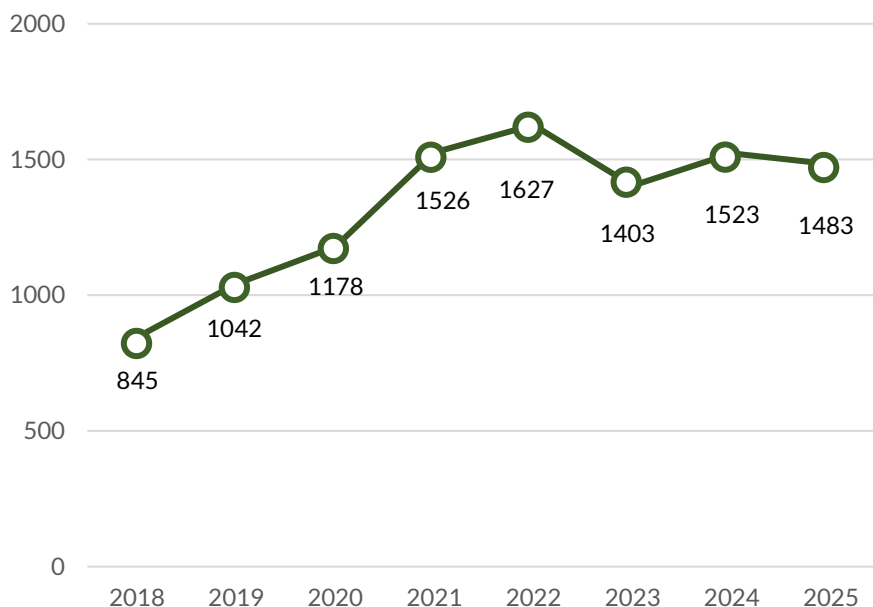
AFB. 8 CAPACITEIT NAAR ONDERWIJSNIVEAU (2018-2025)



Verschillen tussen voorkeur en capaciteit

Het capaciteitsprobleem waar het Loting en Matchingsysteem voor in het leven is geroepen, doet zich voor op school- en afdelingsniveau. Dit jaar waren er 1.483 plaatsen te weinig om iedere leerling (7.650) op de school of afdeling van zijn of haar eerste voorkeur te plaatsen.

AFB. 9 AANTAL PLAATSEN TEKORT VOOR 1^E VOORKEUR



TABEL 4 1^E VOORKEUR EN CAPACITEIT NAAR SCHOOLADVIES (2025)

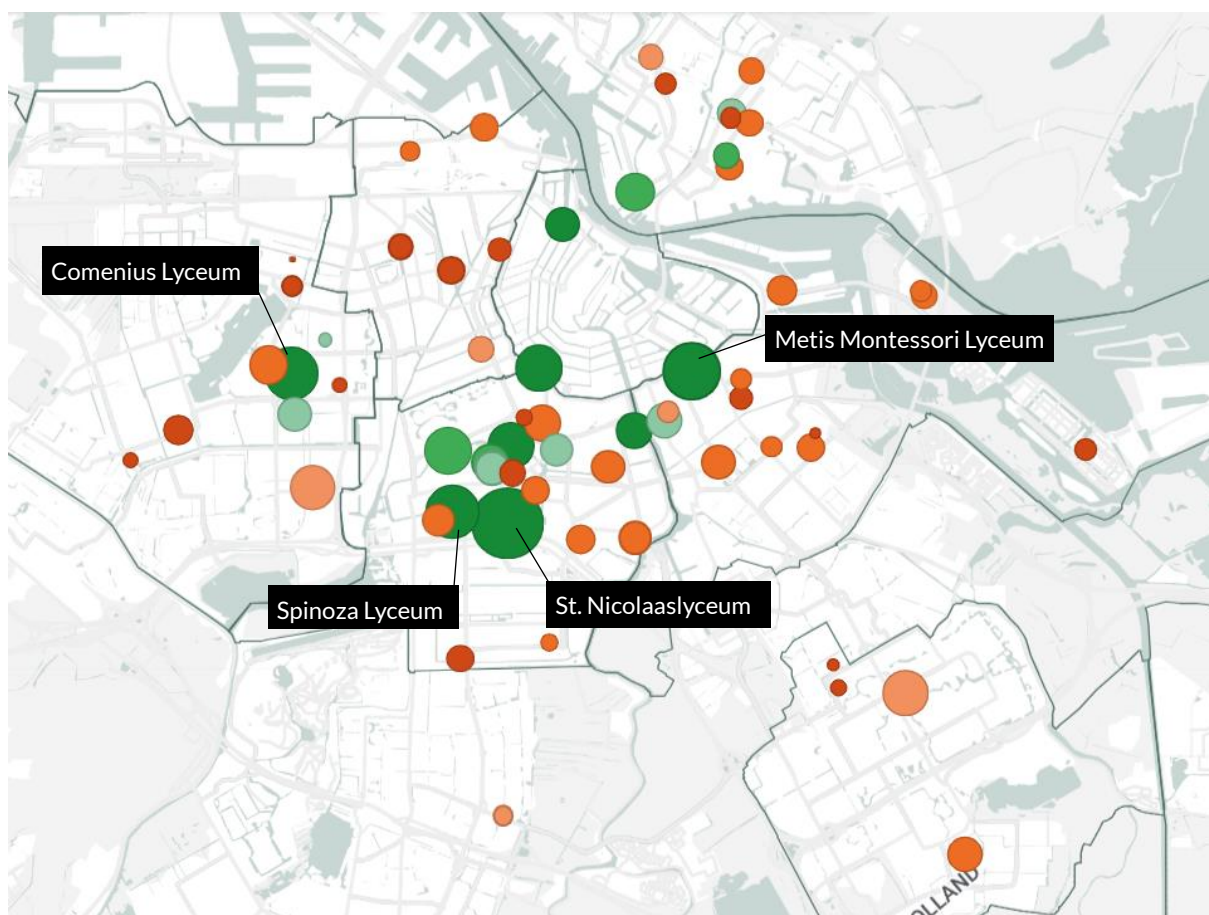
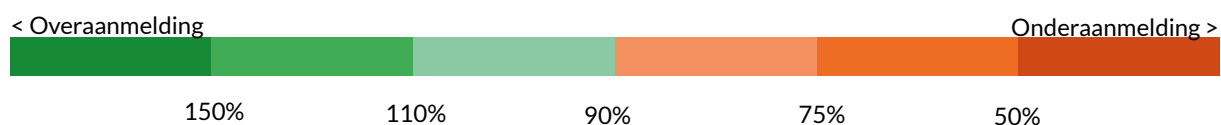
onderwijsniveau	leerlingen	tekort capaciteit voor plaatsing op 1e voorkeur
vwo	2326	541
v.a. havo	2133	617
havo	18	0
v.a. vmbo-g-t	1886	277
vmbo-g-t	24	0
v.a. vmbo-k	249	7
vmbo-k	10	0
v.a. vmbo-b	1004	41
totaal	7650	1483

De onderstaande kaart laat zien hoe de bezetting zou zijn als iedere leerling geplaatst werd op school van 1e voorkeur.

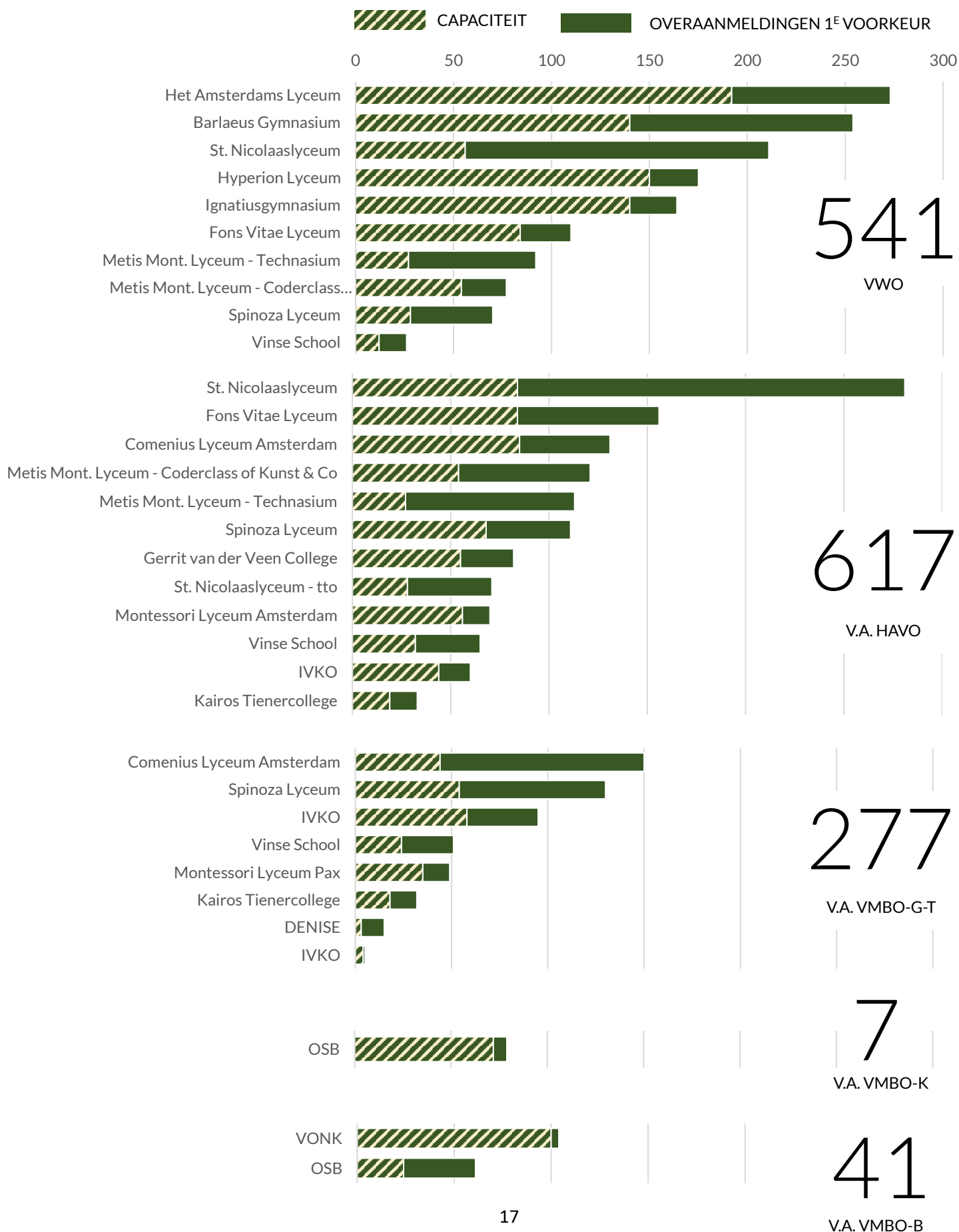
Als voorbeeld, de omvang van de cirkel van het St. Nicolaaslyceum laat zien dat 620 leerlingen de school op eerste voorkeur hadden (één op de acht leerlingen met havo/vwo advies wil bij voorkeur naar deze school). De donkergroene kleur laat zien dat dit een forse overaanmelding betekent ten opzichte van de capaciteit

AFB. 10 1^E VOORKEUR TEN OPZICHTE VAN CAPACITEIT

Omvang cirkels = aantal 1^e voorkeur. Kleur cirkels: verhouding met capaciteit



AFB. 11 AFDELINGEN MET MEER 1^E VOORKEUR DAN CAPACITEIT (TEKORT, 1483 TOTAAL)



TABEL 5 SCHOLEN, 1^E VOORKEUR VERGELEKEN MET CAPACITEIT (2025)

Scholen met *meer* eerste voorkeur dan capaciteit, gesorteerd op percentage

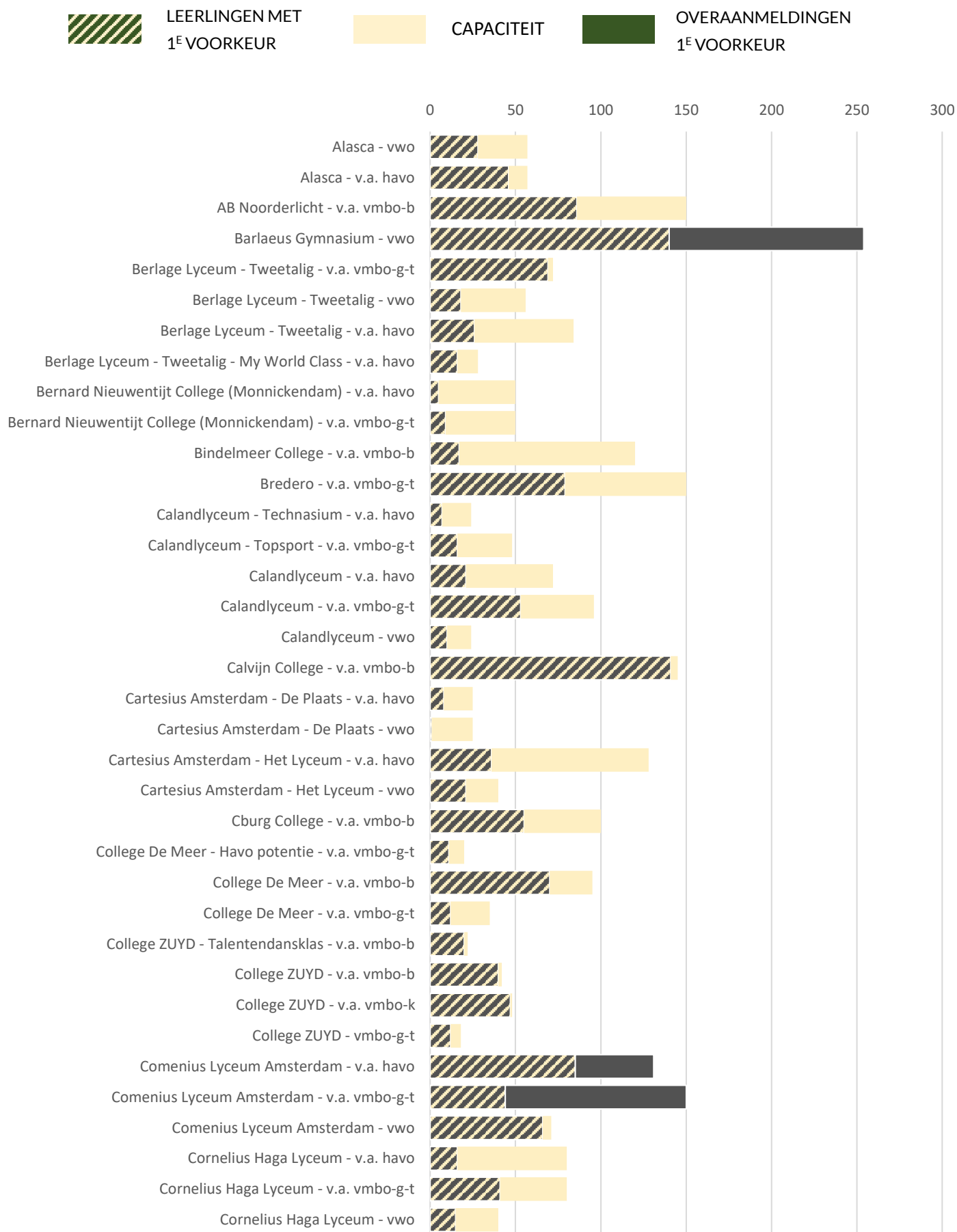
School	capaciteit	1e keuze	%
St. Nicolaaslyceum	224	620	277
Metis Montessori Lyceum	162	403	249
Vinse School	68	142	209
Barlaeus Gymnasium	140	254	181
Comenius Lyceum Amsterdam	200	347	174
Fons Vitae Lyceum	168	266	158
Spinoza Lyceum	229	352	154
IVKO	106	160	151
Kairos Tienercollege	56	83	148
Het Amsterdams Lyceum	192	273	142
Ignatiusgymnasium	140	164	117
Hyperion Lyceum	150	175	117
VONK	100	104	104
DENISE	21	21	100

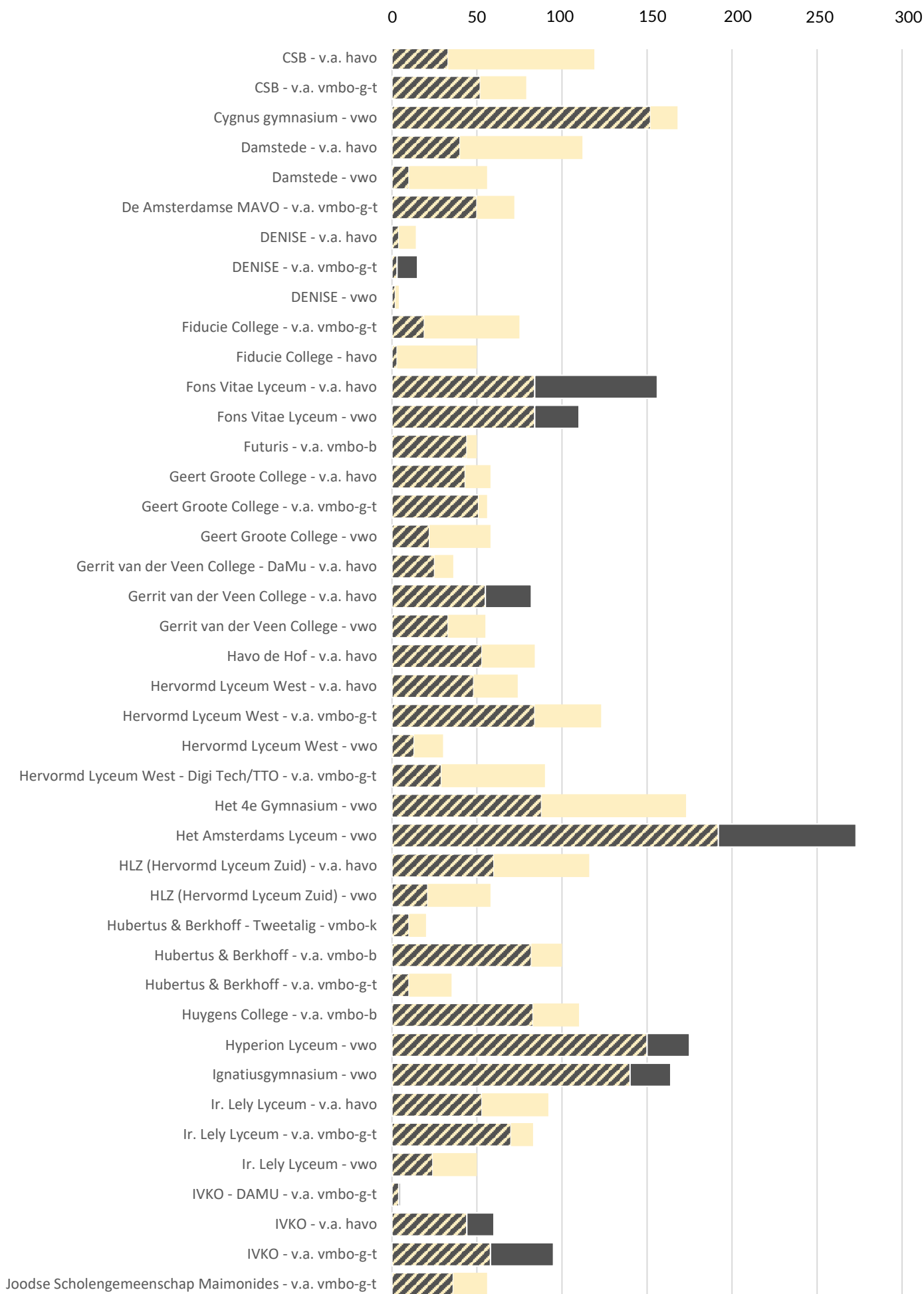
Scholen met *minder* eerste voorkeur dan capaciteit, gesorteerd op percentage

School	capaciteit	1e keuze	%
Calvijn College	145	141	97
Gerrit van der Veen College	146	140	96
College ZUYD	130	119	92
Cygnus gymnasium	168	152	90
Futuris	50	44	88
Lumion	292	230	79
Kiem Montessori	75	58	77
Xplore	96	74	77
OSB	336	255	76
Huygens College	110	83	75
Montessori Lyceum Amsterdam	226	163	72
De Amsterdamse MAVO	72	50	69
Spinoza20first	180	125	69
Geert Groote College	172	116	67
Hubertus & Berkhoff	155	102	66
Ir. Lely Lyceum	225	147	65
Alasca	114	74	65
Montessori Lyceum Pax	167	108	65
Joodse Scholengemeenschap Maimonides	56	36	64
Havo de Hof	84	53	63
College De Meer	150	93	62

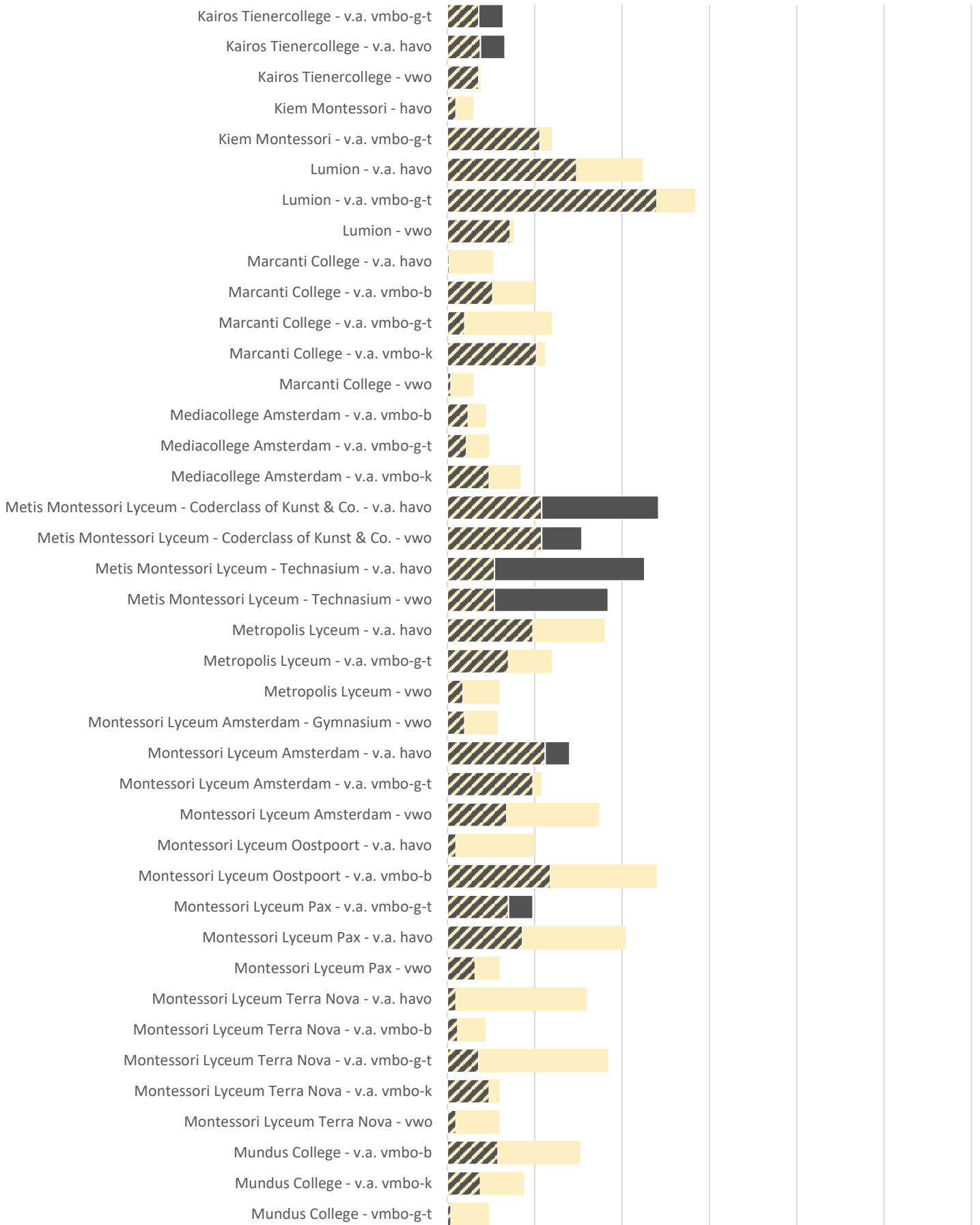
Pieter Nieuwland College	231	142	61
Amsterdams Beroepscollege Noorderlicht	150	86	57
Vossius Gymnasium	168	95	57
Cburg College	100	55	55
Hervormd Lyceum West	317	174	55
Berlage Lyceum - Tweekalig	240	129	54
Mediacollege Amsterdam	88	47	53
Bredero	150	79	53
Metropolis Lyceum	180	93	52
Het 4e Gymnasium	173	88	51
HLZ (Hervormd Lyceum Zuid)	174	81	47
Marcanti College	207	90	43
CSB	198	85	43
Calandlyceum	264	107	41
Montessori Lyceum Oostpoort	170	64	38
Yuverta VMBO Amsterdam Oost	38	14	37
Cornelius Haga Lyceum	200	72	36
Over-Y	154	54	35
Mundus College	144	50	35
TASC	90	31	34
Cartesius Amsterdam	218	66	30
Damstede	168	50	30
Sweelinck College	126	33	26
Montessori Lyceum Terra Nova	254	58	23
Fiducie College	125	22	18
Yuverta VMBO Amsterdam West	165	27	16
Bindelmeer College	120	17	14
Bernard Nieuwentijt College (Monnickendam)	100	14	14
Spring High	70	3	4

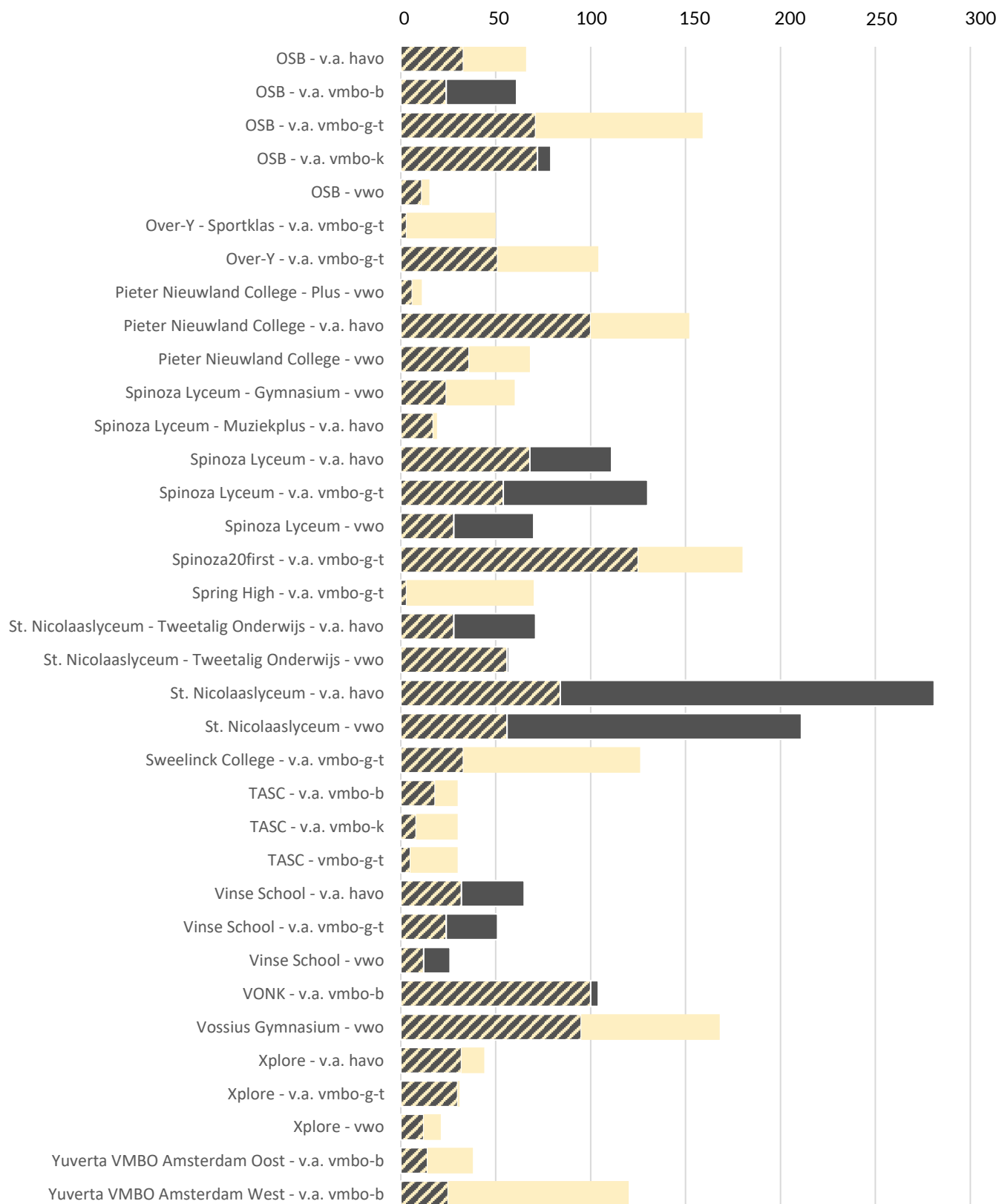
AFB. 12 AFDELINGEN, 1^E VOORKEUR VERGELEKEN MET CAPACITEIT





0 50 100 150 200 250 300





VERGELIJKING VOORKEUREN MET 2024

Zijn er in de voorkeurslijsten significante verschillen te zien tussen 2024 en 2025?

Het percentage leerlingen dat als eerste voorkeur een 'brede' school opgaf (met twee of meer niveaus) steeg licht, ten koste van de voorkeur voor categorale scholen (met één niveau). Op stadsdeelniveau valt wat betreft eerste voorkeuren een kleine verschuiving op van West naar Nieuw-West.

TABEL 6 EERSTE VOORKEUREN VOOR SCHOLEN, NAAR TYPE EN STADSDEEL

School	2024		2025	
	1 ^e voorkeuren	%	1 ^e voorkeuren	%
Type				
Breed	6476	85,0%	6820	85,7%
Categoriaal	1140	15,0%	1140	14,3%
Stadsdeel				
Centrum	380	5,0%	396	5,0%
West	556	7,3%	471	5,9%
Noord	778	10,2%	798	10,0%
Oost	1312	17,2%	1324	16,6%
Zuid	2933	38,5%	3059	38,4%
Zuid-Oost	561	7,4%	597	7,5%
Nieuw-West	1096	14,4%	1271	16,0%
Amstelveen	0	0%	44	0,6%

Op afdelingsniveau vallen een paar scholen op die zowel in relatieve zin als in absolute aantallen een significante stijging van eerste voorkeuren laten zien, met name:

het OSB v.a. vmbo-k, het Montessori Lyceum Amsterdam v.a. vmbo-g-t, de Vinse School v.a. havo, het Amsterdams Lyceum, het Ignatiusgymnasium, het Caland Lyceum v.a. vmbo-g-t, het St. Nicolaaslyceum v.a. havo en vwo, het Fons Vitae v.a. havo en het Cygnusgymnasium.

Aan de andere kant springen er ook afdelingen uit die zowel met een relatieve als absolute daling van eerste voorkeuren geconfronteerd worden, met name:

het Damstede v.a. havo, het Ir. Lely Lyceum, OSB v.a. vmbo-g-t, het Comenius College v.a. vmbo-g-t, Spinoza20first v.a. vmbo-t, het 4^e Gymnasium

TABEL 7 EERSTE VOORKEUREN VOOR AFDELINGEN, VERGELIJKING 2024 EN 2025

Afdelingen van het Ir. Lelylyceum en het HLW zijn niet afzonderlijk opgenomen omdat deze verschilden in de twee jaren. De scholen zijn met totalen opgenomen in deze tabel.

Afdeling	Eerste voorkeuren		Verschil
	2024	2025	
Calandlyceum - vwo	2	10	500%
IVKO - DAMU - v.a. vmbo-g-t	1	5	500%
Xplore - v.a. havo	13	32	246%
OSB - vwo	5	11	220%
Berlage Lyceum - Tweektalig - vwo	9	18	200%
Lumion - vwo	18	36	200%
Pieter Nieuwland College - Plus - vwo	3	6	200%
OSB - v.a. vmbo-k	45	79	176%
Montessori Lyceum Amsterdam - v.a. vmbo-g-t	28	49	175%
Bernard Nieuwentijt College (Monnickendam) - v.a. havo	3	5	167%
Cornelius Haga Lyceum - vwo	9	15	167%
Montessori Lyceum Terra Nova - vwo	3	5	167%
Mundus College - v.a. vmbo-k	12	19	158%
Vinse School - v.a. havo	42	65	155%
Joodse Scholengemeenschap Maimonides - v.a. vmbo-g-t	24	36	150%
Metropolis Lyceum - vwo	6	9	150%
Pieter Nieuwland College - vwo	24	36	150%
Xplore - vwo	8	12	150%
Calandlyceum - v.a. vmbo-g-t	36	53	147%
St. Nicolaaslyceum - Tweektalig Onderwijs - v.a. havo	49	71	145%
Montessori Lyceum Amsterdam - Gymnasium - vwo	7	10	143%
Spinoza Lyceum - vwo	49	70	143%
College ZUYD - v.a. vmbo-k	33	47	142%
Cartesius Amsterdam - Het Lyceum - vwo	15	21	140%
Montessori Lyceum Pax - v.a. havo	31	43	139%
Het Amsterdams Lyceum - vwo	198	273	138%
College De Meer - Havo potentie - v.a. vmbo-g-t	8	11	138%
Sweelinck College - v.a. vmbo-g-t	24	33	138%
DENISE - v.a. vmbo-g-t	11	15	136%
College ZUYD - vmbo-g-t	9	12	133%
Cornelius Haga Lyceum - v.a. vmbo-g-t	31	41	132%
Mundus College - v.a. vmbo-b	22	29	132%
Ignatiusgymnasium - vwo	125	164	131%
Vinse School - v.a. vmbo-g-t	39	51	131%
College ZUYD - v.a. vmbo-b	31	40	129%

Afdeling	Eerste voorkeuren		Verskil
	2024	2025	
Montessori Lyceum Pax - v.a. vmbo-g-t	38	49	129%
Bernard Nieuwentijt College (Monnickendam) - v.a. vmbo-g-t	7	9	129%
TASC - v.a. vmbo-b	14	18	129%
St. Nicolaaslyceum - vwo	165	211	128%
College De Meer - v.a. vmbo-b	55	70	127%
Montessori Lyceum Terra Nova - v.a. vmbo-k	19	24	126%
Lumion - v.a. vmbo-g-t	96	120	125%
Pieter Nieuwland College - v.a. havo	80	100	125%
Berlage Lyceum - Tweetalig - My World Class - v.a. havo	13	16	123%
Gerrit van der Veen College - v.a. havo	68	82	121%
Fons Vitae Lyceum - v.a. havo	130	156	120%
Cygnus gymnasium - vwo	128	152	119%
VONK - v.a. vmbo-b	89	104	117%
Calvijn College - v.a. vmbo-b	121	141	117%
Marcanti College - v.a. vmbo-k	44	51	116%
Montessori Lyceum Amsterdam - v.a. havo	61	70	115%
Montessori Lyceum Pax - vwo	14	16	114%
TASC - v.a. vmbo-k	7	8	114%
Montessori Lyceum Amsterdam - vwo	30	34	113%
Havo de Hof - v.a. havo	47	53	113%
Hubertus & Berkhoff - v.a. vmbo-b	73	82	112%
Xplore - v.a. vmbo-g-t	27	30	111%
AB Noorderlicht - v.a. vmbo-b	78	86	110%
OSB - v.a. havo	30	33	110%
HLW alle afdelingen	159	174	109%
Metropolis Lyceum - v.a. havo	45	49	109%
Berlage Lyceum - Tweetalig - v.a. havo	24	26	108%
Metis Montessori Lyceum - Coderclass of Kunst & Co. - v.a. havo	112	121	108%
St. Nicolaaslyceum - Tweetalig Onderwijs - vwo	53	57	108%
Bredero - v.a. vmbo-g-t	75	79	105%
Calandlyceum - v.a. havo	20	21	105%
Vossius Gymnasium - vwo	91	95	104%
Metis Montessori Lyceum - Technasium - v.a. havo	109	113	104%
IVKO - v.a. vmbo-g-t	93	95	102%
St. Nicolaaslyceum - v.a. havo	277	281	101%
Metis Montessori Lyceum - Technasium - vwo	91	92	101%
Cartesius Amsterdam - De Plaats - v.a. havo	8	8	100%
College ZUYD - Talentendansklas - v.a. vmbo-b	20	20	100%
Marcanti College - v.a. havo	1	1	100%
Yuverta VMBO Amsterdam West - vmbo-g-t	2	2	100%

Afdeling	Eerste voorkeuren		Verskil
	2024	2025	
Huygens College - v.a. vmbo-b	84	83	99%
Vinse School - vwo	27	26	96%
Spinoza Lyceum - Gymnasium - vwo	25	24	96%
Berlage Lyceum - Tweetalig - v.a. vmbo-g-t	72	69	96%
HLZ (Hervormd Lyceum Zuid) - v.a. havo	63	60	95%
Metropolis Lyceum - v.a. vmbo-g-t	37	35	95%
Metis Montessori Lyceum - Coderclass of Kunst & Co. - vwo	82	77	94%
OSB - v.a. vmbo-b	65	61	94%
Barlaeus Gymnasium - vwo	272	254	93%
Yuverta VMBO Amsterdam Oost - v.a. vmbo-b	15	14	93%
CSB - v.a. vmbo-g-t	57	52	91%
Lumion - v.a. havo	82	74	90%
Cburg College - v.a. vmbo-b	61	55	90%
Cartesius Amsterdam - Het Lyceum - v.a. havo	40	36	90%
IVKO - v.a. havo	67	60	90%
Cornelius Haga Lyceum - v.a. havo	18	16	89%
Fons Vitae Lyceum - vwo	124	110	89%
Comenius Lyceum Amsterdam - v.a. havo	149	131	88%
Alasca - vwo	32	28	88%
HLZ (Hervormd Lyceum Zuid) - vwo	25	21	84%
Alasca - v.a. havo	55	46	84%
Comenius Lyceum Amsterdam - vwo	79	66	84%
Hubertus & Berkhoff - Tweetalig - vmbo-k	12	10	83%
Hyperion Lyceum - vwo	210	175	83%
Marcanti College - v.a. vmbo-g-t	12	10	83%
Spinoza Lyceum - v.a. vmbo-g-t	158	130	82%
Spinoza Lyceum - v.a. havo	136	111	82%
DENISE - v.a. havo	5	4	80%
Montessori Lyceum Oostpoort - v.a. vmbo-b	74	59	80%
Geert Groote College - v.a. vmbo-g-t	64	51	80%
Spinoza Lyceum - Muziekplus - v.a. havo	22	17	77%
Geert Groote College - v.a. havo	56	43	77%
De Amsterdamse MAVO - v.a. vmbo-g-t	66	50	76%
College De Meer - v.a. vmbo-g-t	16	12	75%
CSB - v.a. havo	44	33	75%
Kiem Montessori - v.a. vmbo-g-t	72	53	74%
Gerrit van der Veen College - DaMu - v.a. havo	34	25	74%
Gerrit van der Veen College - vwo	46	33	72%
TASC - vmbo-g-t	7	5	71%
Calandlyceum - Technasium - v.a. havo	10	7	70%

Afdeling	Eerste voorkeuren		Vershil
	2024	2025	
Over-Y - v.a. vmbo-g-t	74	51	69%
Het 4e Gymnasium - vwo	128	88	69%
Mediacollege Amsterdam - v.a. vmbo-g-t	16	11	69%
DENISE - vwo	3	2	67%
Geert Groote College - vwo	33	22	67%
Spinoza20first - v.a. vmbo-g-t	188	125	66%
Comenius Lyceum Amsterdam - v.a. vmbo-g-t	227	150	66%
OSB - v.a. vmbo-g-t	111	71	64%
Marcanti College - v.a. vmbo-b	42	26	62%
Calandlyceum - Topsport - v.a. vmbo-g-t	26	16	62%
Mediacollege Amsterdam - v.a. vmbo-k	39	24	62%
Yuverta VMBO Amsterdam West - v.a. vmbo-b	41	25	61%
Ir. Lely Lyceum alle afdelingen	245	147	60%
Damstede - vwo	17	10	59%
Bindelmeer College - v.a. vmbo-b	32	17	53%
Montessori Lyceum Terra Nova - v.a. vmbo-g-t	34	18	53%
Cartesius Amsterdam - De Plaats - vwo	2	1	50%
Montessori Lyceum Oostpoort - v.a. havo	10	5	50%
Mediacollege Amsterdam - v.a. vmbo-b	26	12	46%
Hubertus & Berkhoff - v.a. vmbo-g-t	22	10	45%
Damstede - v.a. havo	91	40	44%
Over-Y - Sportklas - v.a. vmbo-g-t	8	3	38%
Montessori Lyceum Terra Nova - v.a. vmbo-b	17	6	35%
Montessori Lyceum Terra Nova - v.a. havo	16	5	31%
Spring High - v.a. vmbo-g-t	16	3	19%

Loting en Matching 2025: plaatsing van de leerlingen

Voldeed het plaatsingsalgoritme dit jaar? Werden de beschikbare plaatsen op scholen zodanig verdeeld dat zo veel mogelijk leerlingen op een school geplaatst werden van een zo hoog mogelijke voorkeur?

De hardheidsclausule werd 91 keer toegekend (2024: 76) bij 54 afdelingen. Het maximum aantal daarbij was 5 leerlingen (4^e Gymnasium, Amsterdams Lyceum en Spinoza Lyceum v.a. havo).

TABEL 8 PLAATSINGEN OP BASIS VAN HARDHEIDSCLAUSULE, PER AFDELING, EN ALS PERCENTAGE VAN AFDELINGSCAPACITEIT

afdeling	aantal	%	afdeling	aantal	%
Alasca - vwo	1	1,8%	Hyperion Lyceum - vwo	2	1,3%
Alasca - v.a. havo	1	1,8%	Ignatiusgymnasium - vwo	2	1,4%
Barlaeus Gymnasium - vwo	1	0,7%	Ir. Lely Lyceum - v.a. havo	1	1,1%
Berlage Lyceum - Tweetalig - v.a. vmbo-g-t	2	2,8%	IVKO - v.a. havo	2	4,5%
Berlage Lyceum - Tweetalig - vwo	1	1,8%	Kairos Tienercollege - v.a. vmbo-g-t	2	11,1%
Berlage Lyceum - Tweetalig - v.a. havo	1	1,2%	Kairos Tienercollege - vwo	1	5,3%
Bredero - v.a. vmbo-g-t	1	0,7%	Lumion - v.a. vmbo-g-t	4	2,8%
Calandlyceum - v.a. havo	2	2,8%	Lumion - vwo	1	2,6%
College ZUYD - vmbo-g-t	1	5,6%	Mediacollege Amsterdam - v.a. vmbo-b	2	9,1%
Comenius Lyceum Amsterdam - v.a. havo	1	1,2%	Mediacollege Amsterdam - v.a. vmbo-k	1	2,4%
CSB - v.a. havo	2	1,7%	Montessori Lyceum Pax - v.a. vmbo-g-t	1	2,9%
CSB - v.a. vmbo-g-t	1	1,3%	OSB - v.a. havo	1	1,5%
Cygnus gymnasium - vwo	3	1,8%	OSB - v.a. vmbo-g-t	1	0,6%
De Amsterdamse MAVO - v.a. vmbo-g-t	1	1,4%	OSB - v.a. vmbo-k	1	1,4%
DENISE - v.a. vmbo-g-t	2	66,7%	Pieter Nieuwland College - v.a. havo	1	0,7%
Fons Vitae Lyceum - v.a. havo	2	2,4%	Spinoza Lyceum - v.a. havo	5	7,4%
Futuris - v.a. vmbo-b	1	2,0%	Spinoza Lyceum - v.a. vmbo-g-t	2	3,7%
Geert Groote College - v.a. havo	1	1,7%	Spinoza Lyceum - vwo	1	3,6%
Geert Groote College - v.a. vmbo-g-t	1	1,8%	Spinoza20first - v.a. vmbo-g-t	2	1,1%
Geert Groote College - vwo	1	1,7%	St. Nicolaaslyceum - Tweetalig Onderwijs - vwo	1	1,8%
Gerrit van der Veen College - v.a. havo	3	5,5%	St. Nicolaaslyceum - v.a. havo	3	3,6%
Havo de Hof - v.a. havo	2	2,4%	St. Nicolaaslyceum - vwo	1	1,8%
Het 4e Gymnasium - vwo	5	2,9%	Vinse School - v.a. havo	1	3,1%
Het Amsterdams Lyceum - vwo	5	2,6%	Vinse School - vwo	1	8,3%
HLZ (Hervormd Lyceum Zuid) - v.a. havo	2	1,7%	Vossius Gymnasium - vwo	1	0,6%
HLZ (Hervormd Lyceum Zuid) - vwo	2	3,4%	Xplore - v.a. vmbo-g-t	1	3,2%
Hubertus & Berkhoff - v.a. vmbo-g-t	1	2,9%	Yuverta VMBO Amsterdam Oost - v.a. vmbo-b	2	5,3%

TABEL 9 TOEKENNING PLAATSEN

Aantal deelnemende leerlingen	7.650	
Plaatsing op basis van hardheidsclausule	91	-
Doorstromen kopklas	36	-
Afkomstig uit speciaal (basis)onderwijs	80	-
Plaatsing direct mogelijk op basis van voorkeurslijst	7.267	-
Geplaatst dankzij automatische ophoging	147	-
Handmatig geplaatst	29	-
Ongeplaatst	0	

Dit jaar konden 176 leerlingen in eerste instantie niet geplaatst worden op een school uit hun voorkeurslijst (vorig jaar: 132). Na uitbreiding van de capaciteit op grond van de plaatsingsgarantie konden 147 leerlingen alsnog worden geplaatst. De resterende 29 leerlingen werden handmatig geplaatst op een afdeling uit hun lijst.

Plaatsing naar voorkeur

Van het totaal aantal leerlingen kon 75,2% worden geplaatst op de school van eerste voorkeur. 91,3% op een school uit zijn of haar top-3. Het kan voorkomen dat een leerling twee of meer afdelingen van dezelfde school op de voorkeurslijst heeft staan en geplaatst wordt op de lager geplaatste afdeling. Onderstaande tabellen geven de resultaten op *schoolniveau* weer. De hoogste voorkeurspositie die de school op de lijst van de leerling had, dient als uitgangspunt.

TABEL 10 PLAATSING NAAR VOORKEUR, SCHOOLNIVEAU (2025)

	Top 3	1e	2e	3e	4e	5e	6e	7e	8e	9e
Aantal	6988	5756	899	333	232	148	115	63	45	59
2025	91,3%	75,2%	11,8%	4,4%	3,0%	1,9%	1,5%	0,8%	0,6%	0,8%

TABEL 11 PLAATSING NAAR VOORKEUR, SCHOOLNIVEAU (2019-2025)

	Top 3	1e	2e	3e	4e	5e	6e	7e	8e	9e	10e	>10e
2025	91,3%	75,2%	11,8%	4,4%	3,0%	1,9%	1,5%	0,8%	0,6%	0,8%		
2024	91,9%	76,1%	11,2%	4,6%	2,9%	1,9%	1,1%	0,6%	0,7%	0,4%	0,3%	0,1%
2023	92,9%	78,1%	9,6%	5,2%	2,8%	1,5%	0,9%	0,7%	0,5%	0,3%	0,1%	0,1%
2022	91,1%	75,1%	10,9%	5,2%	2,8%	1,9%	1,4%	1,0%	0,7%	0,4%	0,4%	0,4%
2021	91,6%	76,8%	10,2%	4,6%	3,1%	2,0%	1,0%	0,8%	0,7%	0,3%	0,3%	0,1%
2020	92,4%	80,9%	8,2%	3,3%	2,1%	1,9%	1,0%	0,8%	0,4%	0,6%	0,2%	0,5%
2019	95,3%	83,1%	8,4%	3,9%	1,5%	1,1%	0,6%	0,4%	0,3%	0,2%	0,2%	0,3%

TABEL 12 PLAATSING NAAR VOORKEUR, PER SCHOOLADVIES, SCHOOLNIVEAU

advies	top-3	1	2	3	4	5	6	7	8	9
vwo	89,2%	70,0%	13,5%	5,7%	3,9%	2,2%	2,2%	1,0%	0,5%	0,8%
havo/vwo	82,9%	61,7%	14,2%	7,0%	4,9%	3,7%	2,5%	1,9%	1,9%	2,1%
havo	87,8%	71,7%	11,5%	4,6%	4,1%	2,8%	1,8%	1,4%	0,7%	1,4%
vmbo-g-t/havo	95,9%	78,9%	13,6%	3,4%	2,2%	1,2%	0,7%			
vmbo-g-t	97,0%	81,6%	11,9%	3,6%	1,5%	1,0%	0,5%			
vmbo-k/g-t	100,0%	98,7%	1,3%	0	0					
vmbo-k	100,0%	98,1%	1,9%	0	0					
vmbo-b/k	100,0%	93,9%	6,1%	0	0					
vmbo-b	100,0%	91,1%	8,9%	0	0					
totaal	91,3%	75,2%	11,8%	4,4%	3,0%	1,9%	1,5%	0,8%	0,6%	0,8%

Bijna alle leerlingen met een vmbo-b of vmbo-k advies konden net als vorig jaar worden geplaatst op eerste voorkeur. Bij leerlingen met een havo of havo/vwo-advies is de kans veel lager, 62-72%.

De kans om buiten de top-5 geplaatst te worden, is voor havo/vwo-niveau 8%. Kans op plaatsing op voorkeurposities 4, 5 of 6 nam wat toe vergeleken met 2023 en 2024.

TABEL 13 PLAATSING NAAR VOORKEURSPOSITIE, NAAR NIVEAU (2023-2025)

	top-3	4,5 of 6	7 of 8	9 of 9-12	
vwo					
	89%	8%	2%	1%	2025
	91%	6%	2%	1%	2024
	93%	6%	1%	0%	2023
havo/vwo					
	83%	11%	4%	2%	2025
	86%	9%	3%	2%	2024
	84%	10%	4%	2%	2023
havo					
	88%	9%	2%	1%	2025
	88%	7%	3%	2%	2024
	90%	7%	2%	2%	2023

Clustering voorkeuren

Het is duidelijk dat het plaatsingspercentage van leerlingen op de school van eerste voorkeur zakt als de capaciteit onvoldoende is. Als leerlingen die niet kunnen worden geplaatst op de school van eerste voorkeur op tweede voorkeur een andere populaire school hebben, is de kans groot dat ook deze school geen capaciteit meer heeft. Hoe groter deze clustering van voorkeuren, hoe moeilijker het is om leerlingen hoog op hun voorkeurslijst te plaatsen.

In de volgende tabel is dat voor de capaciteit v.a. havo uitgewerkt, het niveau met het laagste plaatsingspercentage in de top-3 (82,9%. 2024: 85,9%). De tabel laat alle afdelingen zien met meer eerste voorkeur dan capaciteit: de populaire afdelingen. In hoeverre kozen leerlingen die deze afdelingen op eerste voorkeur plaatsten, ook bij de rest van hun lijst voor populaire afdelingen?

TABEL 14 CLUSTERING VORKEUREN VOOR POPULAIRE AFDELINGEN

Populaire afdelingen (meer eerste voorkeur dan capaciteit)	capaciteit	1e voorkeur	Percentage van 1e voorkeur leerlingen dat één van de andere populaire afdelingen als vervolgkeuze heeft, per voorkeurspositie								
			2e	3e	4e	5e	6e	7e	8e	9e	
Comenius Lyceum Amsterdam - v.a. havo	85	131	4%	5%	12%	20%	23%	24%	37%	27%	
Fons Vitae Lyceum - v.a. havo	84	156	74%	63%	66%	63%	64%	58%	49%	48%	
Gerrit van der Veen College - v.a. havo	55	82	71%	72%	65%	65%	56%	56%	55%	54%	
IVKO - v.a. havo	44	60	70%	67%	72%	70%	57%	55%	58%	53%	
Metis Montessori Lyceum - Coderclass of Kunst & Co. - v.a. havo	54	121	76%	55%	60%	46%	59%	49%	52%	40%	
Metis Montessori Lyceum - Technasium - v.a. havo	27	113	71%	55%	60%	59%	60%	50%	51%	42%	
Montessori Lyceum Amsterdam - v.a. havo	56	70	83%	70%	84%	66%	59%	47%	47%	44%	
Spinoza Lyceum - v.a. havo	68	111	67%	71%	70%	59%	53%	53%	41%	47%	
St. Nicolaaslyceum - Tweetalig - v.a. havo	28	71	82%	65%	54%	62%	48%	42%	45%	35%	
St. Nicolaaslyceum - v.a. havo	84	281	74%	64%	56%	58%	53%	45%	44%	30%	
Vinse School - v.a. havo	32	65	63%	69%	71%	72%	77%	72%	65%	51%	
Kairos Tienercollege - v.a. havo	19	33	39%	67%	61%	52%	52%	73%	45%	61%	

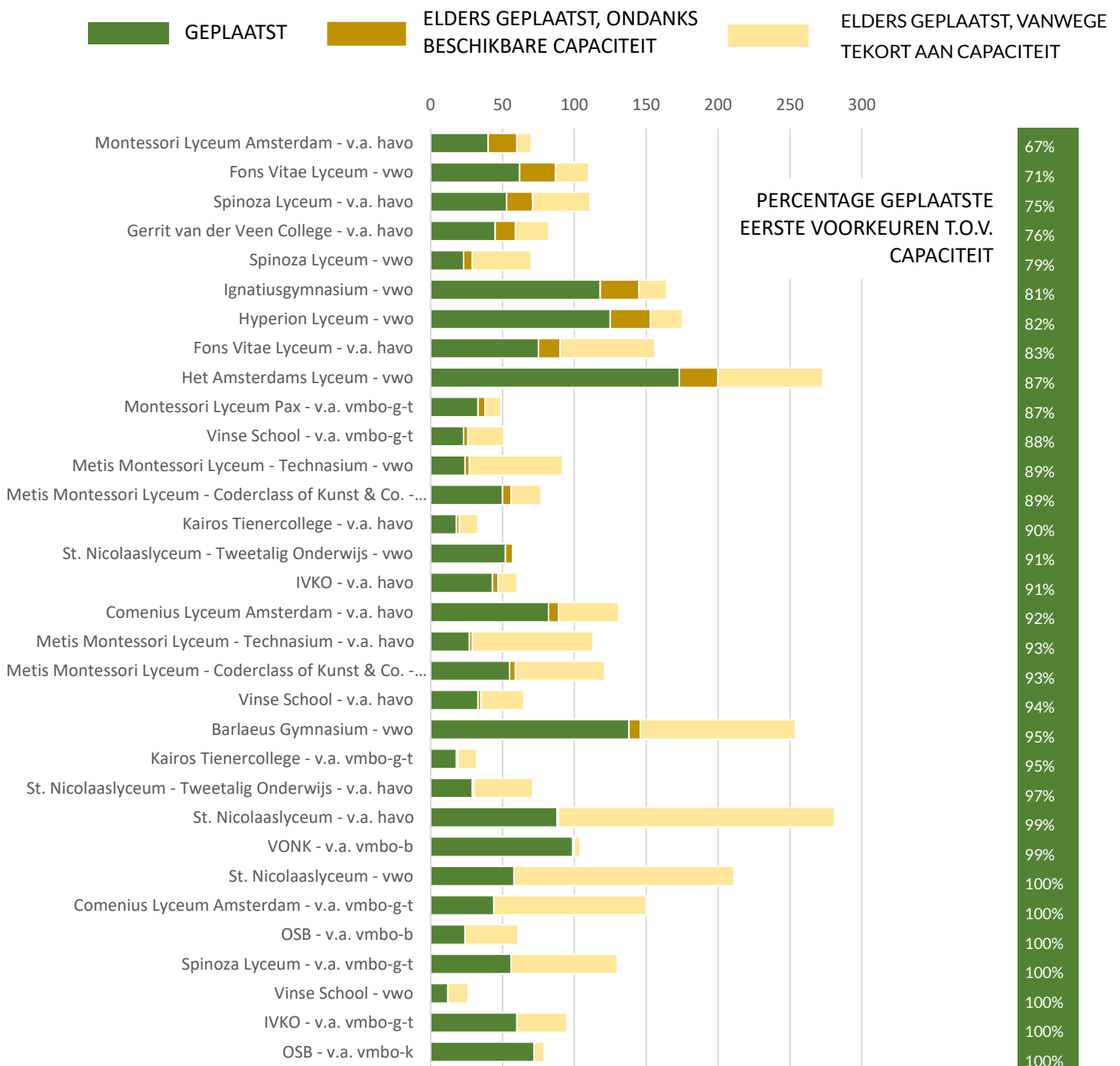
Voor alle afdelingen geldt dat 40-75% van de leerlingen die een populaire afdeling op eerste voorkeur zetten, dat ook doen voor de overige plekken op de lijst (positie twee tot en met negen). Als voorbeeld, van de 156 leerlingen die het Fons Vitae op eerste voorkeur hadden staan, plaatst 74% een van de andere afdelingen uit dit rijtje op voorkeursplek twee, 63% een van de andere afdelingen uit dit rijtje op voorkeursplek drie, en zo verder.

Dit zal zeker bijdragen aan de bredere spreiding over de voorkeursposities bij, in dit geval, leerlingen met een havo/vwo-advies. De enige uitzondering is het Comenius College. Leerlingen die graag naar deze school gaan, voeren de andere populaire scholen niet als reserve op. Zij verkiezen andere scholen.

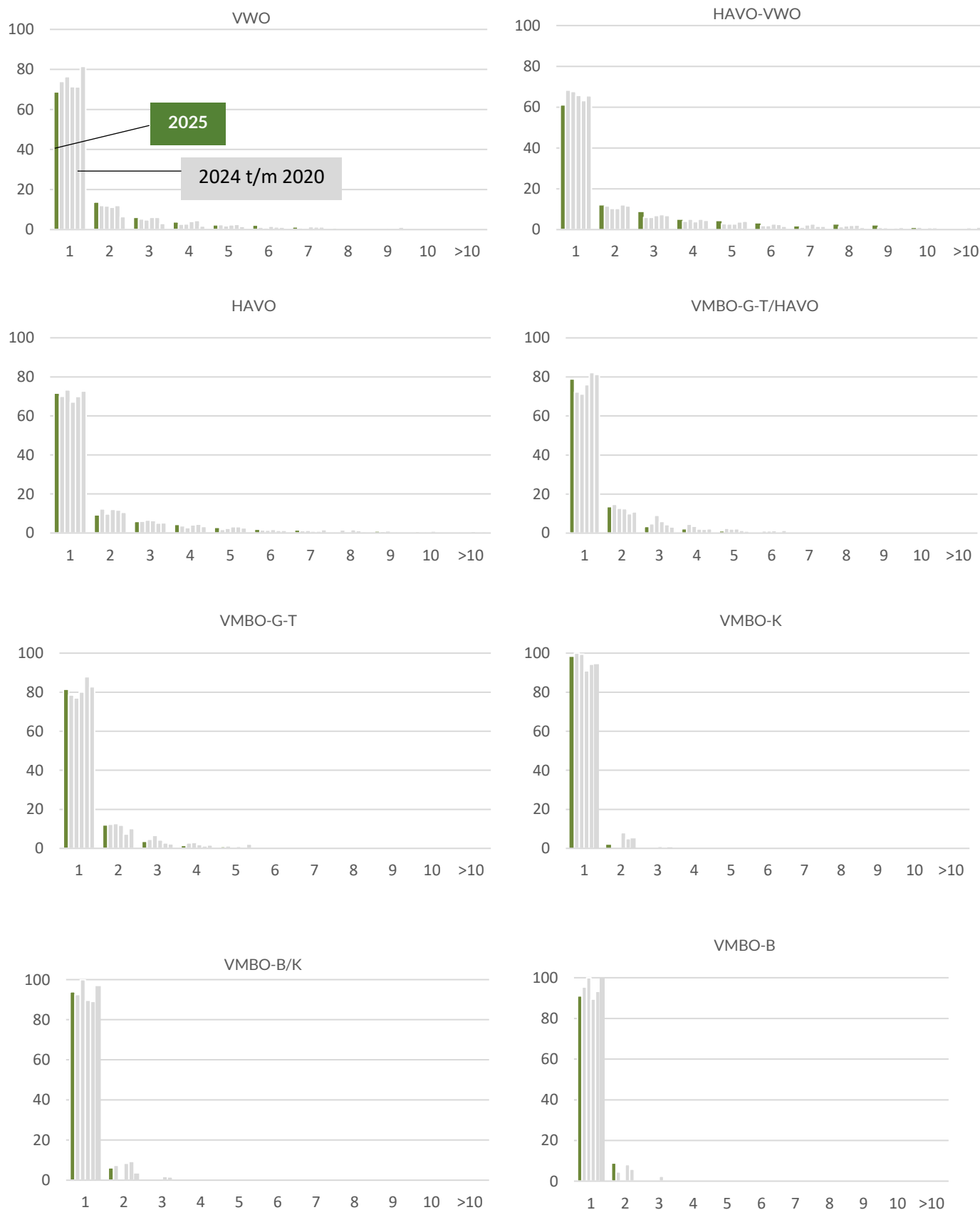
Kunnen scholen of afdelingen die meer eerste voorkeuren hebben dan capaciteit, deze capaciteit dan ook vullen met eerste voorkeuren? De kans dat een leerling wordt geplaatst bij een school of afdeling van eerste voorkeur wordt niet alleen bepaald door het aantal leerlingen ten opzichte van capaciteit. Leerlingen met een eerste voorkeur maar met een laag lotnummer zullen andere leerlingen voor moeten laten gaan als die niet bij hun eigen eerste keuze kunnen worden geplaatst. Onderstaande grafiek laat zien in welke mate de capaciteit gevuld wordt met eerste voorkeuren.

AFB. 13 BENUTTING CAPACITEIT MET EERSTE VOORKEUREN

De totale lengte van de balk geeft het aantal eerste voorkeuren weer.



AFB. 14 GEPLAATSTE LEERLINGEN (%), NAAR VOORKEUR EN PER SCHOOLNIVEAU (2020-2025)



Inkorting voorkeurslijst van 12 naar 9

Dit jaar hoefden leerlingen met een havo, havo/vwo of vwo-advies niet langer twaalf scholen/afdelingen op te geven. Een lijst met negen scholen/afdelingen biedt plaatsingsgarantie. Heeft dit effecten gehad op de plaatsingen?

TABEL 15 PLAATSINGSKANSEN LAAGSTE VOORKEUR

		Plaatsing op voorkeur 9 (2025) of 9 t/m 12 (2024)	automatische ophoging	handmatige plaatsing	ophoging totaal
vwo	2025	0,8% (19)	54	0	54
	2024	0,9% (20)	58	0	58
havo/vwo	2025	2,1% (27)	44	24	68
	2024	2,5% (32)	15	0	15
havo	2025	1,4% (13)	0	0	0
	2024	1,6% (20)	8	0	8

De kortere voorkeurslijst dit jaar heeft niet tot een toename geleid van plaatsing op de laagste voorkeuren (voorkeur 9 in 2025 of voorkeur 9 t/m 12 in 2024). De percentages zijn gelijk gebleven of zelfs licht verbeterd ten opzichte van 2024.

Het algoritme doet een beroep op gereserveerde, extra capaciteit wanneer plaatsing niet mogelijk is bij de normale capaciteit: de automatische ophoging. Voor het *vwo-niveau* gebeurde dat in dezelfde mate als vorig jaar. De inperking van de lijst tot negen heeft voor dit niveau in ieder geval voor de onderste plaatsen van de lijst geen effect gehad. Voor het *havo-niveau* daalde het aantal leerlingen op de laatste plaats en hoefde de automatische ophoging zelfs niet aangesproken te worden.

Heel anders ligt dat voor het combinatieniveau *havo/vwo*. De fors toegenomen automatische ophoging was niet genoeg om alle leerlingen te plaatsen binnen hun voorkeurslijst. Schooldirecties hebben hun capaciteit moeten uitbreiden om de resterende 24 leerlingen handmatig te plaatsen.

Conclusie

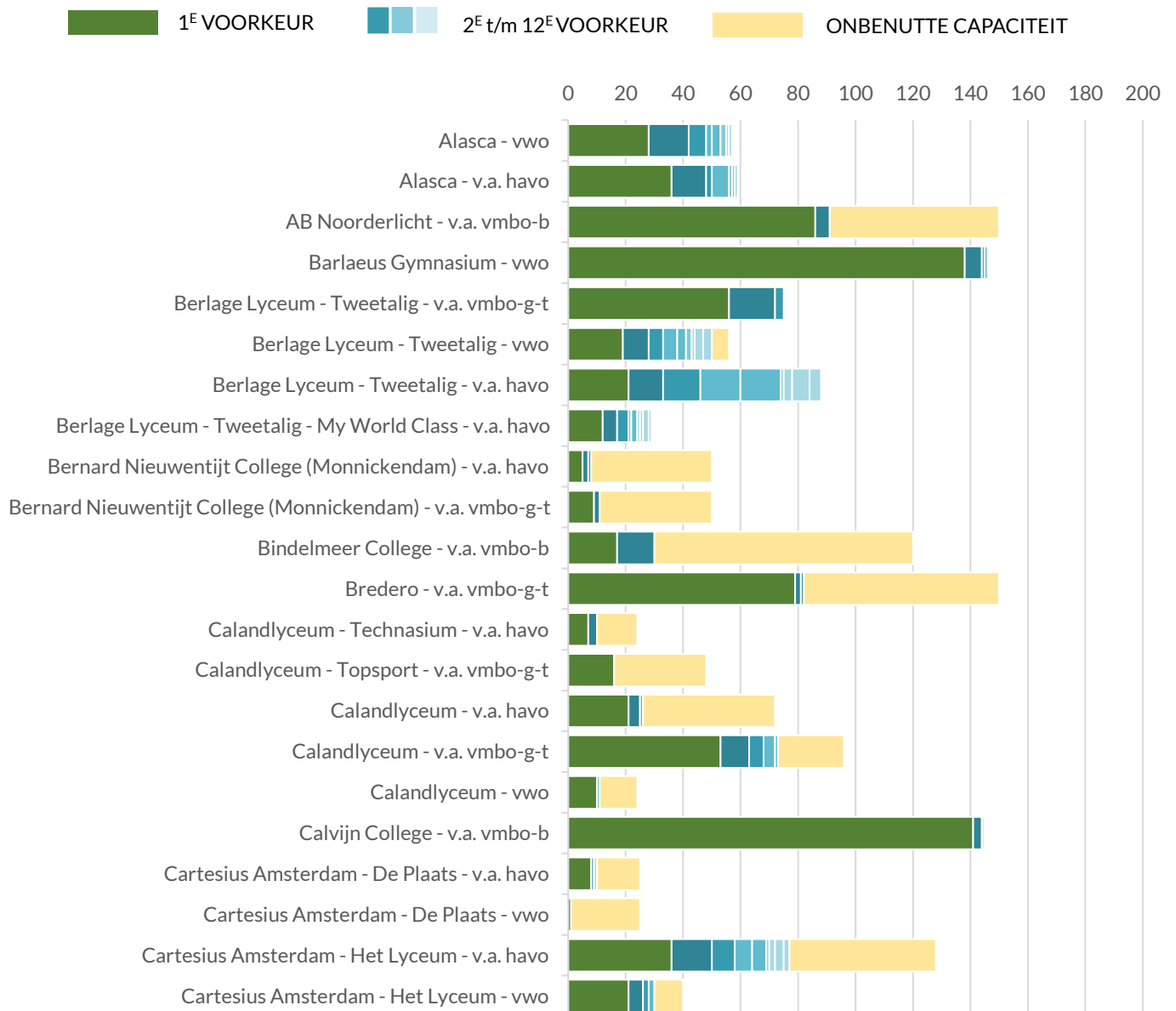
Voor leerlingen lijkt het verkorten van de voorkeurslijst een succes. Zij hoeven minder scholen op te geven, niemand wordt op een school van 10^e, 11^e of 12^e voorkeur geplaatst en het percentage leerlingen dat op 9^e voorkeur wordt geplaatst, is gelijk gebleven of verbeterd. De vraag of de inkorting ook een factor is bij de lichte daling van top-3 plaatsingen, blijft onbeantwoord. Wel duidelijk is dat het voor schooldirecties van specifieke havo/vwo afdelingen een aanpassing betekent. Zij moeten de capaciteit (klasomvang) verder verhogen dan aanvankelijk wenselijk werd geacht.

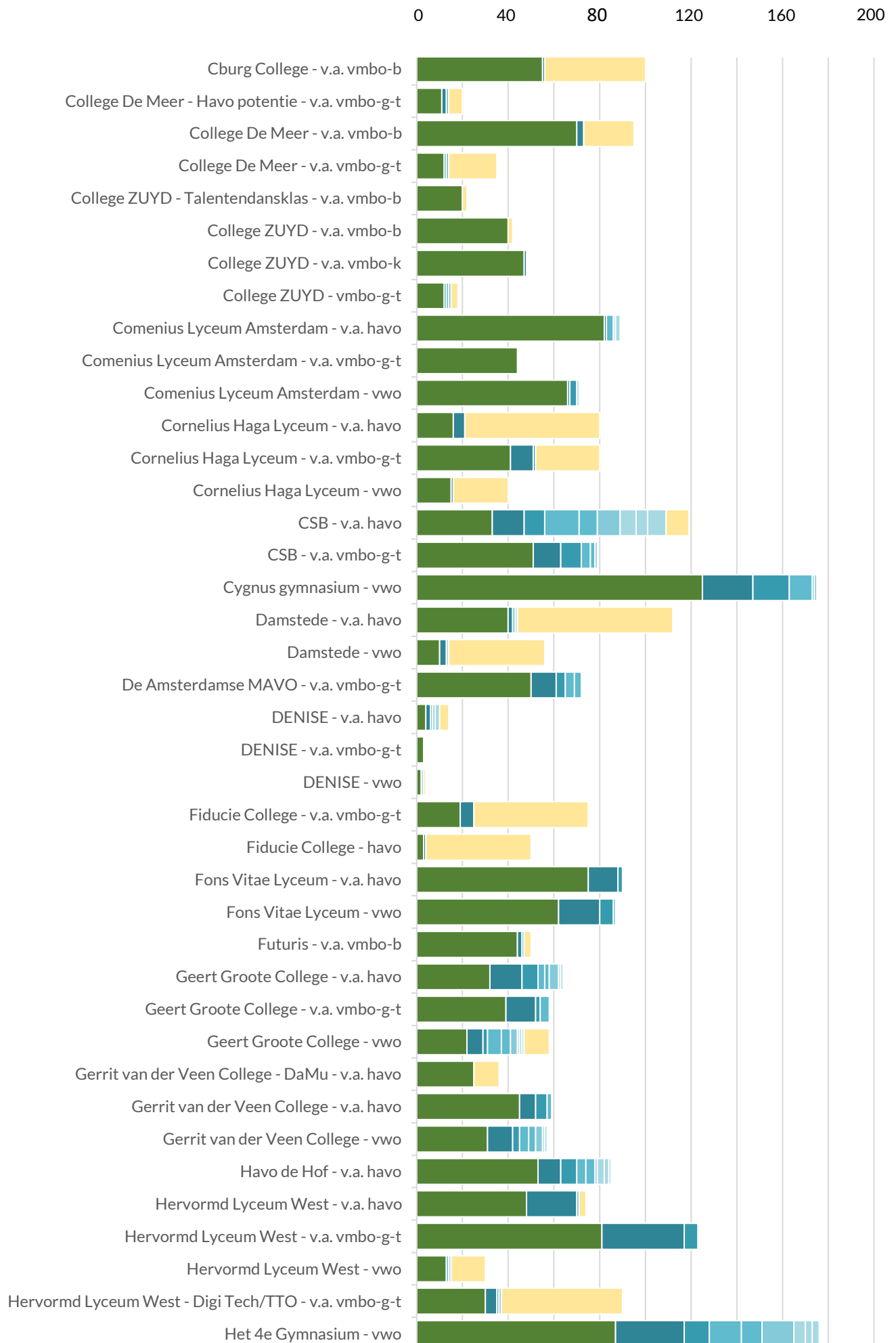
Benutting capaciteit

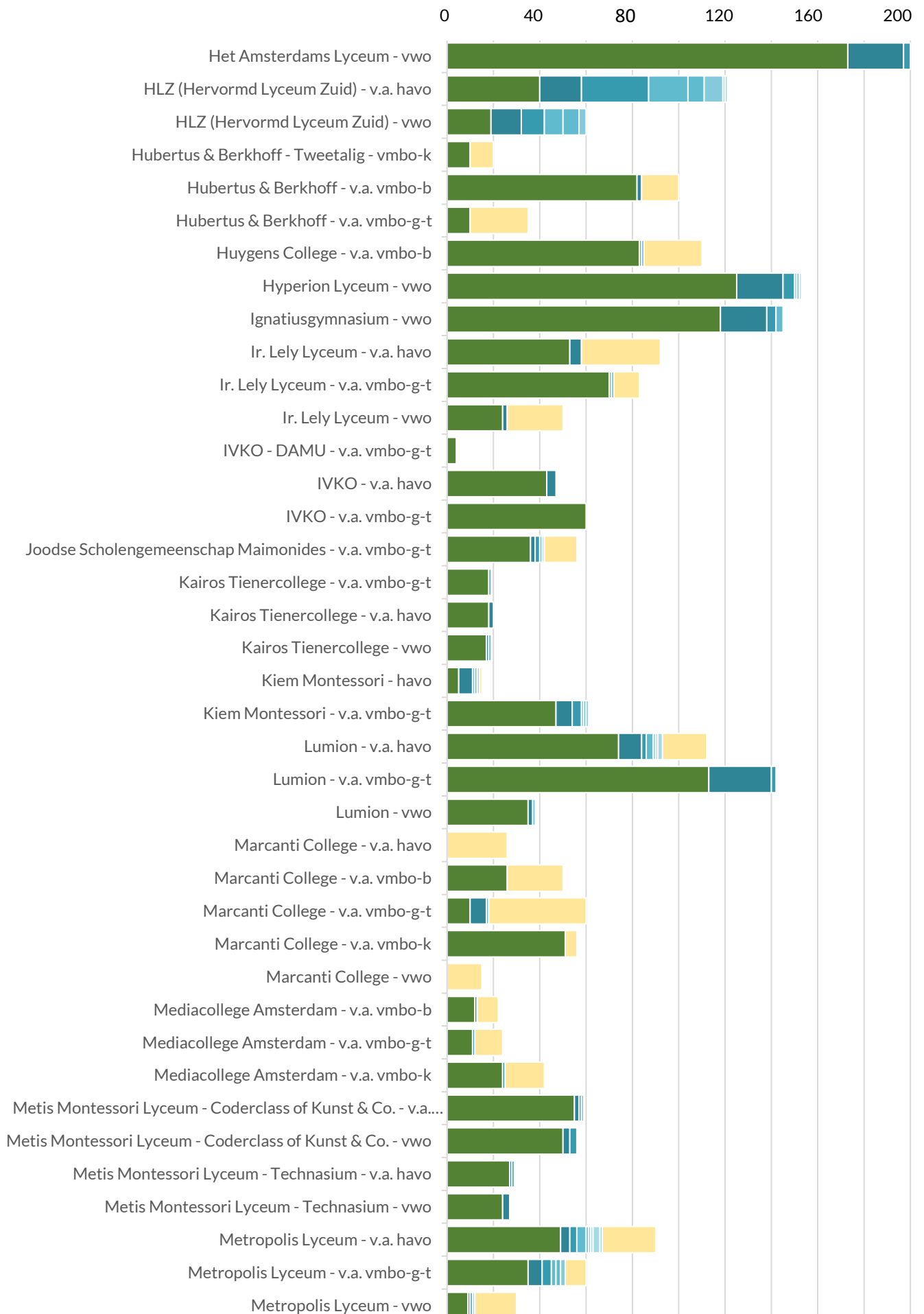
Bij sommige scholen is de capaciteit helemaal of bijna helemaal gevuld met leerlingen die ook een eerste voorkeur voor die school hadden. Bij andere scholen kon de capaciteit worden benut omdat zij populair zijn als tweede of derde keuze van leerlingen die niet zijn geplaatst bij de school van hun eerste voorkeur. Zij bieden dan capaciteit aan leerlingen die bij scholen van hogere voorkeur niet aan de beurt kwamen. Op de resterende scholen werd de capaciteit niet volledig benut.

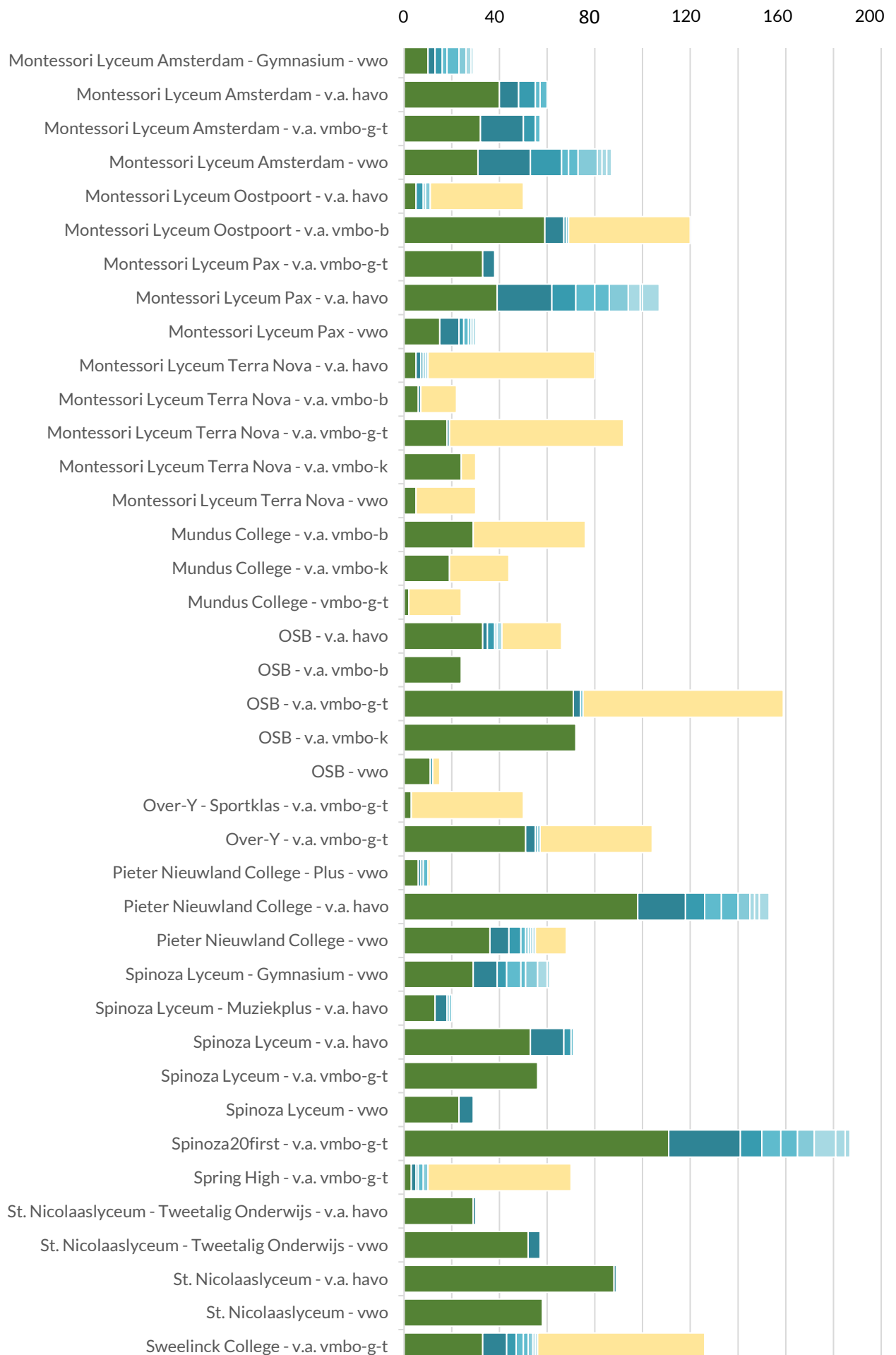
Omdat deze gegevens op afdelingsniveau zijn, kan het ook betekenen dat leerlingen weliswaar niet op eerste keuze zijn geplaatst maar dat hun tweede keuze een andere afdeling op dezelfde school betrof.

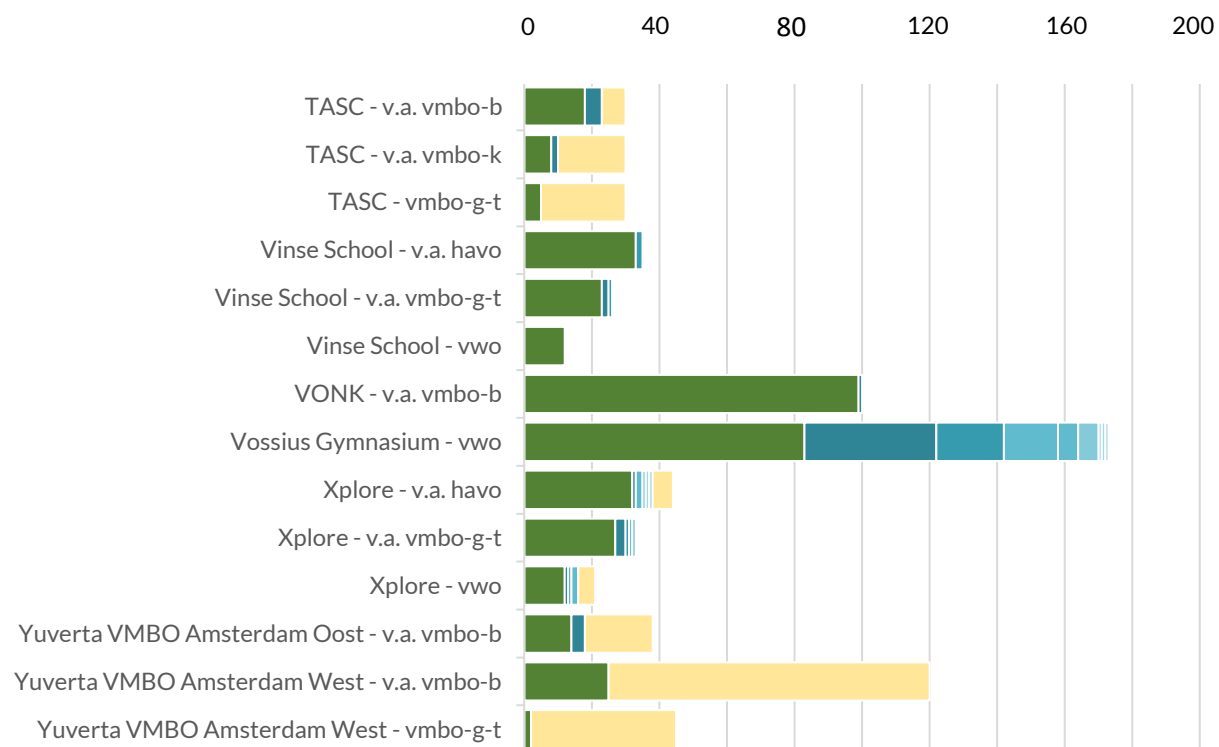
AFB. 15 GEPLAATSTE LEERLINGEN, NAAR VOORKEUR, OP AFDELINGSNIVEAU





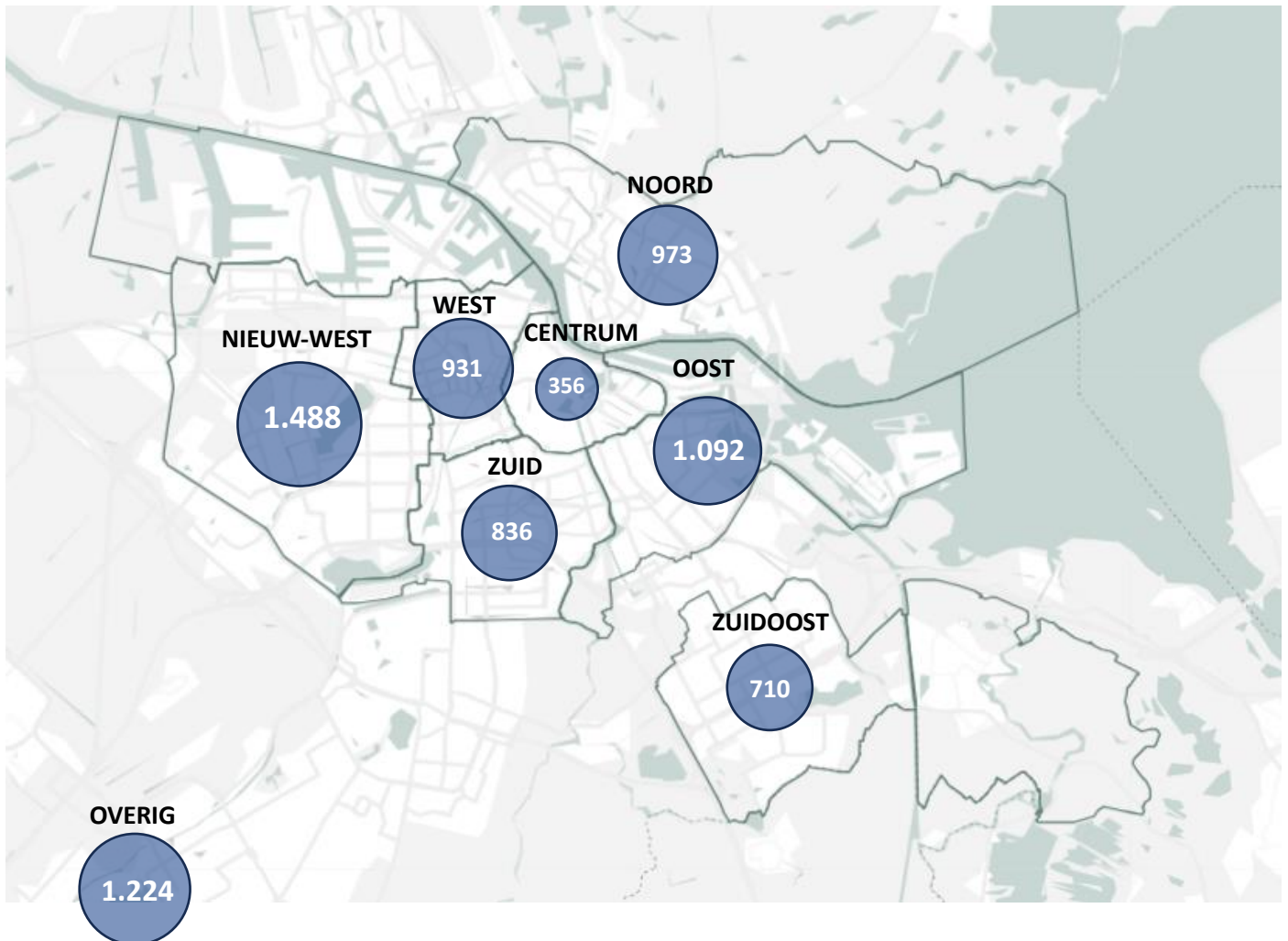






Spreiding in de stad

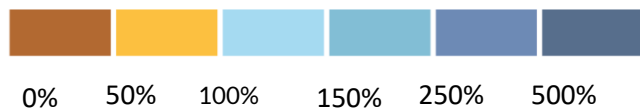
AFB. 16 DEELNEMERS LOTING EN MATCHING NAAR STADSDEEL (2025)



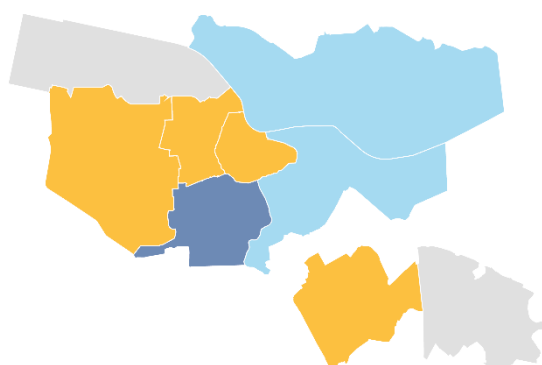
Eerste voorkeuren per stadsdeel

In welke mate kiezen leerlingen voor een school in hun eigen stadsdeel?

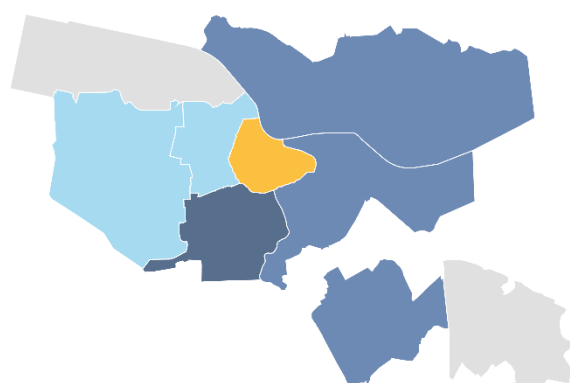
AFB. 17 CAPACITEIT TEN OPZICHTE VAN AANTAL LEERLINGEN, PER STADSDEEL (TOTAAL, VWO EN V.A. VMBO-T)



VWO



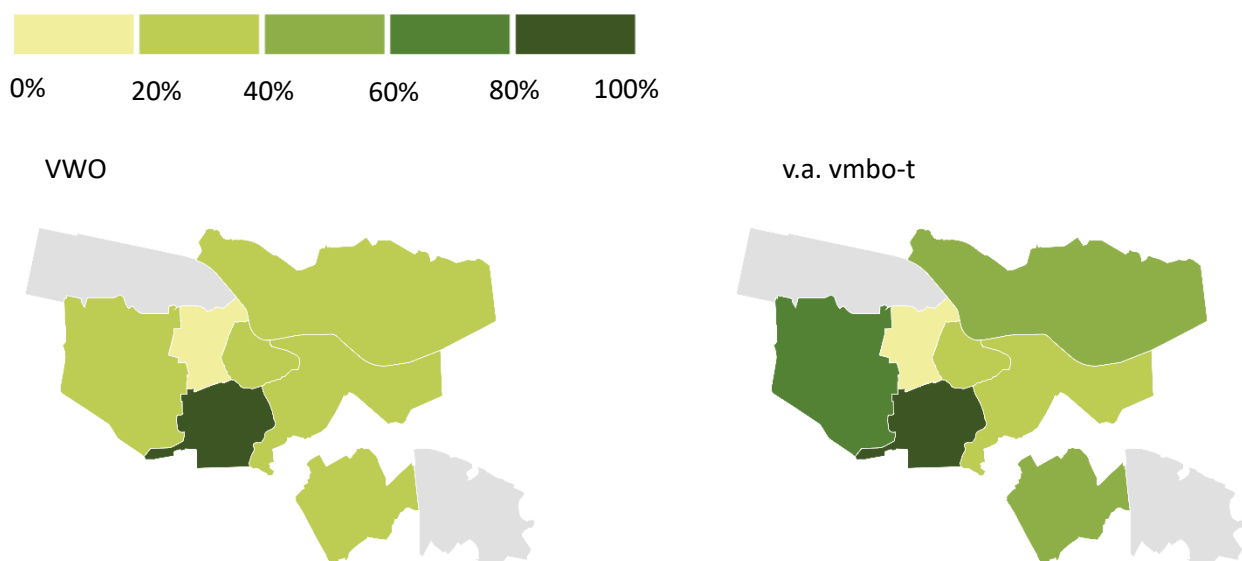
v.a. vmbo-g-t



De stadsdelen Centrum, West, Nieuw-West en Zuidoost hebben minder vwo-‘stoeltjes’ (capaciteit) dan leerlingen met vwo-advies. Voor vmbo-t/havo advies is in alle stadsdelen genoeg capaciteit, in Centrum net niet.

Stadsdeel	totaal	vwo	v.a. havo	havo	v.a. vmbo-g-t	vmbo-g-t	v.a. vmbo-k	vmbo-k	v.a. vmbo-b
Centrum	58%	86%	52%	0%	96%	0%	0%	0%	0%
Nieuw-West	116%	50%	167%	24%	293%	31%	68%	0%	266%
Noord	105%	103%	104%	0%	252%	0%	0%	0%	309%
Oost	180%	118%	346%	11%	334%	0%	111%	0%	528%
West	109%	90%	170%	0%	146%	0%	288%	0%	343%
Zuid	341%	290%	536%	0%	849%	25%	300%	167%	586%
Zuidoost	109%	57%	158%	0%	269%	31%	189%	0%	161%
Totaal	150%	128%	240%	8%	311%	16%	122%	7%	306%

AFB. 18 VOORKEUR VOOR EIGEN STADSDEEL (TOTAAL, VWO EN VMBO-T/HAVO)



Op vwo-niveau is de voorkeur voor een vwo-school in eigen stadsdeel in bijna alle stadsdelen 25-40%. In West kiest 10% voor een vwo-school in West, in Zuid, met meer dan voldoende capaciteit, kiest 87% voor een school in eigen stadsdeel.

Stadsdeel	Aantal leerlingen	Aantal 1e keuze in eigen stadsdeel	%	Aantal leerlingen VWO	Aantal 1e keuze in eigen stadsdeel	%	Aantal leerlingen vmbo-/havo	Aantal 1e keuze in eigen stadsdeel	%
Centrum	356	65	18%	176	46	26%	25	3	12%
Nieuw-West	1488	813	55%	326	101	31%	235	162	69%
Noord	973	326	34%	240	90	38%	140	64	46%
Oost	1092	498	46%	403	153	38%	112	47	42%
West	931	134	14%	331	42	13%	114	9	8%
Zuid	836	662	79%	388	309	80%	70	61	87%
Zuidoost	710	352	50%	114	30	26%	90	46	51%
Totaal	6386	2850	45%	1978	771	39%	786	392	50%

Reisafstand

Hoeveel zijn leerlingen bereid te reizen voor de school van hun eerste keuze?

TABEL 16 REISAFSTAND TUSSEN WOONADRES EN SCHOOL VAN EERSTE VOORKEUR

Afdelingen met meer dan vijf eerste voorkeuren. Woonadres op basis van postcode6. Gemiddeld aantal kilometers (mediaan) op basis van fietsafstand (Google Maps).

Afdeling	Kilometer	Aantal leerlingen
Alasca - vwo	5,2	28
Alasca - v.a. havo	5,1	46
Amsterdams Beroepscollege Noorderlicht - v.a. vmbo-b	3,2	86
Barlaeus Gymnasium - vwo	3,7	254
Berlage Lyceum - Tweetalig - v.a. vmbo-g-t	5,3	69
Berlage Lyceum - Tweetalig - vwo	6,3	18
Berlage Lyceum - Tweetalig - v.a. havo	5	26
Berlage Lyceum - Tweetalig - My World Class - v.a. havo	4,9	16
Bernard Nieuwentijt College (Monnickendam) - v.a. vmbo-g-t	13,6	9
Bindelmeer College - v.a. vmbo-b	2,2	17
Bredero - v.a. vmbo-g-t	2,8	79
Calandlyceum - Technasium - v.a. havo	3,4	7
Calandlyceum - Topsport - v.a. vmbo-g-t	12,2	16
Calandlyceum - v.a. havo	2,1	21
Calandlyceum - v.a. vmbo-g-t	2,2	53
Calandlyceum - vwo	3,3	10
Calvijn College - v.a. vmbo-b	3,5	141
Cartesius Amsterdam - De Plaats - v.a. havo	5,1	8
Cartesius Amsterdam - Het Lyceum - v.a. havo	4,8	36
Cartesius Amsterdam - Het Lyceum - vwo	4,7	21
Cburg College - v.a. vmbo-b	4,9	55
College De Meer - Havo potentie - v.a. vmbo-g-t	2,4	11
College De Meer - v.a. vmbo-b	2,5	70
College De Meer - v.a. vmbo-g-t	2,5	12
Comenius Lyceum Amsterdam - v.a. havo	3,1	131
Comenius Lyceum Amsterdam - v.a. vmbo-g-t	3,4	150
Comenius Lyceum Amsterdam - vwo	3,1	66
Cornelius Haga Lyceum - v.a. havo	4,5	16
Cornelius Haga Lyceum - v.a. vmbo-g-t	4,4	41
Cornelius Haga Lyceum - vwo	4	15
CSB - v.a. havo	7,5	33
Cygnus gymnasium - vwo	5,3	152
Damstede - v.a. havo	2,6	40
Damstede - vwo	2,9	10
De Amsterdamse MAVO - v.a. vmbo-g-t	4,5	50
DENISE - v.a. vmbo-g-t	3	15

Fons Vitae Lyceum - v.a. havo	4,3	156
Fons Vitae Lyceum - vwo	4,5	110
Geert Groote College - v.a. havo	6,1	43
Geert Groote College - v.a. vmbo-g-t	5,4	51
Geert Groote College - vwo	8,5	22
Gerrit van der Veen College - DaMu - v.a. havo	12,3	25
Gerrit van der Veen College - v.a. havo	4,6	82
Gerrit van der Veen College - vwo	5,6	33
Havo de Hof - v.a. havo	6,1	53
Hervormd Lyceum West - v.a. havo	3,2	48
Hervormd Lyceum West - v.a. vmbo-g-t	3,1	84
Het 4e Gymnasium - vwo	4,9	88
Het Amsterdams Lyceum - vwo	4	273
HLZ (Hervormd Lyceum Zuid) - v.a. havo	4,7	60
HLZ (Hervormd Lyceum Zuid) - vwo	3,7	21
Hubertus & Berkhoff - Tweetalig - vmbo-k	8,1	10
Hubertus & Berkhoff - v.a. vmbo-b	8,8	82
Hubertus & Berkhoff - v.a. vmbo-g-t	8	10
Huygens College - v.a. vmbo-b	4,6	83
Hyperion Lyceum - vwo	4,4	175
Ignatiusgymnasium - vwo	3,2	164
Ir. Lely Lyceum - v.a. havo	3,3	53
Ir. Lely Lyceum - v.a. vmbo-g-t	3	70
Ir. Lely Lyceum - vwo	3,1	24
IVKO - v.a. havo	7,1	60
IVKO - v.a. vmbo-g-t	6,2	95
Joodse Scholengemeenschap Maimonides - v.a. vmbo-g-t	3,4	36
Kiem Montessori - v.a. vmbo-g-t	3,2	53
Lumion - v.a. havo	4,5	74
Lumion - v.a. vmbo-g-t	4,5	120
Lumion - vwo	5,1	36
Marcanti College - v.a. vmbo-b	3,5	26
Marcanti College - v.a. vmbo-g-t	2,8	10
Marcanti College - v.a. vmbo-k	4,4	51
Mediacollege Amsterdam - v.a. vmbo-b	8,6	12
Mediacollege Amsterdam - v.a. vmbo-g-t	7,1	11
Mediacollege Amsterdam - v.a. vmbo-k	8,7	24
Metis Montessori Lyceum - Coderclass of Kunst & Co. - v.a. havo	4,7	121
Metis Montessori Lyceum - Coderclass of Kunst & Co. - vwo	6,6	77
Metis Montessori Lyceum - Technasium - v.a. havo	5,4	113
Metis Montessori Lyceum - Technasium - vwo	5,3	92
Metropolis Lyceum - v.a. havo	3	49
Metropolis Lyceum - v.a. vmbo-g-t	3,2	35
Metropolis Lyceum - vwo	2,6	9
Montessori Lyceum Terra Nova - v.a. vmbo-b	7	6
Montessori Lyceum Terra Nova - v.a. vmbo-g-t	8,2	18

Montessori Lyceum Amsterdam - Gymnasium - vwo	4,5	10
Montessori Lyceum Amsterdam - v.a. havo	4,6	70
Montessori Lyceum Amsterdam - v.a. vmbo-g-t	4,3	49
Montessori Lyceum Amsterdam - vwo	4,7	34
Montessori Lyceum Oostpoort - v.a. vmbo-b	4,4	59
Montessori Lyceum Terra Nova - v.a. vmbo-k	7	24
Montessori Lyceum Pax - v.a. vmbo-g-t	5,8	49
Montessori Lyceum Pax - v.a. havo	6,5	43
Montessori Lyceum Pax - vwo	6,5	16
Mundus College - v.a. vmbo-b	2,6	29
Mundus College - v.a. vmbo-k	2	19
OSB - v.a. havo	1,6	33
OSB - v.a. vmbo-b	1,8	61
OSB - v.a. vmbo-g-t	2,1	71
OSB - v.a. vmbo-k	2,6	79
OSB - vwo	1,3	11
Over-Y - v.a. vmbo-g-t	2,1	51
Futuris - v.a. vmbo-b	8,6	44
Pieter Nieuwland College - Plus - vwo	3,7	6
Pieter Nieuwland College - v.a. havo	5,7	100
Pieter Nieuwland College - vwo	6,3	36
Kairos Tienercollege - v.a. vmbo-g-t	5,5	32
Spinoza Lyceum - Gymnasium - vwo	5	24
Spinoza Lyceum - Muziekplus - v.a. havo	4,1	17
Spinoza Lyceum - v.a. havo	5,9	111
Spinoza Lyceum - v.a. vmbo-g-t	5,5	130
Spinoza Lyceum - vwo	6	70
Spinoza20first - v.a. vmbo-g-t	6,2	125
St. Nicolaaslyceum - Tweektalig Onderwijs - v.a. havo	5,5	71
St. Nicolaaslyceum - Tweektalig Onderwijs - vwo	7,6	57
St. Nicolaaslyceum - v.a. havo	6,8	281
St. Nicolaaslyceum - vwo	6,8	211
Sweelinck College - v.a. vmbo-g-t	7,1	33
TASC - v.a. vmbo-b	4,4	18
TASC - v.a. vmbo-k	6,3	8
Vinse School - v.a. havo	4,3	65
Vinse School - v.a. vmbo-g-t	4,8	51
Vinse School - vwo	4,6	26
VONK - v.a. vmbo-b	4,4	104
Vossius Gymnasium - vwo	4,8	95
Xplore - v.a. havo	6,4	32
Xplore - v.a. vmbo-g-t	4	30
Xplore - vwo	9,5	12
Yuverta VMBO Amsterdam Oost - v.a. vmbo-b	3	14
Yuverta VMBO Amsterdam West - v.a. vmbo-b	2,7	25
College ZUYD - Talentendansklas - v.a. vmbo-b	12,3	20

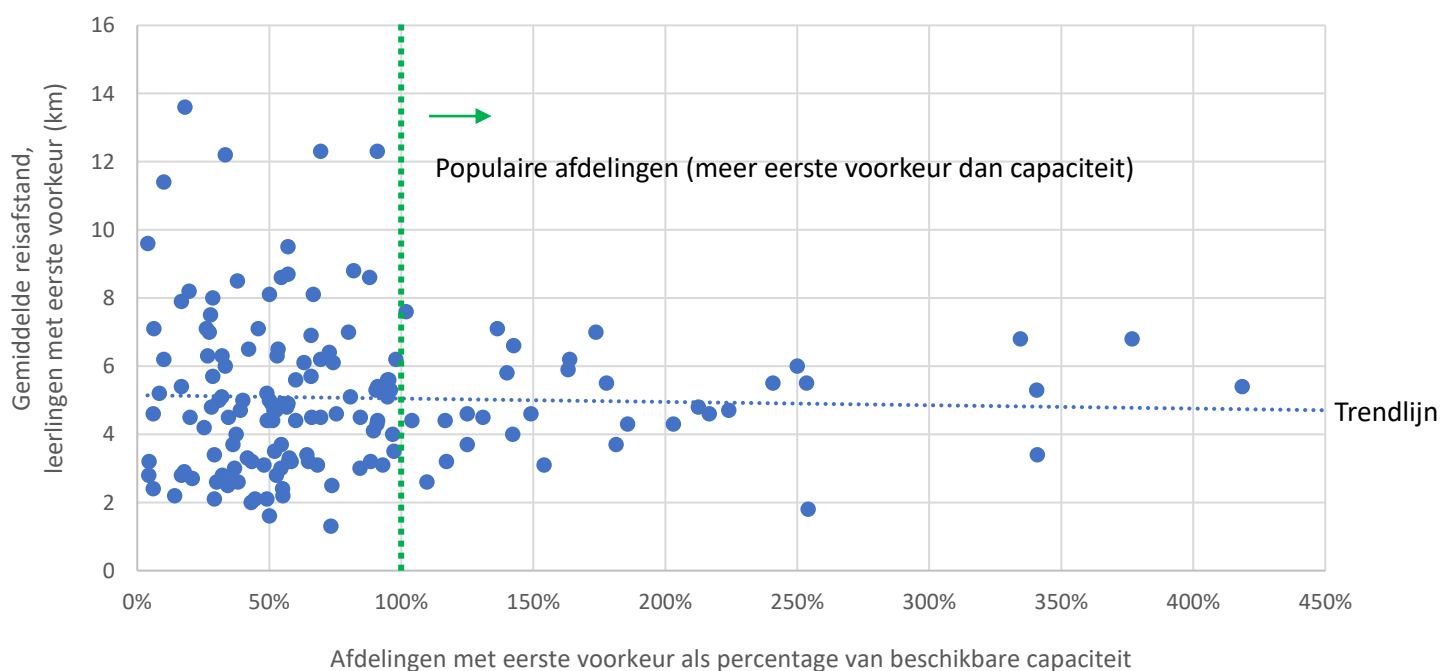
College ZUYD - v.a. vmbo-b	5,6	40
College ZUYD - v.a. vmbo-k	6,2	47
College ZUYD - vmbo-g-t	8,1	12
Hervormd Lyceum West - vwo	3,2	13
Hervormd Lyceum West - Digi Tech/TTO - v.a. vmbo-g-t	2,8	29
Kairos Tienercollege - v.a. havo	7	33
Kairos Tienercollege - vwo	5,6	18
CSB - v.a. vmbo-g-t	6,9	52
Fiducie College - v.a. vmbo-g-t	4,2	19

Relatie tussen reisafstand en populariteit

Bestaat er een relatie tussen de reisafstand en de populariteit van een school? Onderstaande grafiek zet voor alle afdelingen de gemiddelde reisafstand af tegen de verhouding tussen eerste voorkeur en capaciteit.

De correlatie blijkt bijzonder laag (-0,04). De gemiddelde reisafstand wordt niet langer of korter al naar gelang de populariteit van een school. De reisafstand is iets langer voor afdelingen die minder eerste voorkeur hebben dan capaciteit (5,1 kilometer, versus 4,9 voor populaire scholen). Dit wordt voornamelijk veroorzaakt door de langere afstanden die leerlingen bereid zijn te reizen voor gespecialiseerde afdelingen die toch minder eerste voorkeuren hebben dan capaciteit: Gerrit van der Veen Dans en Muziek (12,3 km), College Zuyd Talentendansklas (12,3 km), Caland Topsport (12,2 km), Hubertus & Berkhoff (8,8 km) en Mediacollege (8,6/8,7 km).

AFB. 19 AFDELINGEN, REISAFSTAND VERGELEKEN MET POPULARITEIT



Overzicht per afdeling

TABEL 17 CAPACITEIT, VOORKEUREN EN PLAATSINGEN PER AFDELING (2020-2025)

		capaciteit						voorkeur 2025			geplaatst						naar voorkeur			
		2020	2021	2022	2023	2024	2025	1	2	3	2020	2021	2022	2023	2024	2025	1	2	3	4+
Alasca	vwo	56	56	56	84	56	57	28	30	38	56	58	58	84	58	57	28	14	6	9
	v.a. havo	56	56	56	84	56	57	46	34	46	56	58	58	87	58	59	36	12	2	9
AB Noorderlicht	v.a. vmbo-b	140	182	72	150	140	150	86	88	38	98	74	58	150	79	91	86	5	0	0
Barlaeus Gymnasium	vwo	135	140	140	140	140	140	254	222	180	139	146	146	146	146	146	138	6	1	1
Berlage Lyceum - tto	v.a. vmbo-g-t	72	72	72	75	72	72	69	103	97	72	75	75	78	76	75	56	16	3	0
	vwo	56	56	56	56	28	56	18	32	41	56	58	58	32	29	50	19	9	5	17
	v.a. havo	112	112	112	84	84	84	26	46	69	112	116	116	87	87	88	21	12	13	42
Berlage Lyceum - My World Class	v.a. havo	0	0	0	28	28	28	16	22	31	0	0	0	29	29	29	12	5	4	8
Bernard Nieuwentijt College (Monnickendam)	v.a. havo	50	50	50	50	50	50	5	5	7	4	1	5	3	3	8	5	2	1	0
	v.a. vmbo-g-t	50	50	50	50	50	50	9	11	10	30	5	2	6	8	11	9	2	0	0
Bindelmeer College	v.a. vmbo-b	160	188	188	120	120	120	17	58	47	91	64	77	60	45	30	17	13	0	0
Bredero	v.a. vmbo-g-t	125	120	120	125	125	150	79	57	59	68	64	89	69	79	82	79	2	1	0
Calandlyceum - Technasium	v.a. havo	56	18	68	59	56	24	7	10	14	29	13	43	15	14	10	7	3	0	0
Calandlyceum - Topsport	v.a. vmbo-g-t	40	40	50	54	48	48	16	0	0	21	36	29	23	26	16	16	0	0	0
Calandlyceum	v.a. havo	92	65	133	108	56	72	21	32	49	49	62	77	61	27	26	21	4	0	1
	v.a. vmbo-g-t	147	100	149	187	168	96	53	40	88	117	70	146	167	82	73	53	10	5	5
	vwo	28	22	0		28	24	10	9	20	7	16	0	0	2	11	10	0	0	1
Calvin College	v.a. vmbo-b	155	154	154	145	145	145	141	113	89	148	89	137	145	129	144	141	3	0	0
Cartesius Lyceum - De Plaats	v.a. havo	0	0	0	0	15	25	8	14	8	0	0	0	0	8	10	8	1	0	1
	vwo	0	0	0	0	15	25	1	4	5	0	0	0	0	3	1	1	0	0	0
Cartesius Lyceum - Het Lyceum	v.a. havo	84	112	112	115	134	128	36	31	68	84	112	111	95	105	77	36	14	8	19
	vwo	84	56	56	56	40	40	21	26	32	48	45	42	39	25	30	21	5	2	2
Cburg College	v.a. vmbo-b	100	100	100	100	100	100	55	63	70	70	69	82	62	61	56	55	1	0	0
College de Meer Havo potentie	v.a. vmbo-g-t	126	100	90	108	18	20	11	14	10	95	59	71	93	15	14	11	2	0	1
College de Meer	v.a. vmbo-b	0	0	16	12	90	95	70	81	99	0	0	4	4	57	73	70	3	0	0
	v.a. vmbo-g-t	24	22	16	30	42	35	12	11	32	5	10	7	15	23	14	12	0	1	1
College ZUYD - Danstalentenklas	v.a. vmbo-b	122	100	110	100	22	22	20	1	0	105	75	105	62	20	20	20	0	0	0
College ZUYD	v.a. vmbo-b	22	22	22	22	36	42	40	40	41	17	8	16	18	32	40	40	0	0	0
	v.a. vmbo-k					40	48	47	49	56					33	48	47	1	0	0
	vmbo-g-t					24	18	12	17	11					15	15	12	1	0	2
Comenius Lyceum Amsterdam	v.a. havo	80	86	104	78	104	85	131	99	62	65	81	98	78	108	89	82	1	0	6
	v.a. vmbo-g-t	100	102	63	52	44	44	150	144	92	100	104	64	54	46	44	44	0	0	0
	vwo	26	22	52	78	84	71	66	45	22	22	20	44	78	84	71	66	1	3	1

		capaciteit						voorkeur 2025			geplaatst						naar voorkeur			
		2020	2021	2022	2023	2024	2025	1	2	3	2020	2021	2022	2023	2024	2025	1	2	3	4+
Cornelius Haga Lyceum	v.a. havo	0	0	80	80	80	80	16	16	16	0	0	13	21	21	21	16	5	0	0
	v.a. vmbo-g-t	300	200	80	80	80	80	41	22	17	136	88	23	27	56	52	41	10	1	0
	vwo	0	0	40	40	40	40	15	4	7	0	0	6	9	9	16	15	1	0	0
CSB	v.a. havo	0	0	0	0	100	119	33	32	60	0	0	0	0	104	109	33	14	9	53
	v.a. vmbo-g-t	196	196	196	196	82	79	52	61	76	138	158	154	199	88	79	51	12	9	7
Cygnus Gymnasium	vwo	140	140	172	140	172	168	152	119	123	140	146	179	142	179	175	125	22	16	12
Damstede Lyceum	v.a. havo	128	136	112	112	112	112	40	20	25	96	103	83	91	107	44	40	2	0	2
	vwo	64	32	56	56	56	56	10	11	3	26	21	36	28	25	14	10	3	0	1
De Amsterdamse MAVO	v.a. vmbo-g-t	71	71	71	71	71	72	50	42	43	71	72	74	67	74	72	50	11	4	7
DENISE	v.a. havo	0	0	7	11	8	14	4	10	15	0	0	8	12	9	10	4	2	0	4
	v.a. vmbo-g-t	20	20	7	7	3	3	15	22	20	20	22	8	8	5	3	3	0	0	0
	vwo	0	0	6	2	4	4	2	3	2	0	0	5	2	4	3	2	0	0	1
Fiducie College	v.a. vmbo-g-t						75	19	19	12						25	19	6	0	0
	havo						50	3	7	7						4	3	1	0	0
Fons Vitae Lyceum	v.a. havo	84	84	84	84	84	84	156	180	213	87	87	87	87	87	90	75	13	2	0
	vwo	84	84	84	84	84	84	110	160	207	84	87	87	87	87	87	62	18	6	1
Futuris	v.a. vmbo-b	120	127	200	200	200	50	44	46	64	49	62	48	52	38	47	44	2	0	1
Geert Groote College	v.a. havo	71	56	55	54	56	58	43	52	47	71	58	57	56	58	64	32	14	7	11
	v.a. vmbo-g-t	46	46	48	48	56	56	51	85	90	46	48	50	50	58	58	39	13	2	4
	vwo	41	56	56	56	58	58	22	23	17	28	58	58	56	60	47	22	7	2	16
Gerrit van der Veen College - DaMu	v.a. havo	30	58	36	42	36	36	25	1	0	27	57	30	30	34	25	25	0	0	0
Gerrit van der Veen College	v.a. havo	87	58	64	85	55	55	82	88	95	88	60	67	88	57	59	45	7	5	2
	vwo	29	29	45	76	55	55	33	52	46	29	30	47	67	57	57	31	11	3	12
Havo de Hof	v.a. havo	90	81	84	84	84	84	53	40	36	77	79	60	54	70	85	53	10	7	15
Hervormd Lyceum West	v.a. havo	79	78	78	78	100	74	48	80	65	25	65	26	66	62	71	48	22	0	1
	v.a. vmbo-g-t	126	125	125	125	135	123	84	102	98	88	100	109	129	140	123	81	36	6	0
	vwo						30	13	39	34						15	13	0	0	2
Hervormd Lyceum West - Digi Tech/tto	v.a. vmbo-g-t						90	29	33	23						37	30	5	1	1
Het 4e Gymnasium	vwo	140	140	143	140	140	173	88	97	97	141	146	149	146	146	176	87	30	11	48
Het Amsterdams Lyceum	vwo	172	171	189	165	172	192	273	215	205	175	178	197	171	179	200	173	24	3	0
Hervormd Lyceum Zuid	v.a. havo	112	112	112	112	112	116	60	92	126	112	116	116	116	116	121	40	18	29	34
	vwo	28	28	28	28	56	58	21	43	68	28	29	29	29	58	60	19	13	10	18
Hubertus & Berkhoff tto	vmbo-k	0	20	20	20	20	20	10	3	4	0	19	13	12	12	10	10	0	0	0
Hubertus & Berkhoff	v.a. vmbo-b	118	100	100	100	100	100	82	75	48	114	69	86	63	73	84	82	2	0	0
	v.a. vmbo-g-t	32	40	35	35	35	35	10	4	15	31	27	26	18	26	10	10	0	0	0
Huygens College	v.a. vmbo-b	160	134	134	120	110	110	83	123	126	82	91	89	71	88	85	83	0	1	1
Hyperion Lyceum	vwo	140	140	140	145	145	150	175	122	103	141	146	146	150	151	153	125	20	5	3
Ignatiusgymnasium	vwo	145	145	140	140	140	140	164	172	158	148	149	146	144	146	145	118	20	4	3

		capaciteit						voorkeur 2025			geplaatst						naar voorkeur			
		2020	2021	2022	2023	2024	2025	1	2	3	2020	2021	2022	2023	2024	2025	1	2	3	4+
Ir. Lely Lyceum	v.a. havo				96	92	92	53	41	19				91	87	58	53	5	0	0
	v.a. vmbo-g-t				100	92	83	70	52	25				100	91	72	70	0	1	1
	vwo				40	51	50	24	19	6				40	48	26	24	2	0	0
IVKO DAMU	v.a. vmbo-g-t	0	10	10	5	1	4	5	1	0	0	2	1	1	1	4	4	0	0	0
IVKO	v.a. havo	56	50	48	51	37	44	60	15	11	56	52	50	53	38	47	43	4	0	0
	v.a. vmbo-g-t	56	53	55	58	58	58	95	20	12	57	55	57	61	61	60	60	0	0	0
Joodse Scholengemeenschap Maimonides	v.a. vmbo-g-t	26	26	35	40	56	56	36	4	4	15	27	29	20	25	42	36	2	2	2
Kairos Tienercollege	v.a. vmbo-g-t						18	32	29	21						19	18	1	0	0
	v.a. havo						19	33	22	18						20	18	2	0	0
	vwo						19	18	9	6						19	17	1	1	0
Kiem Montessori	havo						15	5	4	8						14	5	6	0	3
	v.a. vmbo-g-t	75	75	62	62	60	60	53	51	41	59	65	64	64	62	61	47	7	4	3
Lumion	v.a. havo	155	112	146	112	121	112	74	62	63	155	116	152	116	112	93	74	10	2	7
	v.a. vmbo-g-t	110	140	112	56	124	142	120	93	104	111	146	116	58	129	142	113	27	2	0
	vwo	43	56	78	56	23	38	36	22	24	43	52	72	56	24	38	35	2	0	1
Marcanti College	v.a. havo	52	26	26	26	26	26	1	6	9	2	0	2	0	1	0	0	0	0	0
	v.a. vmbo-b	40	32	32	42	50	50	26	35	44	12	24	30	34	42	26	26	0	0	0
	v.a. vmbo-g-t	78	56	78	78	60	60	10	14	12	8	40	12	10	25	18	10	7	0	1
	v.a. vmbo-k	48	78	56	56	56	56	51	52	46	37	0	51	44	44	51	51	0	0	0
	vwo	15	15	15	5	15	15	2	4	1	0	0	0	0	0	0	0	0	0	0
Mediacollege Amsterdam	v.a. vmbo-b	41	29	19	24	27	22	12	7	1	40	30	20	24	27	13	12	1	0	0
	v.a. vmbo-g-t	26	34	40	22	20	24	11	7	6	26	34	40	38	19	12	11	0	1	0
	v.a. vmbo-k	8	14	21	40	42	42	24	14	12	5	13	22	22	39	25	24	1	0	0
Metis Montessori Lyceum - Coderclass of Kunst & Co	v.a. havo	28	54	56	52	54	54	121	119	93	54	58	58	54	56	59	55	2	1	1
	vwo	26	54	56	52	54	54	77	81	78	54	58	58	54	56	56	50	3	3	0
Metis Montessori Lyceum - Technasium	v.a. havo	27	28	28	26	27	27	113	101	88	29	0	29	27	28	29	27	1	1	0
	vwo	27	28	28	26	27	27	92	107	91	29	0	29	27	28	27	24	3	0	0
Metropolis Lyceum	v.a. havo	0	0	0	75	90	90	49	49	26	0	0	0	41	56	67	49	4	3	11
	v.a. vmbo-g-t	0	0	0	62	60	60	35	51	58	0	0	0	41	45	51	35	6	4	6
	vwo	0	0	0	40	30	30	9	9	8	0	0	0	10	17	12	9	1	1	1
Montessori Lyceum Amsterdam - Gymnasium	vwo	52	52	54	27	28	29	10	21	20	52	53	49	27	26	29	10	3	3	13
Montessori Lyceum Amsterdam	v.a. havo	104	97	81	84	81	56	70	75	138	104	101	84	87	84	60	40	8	7	5
	v.a. vmbo-g-t	78	74	52	56	52	54	49	105	126	79	77	54	58	56	57	32	18	5	2
	vwo	52	50	54	58	57	87	34	55	58	52	52	56	59	59	87	31	22	13	21

		capaciteit						voorkeur 2025			geplaatst						naar voorkeur			
		2020	2021	2022	2023	2024	2025	1	2	3	2020	2021	2022	2023	2024	2025	1	2	3	4+
Montessori Lyceum Oostpoort	v.a. havo	65	50	50	50	50	50	5	8	19	14	26	14	17	15	11	5	0	3	3
	v.a. vmbo-b	130	150	150	150	120	120	59	93	144	130	134	106	79	85	69	59	8	1	1
Montessori Lyceum Pax	v.a. vmbo-g-t			20	40	40	35	49	53	43			20	42	43	38	33	5	0	0
	v.a. havo			34	86	94	102	43	49	56			35	88	98	107	39	23	10	35
	vwo			27	14	28	30	16	24	16			13	14	28	30	15	8	2	5
Montessori Lyceum Terra Nova	v.a. havo	83	0	76	76	80	80	5	5	9	17	0	27	8	21	10	5	2	1	2
	v.a. vmbo-b	34	34	38	8	22	22	6	24	21	34	35	40	4	22	7	6	1	0	0
	v.a. vmbo-g-t	83	216	112	112	92	92	18	17	20	58	109	69	41	39	19	18	1	0	0
	v.a. vmbo-k	0	0	0	30	30	30	24	25	35	0	0	0	29	19	24	24	0	0	0
	vwo	50	0	28	28	30	30	5	1	4	4	0	3	6	3	5	5	0	0	0
Mundus College	v.a. vmbo-b	76	76	76	76	76	76	29	14	35	34	25	29	20	22	29	29	0	0	0
	v.a. vmbo-k	44	44	44	44	44	44	19	10	48	35	20	26	15	12	19	19	0	0	0
	vmbo-g-t	48	24	24	24	24	24	2	1	6	3	0	2	1	0	2	2	0	0	0
OSB	v.a. havo	77	77	77	75	66	66	33	32	16	50	45	42	36	37	41	33	2	3	3
	v.a. vmbo-b	34	34	34	24	24	24	61	30	29	32	35	35	24	24	24	24	0	0	0
	v.a. vmbo-g-t	134	71	134	140	159	159	71	62	25	71	71	108	109	136	75	71	3	0	1
	v.a. vmbo-k	71	134	71	72	72	72	79	33	27	106	106	74	72	45	72	72	0	0	0
	vwo	20	20	20	25	15	15	11	12	9	9	8	18	12	5	12	11	0	1	0
Over-Y - Sportklas	v.a. vmbo-g-t	85	0	50	50	50	50	3	11	9	21	0	29	15	9	3	3	0	0	0
Over-Y	v.a. vmbo-g-t	120	181	131	104	104	104	51	61	43	79	63	79	86	77	57	51	4	1	1
Pieter Nieuwland College - Plus	vwo	29	29	29	19	7	11	6	13	6	19	22	18	14	5	10	6	1	1	2
Pieter Nieuwland College	v.a. havo	145	141	126	126	154	152	100	75	73	145	141	100	110	127	153	98	20	8	27
	vwo	29	33	48	58	42	68	36	27	33	29	27	39	33	40	55	36	8	5	6
Spinoza Lyceum - Gymnasium	vwo	27	20	20	19	58	60	24	48	43	28	21	21	20	60	61	29	10	4	18
Spinoza Lyceum - Muziekplus	v.a. havo	60	67	67	65	19	19	17	13	13	62	70	70	68	20	20	13	5	0	2
Spinoza Lyceum	v.a. havo	58	58	58	58	65	68	111	185	186	58	59	60	58	68	71	53	14	3	1
	v.a. vmbo-g-t	56	56	56	54	54	54	130	161	159	58	58	58	56	56	56	56	0	0	0
	vwo	29	29	29	28	28	28	70	78	116	30	30	30	29	29	29	23	6	0	0
Spinoza20first	v.a. vmbo-g-t	180	210	210	210	180	180	125	133	131	182	218	218	218	188	187	111	30	9	37
Spring High	v.a. vmbo-g-t	75	75	70	70	70	70	3	6	19	57	52	53	58	28	10	3	2	0	5
St. Nicolaaslyceum - tto	v.a. havo	84	84	84	84	28	28	71	94	56	86	87	87	87	29	30	29	1	0	0
	vwo	84	56	56	56	56	56	57	54	59	85	58	58	58	58	57	52	5	0	0
St. Nicolaaslyceum	v.a. havo	28	28	28	28	84	84	281	251	211	28	29	29	29	87	89	88	1	0	0
	vwo	28	56	56	56	56	56	211	196	183	28	58	58	58	58	58	58	0	0	0
Sweelinck College	v.a. vmbo-g-t	140	180	180	124	124	126	33	33	58	74	72	73	61	55	56	33	10	4	9

		capaciteit						voorkeur 2025			geplaatst						naar voorkeur			
		2020	2021	2022	2023	2024	2025	1	2	3	2020	2021	2022	2023	2024	2025	1	2	3	
TASC	v.a. vmbo-b	0	0	0	30	30	30	18	11	15	0	0	0	27	20	23	18	5	0	0
	v.a. vmbo-k	0	0	0	30	30	30	8	17	18	0	0	0	10	7	10	8	2	0	0
	vmbo-g-t	0	0	0	20	20	30	5	4	2	0	0	0	2	8	5	5	0	0	0
Vinse School	v.a. havo	0	0	0	0	32	32	65	56	40	0	0	0	0	33	35	33	0	2	0
	v.a. vmbo-g-t	66	66	66	66	24	24	51	68	58	68	69	69	69	26	26	23	2	1	0
	vwo	0	0	0	0	11	12	26	20	25	0	0	0	0	12	12	12	0	0	0
VONK	v.a. vmbo-b	100	100	90	94	92	100	104	71	47	100	104	91	92	89	100	99	1	0	0
Vossius Gymnasium	vwo	135	162	140	140	170	168	95	137	149	135	161	146	145	177	173	83	39	20	31
Xplore	v.a. havo	47	60	22	28	26	44	32	11	13	34	62	23	29	20	38	32	1	0	5
	v.a. vmbo-g-t	0	0	18	18	28	31	30	17	26	0	0	19	19	29	33	27	3	1	2
	vwo	0	0	20	14	16	21	12	4	5	0	0	20	14	11	16	12	1	1	2
Yuverta VMBO Amsterdam Oost	v.a. vmbo-b	45	38	38	38	38	38	14	28	31	17	14	11	14	16	18	14	4	0	0
Yuverta VMBO Amsterdam West	v.a. vmbo-b	100	100	100	120	120	120	25	60	51	40	89	66	72	41	25	25	0	0	0
	vmbo-g-t	24	24	24	45	45	45	2	4	2	4	6	0	2	3	2	2	0	0	0

Loting en Matching 2025: Tweede ronde

Leerlingen die na de eerste ronde niet op het aanbod tot plaatsing in wensten te gaan, konden deelnemen aan de tweede ronde. Deze ronde gaf ook leerlingen die niet aan de eerste ronde hadden deelgenomen, nog de mogelijkheid op plaatsing. Dit jaar maakten 128 leerlingen gebruik van die mogelijkheid, 59 meer dan vorig jaar. Daarvan hadden 99 leerlingen het plaatsingsaanbod uit de eerste ronde niet aangenomen en 29 leerlingen waren nieuw. Zij maakten een voorkeurslijst voor de afdelingen die na de eerste ronde nog capaciteit hadden. Allen konden worden geplaatst op hun school of afdeling van hun nieuwe eerste voorkeur.

TABEL 18 PLAATSINGEN TWEEDE RONDE

Scholen/afdelingen	1 ^e aanbod niet aangenomen	2e aanbod aangenomen	Verschil	Totaal plaatsingen na 2e ronde
AB Noorderlicht - v.a. vmbo-b	0	2	2	93
Berlage Lyceum - Tweektalig - vwo	0	2	2	52
Bindelmeer College - v.a. vmbo-b	-3	0	-3	27
Calandlyceum - Topsport - v.a. vmbo-g-t	0	1	1	17
Calandlyceum - v.a. havo	0	1	1	27
Calandlyceum - v.a. vmbo-g-t	0	1	1	74
Calvijn College - v.a. vmbo-b	-1	2	1	145
Cartesius Amsterdam - De Plaats - v.a. havo	0	1	1	11
Cartesius Amsterdam - Het Lyceum - v.a. havo	0	2	2	79
Cburg College - v.a. vmbo-b	-1	3	2	58
College De Meer - Havo potentie - v.a. vmbo-g-t	-1	0	-1	13
College De Meer - v.a. vmbo-b	-1	3	2	75
College De Meer - v.a. vmbo-g-t	-1	0	-1	13
Comenius Lyceum Amsterdam - v.a. havo	-4	0	-4	85
Comenius Lyceum Amsterdam - vwo	-1	0	-1	70
Cornelius Haga Lyceum - v.a. havo	-1	1	0	21
Cornelius Haga Lyceum - v.a. vmbo-g-t	-1	1	0	52
CSB - v.a. havo	-1	6	5	114
Fiducie College - v.a. vmbo-g-t	-1	0	-1	24
Futuris - v.a. vmbo-b	-3	1	-2	45
Havo de Hof - v.a. havo	-1	1	0	85
Hervormd Lyceum West - Digi Tech/TTO - v.a. vmbo-g-t	0	1	1	38
Hervormd Lyceum West - v.a. havo	-1	0	-1	70
Hubertus & Berkhoff - v.a. vmbo-g-t	-1	2	1	11

Scholen/afdelingen	1 ^e aanbod niet aangenomen	2e aanbod aangenomen	Vershil	Totaal plaatsingen na 2e ronde
Huygens College - v.a. vmbo-b	-2	1	-1	84
Ir. Lely Lyceum - v.a. havo	0	2	2	60
Ir. Lely Lyceum - v.a. vmbo-g-t	0	1	1	73
Ir. Lely Lyceum - vwo	-1	0	-1	25
Joodse Scholengemeenschap Maimonides - v.a. vmbo-g-t	0	1	1	43
Kiem Montessori - havo	0	2	2	16
Lumion - v.a. havo	-2	2	0	93
Lumion - v.a. vmbo-g-t	-1	0	-1	141
Marcanti College - v.a. vmbo-b	0	1	1	27
Marcanti College - v.a. vmbo-k	-1	0	-1	50
Metropolis Lyceum - v.a. havo	0	4	4	71
Metropolis Lyceum - v.a. vmbo-g-t	0	1	1	52
Montessori Lyceum Oostpoort - v.a. havo	-2	0	-2	9
Montessori Lyceum Oostpoort - v.a. vmbo- b	-1	2	1	70
Montessori Lyceum Terra Nova - v.a. vmbo- b	-1	1	0	7
Montessori Lyceum Terra Nova - vwo	-1	0	-1	4
Mundus College - v.a. vmbo-b	-2	1	-1	28
Mundus College - v.a. vmbo-k	0	2	2	21
OSB - v.a. havo	-1	0	-1	40
OSB - vwo	0	1	1	13
Over-Y - v.a. vmbo-g-t	-1	1	0	57
Pieter Nieuwland College - v.a. havo	-1	0	-1	152
Pieter Nieuwland College - vwo	0	1	1	56
Spinoza20first - v.a. vmbo-g-t	-2	0	-2	185
Spring High - v.a. vmbo-g-t	0	1	1	11
Sweelinck College - v.a. vmbo-g-t	-1	2	1	57
TASC - v.a. vmbo-b	-2	1	-1	22
Xplore - v.a. havo	-1	0	-1	37
Yuverta VMBO Amsterdam Oost - v.a. vmbo-b	0	1	1	19
Yuverta VMBO Amsterdam West - v.a. vmbo-b	0	1	1	26
Totaal	-46	61	15	

