

Аналитический отчет о рекламной кампании

16380,32

Расходы

1 МЛН

Показы

317

количество лидов



Воронка



Сквозная аналитика



Рекламные источники



Динамика

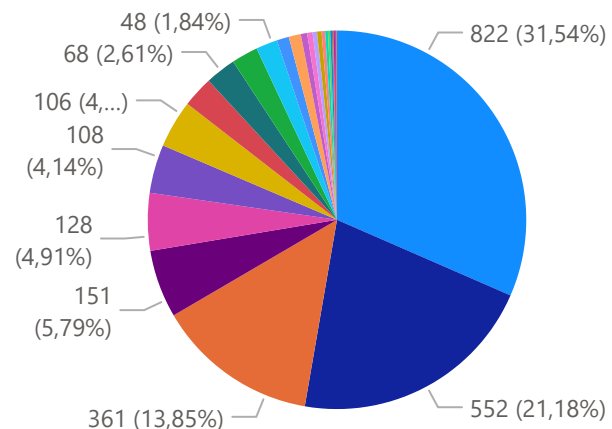
2606

Сессии

Сессии

Источник

- google
- mytarget
- yandex
- (direct)
- facebook
- prometriki
- powerbirussia
- email
- vc
- spark
- iqbi
- needfordata
- youtube
- mybi
- away.vk.com
- m.facebook.com



Дата

01.11.2019

30.11.2019

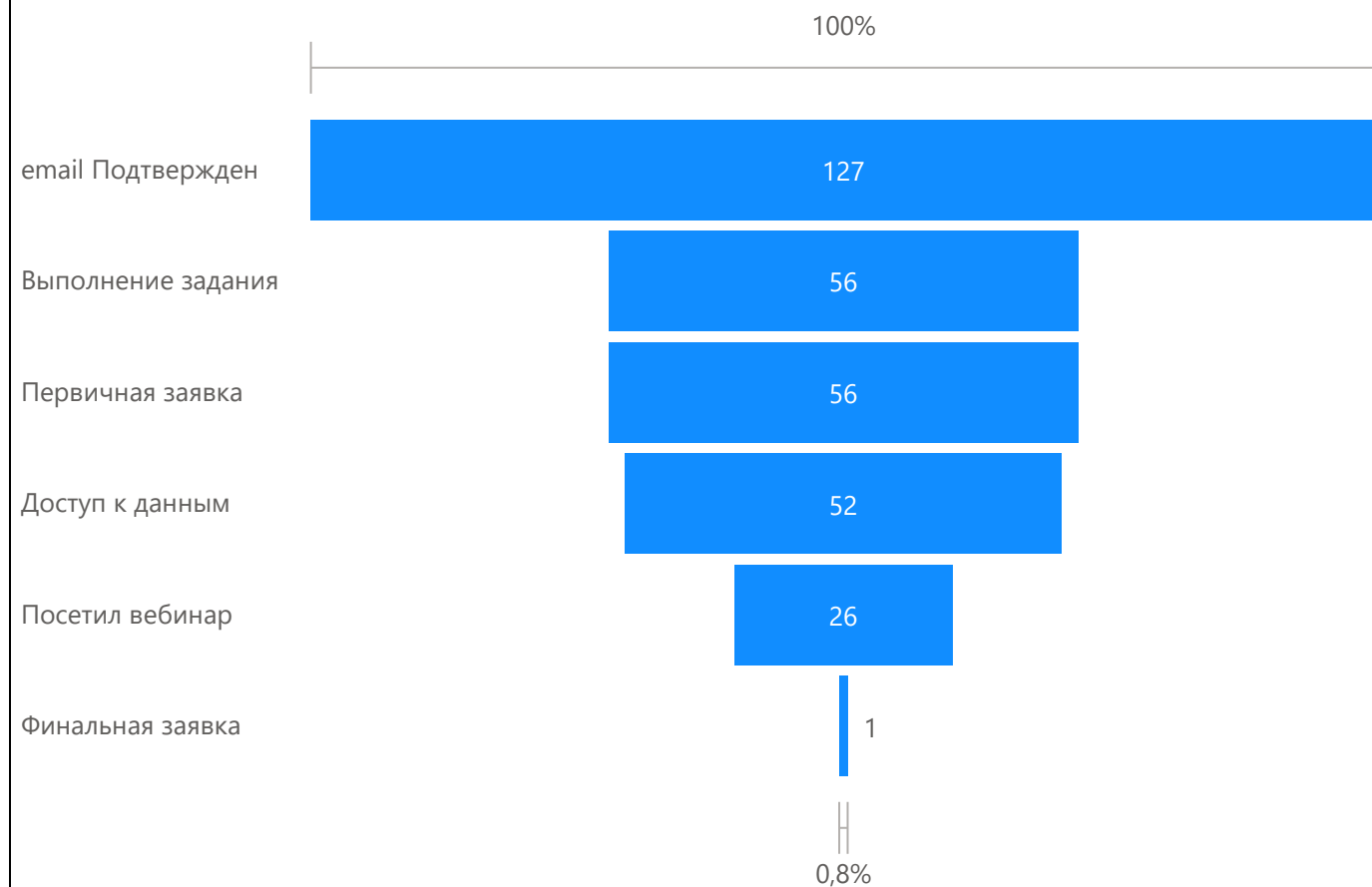


Платный-бесплатный



- ☐ Бесплатный
- ☐ Платный

Статус сделки



16,38 тыс.

Расходы

6,29

цена сессии

51,67

цена лида

292,51

цена лида выполнившего задачу

Дата

01.11.2019

30.11.2019

Платный-бесплатный

☐ Бесплатный☐ Платный

Название группы	Расходы	Сессии	цена сессии	сессии в лиды	количество лидов	цена лида	цена лида выполн
<input checked="" type="checkbox"/> (Other)		431		31%	134		
announcement		2		50%	1		
carrotquest		1		100%	1		
iqbi		48		42%	20		
mybi		14		36%	5		
needfordata		27		15%	4		
pbirussia_youtube		4		25%	1		
powerbirussia		102		44%	45		
prometriki		108		32%	35		
spark		59		5%	3		
vc		66		36%	24		
<input checked="" type="checkbox"/> Direct		151		13%	19		
(direct)		151		13%	19		
Всего	16380,32	2606	6,29	12%	317	51,67	

ТОЛЬКО ПЛАТНЫЕ ИСТОЧНИКИ

1,15 млн

показы total

1840

Клики

0,160%

CTR

16,38 тыс.

расходы total

8,90

цена клика

5,27%

клик лид ratio

97

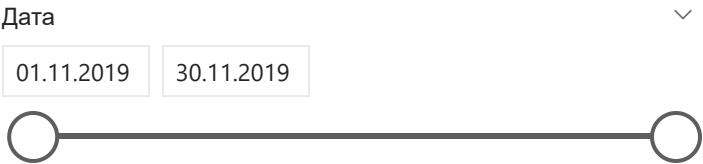
количество лидов

168,87

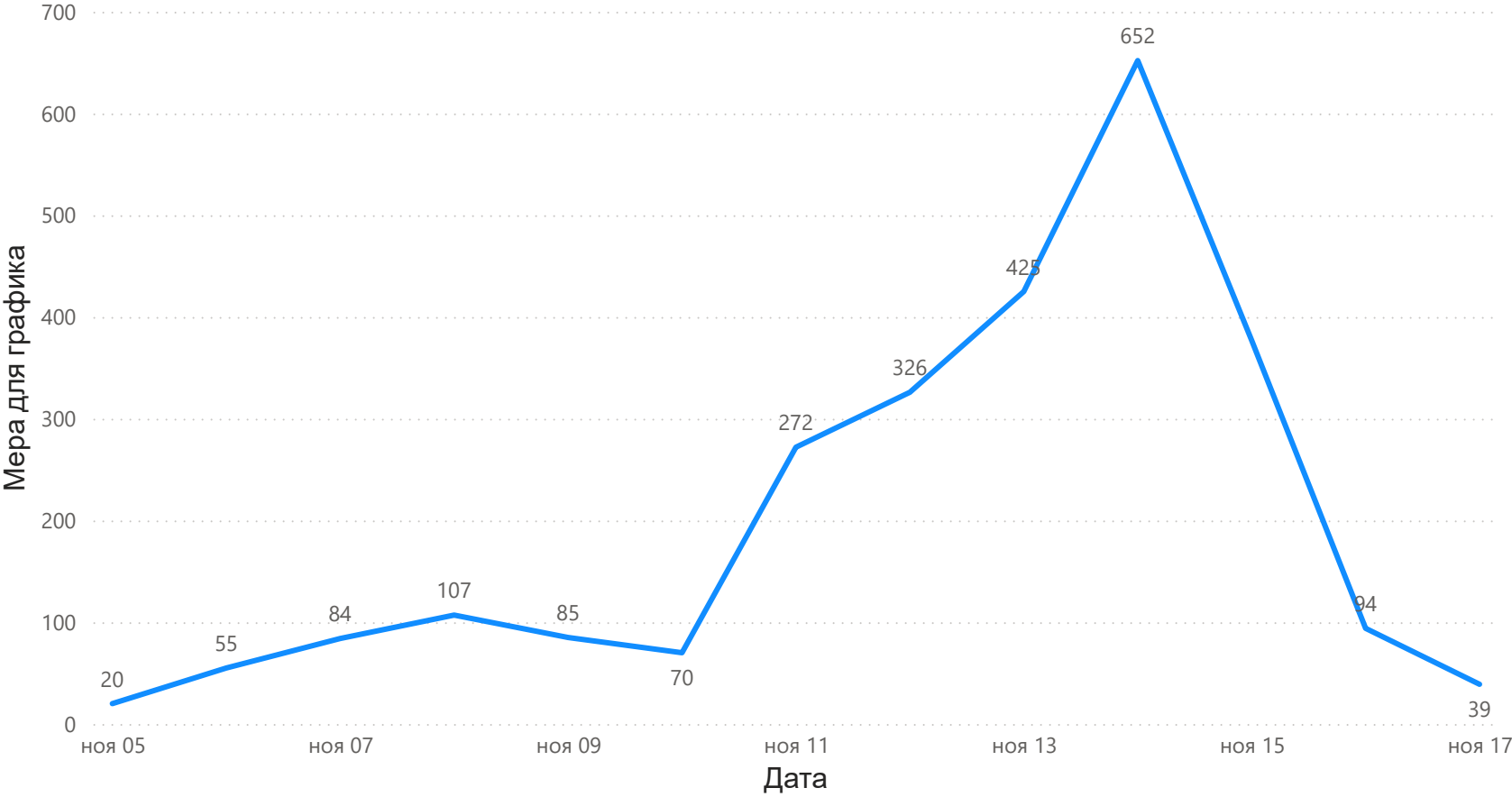
цена лида

Название группы Расходы Сессии цена сессии цена лида цена лида выполнившего задачу

<input type="checkbox"/> Paid Search	16380,32	1716	9,55	168,87	910,02
google	4245,23	803	5,29	353,77	4 245,23
mytarget	10000,00	552	18,12	322,58	2 000,00
yandex	2135,09	361	5,91	37,46	177,92
Всего	16380,32	1716	9,55	168,87	910,02

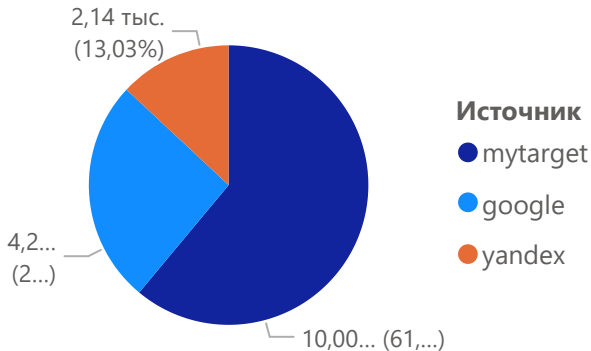


Мера для графика по Дата

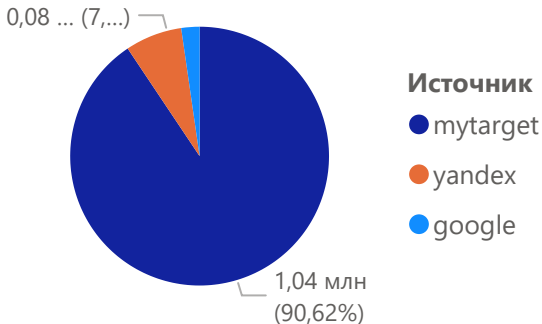


- email подтвержден
- выполнение задания
- лиды
- расходы
- сессии
- сессии в лиды в %

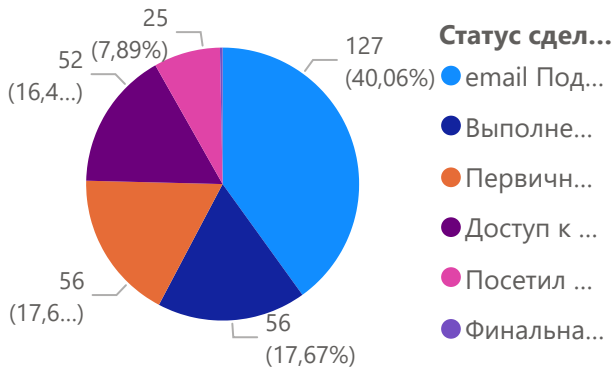
Расходы по Источник



показы total по Источник



количество лидов по Статус сделки



Количество Идентификатор заявки по Имя

