









Результаты тестирования чек-листа: Ситуации (21.11.22 в 21:15:46)
Описание: Нет описания
Комментарий: Нет комментария
Сборка: Skyeng 9.71.0
Окружение: Android
Тестировщик: evgeniya

Название группы: Список ситуаций				
Описание: Нет описания				
Номер	Проверка	Ожидаемый результат	Результат	Комментарий
 mob 1 	В разделе есть заголовок «Ситуации»	Заголовок «Ситуации» отображается корректно, не пересекается с соседними элементами (кнопки, надписи). Содержит кнопку назад «<»		
 mob 2 	Проверка кнопки назад «<»	Кнопка активна, при нажатии происходит переход на главную страницу		
 mob 3 	Заголовок «Ситуации» содержит подзаголовок	Подзаголовок содержит текст «Получай практические навыки и будь готов к разным ситуациям»		https://evgignatova.atlassian.net/browse/TU3-12
 mob 4 	Проверка списка ситуаций	Порядок отображения: 1. Сначала отображаются новые ситуации с пометкой New. – Если новых ситуаций нет, то: – отображаются сначала ситуации в процессе, – потом непройденные, – потом залоченные, – потом завершённые. 2. Потом отображаются ситуации, которые находятся в процессе изучения. У данных ситуаций есть спиннер прогресса. 3. Потом отображаются не начатые ситуации. 4. Потом отображаются завершённые ситуации.		https://evgignatova.atlassian.net/browse/TU3-17
 mob 5 	Отображение иконки New в правом верхнем углу картинки ситуации, если ситуация новая и все уроки в ней новые	Бэк возвращает параметр «hasNewLessons»: true и «isNew»: true, в правом верхнем углу картинки отображается иконка New		https://evgignatova.atlassian.net/browse/TU3-18
 mob 6 	Отображение иконки красного кружка в правом верхнем углу картинки ситуации, если ситуация старая, но в ней есть новые уроки	Бэк возвращает параметр «hasNewLessons»: true и «isNew»: false, в правом верхнем углу картинки отображается иконка красного кружка		https://evgignatova.atlassian.net/browse/TU3-19
 mob 7 	Отсутствие иконок в правом верхнем углу картинки ситуации, если она старая и в ней нет новых уроков	Бэк возвращает параметр «hasNewLessons»: false и «isNew»: false, на картинке ситуации ничего не отображается		Задан вопрос в требованиях
 mob 8 	Проверка отображения ситуации	Под картинкой каждой ситуации есть ее название и количество уроков.		
 mob 9 	Проверка отображения ситуации, которая в процессе изучения	У ситуации есть спиннер прогресса в правом верхнем углу картинки		
 mob 10 	Проверка отображения завершённой ситуации	У ситуации есть галочка о завершённости в правом верхнем углу картинки		
 mob 11 	Проверка скролла ситуаций	Ситуации можно скроллить, подзаголовок скрывается под «шапкой» страницы		

Номер	Проверка	Ожидаемый результат	Результат	Комментарий
 mob 12	Проверка кнопки «Здесь нет того, что я хочу»	Кнопка активна		https://evgignatova.atlassian.net/browse/TU3-13
 mob 13	Проверка клика на «Ситуацию»	Происходит переход на экран с заданиями ситуации		
 mob 14	Проверка отображения раздела при повороте устройства в горизонтальное положение	Ориентация экрана не меняется, сохраняется книжная ориентация		
 mob 15	Проверка отображения списка ситуаций при изменении языка в настройках приложения	Приложение переведено на выбранный язык		https://evgignatova.atlassian.net/browse/TU3-16

Название группы: Задания

Описание: Нет описания

Номер	Проверка	Ожидаемый результат	Результат	Комментарий
 mob 16	В разделе есть заголовок, совпадающий с названием ситуации	Заголовок отображается корректно, не пересекается с соседними элементами (кнопки, надписи)		
 mob 17	Нажатие на кнопку назад «<»	Кнопка активна, при нажатии происходит переход в Список ситуаций		
 mob 18	Заголовок содержит подзаголовок	Текст подзаголовка соответствует тематике ситуации		
 mob 19	Проверка списка заданий	Отображение списка заданий соответствует макету		
 mob 20	Проверка кнопки «Здесь нет темы, которую я хочу»	Кнопка активна		https://evgignatova.atlassian.net/browse/TU3-14
 mob 21	Отображение «Похожих подборок»	В нижней части экрана отображается раздел «Похожие подборки» в соответствии с макетом		
 mob 22	Проверка скролла списка заданий	Задания можно скроллить		
 mob 23	Отображение заданий в списке	Справа от картинки задания отображаются название, уровень сложности, продолжительность и кнопка перехода в задание «>» в соответствии с макетом		
 mob 24	Отображение списка заданий при входящем звонке	После завершения звонка состояние приложения не изменяется, положение пользователя не изменяется		https://evgignatova.atlassian.net/browse/TU3-15
 mob 25	Проверка отображения списка заданий при подключении устройства к зарядке	Состояние приложения не изменяется, положение пользователя на странице не изменилось		