

Startseite:**Userlogin:**

User Registrierung:



The screenshot shows a web browser window with the title "Registrieren". The address bar displays "http://localhost:8080/vislabor/forward_to_register.action". The page content includes a link "Startseite - Login", a registration instruction, and a form with eight fields: "Kundennummer*", "Passwort*", "Nachname*", "Vorname*", "Stadt*", "PLZ*", "Telefon*", and "Email*". A "Registrieren" button is located at the bottom right of the form.

Registrieren

[Startseite](#) - [Login](#)

Bitte erstellen Sie sich einen Account, indem Sie alle Felder ausfüllen:

*Kundennummer**:

*Passwort**:

*Nachname**:

*Vorname**:

*Stadt**:

*PLZ**:

*Telefon**:

*Email**:

Registrieren

Admin Login:



The screenshot shows a web browser window with the title "Login Admin". The address bar displays "http://localhost:8080/vislabor/forward_to_admin.action". The page content includes a link "Startseite", a login instruction, and a form with two fields: "Benutzername*" and "Passwort*". A "Login" button is located at the bottom right of the form.

Login Admin

[Startseite](#)

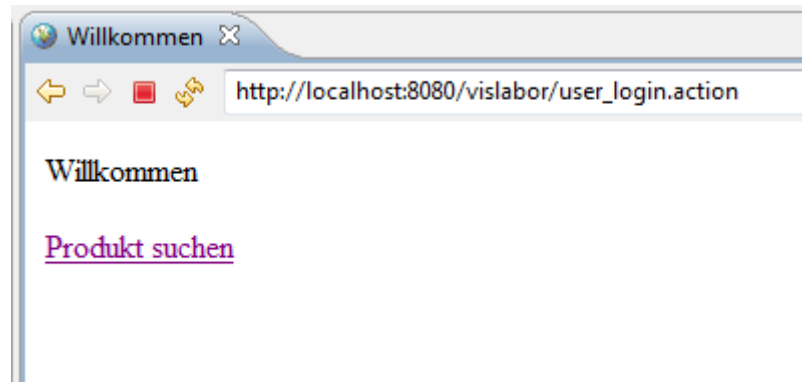
Bitte melden Sie sich mit Ihrem Benutzernamen und Ihrem Passwort an:

*Benutzername**:

*Passwort**:

Login

User Startseite nach Login:



Produkt suchen:

A screenshot of a web browser window. The title bar says 'Produkt suchen'. The address bar shows 'http://localhost:8080/vislabor/forward_to_product_search.action'. The page content includes a link labeled 'User Startseite', a paragraph of instructions, four input fields for 'Kategorie:', 'Bezeichnung:', 'Beschreibung:', and 'Preis:', a 'Suchen' button, a section header 'Produkte', and a table header.

[User Startseite](#)

Bitte geben Sie in EINEM Feld einen Suchbegriff ein.
z.B. in Preis:
unter 100 (für alle Produkte unter 100 Euro)
ueber 100 (für alle Produkte über 100 Euro)
zwischen 100 und 2000 (für alle Produkte zwischen 100 und 2000 Euro)

Kategorie:

Bezeichnung:

Beschreibung:

Preis:

Produkte

Produktnummer	Kategorie	Bezeichnung	Preis in Euro
---------------	-----------	-------------	---------------

Produkt suchen – Ergebnisliste:

Produktbezeichnung:

Beschreibung:

Preis:

Produkte

Produktnummer	Kategorie	Bezeichnung	Preis in Euro	
100	Elektrozeug	Taschenrechner	220.0	Detailansicht
120	Auto	Opel Corsa	12000.0	Detailansicht
150	Motorrad	BMW RTX	5000.0	Detailansicht
123	Fernseher	Thosiba R32	402.32	Detailansicht

Produkt – Detailansicht:

Produktdetails SearchProduct.jsp

[http://localhost:8080/vislabor/view?id=120](#)

[Produkt suchen](#)

Produktnummer: 120

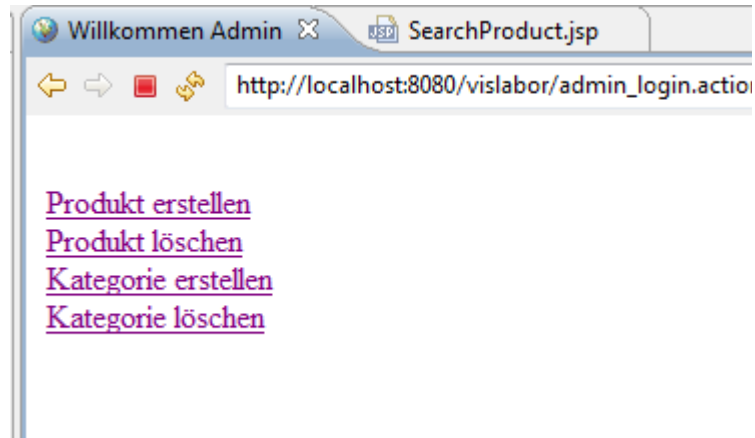
Produktbezeichnung: Opel Corsa

Produktbeschreibung: 120 PS, ABS

Kategorie: Auto

Preis: 12000.0

Admin Startseite:



Produkt erstellen:

The screenshot shows a web browser window with the title "Produkt erstellen". The address bar displays "http://localhost:8080/vislabor/forward_to_product_create.action". The page content includes a link to [Admin Startseite](#) and the instruction "Bitte füllen Sie folgende Felder aus, um ein Produkt zu erstellen:". Below this, there are five input fields, each with a label and a red asterisk indicating it is required:

- Produktnummer**:
- Bezeichnung**:
- Beschreibung**:
- Preis**:
- Kategorie**:

At the bottom right, there is a button labeled "Produkt erstellen".

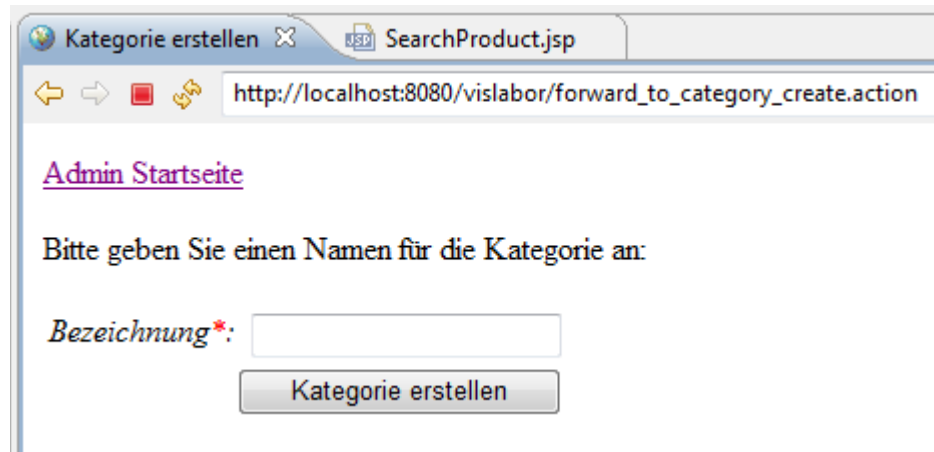
Produkt löschen:

The screenshot shows a web browser window with the title "Produkt löschen". The address bar displays "http://localhost:8080/vislabor/forward_to_product_delete.action". The page content includes a link to [Admin Startseite](#) and the instruction "Bitte geben Sie die Produktnummer an, um das Produkt zu löschen:". Below this, there is a single input field with the label *Produktnummer**:

*Produktnummer**:

At the bottom right, there is a button labeled "Produkt löschen".

Kategorie hinzufügen:



Kategorie erstellen

SearchProduct.jsp

http://localhost:8080/vislabor/forward_to_category_create.action

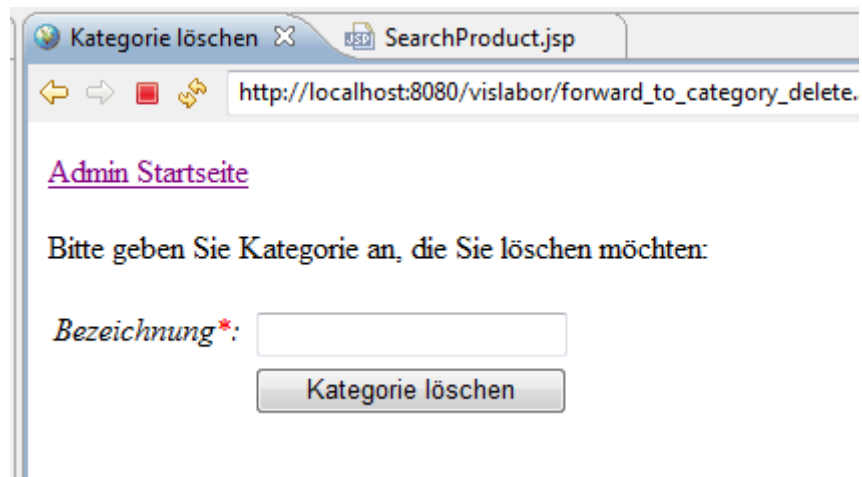
[Admin Startseite](#)

Bitte geben Sie einen Namen für die Kategorie an:

Bezeichnung*:

Kategorie erstellen

Kategorie löschen:



Kategorie löschen

SearchProduct.jsp

http://localhost:8080/vislabor/forward_to_category_delete.

[Admin Startseite](#)

Bitte geben Sie Kategorie an, die Sie löschen möchten:

Bezeichnung*:

Kategorie löschen