

易班请假流程

说明：易班请假，通过抓包跳过班主任审批，直接返回请假成功页面

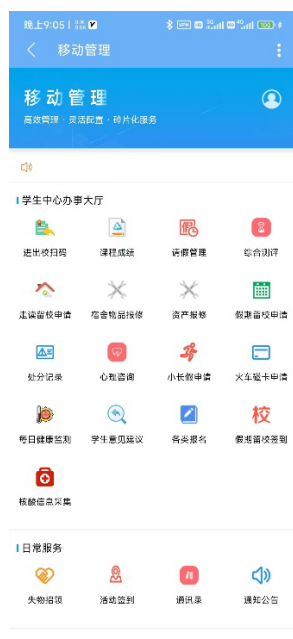
1. 下载 HttpCanary 安装包并安装

2. 安装 HttpCanary 证书

Android 10 及以下打开软件，根据提示可以自动安装证书，
Android 11 及以上请根据各自手机型号百度证书安装方法，安装
HttpCanary.pem 证书。一般在 安全-加密与凭据 里可以找到安装
证书的选项。

注意：证书的安装类型选择 CA 证书

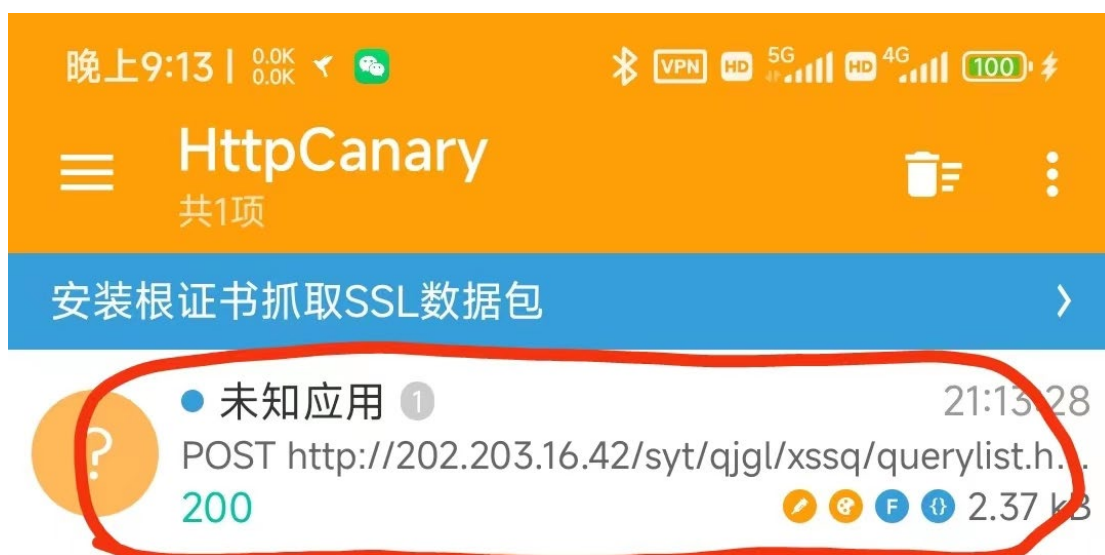
3. 打开易班进入 理大易学 界面。（易班版本需要为 5.0.12）



4. 打开 HttpCanary 软件，点击右下角小飞机，开启抓包。




5. 切换到易班，点击 请假管理-我的请假记录。然后切换到小黄鸟软件（HttpCanary），会发现一个 querylist.htm 的请求。然后长按这条记录，在弹出的界面中选择重写。



晚上9:18 | 0.1K
0.0K

VPN HD 5G 4G 100

HttpCanary
共8项



安装根证书抓取SSL数据包

未知应用 7 21:14:42
POST http://202.203.16.42/syt/qjgl/xssq/querylist.h...
200 2.37 kB

易班 1 21:14:18
POST http://202.203.16.42/syt/healthcard/getHealt...
200 1.00 kB

选择操作

置顶

备注

选择

重发

复制

高级重发

屏蔽

编辑重发

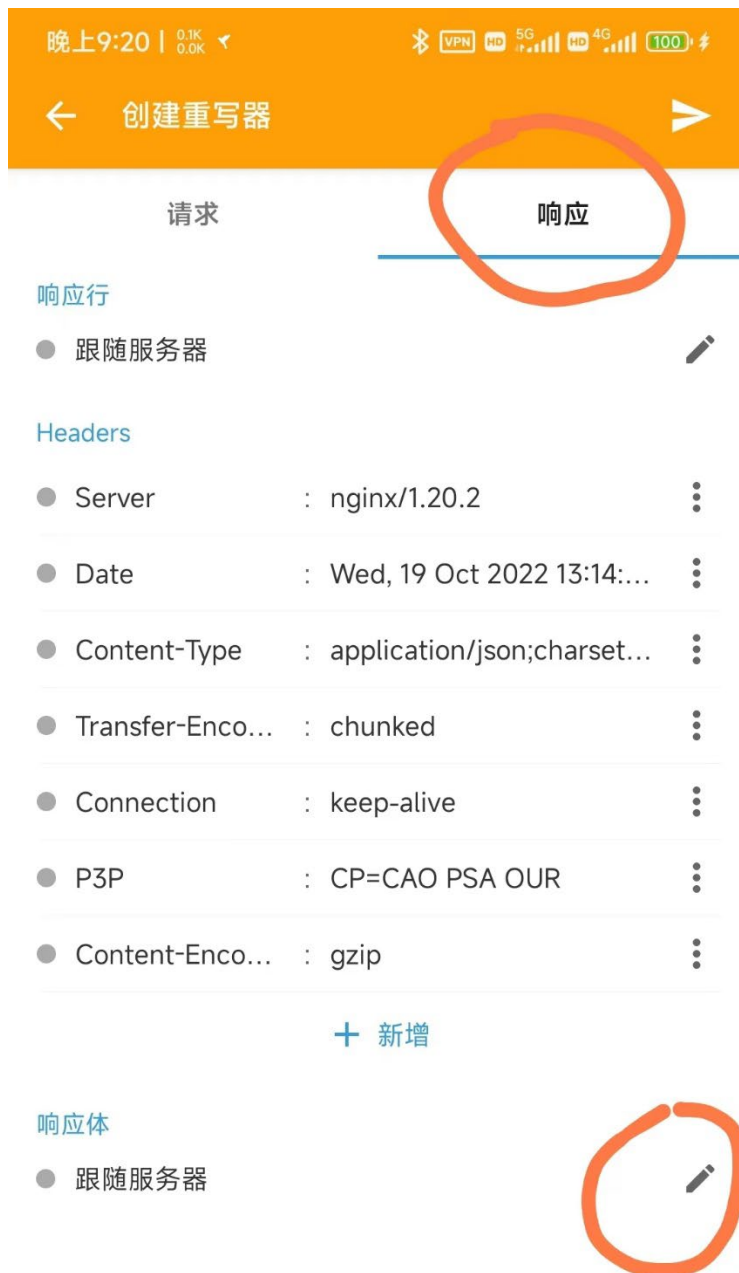
白名单

重写

黑名单

断点

6. 给重写器取一个名确定，然后点击 **响应**，点击**修改按钮**。然后在弹出的界面中选择**在线编辑**。



7. 修改服务器返回内容。xjzt 字段修改为未销假, 修改时间字段, kssj 表示请假开始时间, jssj 表示请假结束时间, days 表示请假时长, 请根据需求自行更改。修改完后, 点击右上角的勾确定。



8. 切换到易班，放回上一级到移动管理，然后再次点击我的请假记录,可以发现有一条未销假记录。点击该条记录后，切换到小黄鸟软件，可以找到一个 getByld 的 POST 请求。长按该条记录后进行重写,修改响应部分的响应体，操作同上。



9. 修改响应体内容。修改 xjzt 和 spzt 字段为通过（在最后面），根据需求修改时间，最好和之前的时间保持一致。修改完毕后确定。



10. 切换到易班，返回上一级，然后再次点击未销假的那条记录后，可以发现返回的结果未请假成功。

晚上9:48 | 0.0K / 0.0K

VPN HD 5G 4G 100

< 移动管理

×

⋮

申请人信息

▼

申请内容

^

开始时间：2022-10-01 08:00:00

结束时间：2022-10-01 22:00:00

本人电：[redacted]

家长姓：[redacted]

家长电话：[redacted]

申请事由：外出看病

请假课程：

申请天数：12小时

附件：

位置信息：云南省 大理白族自治州 大理市 弘圣路 94号 靠近忘望食堂

审批进度

^

✓

班主任

通过

返回

常见问题：

1. 根据操作在小黄鸟软件里找不到对应的请求

答：可能是因为之前没有请过假，按正常流程请一次假后，班主任审批过后，后面就能按照上述流程请假。

2. 上述操作，会被学校发现吗？

答：上述操作都是修改服务器返回的响应，服务器无法感知，所以不用担心被学校发现。本人用这种方法已经有两三年了，没有一次被学院发现。唯一的风险就是如果修改时间的时候不仔细，导致时间很离谱。例如从 2022 年请到 2032 年的假，检查仔细的保安可能会发现（亲测存在此风险）。

3. 打开小黄鸟后，打开易班软件后，易班无法正常返回数据。

答：由于易班存在代理检测机制，所有要先打开易班，进入理大易学界面后再点击小黄鸟的小飞机进行抓包。

原理：

通过修改服务器的返回结果，达到自己想要的结果。该操作只会影响本机的页面显示内容，对服务器端不会产生任何影响。