



# EZ-BitMEX BOT 사용 설명서

- EZ BOT 24
- Ver 1.0.0 2019.10.16.

## EZ-BitMEX BOT 다운로드 및 설치

EZBOT-BITMEX는 높은 승률로 고수익을 목표로 하는 봇입니다.

BitMEX 거래 특성상 하이리스크를 동반하며, 봇의 설정에 따라 **수익률 및 청산 위험도**가 달라집니다.

백테스트 툴로 설정된 봇의 위험도와 수익정도를 가늠할 수 있으며, 이를 통해 하이 리스크 하이 리턴을 목표로 합니다.

EZBOT-BITMEX 봇은 추천인 링크를 통해 가입한 경우에 한해 이용이 가능합니다.

추천인 링크 : <https://www.bitmex.com/register/hsSSin>

※ 베타서비스 기간(2019년 10월 14일 부터 약 1개월) 동안 자산에 상관없이 무료로 이용가능합니다.

※ 절대 처음부터 큰 돈을 넣지마시고 청산 및 안전도를 백테스터 툴로 확인한 후 사용하시길 바랍니다.

※ 해당 봇은 거래 주문만 가능한 봇입니다. 입금이나 출금은 본인 계정에서 본인이 직접 하시는 것이니 개인이 처음 설정이 필요합니다.

## 홈페이지 접속 후 [EZBOT-BITMEX] 클릭 후 설치

주소 : <http://ezbit.cafe24.com>

# BitMEX 가입



EZ-BitMEX를 이용하시기 위해서는  
봇을 켜올 때 보이는 레퍼럴 링크를 통해  
가입 하셔야만 봇 을 이용하실 수 있습니다.

**BITMEX 가입은 반드시 개인 컴퓨터에서 가입하셔야 합니다.**  
**이미지에 있는 주의사항을 주의 깊게 읽으시기 바랍니다.**

# BitMEX API 생성

BitMEX

거래 · **계정** · 계약 · 참조 · API

API 키

API 키 만들기

이름 bitmexbot  
이 키의 이름을 선택하실 수 있습니다. 향후 이 키를 찾는 데 도움이 됩니다.

CIDR  
이 키를 제한할 수 있는 선택적 CIDR 블록입니다. 단일 주소로 제한하시려면, "/32", e.g. 207.39.29.22/32를 추가하십시오. 모든 IP를 허용하시려면 비워두시면 됩니다. CIDR 블록에 대한 추가 정보

주요 사용 권한 주문  
주문 발주 및 취소를 허용하도록 "주문"을 설정하십시오. "주문 취소"를 설정하여 \*오직\* 주문을 취소하실 때만 사용하십시오.

출금하기  
출금 생성 및 삭제를 허용하도록 설정하십시오

> API 키 만들기

## BitMEX 계정 페이지로 접속하여 API키 생성

[이름] 은 아무거나 작성하시면 되며,  
[주요 사용 권한]은 반드시 주문으로 입력해 주셔야 합니다.

×

수 있습니다.

COPY

니다.

면 BitMEX로

장됩니다.

## 생성한 API를 입력합니다.

입력하신 API는  
암호화되어 저장됩니다.

API 재입력을 원하시는 경우,  
봇 상단 메뉴를 통해 재입력 하실 수 있습니다.

EZ

EZ-BitMEX v1    1.0.2    [EZBOT]

파일
설정
언어
도움말

ezb

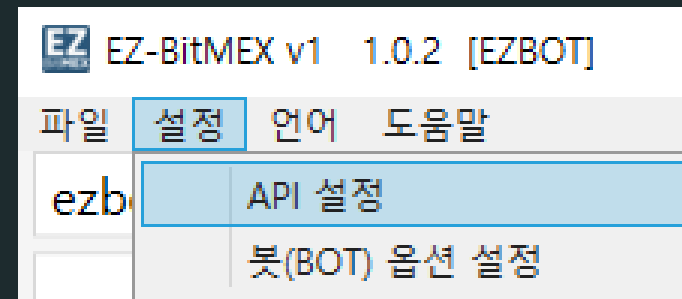
API 설정

봇(BOT) 옵션 설정

## 생성한 API를 입력합니다.

**입력하신 API는  
암호화되어 저장됩니다.**

**API 재입력을 원하시는 경우,  
봇 상단 메뉴를 통해 재입력하실 수 있  
습니다.**



설정

언어

도움말

adb@naver\_a.com

59

공지사항

새롭게 업데이트된 버전이 확인되었습니다.  
다운로드 후 업데이트를 진행해주세요.

현재잔고

0.05348159 XBT

전날 손익

0.00131370XBT

오늘의 손익

0.00228394XBT

진입가격

176.50

Short

현재 시장가격

176.10

0.23%

목표가격

175.75

0.40%

목표 예상 손익

0.00028350

0.53%

현재 포지션

-378

ETHUSD

미실현손익

0.00015120

정산가격

315.95

레버리지

1.24x

증자산수익률 (ROA%)

0.28%

올타기 기준가격

178.00

0/3

항목

설정 값

종목

ETHUSD

고정 진입 포지션

None

진입 레버리지 비율

1.25%

목표수익률(%)

0.40%

즉시정리비율(%)

0%

진입 판단 갭

0.75%

올타기 기준율

0.85%

올타는 수량 고정

False

목표 가격 결정 옵션 선택

목표 수익률 고정

거래내역

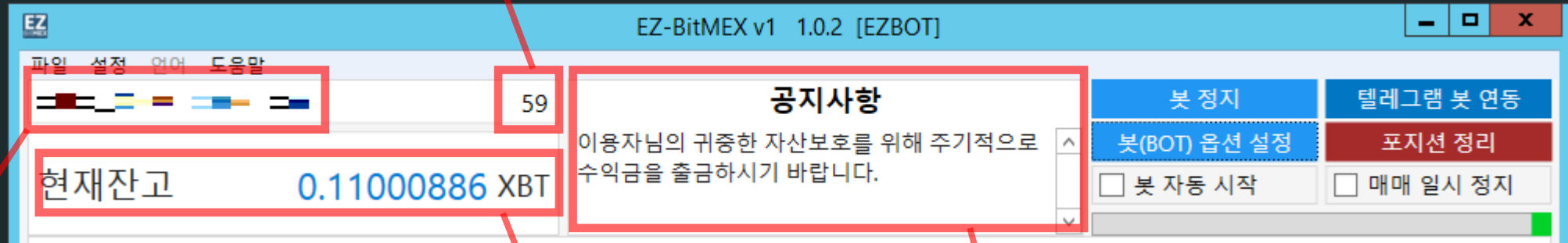
잔고내역

종목	거래 시간	포지션	실행수량	실행가격	수수료	텍스트
ETHUSD	2019-10-06 06:46:04	Sell	333	176.50	0.000039670 XBT	[EZBOT] - Open position - CounterTrend[0305]
ETHUSD	2019-10-06 06:46:04	Sell	45	176.50	0.000005360 XBT	[EZBOT] - Open position - CounterTrend[0305]
ETHUSD	2019-10-06 06:37:16	Buy	376	175.70	0.000044590 XBT	[EZBOT] - Close position - Trend Strategy[1651]
ETHUSD	2019-10-06 06:35:07	Sell	376	176.55	0.000044800 XBT	[EZBOT] - Open position - CounterTrend[0762]
ETHUSD	2019-10-06 06:13:05	Buy	314	174.80	0.000037040 XBT	[EZBOT] - Close position - Trend Strategy[0536]
ETHUSD	2019-10-06 06:13:05	Buy	63	174.80	0.000007430 XBT	[EZBOT] - Close position - Trend Strategy[0536]
ETHUSD	2019-10-06 05:26:37	Sell	377	175.55	0.000044670 XBT	[EZBOT] - Open position - CounterTrend[3666]
ETHUSD	2019-10-06 05:02:41	Buy	375	174.60	0.000044190 XBT	[EZBOT] - Close position - Trend Strategy[40001]

## 상단부 설명

BitMEX API 잔여 호출 횟수를 보여줍니다.

BitMEX API 호출 횟수는  
최대 1분에 60개로 정해져 있습니다.



BitMEX ID를 표시합니다.

BitMEX의 잔고를 표시합니다.

공지사항을 표시합니다.

봇으로 만들어진 수익은  
반드시 주기적으로 출금하여,  
자산을 보호하시기 바랍니다.

## 상단부 설명


봇을 시작하고  
정지할 때 사용합니다.

텔레그램 봇을 연동하시면  
텔레그램을 통해 컴퓨터/스마트폰에서  
거래 내역을 실시간으로  
안내받으실 수 있습니다.

보유중인 포지션을 강제로 정리하고자 할 때 사용합니다.

비트맥스에서 [시장가] 주문을 넣는 것과  
동일한 동작을 처리합니다.

봇 시작	텔레그램 봇 연동
봇(BOT) 옵션 설정	포지션 정리
<input type="checkbox"/> 봇 자동 시작	<input type="checkbox"/> 매매 일시 정지



봇 정지	텔레그램 봇 연동
봇(BOT) 옵션 설정	포지션 정리
<input type="checkbox"/> 봇 자동 시작	<input type="checkbox"/> 매매 일시 정지

봇을 실행함과 동시에 자동으로 시작  
하고 싶은 경우 체크하여 사용합니다.

봇은 가급적 수동으로  
키시는 것을 권장합니다.

봇이 매매를  
하지 못하도록  
할 때 사용합니다.

봇이 손절을 못하게 하거나,  
이익을 좀더 극대화 할 때  
일시적으로 사용하실 수 있습니다.

봇을 설정할 때 사용합니다.

설정 창과 관련해서는 별도로 설명합니  
다.



## 중단부 설명

전날 손익	진입가격	현재 시장가격	목표가격	목표 예상 손익
0.00131370XBT	176.50 Short	176.10 0.23%	175.75 0.40%	0.00028350 0.53%
오늘의 손익	현재 포지션	-378 ETHUSD	미실현손익	정산가격
0.00228394XBT	레버리지	1.24x	총자산수익률 (ROA%)	0.00015120 0.28%
			물타기 기준가격	315.95 178.00 0/3

전날 손익과 오늘의 손익을 보여줍니다.  
한국시간 매일 오후 9시에 정보가 갱신됩니다.

## 중단부 설명

전날 손익	진입가격	현재 시장가격	목표가격	목표 예상 손익
0.00131370XBT	176.50 Short	176.10 0.23%	175.75 0.40%	0.00028350 0.53%
오늘의 손익	현재 포지션	미실현손익	정산가격	
0.00228394XBT	-378 ETHUSD	0.00015120	315.95	
	레버리지	총자산수익률 (ROA%)	올타기 기준가격	
	1.24x	0.28%	178.00 0/3	

**진입가격** : 포지션 진입 평균가격을 나타냅니다.

**현재 시장가격** : BitMEX상에서의 호가 및  
현재 진입가 대비 손익률을 나타냅니다.

**목표가격** : 포지션을 종료할 목표 가격을 나타냅니다.

**목표 예상 손익** : 목표가격에 도달시 예상할 손익 XBT 및  
예상 총자산수익률을 보여줍니다. (매매 수수료 미포함)

## 중단부 설명

전날 손익	진입가격	현재 시장가격	목표가격	목표 예상 손익
0.00131370XBT	176.50 Short	176.10 0.23%	175.75 0.40%	0.00028350 0.53%
오늘의 손익	현재 포지션	미실현손익	청산가격	
0.00228394XBT	-378 ETHUSD	0.00015120	315.95	
	레버리지	총자산수익률 (ROA%)	물타기 기준가격	
	1.24x	0.28%	178.00 0/3	

**현재 포지션** : 보유중인 포지션, 수량, 종목을 보여줍니다.

**레버리지** : 현재 BitMEX상에 잡힌 레버리지를 보여줍니다.

**미실현손익** : 보유중인 포지션의 손익 XBT를 보여줍니다.

**총자산수익률(ROA)** : 보유자산대비 손익률을 보여줍니다.

**청산가격** : 포지션이 청산되는 가격을 표시합니다.

**물타기 기준가격** : 물타기를 진행할 기준 가격을 보여줍니다.

## 하단부 설명

항목	설정 값	거래내역	잔고내역
종목	ETHUSD	시간	유형
고정 진입 포지션	None	금액	수수료
진입 레버리지 비율	0.50%	주소	상태
목표수익률(%)	0.40%	지갑 잔고	
즉시정리비율(%)	0%		
진입 판단 갭	1.25%		
물타기 기준률	1.00%		
물타는 수량 고정	False		
목표 가격 결정	옵션 선택 목표 수익률 고정		

현재 설정된 봇의 옵션에 대한 요약정보 보여줍니다.

## 하단부 설명

항목	설정 값	거래내역 <span>잔고내역</span>						
종목	ETHUSD	시간	유형	금액	수수료	주소	상태	지갑 잔고
고정 진입 포지션	None	2019-10-05	RealisedPNL	0.00253219 XBT	0.0000 XBT	ETHUSD	Completed	0.0851 XBT
진입 레버리지 비율	0.50%	2019-10-04	RealisedPNL	0.00584398 XBT	0.0000 XBT	ETHUSD	Completed	0.0825 XBT
목표수익률(%)	0.40%	2019-10-03	RealisedPNL	0.00014362 XBT	0.0000 XBT	ETHUSD	Completed	0.0767 XBT
즉시정리비율(%)	0%	2019-10-02	RealisedPNL	0.00005665 XBT	0.0000 XBT	ETHUSD	Completed	0.0765 XBT
진입 판단 갭	1.25%	2019-10-01	RealisedPNL	0.00014341 XBT	0.0000 XBT	ETHUSD	Completed	0.0765 XBT
물타기 기준률	1.00%	2019-09-30	RealisedPNL	0.00425533 XBT	0.0000 XBT	ETHUSD	Completed	0.0763 XBT
물타는 수량 고정	False							
목표 가격 결정	옵션 선택 목표 수익률 고정							

거래 내역 및 잔고 내역을 보여줍니다.

# 봇 옵션 설정 창

BitMEX 봇 설정

간편 설정

포지션 진입 설정

포지션 정리 설정

물타기 설정

손절매 설정

프리셋 설정

프리셋 1

안전설정

프리셋 2

일반설정

프리셋 설정

사용자 프리셋

ezbot\_00

ezbot\_00\_test

프리셋 목록 갱신

프리셋 선택

현재 설정 프리셋 파일 저장

봇 설정 초기화

봇 설정을 저장합니다.

도움말

목표수익률(%)

목표 수익률을 설정합니다.

1차 목표수익률을 설정합니다.  
시장 상황에 따라 목표 수익률은 높아질수도  
낮아질수도 있습니다.

왼쪽 영역은  
봇의 설정 창을 나타내며,

마우스 위치에 해당하는 옵션  
설명을 보여주는 창입니다.

## 봇 옵션 설정 창 – 간편 설정

BitMEX 봇 설정

간편 설정

포지션 진입 설정

포지션 정리 설정


물타기 설정


손절매 설정

프리셋 설정

프리셋 1


안전설정






프리셋 2

일반설정





프리셋 설정

사용자 프리셋

ezbot\_00

ezbot\_00\_test

프리셋 목록 갱신

프리셋 선택

현재 설정 프리셋 파일 저장

기본 설정 프리셋을 선택하는 창입니다.

프리셋 1(안전설정), 프리셋 2(일반설정)

이며, 각각에 대한 백테스트 결과를  
Excel 및 Youtube 영상을 통해  
확인하실 수 있습니다.

## 봇 옵션 설정 창 – 간편 설정


BitMEX 봇 설정


간편 설정포지션 진입 설정포지션 정리 설정물타기 설정손절매 설정

프리셋 설정

프리셋 1


안전설정






프리셋 2

일반설정





프리셋 설정

사용자 프리셋

ezbot\_00

ezbot\_00\_test

프리셋 목록 갱신

프리셋 선택

현재 설정 프리셋 파일 저장

백테스트 및 저장된 프리셋 파일들을 불러오거나, 현재 설정을 저장할 수 있는 메뉴입니다.

백테스트 및 EZ-BitMEX 봇은 프리셋설정 폴더를 공유합니다.

**프리셋 목록 갱신** : 프리셋 경로에 존재하는 파일을 검색하여 [사용자 프리셋]에 보여줍니다.

**프리셋 선택** : [사용자 프리셋]에서 선택한 프리셋을 봇으로 설정합니다.

**현재 설정 프리셋 파일 저장** : 현재 봇에 설정된 수치들을 프리셋 파일로 저장합니다.



## 봇 옵션 설정 창 – 포지션 진입 설정

BitMEX 봇 설정

간편 설정

포지션 진입 설정

포지션 정리 설정

물타기 설정

손절매 설정

포지션 진입 설정

종목

ETHUSD

고정 진입 포지션

☒ 모두진입

☐ Long

☐ Short

봇 진입 전략

☒ 역추세

☐ 추세

참조 차트 시간

120 mins

진입모드

추적진입

진입 레버리지 비율

0.50

X

진입 판단 갭

1.25

%

최대 매매 밸런스

0.00

종목 : 거래 종목을 선택합니다.

고정 진입 포지션 :

롱/숏 양방향 모두 진입할지,  
한 방향만 진입할지 선택할 수 있습니다.

봇 진입 전략 : 역추세/추세 전략을  
선택할 수 있습니다.

역추세는 흐름의 반대방향으로 진입하여  
수익을 내는 것을 목표로 합니다.  
추세는 시장의 흐름에 따라  
수익을 내는 것을 목표로 합니다.

일반적으로 수익은 역추세가 좋은 편입니다.

## 봇 옵션 설정 창 – 포지션 진입 설정

BitMEX 봇 설정

간편 설정

포지션 진입 설정

포지션 정리 설정

물타기 설정

손절매 설정

포지션 진입 설정

종목

ETHUSD

고정 진입 포지션

☒ 모두진입

☐ Long

☐ Short

봇 진입 전략

☒ 역추세

☐ 추세

참조 차트 시간

120 mins

진입모드

추적진입

진입 레버리지 비율

0.50

X

진입 판단 갭

1.25

%

최대 매매 밸런스

0.00

**참조 차트 시간 :** 포지션 진입 및 정리 시  
참조할 차트의 시간대를 설정합니다.

**진입모드 :** 진입이 가능하다고 판단되었을 때

추적진입은 시장상황을 보고  
유리한 지점을 따져보고 진입하며,  
즉시진입은 진입조건 성립시 바로 진입합니다.

추적진입은 같은 수치를 사용하는 봇들이라 하더라도  
각각의 봇 상황 및 시장상황에 따라 진입 시점이  
달라지게 되며,  
백테스트 결과와 진입시점이 많이 달라질 수 있습니다.

즉시진입은 조건 성립시 바로 진입이기 때문에  
백테스트 결과와 많이 일치하는 편입니다.

## 봇 옵션 설정 창 – 포지션 진입 설정

BitMEX 봇 설정

간편 설정

포지션 진입 설정

포지션 정리 설정

물타기 설정

손절매 설정

포지션 진입 설정

종목

ETHUSD

고정 진입 포지션

☒ 모두진입

☐ Long

☐ Short

봇 진입 전략

☒ 역추세

☐ 추세

참조 차트 시간

120 mins

진입모드

추적진입

진입 레버리지 비율

0.50

X

진입 판단 갭

1.25

%

최대 매매 밸런스

0.00

### 진입 레버리지 비율 :

현재 자산을 기준으로 진입할 비율을 선택합니다.  
일반적으로 진입 비율이 높으면  
수익이 높을 수 있지만  
청산 위험이 매우 높아질 수 있습니다.

### 진입 판단 갭 : 진입에 대한 정도를 설정합니다.

값이 높을수록 진입은 늦지만  
수익에 유리한 지점에서  
포지션을 잡을 확률이 높으며,

값이 낮을수록 빠른 진입이 가능하지만  
잡은 포지션이 수익에 불리할 확률이 높습니다.

어디까지나 확률인 부분이기 때문에  
값이 낮다고 하여 항상 포지션이 불리하거나,  
값이 높다고 하여 항상 유리하다고 할 수는  
없습니다.

## 봇 옵션 설정 창 – 포지션 정리 설정

**BitMEX 봇 설정**

간편 설정 | 포지션 진입 설정 | **포지션 정리 설정** | 롤타기 설정 | 손절매 설정

포지션 정리 설정

포지션 정리 전략 ☐ 목표값 정리 ☒ 추세정리

↳ 목표가격 추격비율  %

목표 가격 결정

목표수익률(%)  %

즉시정리비율(%)  %

현재 시장가격	목표가격
178.40 0.88%	178.20 0.75%

### 포지션 정리 전략 :

목표 값 정리는 목표 값 도달시  
바로 정리하는 것을 최우선으로 하는 전략입니다.

추세정리는 목표 값 도달 이후 추세에 따라  
포지션을 더 유지하면서  
수익률을 극대화하는 전략입니다.

### 목표가격 추격비율:

[포지션 정리 전략]이 추세정리일 경우  
추격 비율을 설정할 수 있습니다.

추격 비율이 높을수록 목표가격을  
빠르게 현재 시장가격에 맞추며,  
추격 비율이 낮을수록 목표가격이 현재 시장가격  
을 낮게 따라갑니다.

## 봇 옵션 설정 창 – 포지션 정리 설정

**BitMEX 봇 설정**

간편 설정 | 포지션 진입 설정 | 포지션 정리 설정 | 룰타기 설정 | 손절매 설정

포지션 정리 설정

포지션 정리 전략 ☐ 목표값 정리 ☒ 추세정리

↳ 목표가격 추격비율  %

목표 가격 결정

- 옵션 선택 목표 수익률 고정
- 마지막 목표 수익률 고정
- 옵션 선택 목표 수익률 고정
- 동적 목표 수익률 변경

목표수익률(%)

즉시정리비율(%)  %

목표 가격 결정

동적 목표 수익률 변경

↳ 참조값

%

목표 가격 결정 :

목표 가격을 결정하는 3가지 모드 중 하나를 선택합니다.

1. 마지막 목표 수익률 고정 :

마지막 거래 시점에 판단한 목표가격을 유지합니다.

2. 옵션 선택 목표 수익률 고정 :

옵션에서 설정한 목표수익률에 해당하는 목표 가격을 유지합니다.

3. 동적 목표 수익률 변경 :

1분마다 최근 가격대의 흐름을 반영하여 목표 수익률을 결정합니다.  
이 옵션은 참조 값의 영향을 받습니다.

목표 가격 결정 – 참조값 :

[목표 가격 결정]이 [동적 목표 수익률 변경]일 때 영향을 주는 수치입니다.

이 값이 높을수록 목표 수익률을 높게 설정하며,  
이 값이 낮을수록 목표 수익률을 낮게 설정합니다.

이 값의 높고 낮음은  
거래 시점의 늦고/빠름을 결정하며,  
손실의 정도가 적고/높음을 의미합니다.

## 봇 옵션 설정 창 – 포지션 정리 설정

BitMEX 봇 설정

간편 설정

포지션 진입 설정

포지션 정리 설정

롤타기 설정

손절매 설정

포지션 정리 설정

포지션 정리 전략

☐ 목표값 정리

☒ 추세정리

↳ 목표가격 추격비율

0.90

%

목표 가격 결정

옵션 선택 목표 수익률 고정

목표수익률(%)

1.00

%

즉시정리비율(%)

0

%

**목표 수익률 :**

목표 값을 결정하는 수익률을 설정합니다.

**즉시정리비율:**

목표가격에 도달시 보유 포지션 중  
즉시 정리할 비율을 선택합니다.

분할정리를 선호하는 경우  
사용하실 수 있는 옵션입니다.

## 봇 옵션 설정 창 – 물타기 설정

BitMEX 봇 설정

간편 설정

포지션 진입 설정

포지션 정리 설정

물타기 설정

손절매 설정

물타기 설정

물타는 수량 고정

☐ 물타는 수량 고정

물타기 기준률

1.00

%

즉시 물타기 횟수

0

최대 물타기 횟수

1

기준률 증가 트리거

☒ 사용

↳ 증가 비율(%)

0.30

%

↳ 최대 기준률(%)

5.00

%

최대 물타기 이후 봇 동작 설정

동작 방식

목표 수익률까지 무한 대기

봇은 기본적으로 물타기 기준가격에 도달해도 물을 바로 타지 않습니다.

적정 가격을 찾아 물을 타게 되며, 즉시 물타기가 설정된 경우에 한하여 즉시 물타기를 수행합니다.

물타는 수량 고정 :

물타는 수량을  
현재 설정된 진입 레버리지 수준으로 고정합니다.

물타는 수량을 고정하지 않으면  
최초 진입개수 대비 내부 계산 비율로  
수량을 증가하면서 물타기를 진행합니다.

물타기 기준률 :

물타기를 진입하는 기준률을 설정합니다.  
이 비율에 따라 물타는 기준가격이 결정됩니다.

즉시 물타기 횟수 :

[물타기 기준가격]에 도달시  
즉시 물타기를 진행할 횟수를 설정합니다.

최대 물타기 횟수 :

최대한 물타기를 진행할 횟수를 설정합니다.

0 : 무한 물타기

1 이상 : 지정된 횟수만큼 물타기 시행.

## 봇 옵션 설정 창 – 물타기 설정

BitMEX 봇 설정

간편 설정

포지션 진입 설정

포지션 정리 설정

물타기 설정

손절매 설정

물타기 설정

물타는 수량 고정

☐ 물타는 수량 고정

물타기 기준률

1.00

%

즉시 물타기 횟수

0

최대 물타기 횟수

1

기준률 증가 트리거

☒ 사용

↳ 증가 비율(%)

0.30

%

↳ 최대 기준률(%)

5.00

%

최대 물타기 이후 봇 동작 설정

동작 방식

목표 수익률까지 무한 대기

물타기 기준률 증가 트리거 :

물을 탈 때마다

물타는 시점을 낮추고자 할 때 사용합니다.

증가비율 :

물타기 매매가 진행된 이후 물타기 기준률을  
증가할 정도를 설정합니다.

그림을 예로 들어

최초 물타기는      마지막 매매가격 기준      1% 시점

두번째 물타기는    마지막 매매가격 기준    1.3% 시점

세번째 물타기는    마지막 매매가격 기준    1.6% 시점

으로 물타는 기준가격을 결정하게 됩니다.

최대 기준률 : 물타기 시점을 최대 몇 프로까지  
낮출 것인가를 설정합니다.

그림에서는 5%까지만  
낮출수 있도록 되어있습니다.



## 봇 옵션 설정 창 – 물타기 설정

BitMEX 봇 설정

간편 설정

포지션 진입 설정

포지션 정리 설정

물타기 설정

손절매 설정

즉시 손절 설정

즉시 손절 설정

☒ 손절기능 사용

↳ 발동비율

4.0

%

동적 정리 설정

동적 정리 사용

☒ 동적 정리 사용

↳ 동적정리 발동 기준률

3.0

%

↳ 동적정리 계산 최대비율

5.0

%

↳ 동적정리 참조값

0 ~ 1

Min : 0.70 ~ Max : 1.00

### 즉시 손절 설정 :

이 기능을 사용하면 지정한 손실비율 도달시  
즉시 손절 매매가 실행됩니다.

### 발동비율 :

총자산대비 지정한 비율만큼 손실이 판단되면  
포지션 정리를 실행합니다.

## 봇 옵션 설정 창 – 물타기 설정

BitMEX 봇 설정

간편 설정

포지션 진입 설정

포지션 정리 설정

물타기 설정

손절매 설정

즉시 손절 설정

즉시 손절 설정

☒ 손절기능 사용

↳ 발동비율

4.0

%

동적 정리 설정

동적 정리 사용

☒ 동적 정리 사용

↳ 동적정리 발동 기준률

3.0

%

↳ 동적정리 계산 최대비율

5.0

%

↳ 동적정리 참조값

0 ~ 1

Min : 0.70 ~ Max : 1.00

계산범위 = [동적정리 계산 최대 비율] ~ [동적 정리 발동 기준률]

동적 정리 설정 :

동적 정리 기능(손절옵션)을 설정합니다.

동적정리 발동 기준률 :

총자산대비 지정한 비율만큼 손실이 판단되면  
동적정리모드가 실행됩니다.

동적정리 계산 최대비율 :

이 값은 손절 목표가격을 정하기 위한 범위용 최대 값입니다.

[동적정리 발동 기준률]부터  
[동적정리 계산 최대 비율]값까지  
를 하나의 범위로 설정하고 이 값에  
[동적정리 참조값]을 연산하여 처리합니다.


동적정리 참조값 :

이 값은 왼쪽 [계산범위]와 연산할 수치 값입니다.  
현재 수익률이 계산범위내에 있는 위치(비율)를  
Min~Max값 까지로 하여 추출된 값을 통해  
목표가격을 산출합니다.


## 텔레그램 연동

텔레그램 봇을 연동하시면  
텔레그램을 통해 컴퓨터/스마트폰에서  
거래 내역을 실시간으로 안내받으실 수 있습니다.

봇 시작	텔레그램 봇 연동
봇(BOT) 옵션 설정	포지션 정리
<input type="checkbox"/> 봇 자동 시작	<input type="checkbox"/> 매매 일시 정지



[텔레그램 봇 연동]을 클릭하시면  
웹페이지로 전환되며, Telegram Desktop 열기를  
통해 접속하실 수 있습니다.



# 텔레그램 연동

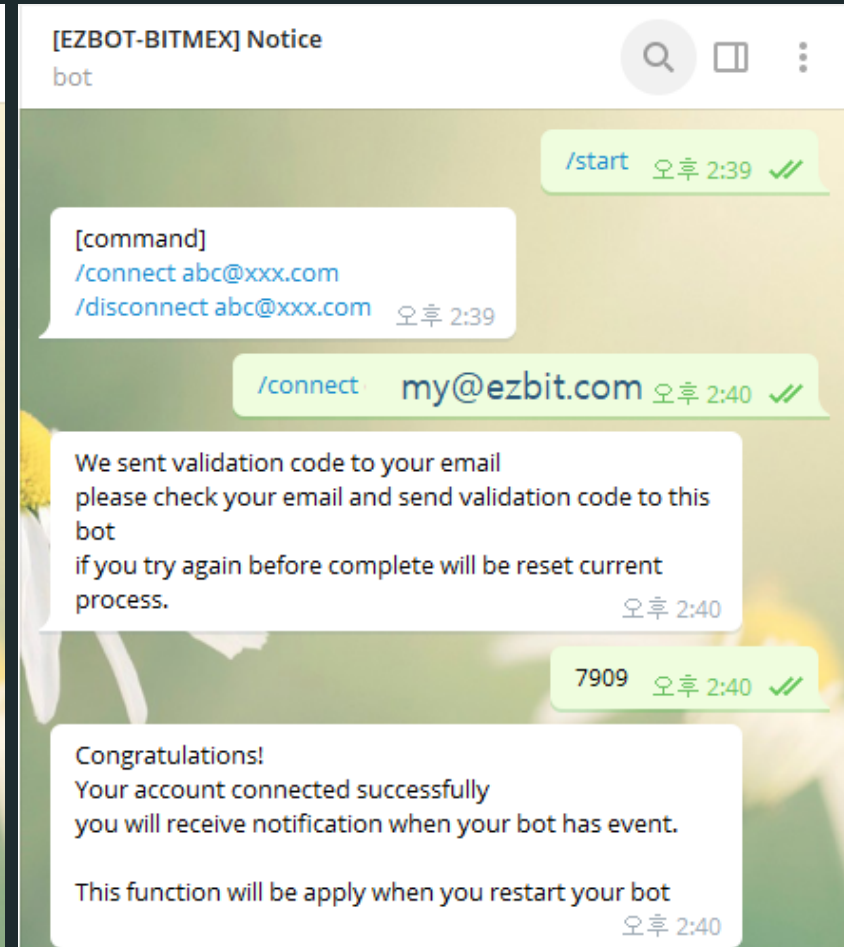
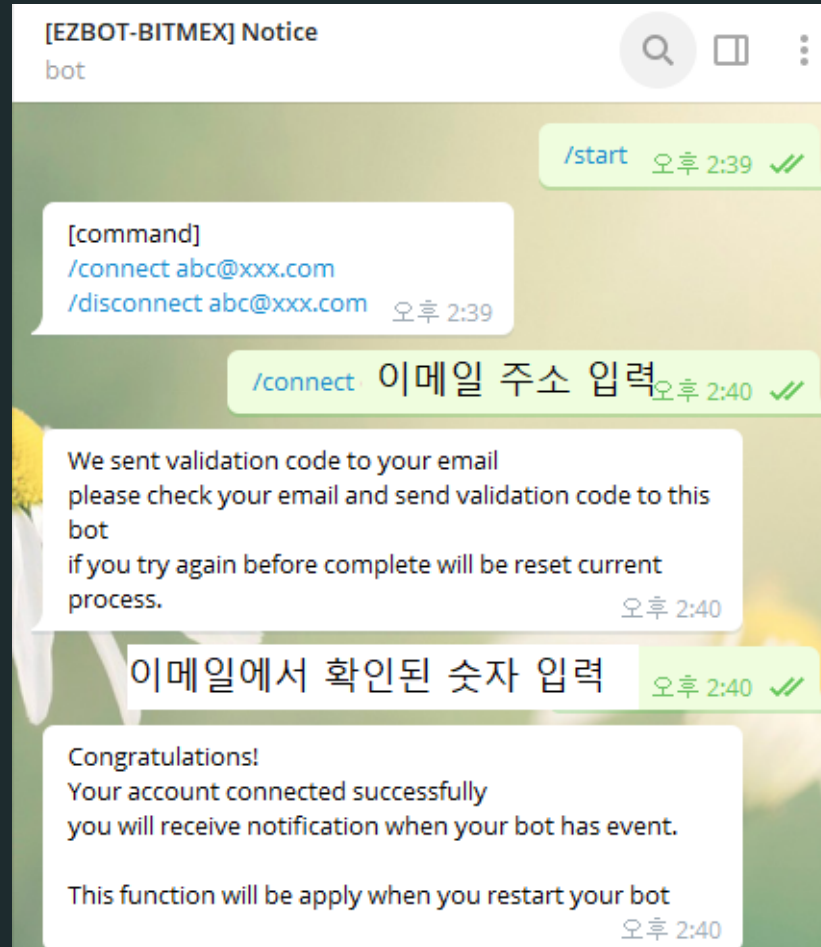
텔레그램 창에 아래와 같이 입력

/connect bitmex 이메일주소 입력

메시지 나오면 입력한 이메일 주소로  
가서 메일 확인 및 숫자 확인.

텔레그램창에 숫자 입력

Congratulations! 메시지 나오면  
연동 성공



## 텔레그램 연동 - 메시지 예시

봇이 실행되었습니다.

[보유 포지션]

종목: ETHUSD

포지션: SHORT

잔여 수량: -4,608

평균 진입가: 178.43

레버리지: 7.99x

[보유 잔고]

잔고: 0.11009157 XBT

2019-10-16 14:04:46(UTC +09)

오후 2:04

봇이 실행되었습니다.

[보유 포지션]

종목: XBTUSD

포지션: NONE

[보유 잔고]

잔고: 0.11009157 XBT

2019-10-16 14:06:34(UTC +09)

오후 2:06

[포지션 오픈 알림]

잔고: 0.05428384 XBT

종목: ETHUSD

포지션: LONG

잔여 수량: 969

평균 진입가: 168.4

레버리지: 3x

[거래 내역]

[2019-10-07 08:17:09(UTC +09)]

Open position - CounterTrend[0828]

수량: 969

가격: 168.4

수수료: 0.00011014 XBT

2019-10-07 08:17:20(UTC +09)

오전 8:17

[포지션 종료 알림]

종목: ETHUSD

예상수익: 0.00057992 XBT(0.75%)

잔고: 0.07759293 XBT

[거래 내역]

[2019-10-07 08:23:05(UTC +09)]

Close position - Trend Strategy[0524]

수량: -219

가격: 168.95

수수료: 0.00002497 XBT

[2019-10-07 08:23:05(UTC +09)]

Close position - Trend Strategy[0524]

수량: -945

가격: 168.95

수수료: 0.00010776 XBT

[2019-10-07 08:23:05(UTC +09)]

Close position - Trend Strategy[0524]

수량: -209

가격: 168.95

수수료: 0.00002383 XBT

2019-10-07 08:23:13(UTC +09)

오전 8:23