

En el siguiente documento se detallará el funcionamiento completo de la aplicación para creada para la empresa distribuidora.

Objetivo de la aplicación:

El sistema fue creado para poder llevar un control sobre el stock de los productos adquiridos y ofrecidos por la empresa distribuidora. El mismo permite generar 3 tipos de usuarios:

- Usuarios Empresa:
  - Son parte del staff de la empresa con acceso a todas las configuraciones.
  - Visualizar/Modificar/eliminar Productos
  - Visualizar/Modificar/eliminar Proveedores, crear los usuarios de los mismos.
  - Visualizar/Modificar/anular Pedidos realizados de esta a sus proveedores, y de los clientes a esta.
- Usuarios Proveedores:
  - Visualizar Pedidos solicitados por la empresa
  - ingresar nuevos productos a ofrecer
- Usuarios Clientes:
  - Realizar pedidos a la empresa, realizar un seguimiento del mismo y editar sus datos de perfil

Importante inicialmente la aplicación es no es generada para funcionar como un e-commerce, si no como gestión de pedidos y productos.

El usuario de la empresa se genera en la puesta en marcha del sistema, los usuarios proveedores los genera el usuario administrador y los usuarios de tipo cliente se registran en forma autónoma en la web.

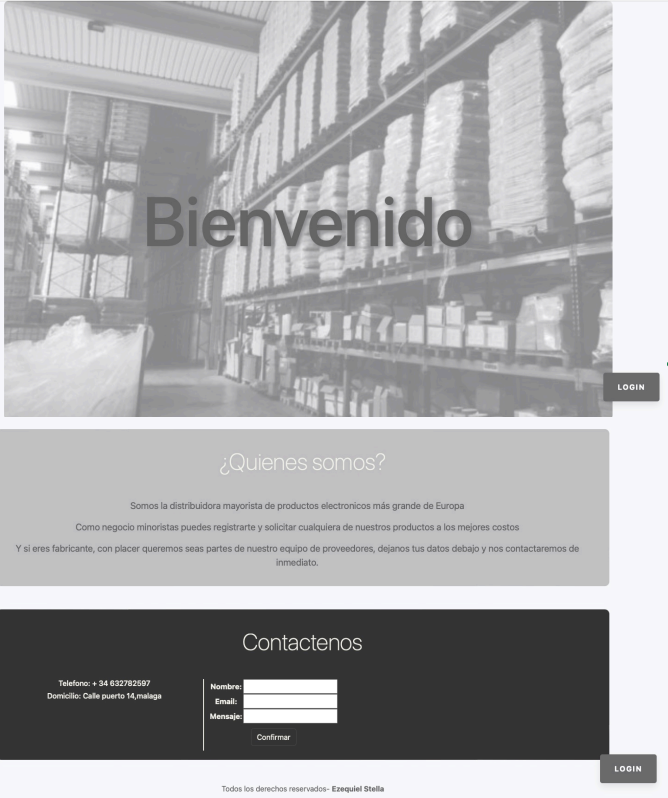
SIEMPRE y por cualquier edición que en esta versión de la aplicación no contemple, estará a disposición el **superuser** que se generará automáticamente en la puesta en marcha y el administrador del sistema tendrá acceso.

**Importante:**

**Para realizar la configuración inicial leer el archivo README donde se explica como configurar el entorno y configuración inicial de la app.**

*Una vez generada la configuración inicial de la aplicación y en posesión del usuario admin daremos los primeros pasos....*

[Pagina de Inicio](#)



Botón de login.

Formulario de contacto, pensado para quien quiera ser proveedor. igualmente cualquiera puede dejar un mensaje.

Ingresar Usuario

X

## Ingresar

Usuario

Contraseña

Confirmar


Cancela

Registrarse

Haciendo click en login, accedemos a la ventana de ingreso.  
poniendo usuario y contraseña ingresamos a la plataforma.  
o bien registrarse como cliente. tocando en registrarse

### **Registro cliente**

**Ingresar**

Nombre de usuario:  

Requerido. 150 caracteres como máximo. Únicamente letras, dígitos y @./!+/-\_

Nombre:

Apellidos:

Dirección de correo electrónico:

- Su contraseña no puede asemejarse tanto a su otra información personal.
- Su contraseña debe contener al menos 8 caracteres.
- Su contraseña no puede ser una clave utilizada comúnmente.
- Su contraseña no puede ser completamente numérica.

Contraseña:

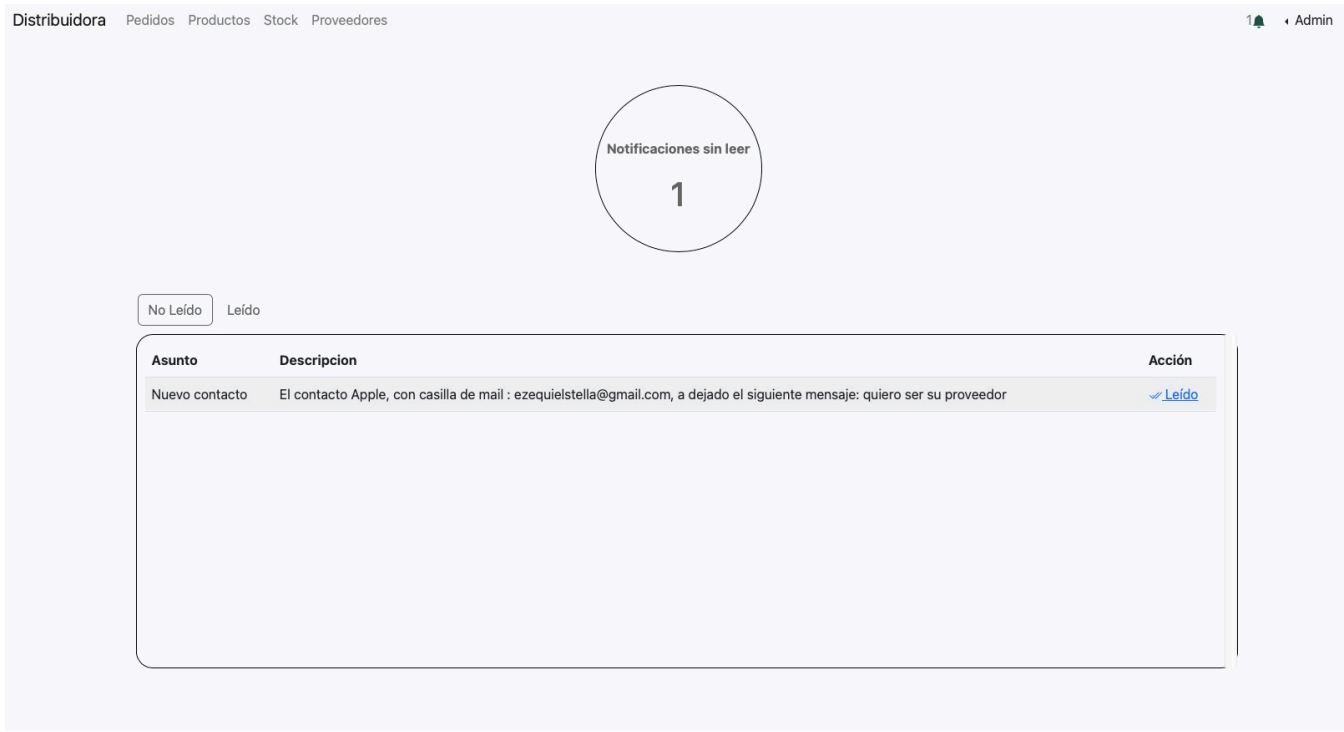
Para verificar, introduzca la misma contraseña anterior.

**Confirmar**

Login:

Una vez haciendo login ingresamos a la plataforma y vemos el menú de home.

**HOME**

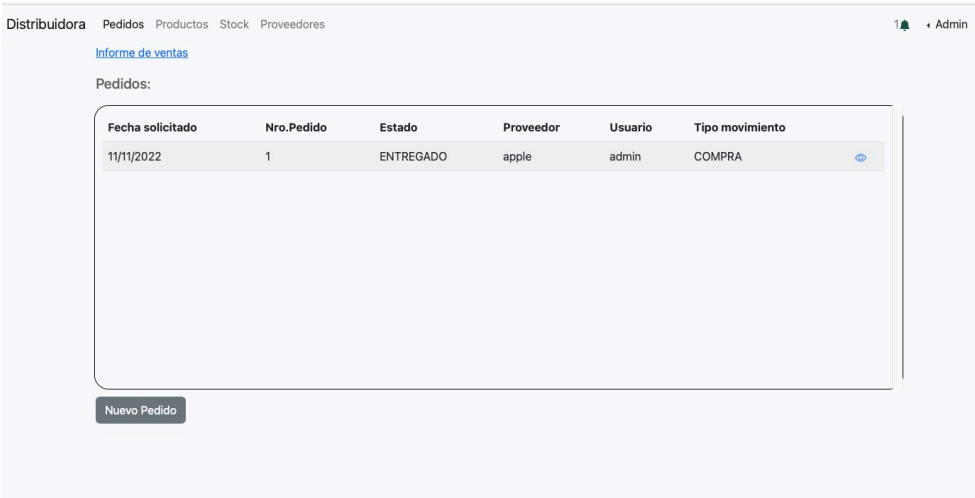


Aquí encontramos las notificaciones sin leer, y las leídas.

En la sección superior visualizamos la barra de navegación con las siguientes opciones

- Distribuidora : nos lleva al Home.
- Pedidos: visualizaremos los pedidos recibidos y realizados, como admin, veremos el informe de ventas.
- Productos: se enlistan y se agregan todos los productos ingresados a la plataforma tanto por la empresa como por los proveedores.
- Stock. : control total del stock y puesta en venta de cada producto
- Proveedores: creación, visualización de los proveedores registrados en la plataforma
- indicador de notificaciones ( se actualiza en background cada 5 min)
- Nombre de usuario: Haciendo click sobre este accedemos a las opciones de Perfil y Logout.

# PEDIDOS



## Usuarios:

### Perfil administrador :

- Visualiza y genera los pedidos de toda la plataforma.
- Genera pedidos a proveedores.
- cambia estado a los pedidos
- visualiza informe de ventas.

### Perfil Proveedor :

- Visualiza los pedidos realizados a él por la emprs.
- Cambia estado a los pedidos

### Perfil Cliente :

- Visualiza los pedidos realizados a él por la empresa.
- Cambia estado a los pedidos

## INFORME DE VENTAS (solo usuarios empresa)



Se visualizan las ventas y ganancias filtradas por periodo.

## PRODUCTOS

Sección correspondiente a la generación y administración de productos en la plataforma.

Acceso exclusivo para administrador y proveedores.

Usuarios:



Perfil administrador :

- Visualiza/ genera / edita los productos para todos los proveedores

Perfil Proveedor :

- Visualiza/ genera / edita los productos sus propios productos.

Productos:

| Nombre    | Precio | Descripción | Proveedor |   |
|-----------|--------|-------------|-----------|---|
| iPhone 14 | 1400,0 |             | apple     |   |

Nuevo

## STOCK

Acceso exclusivo para empleados de la entidad.

Control de existencias en diferentes almacenes.

Puesta en venta de los productos.

Historico de movimientos.

Control Stock:  
Almacén: [Todos](#) / [Almacén Málaga](#)

[Ver productos en venta](#)

Detalle Simplificado por producto:

| Producto  | Cantidad total en stock |
|-----------|-------------------------|
| iPhone 14 | 10                      |

Detalle diario:

| Cantidad | Producto  | Nro.Pedido | Movimiento Generado | Fecha Movimiento |
|----------|-----------|------------|---------------------|------------------|
| 10       | iPhone 14 | 1          | INGRESO             | 11/11/2022       |

Productos puestos a la venta:

| Producto  | Costo  | Precio Venta | Cantidad en venta |
|-----------|--------|--------------|-------------------|
| iPhone 14 | 1400,0 | 1540,0       | 10                |

Stock NO a la venta:

| Producto | Cantidad |
|----------|----------|
|----------|----------|

## PROVEEDORES

Acceso exclusivo para el personal de la empresa

Generación y gestión de proveedores.

Proveedores:

| Nombre | Telefono | Domicilio | CIF |
|--------|----------|-----------|-----|
| apple  | 657657   | sdada     | 666 |

[Nuevo](#)

Haciendo click en nuevo proveedor:

Nuevo Proveedor

Nombre:

Domicilio:

Telefono:

CIF:

Notas:

[Cancela](#) [Confirma](#)

Seleccionando la opción de visualización a la derecha del nombre del proveedor, encontramos

Proveedor: APPLE

Ficha:

CIF: 666

Telefono: 657657

Domicilio: sdada

Notas: ---

Usuarios: 

proveedor

Editar

Eliminar

Pedidos Realizados:

| Nro.Pedido | Estado    | Proveedor | Usuario | Tipo movimiento |             |
|------------|-----------|-----------|---------|-----------------|-------------|
| 1          | ENTREGADO | apple     | admin   | COMPRA          | <div></div> |

Cuadro de la izquierda:

Posibilidad de generar usuarios de acceso para este proveedor. Editar los datos o eliminar dicho proveedor.

Cuadro de la derecha. listado de todos los pedidos realizados a este. ver detalle de los mismos o bien solicitarle un nuevo pedido.

## SECCION PERFIL.

Nombre: Eze

Apellido: Stella

Email: admin@admin.com

Cambiar contraseña

Datos usuario

Cuenta Facturación: [Distribuidora](#)

Domicilio: Calle puerto 14,malaga

Telefono: + 34 632782597

DNI/CIF: 11231231

Observaciones: ---

Domicilios de entrega

| Nombre         | Domicilio       | Telefono de contacto: | Estado | Acciones    |
|----------------|-----------------|-----------------------|--------|-------------|
| Almacen Málaga | Calle puerto 14 | 632782597             | Activo | <div></div> |

Permite ingresar nuevos domicilios de entrega y editar los mismos.

Cambio de contraseña.

