

# Trabajo Práctico 1era Parte

## Consigna

Se necesita maquetar una página web de una empresa de venta de productos personalizados (remeras, regalos empresarios, etiquetas escolares, etiquetas de bebidas, por ejemplo) a elección.

Se deben entregar páginas con diseños modernos, como por ejemplo:

<http://blog.hubspot.com/blog/tabid/6307/bid/34006/15-Examples-of-Brilliant-Homepage-Design.aspx>

<https://w3layouts.com/preview/?l=/tutelage-educational-category-flat-bootstrap-responsive-web-template/>

<https://w3layouts.com/education-hub-education-category-bootstrap-responsive-web-template/>

La misma se deberá implementar con las mejores prácticas de **HTML5** y **CSS3** (Responsive Design)

Se puede utilizar de base un Template, para tomarlo de ejemplo, debe existir un aporte de valor significativo.

La nueva interfaz debe contener al menos (ver ejemplos):

- 1 Página de Inicio
- 1 Página con el resumen de los productos agregados al carrito
- 1 Página de Personalización de Producto
- 1 Página de Formulario de Contacto

## Entregables

Se deberá entregar una carpeta comprimida con el proyecto completo, de modo que al descomprimirla se pueda ver correctamente la página diseñada.

Esta carpeta deberá estar estructurada de la siguiente manera:

- El archivo de inicio del sitio deberá tener el nombre index.html
- Tanto el index.html deberán estar ubicados en la raíz de la carpeta
- Los archivos htmls, **no deberán contener etiquetas de estilos.**
- css

La carpeta que contendrá todos los archivos de estilo necesarios.

**Los estilos comunes a todos los htmls deberán estar en un mismo css, vinculados desde cada html.**


- img

La carpeta que contendrá las imágenes necesarias para que pueda visualizarse la página correctamente

Además se pide entregar una captura de pantalla (en .jpg) de la página diseñada, para poder contrastar la visualización esperada con la obtenida al evaluar el trabajo.

## Ejemplos


### Ejemplo Página de Inicio



Ejemplo Resumen de Compra

Desde el resumen de compras, se deberán ver los productos agregados al carrito, cantidad, precio y subtotal. Adicionalmente, cada producto deberá tener un botón a la personalización del mismo.


LOGO



MENU

FINALIZAR COMPRA

Descripción	Estado	Precio Unitario	Cantidad	Total
	PERSONALIZAR			
	MODIFICAR PERSONALIZACIÓN			
	PERSONALIZAR			
	PERSONALIZAR			
	MODIFICAR PERSONALIZACIÓN			
				\$0000.-

 Seguir Comprando

FINALIZAR COMPRA

Horarios y Dirección

Menu Inferior

Redes Sociales

### Ejemplo de página de personalización de producto

Esta página deberá contar con una vista previa del resultado del producto obtenido y al menos 3 campos a personalizar.

LOGO

5

MENU

VISTA PREVIA DE RESULTADO DE PERSONALIZACIÓN

TITULO PRODUCTO

Texto

Color

Forma

CONFIRMAR

OTROS PRODUCTOS

Nombre del Producto

Agregar al Carrito

Nombre del Producto \$000,-

Agregar al Carrito

Nombre del Producto \$000,-

Agregar al Carrito

Nombre del Producto \$000,-

Agregar al Carrito


Horarios y Dirección

Menu Inferior

Redes Sociales

## Ejemplo de Página de Contacto

LOGO



MENU

CONTACTO

ENVIAR

DATOS DE CONTACTO

UBICACIÓN

MAPA

Horarios y Dirección

Menu Inferior

Redes Sociales

## **Fecha de Pre Entrega y coloquio**

Se deberá entregar únicamente la página HOME (ver página 2)

Comisión Miércoles = 9 de mayo de 2018

Comisión Viernes = 11 de mayo de 2018

## **Fecha de Entrega**

Se deberán entregar el TP completo

Comisión Miércoles = 23 de mayo de 2018

Comisión Viernes = 1 de junio de 2018