

If this document is printed in a different size than the original size, the width of the squares must be measured manually before calibrating the device.

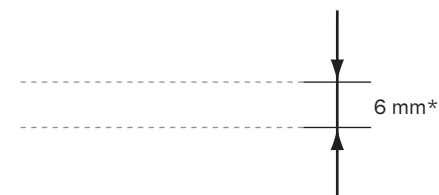
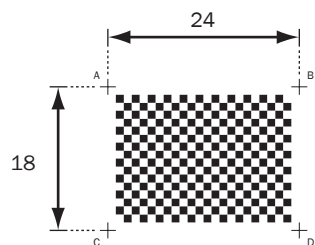

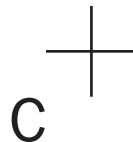
To print this document in its original size from Adobe Acrobat, make sure that the following settings are used in the Print dialog box:

- "Page Scaling" is set to "None"
- "Choose paper source by PDF page size" is deselected

Falls dieses Dokument in einem anderen Format als das Original gedruckt ist, sind die quadratischen Flächen vor dem kalibrieren zu vermessen.

Um dieses Dokument aus Adobe Acrobat in Originalgröße zu drucken, müssen Sie folgende Einstellungen im Druckdialog wählen:

- „Seitenanpassung“ auf „Keine“
- „Papierquelle anhand Seitengröße der PDF-Datei wählen“ deaktiviert



\* The measurement (6 mm) is only valid if this document is printed without being scaled.

**Important:** Mount the calibration target on a flat surface before calibrating the device.

\* Die Messung (6 mm) ist nur für unskaliert gedruckte Dokumente gültig.

**Wichtig:** Legen Sie das Kalibrierziel auf eine ebene Oberfläche, bevor Sie die Kamera kalibrieren.