



Lembaga Akreditasi Mandiri
Pendidikan Tinggi Kesehatan

Sistem Informasi Manajemen Akreditasi Online (SIMAK)



- * SIMAK Online merupakan media teknologi informasi diperuntukkan untuk proses akreditasi yang terhubung dengan jaringan internet sehingga memungkinkan Sekretariat Akreditasi, Tim Akreditasi Program Studi, dan Tim Penilai LAM-PTKes saling terhubung dan bekerja dalam proses akreditasi program studi tanpa harus dilakukan pertemuan tatap muka, melainkan secara online sebelum dilakukan visitasi.

Tugas Asesor LAM-PTKes



- * Akses SIMAK Online
- * Menerima Tugas Asesmen
- * Melakukan Asesmen Kecukupan / *Desk Evaluation*
- * Unggah dan Input Dokumen Hasil Asesmen Kecukupan
- * Melakukan Asesmen Lapangan
- * Unggah File Hasil Asesmen Lapangan

Akses SIMAK Online



- * Syarat Akses SIMAK Online
 - * Memiliki Komputer / Laptop
 - * Terhubung ke jaringan internet
 - * Memiliki akun sebagai asesor LAM-PTKes

Akses SIMAK Online



* Cara Akses SIMAK Online

1. Jalankan aplikasi browser internet seperti : Google Chrome, Firefox, atau Safari. Browser yang disarankan adalah Google Chrome.



Akses SIMAK Online



* Cara Akses SIMAK Online (Lanjutan)

2. Dengan menggunakan aplikasi browser (Contoh : Google Chrome) Kunjungi halaman resmi LAM-PTKes dengan alamat www.lamptkes.org



Klik Tombol SIMAK


Akses SIMAK Online



* Cara Akses SIMAK Online (Lanjutan)

3. Login / Masuk SIMAK Online

Sistem Manajemen Akreditasi Online



Username

Password

[Sign In](#)

[Konfirmasi Pembayaran](#)

[Registrasi](#)

[Panduan Registrasi](#)

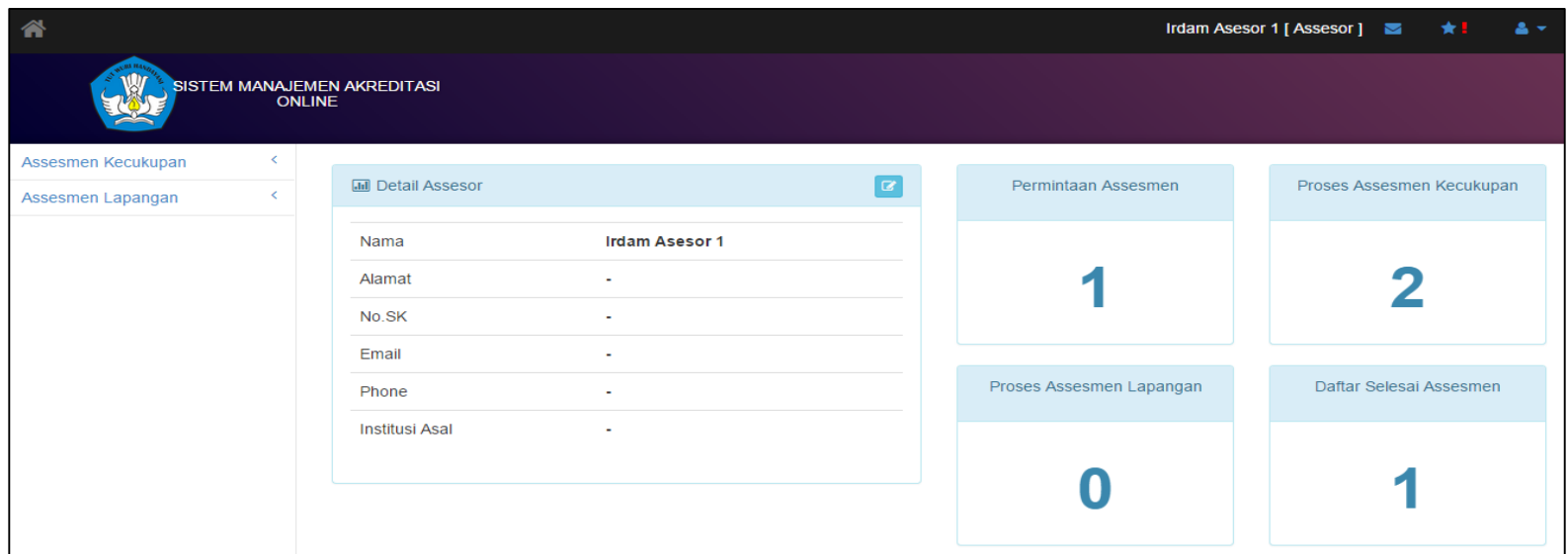
Masukkan username dan password
Sesuai dengan yang telah diberikan oleh
Sekretariat LAM-PTKes,
Lalu klik tombol “Sign In”.

Akses SIMAK Online



* Cara Akses SIMAK Online (Lanjutan)

4. Jika login berhasil anda akan sampai pada halaman *dashboard* anda sebagai asesor.

The screenshot shows the SIMAK Online dashboard for an assessor. The top navigation bar is dark purple with a home icon, the text 'Irdam Asesor 1 [Asesor]', and icons for email, notifications, and user profile. Below this is a dark purple header with the logo of the Ministry of Education and Culture and the text 'SISTEM MANAJEMEN AKREDITASI ONLINE'. The main content area is divided into several sections. On the left, there is a sidebar with 'Assesmen Kecukupan' and 'Assesmen Lapangan'. The central part features a 'Detail Asesor' table with the following information:

Detail Asesor	
Nama	Irdam Asesor 1
Alamat	-
No.SK	-
Email	-
Phone	-
Institusi Asal	-

On the right, there are four boxes showing assessment statistics: 'Permintaan Asesmen' with a value of 1, 'Proses Asesmen Kecukupan' with a value of 2, 'Proses Asesmen Lapangan' with a value of 0, and 'Daftar Selesai Asesmen' with a value of 1.

Menerima Tugas Asesmen



- * Penerimaan tugas asesmen dari sekretariat dilakukan pada SIMAK Online.

Permintaan Asesmen	Proses Asesmen Kecukupan
1	2
Proses Asesmen Lapangan	Daftar Selesai Asesmen
0	1

- * Angka pada setiap panel menpresentasikan jumlah data.
- * Pilih / klik angka pada panel “Permintaan Asesmen” pada halaman dashboard.

Menerima Tugas Asesmen (lanjutan)






- * Anda akan mendapatkan daftar prodi yang akan di asesmen.

Klik Tombol Ini
Untuk Menerima Tugas




Klik Tombol Ini
Untuk Melihat Detail Prodi

Klik Tombol Ini
Untuk Mengunduh Template
Penilaian

Permintaan Assessmen

Untuk Menyetujui Assessmen (Assesor) klik Tombol  , lalu pilih Ya atau Tidak. Untuk membuat struktur panitian klik Tombol  Anggota . Untuk Mulai Assessmen klik Tombol 

10 records per page

No	Nama Perguruan Tinggi	Program Studi	Jenjang Progdi	Status Akreditasi	Anggota	Aksi	Detail
1	Akademi Keperawatan Aisyiyah Palembang	Keperawatan	D-3	Pemberian Asesor	Lihat Anggota		 

Showing 1 to 1 of 1 entries



Previous 1 Next

Menerima Tugas Asesmen (lanjutan)



- * Ketika semua anggota asesor telah menerima tugas, maka anda dapat melihat informasi anggota asesor yang ditugaskan dengan klik tombol “Lihat Anggota” dan klik tombol “Mulai” untuk memulai asesmen.

Permintaan Assessmen

Untuk Menyetujui Assessmen (Assesor) klik Tombol  , lalu pilih Ya atau Tidak. Untuk membuat struktur panitian klik Tombol  . Untuk Mulai Assessmen klik Tombol 

10 records per page

Search:

No	Nama Perguruan Tinggi	Program Studi	Jenjang Progdi	Status Akreditasi	Anggota	Aksi	Detail
1	Akademi Keperawatan Aisyiyah Palembang	Keperawatan	D-3	Pemberian Asesor	Lihat Anggota	Mulai	 

Showing 1 to 1 of 1 entries

Previous 1 Next

Melakukan Asesmen Kecukupan



- * Asesmen kecukupan dapat dilakukan secara offline, tanpa harus terhubung ke internet atau SIMAK Online.
- * Asesor melakukan penilaian pada Form Penilaian yang sesuai dengan prodi yang sedang dinilai.

Unggah dan Input Hasil Asesmen Kecukupan



- * Setelah melakukan asesmen kecukupan pada form penilaian excel secara offline, asesor dapat mengunggah file excel form penilaian tersebut pada SIMAK Online.

Klik Tombol Upload

Proses Assesmen Kecukupan

Untuk Melihat Data Assesmen Kecukupan Untuk Upload Dokumen Penilaian Assesmen Kecukupan

10 records per page Search:

Aksi	Bidang Sekretariat	Nama Perguruan Tinggi	Program Studi	Jenjang Prodi	Dokumen
Upload	-	Akademi Keperawatan RS Efarina	Keperawatan	D-3	
Upload	-	STIKES Karya Husada Semarang	Bidan Pendidik	D-4	

Showing 1 to 2 of 2 entries

Previous 1 Next

Unggah dan Input Hasil Asesmen Kecukupan (lanjutan)




- * Setelah sebelumnya anda mengklik tombol “Upload” maka anda akan diantarkan pada halaman detail prodi untuk upload dokumen AK.

Detail Status Dokumen Penilaian Asesmen Kecukupan

Detail Perguruan Tinggi

Nama Perguruan Tinggi	Akademi Keperawatan Aisyiyah Palembang
Fakultas	N/A
Nama Program Studi	Keperawatan D-3
Nama Penanggung jawab	Khoirin, SKM,M.Kes
NIDN	0212037804
Alamat	Perumnas Tl. Kelapa PPI blok D.6 No.7 Kec. Alang alang Lebar KM 10 Palembang
Email	khoirinmugiman@gmail.com
No.Telpone	081278644474

Dokumen Penilaian Asesmen Kecukupan

No	Nama Dokumen	Tgl Input	Tgl Update	Sekretariat	Keterangan	Status
						

[← Kembali](#)

Klik Tombol Ini Untuk Menampilkan Form Upload Asesmen Kecukupan (Slide Selanjutnya)

Unggah dan Input Hasil Asesmen Kecukupan (lanjutan)



Upload Hasil Asesmen Kecukupan

File Penilaian Asesmen Lapangan Harus Berupa
Ms.Excel 97-2003 Dengan Ekstensi File .xls

Asesor harus memasukkan nilai (NxBobot) F1, F2, dan F3 untuk otomatisasi perhitungan, mohon untuk memasukkan nilai dengan benar.

File Excel Penilaian No file chosen

Nilai Akademik

Nilai F1 (NxBobot2)

Nilai F2 (NxBobot2)

Nilai F3 (NxBobot2)

- * Klik “Choose File” untuk memilih file nilai asesmen kecukupan yang disimpan pada komputer anda.
- * Masukkan F1, F2, dan F3 NxBobot2 Sesuai dengan file excel asesmen kecukupan
- * **Klik tombol “Klik disini Untuk Bantuan” untuk melihat contoh nilai NxBobot2.**
- * Klik tombol “Upload” jika semua diminta sudah dilengkapi.

Unggah dan Input Hasil Asesmen Kecukupan (lanjutan)



- * Setelah mengupload hasil AK sekretariat akan memeriksa kelengkapan penilaian dan jika salah atau terdapat kekeliruan maka sekretariat akan memberikan pesan seperti pada gambar berikut (Pada kolom ‘pesan sekretariat’).

Proses Assesmen Kecukupan

Untuk Melihat Data Assesmen Kecukupan  Untuk Upload Dokumen Penilaian Assesmen Kecukupan 

10 records per page	Search:				
Aksi	Pesan Sekretariat	Nama Perguruan Tinggi	Program Studi	Jenjang Prodi	Dokumen
 Upload	-	Akademi Keperawatan RS Efarina	Keperawatan	D-3	 
 Upload	Mengulang Upload File AK	Akademi Keperawatan Aisyiyah Palembang	Keperawatan	D-3	 
 Upload	-	STIKES Karya Husada Semarang	Bidan Pendidik	D-4	 

Showing 1 to 3 of 3 entries

Previous 1 Next

Asesmen Lapangan



- * Setelah proses asesmen kecukupan selesai asesor akan melakukan proses asesmen lapangan / visitasi
- * Kegiatan asesmen lapangan dikoordinasikan langsung oleh sekretariat kepada anggota asesor yang akan visit.

Asesmen Lapangan



- * Setelah selesai melakukan asesmen lapangan asesor yang menjadi sekretaris harus klik tombol 'selesai'.

Proses Visitasi

Segera klik tombol 'Selesai' dibawah ini jika proses visitasi telah dilakukan.

10

▼

records per page

Search:

No	▲	Perguruan Tinggi	◆	Program Studi	◆	Jenjang	◆	Status Akreditasi	◆	Aksi	◆	Detail	◆
1		Akademi Keperawatan Aisyiyah Palembang		Keperawatan		D-3		Assesmen Lapangan		<div>✓ Selesai</div>		<div></div>	

Showing 1 to 1 of 1 entries

Previous **1** Next

Asesmen Lapangan (lanjutan)



- * Anggota asesor yang bertugas sebagai sekretaris mengupload dokumen hasil asesmen lapangan.
- * Klik tombol 'Upload & Detail'.

Daftar PT Selesai di Asesmen

Klik tombol 'Upload & Detail' dibawah untuk mengupload dokumen hasil Asesmen Lapangan dan melihat detail data prodi

10 records per page						Search:
No	Nama Perguruan Tinggi	Nama Program Studi	Jenjang Prodi	Dokumen Asesmen Lapangan	Detail	
1	Akademi Kebidanan Imelda	Kebidanan	D-3	👍 Sudah Upload	Upload & Detail	
2	Akademi Keperawatan Aisiyyah Palembang	Keperawatan	D-3	👎 Belum Upload Hasil AL	Upload & Detail	

Showing 1 to 2 of 2 entries

Previous 1 Next


Asesmen Lapangan (lanjutan)



- * Pada halaman detail prodi, *scroll down* / tarik layar kebawah dan temukan bagian seperti gambar dibawah.

☰ Upload Dokumen Asesmen Lapangan

Silahkan upload dokumen kelengkapan Asesmen Lapangan dalam bentuk file *.zip
Klik tombol dibawah ini.

 Upload

Dokumen Asesmen Lapangan	Tanggal Input	Asesor Pengirim Dokumen

- * Klik tombol Upload, maka akan muncul form seperti pada slide selanjutnya.

Asesmen Lapangan (lanjutan)



Upload Hasil Asesmen Lapangan

Silahkan upload dokumen-dokumen kelengkapan Asesmen Lapangan dalam bentuk file *.zip

Cari File : No file chosen

Keterangan :

- * Klik tombol 'Choose File' seperti pada gambar disamping untuk memilih file dokumen Asesmen Lapangan.
- * Dokumen hasil asesmen dijadikan 1 file dengan format .zip
- * Klik tombol 'upload' jika form sudah diisi dengan benar.

SIMAK LAM-PTK_{es}



Selesai