

МОСКОВСКИЙ
ПОЛИТЕХ

ВЫ ХОТИТЕ НАЧАТЬ ВЫРАЩИВАТЬ РАСТЕНИЯ?

**ПРОЕКТНАЯ
ДЕЯТЕЛЬНОСТЬ**

**ИНЖЕНЕРНЫЕ
БИОЛОГИЧЕСКИЕ
СИСТЕМЫ**

ОБРАЩАЙТЕСЬ НА КАФЕДРУ
ПРОЕКТНОЙ ДЕЯТЕЛЬНОСТИ
МОСКОВСКОГО
ПОЛИТЕХНИЧЕСКОГО
УНИВЕРСИТЕТА
И СКОРЕЕ ПРИСТУПАЙТЕ!

ИНСТРУКЦИЯ О ТОМ
КАК ПРАВИЛЬНО
ВЫРАСТИТЬ
РАСТЕНИЯ В СИСТЕМЕ
ГРОУБОКС.

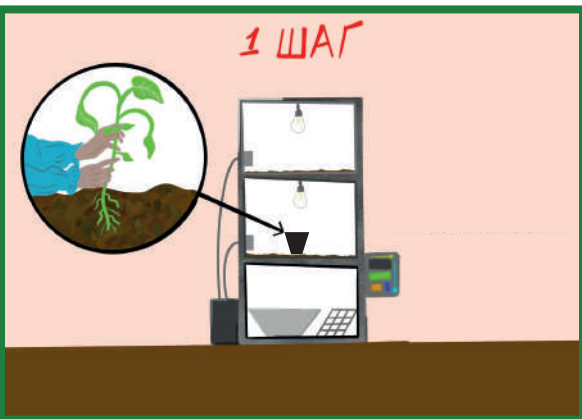


УЛ. БОЛЬШАЯ СЕМЁНОВСКАЯ, 38

+7 (495) 223-05-23



УДОБРЕНИЯ



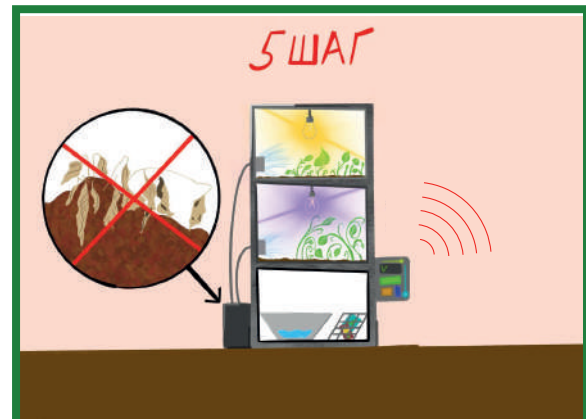
1 ШАГ

ВЫБЕРИТЕ РАСТЕНИЕ ДЛЯ ВЫСАДКИ. ПОМЕСТИТЕ ЕГО В ГОРШОК И ПОГРУЗИТЕ ЕГО В ГРОУБОКС.



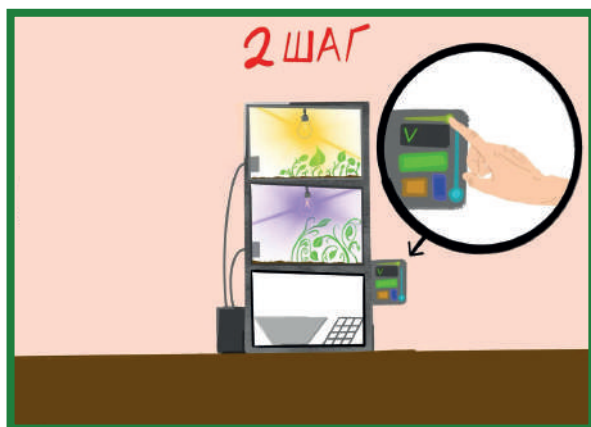
3 ШАГ

ДОБАВЬТЕ ВОДУ И УДОБРЕНИЯ В СПЕЦИАЛЬНЫЕ ОТСЕКИ. ГРОУБОКС САМ БУДЕТ ПОЛИВАТЬ И УДОБРЯТЬ ВАШИ РАСТЕНИЯ. НЕ ЗАБЫВАЙТЕ, ЧТО ДЛЯ НЕКОТОРЫХ РАСТЕНИЙ, УДОБРЕНИЯ МОГУТ БЫТЬ ГУБИТЕЛЬНЫМИ.



5 ШАГ

НЕ ЗАБЫВАЙТЕ РЕГУЛЯРНО ПОВ ПОЛНЯТЬ ЗАПАСЫ ВОДЫ И УДОВ БРЕНИЙ В ОТСЕКАХ. ЕСЛИ ВЫ НЕ БУДЕТЕ ЭТО ДЕЛАТЬ, ТО РАСТЕНИЕ МОЖЕТ ПОГИБНУТЬ!



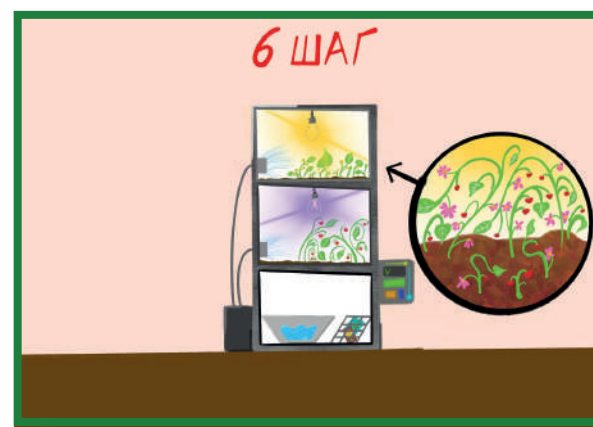
2 ШАГ

НА ПУЛЬТЕ УПРАВЛЕНИЯ ВЫВ БЕРИТЕ РЕЖИМ ОСВЕЩЕНИЯ. ВНИМАТЕЛЬНО ИЗУЧИТЕ КАКОЙ ТИП ПОДХОДИТ ИМЕННО ВАШЕМУ РАСТЕНИЮ. НАСТРОЙТЕ ГРАФИК ОСВЕЩЕНИЯ И ПОЛИВА ВАШЕГО РАСТЕНИЯ



4 ШАГ

НАБЛЮДАЙТЕ ЗА ПОКАЗАТЕЛЯМИ ГРОУБОКСА. ЕСЛИ ЗАКОНЧИЛАСЬ ВОДА, ПЕРЕГОРЕЛ ФИТОСВЕТИЛЬНИК ИЛИ СЛУЧИВ ЛАСЬ ПРОГРАММНАЯ ОШИБКА, ГРОУБОКС НЕЗАМЕДЛИТЕЛЬНО ВАС ОПОВЕСТИТ.



6 ШАГ

ГОТОВО! ЗАБИРАЙТЕ ВАШИ РАСТЕНИЯ! ГРОУБОКС САМОСТОЯТЕЛЬНО ВАС ОПОВЕСТИТ О ТОМ, ЧТО РОСТ ОКОНЧЕН.