

OneDrive变身外链网盘-Aria2+Aria2Ng+OneIndex自动上传OneDrive

🕒 2018年8月20日 👤 by Qi (<https://wzfou.com/author/wzfou/>)

💬 33 (<https://wzfou.com/onedrive-oneindex/#comments>) 👁 3,383

OneDrive，全名Microsoft OneDrive，前称Windows Live SkyDrive，是微软所推出的网络硬盘及云端服务。由于与BSkyB存在商标争议，2014年1月，微软宣布SkyDrive更名为OneDrive。OneDrive前身是SkyDrive，开始于2007，目前已经运行了十几年。

所以说，OneDrive (<https://wzfou.com/tag/onedrive/>)是一个老牌稳定的免费网络硬盘。在国内，OneDrive又是一个“神奇”的网盘，它的竞争对手如Google Drive、Dropbox在国内都早就上QQ了，而OneDrive依然可以正常使用。个人认为有一个原因不容忽视，那就是OneDrive上传下载速度太慢了。

很多人用OneDrive，恐怕看重的是OneDrive由微软出品，与Windows等完全融合，况且国内也可以正常访问，特别适合那些需要网盘来存文档的朋友使用。另外，OneDrive免费用户有5GB存储容量，但是如果是Office 365订阅用户，则可以获得5TB的存储空间。

这么大的存储空间，自然有人想到要将OneDrive for Business (<https://wzfou.com/tag/onedrive-for-business/>)变身外链网盘，本篇文章就来分享一下Aria2+Aria2Ng+OneIndex一键安装方法。

OneIndex (<https://wzfou.com/tag/oneindex/>)是一个目录列表程序，可以将OneDrive网盘里面的文件列出来供我们查看/下载，而且并不会消耗服务器的流量和空间。

文章目录



一、安装前准备

1.1 一个OneDrive账户

1.2 一台VPS主机或服务器

二、

Aria2+Aria2Ng+OneIndex一键安装

三、OneIndex配置与使用

3.1 OneIndex配置

3.2 OneIndex使用

四、Aria2下载并自动上传至OneDrive

五、总结





(https://wzfou.cdn.bcebos.com/wp-content/uploads/2018/08/onedrive-dev_00.jpg)

而Aria2+Aria2Ng则可以让我们直接在VPS上下载BT种子，同时Aria2+Aria2Ng+OneIndex一键安装包会自动将Aria2+Aria2Ng下载的文件上传到OneDrive，从而让OneDrive成功变身为外链网盘。如果你还想将其它的网盘也变成自己的个人网盘 (<https://wzfou.com/tag/geren-wangpan/>)，可以看看：

1. # VPS挂载国内外网盘实现免费扩容工具:Rclone,COS-Fuse和OSSFS
(<https://wzfou.com/rclone-cos-fuse-ossfs/>)
2. # Linux VPS挂载Google Drive和Dropbox-实现VPS主机数据同步备份 (<https://wzfou.com/linux-vps-drive/>)
3. # Nextcloud离线下载搭建方法-整合Aria2和AriaNg、Aria2 WebUI实现离线下载
(<https://wzfou.com/nextcloud-aria2/>)

一、安装前准备

网站：

1. # <https://github.com/donwa/oneindex>
2. # <https://onedrive.live.com/>

1.1 一个OneDrive账户

支持OneDrive个人账户和商业账户，个人账户只有5GB存储空间，如何获得OneDrive商业账户？

方法一：用钱购买。**方法二：**用edu教育邮箱免费加入Office 365教育版。

1. # <https://signup.microsoft.com/signup?sku=Education>

Office 365 教育版

开始使用

你将获得 1 TB 的免费在线存储和 Office 的在线版；也通过主页上的“安装 Office”按钮提供 Office 桌面

输入您的学校电子邮件地址

注册 ➞

挖站哥
wzfou.com

(https://wzfou.cdn.bcebos.com/wp-content/uploads/2018/08/onedrive-dev_30.gif)

那么问题来了，到哪里注册到edu教育邮箱？**此处有三个方法，方法一：**直接搜索寻找那些冷门的.edu邮箱注册，可以参考这里：[免费.edu邮箱获取方法-用教育邮箱获取免费VPS\域名\软件汇总列表](https://wzfou.com/edu-email/) (<https://wzfou.com/edu-email/>)。



Set up your @alumni.unc.edu email

1. Go to [gmail.com](https://www.gmail.com).

(https://wzfou.cdn.bcebos.com/wp-content/uploads/2018/08/onedrive-dev_31.gif)

方法二：自己使用.edu域名搭建邮局，开通邮箱账号。此方法通过率不一定高，最好找一些冷门的.edu后缀域名：AZ.PL波兰域名注册商提供免费的.com,.pl,.eu,.pl和.edu.pl教育域名 (<https://wzfou.com/az-pl/>)。





Twoja domena jest dostępna

wzfou.edu.pl
Domena .edu.pl

0,00 zł
Cena za pierwszy rok zamiast 9,72 zł

Dodaj do koszyka

Oszczędzaj nawet 100% w ramach domenowego pakietu

wzfou.eu

wzfou.pl

wzfou.com.pl

0,00 zł
Cena za pierwszy rok zamiast 46,37 zł

Kup pakiet domen

(https://wzfou.cdn.bcebos.com/wp-content/uploads/2018/08/onedrive-dev_32.jpg)

方法三： 申请Office 365开发者计划。网站：<https://dev.office.com/devprogram>，该活动不是长期的，需要加入请迅速。

 **Microsoft** | **Office 开发人员中心** 浏览 ▾ 产品 ▾ 学习 ▾ 计划 ▾ 支持 仪表板

立即加入 Office 365 开发人员计划！

开发人员计划旨在帮助创建已连接的智能解决方案，以便客户和组织能够体验到更多功能。



挖站客
wzfou.com

(https://wzfou.cdn.bcebos.com/wp-content/uploads/2018/08/onedrive-dev_32.gif)

按照要求填写注册信息即可，然后就可以成功申请到免费试用一年的Office 365企业版了，最高可获取21TB的OneDrive for Business存储空间，1TB用于管理员帐户，5TB用于4个子账户。



Your Office 365 Subscription

User ID: **wzfou@wzfou.onmicrosoft.com**

Expiration date: **8/12/2019**

To access your developer subscription, go to office.com and sign in with your user ID and password.

Note: Do not sign in to your subscription with your developer program credentials.

To learn more about how to work with your subscription, see [Build Office 365 solutions](#).

挖站否
wzfou.com

(https://wzfou.cdn.bcebos.com/wp-content/uploads/2018/08/onedrive-dev_05.gif)

注册成功后，使用你的Office 365账号就可以登录了。



Welcome to your Microsoft Office 365 trial

GET STARTED WITH YOUR TRIAL

Organization: wzfou

Domain: wzfou.onmicrosoft.com

Sign in and get started today!

[Access your Office 365](#)

User ID ([What is this?](#))

挖站否
wzfou.com

(https://wzfou.cdn.bcebos.com/wp-content/uploads/2018/08/onedrive-dev_06.gif)

在创建新用户之前，记得在“存储设置”页面上编辑1024到5120的默认OneDrive存储：

<https://admin.onedrive.com/?v=StorageSettings>。



主页

共享

同步

存储

设备访问

合规性

通知

数据迁移

存储

使用这些设置来指定所有用户的存储限制和已删除用户的保留

默认存储(以 GB 计)

5120

Office 365 计划的存储空间上限是多少?

用户帐户标记为待删除后, 在
OneDrive 中保留文件的天数

30

挖站香
wzfou.com

(https://wzfou.cdn.bcebos.com/wp-content/uploads/2018/08/onedrive-dev_09.gif)

1.2 一台VPS主机或服务器

Aria2+Aria2Ng+OneIndex一键安装脚本只适用于Debian 8、9, 且无网站环境, 会自动签发Let's Encrypt SSL证书, 所以你还需要一个域名。关于如何选择VPS主机可以看: VPS主机排行榜单(<https://wzfou.com/vps-bangdan/>)。追求速度的话, 可以看: CN2 GIA VPS主机收集整理汇总(<https://wzfou.com/cn2-gia-vps/>)。



(https://wzfou.cdn.bcebos.com/wp-content/uploads/2018/08/onedrive-dev_33.jpg)

二、Aria2+Aria2Ng+OneIndex一键安装



运行命令：

```
wget https://www.moerats.com/usr/shell/Aria2_OneIndex.sh && bash Aria2_OneIndex.sh
```

按要求输入以下选项：

请输入你的OneIndex域名信息(如:one.wzfou.com):

请输入你的Aria2密钥:例如wzfou.com

请输入你OneIndex/OneDrive中的一个文件夹(格式:RATS, 此后所有文件都会上传到该文件夹):

如下图：

```
Unpacking curl (7.52.1-5+deb9u6) over (7.52.1-5+deb9u1) ...
Preparing to unpack .../libcurl3_7.52.1-5+deb9u6_amd64.deb ...
Unpacking libcurl3:amd64 (7.52.1-5+deb9u6) over (7.52.1-5+deb9u1) ...
Selecting previously unselected package net-tools.
Preparing to unpack .../net-tools_1.60+git20161116.90da8a0-1_amd64.deb ...
Unpacking net-tools (1.60+git20161116.90da8a0-1) ...
Selecting previously unselected package unzip.
Preparing to unpack .../unzip_6.0-21_amd64.deb ...
Unpacking unzip (6.0-21) ...
Processing triggers for mime-support (3.60) ...
Setting up libcurl3:amd64 (7.52.1-5+deb9u6) ...
Setting up unzip (6.0-21) ...
Processing triggers for libc-bin (2.24-11+deb9u1) ...
Setting up wget (1.18-5+deb9u2) ...
Processing triggers for man-db (2.7.6.1-2) ...
Setting up net-tools (1.60+git20161116.90da8a0-1) ...
Setting up curl (7.52.1-5+deb9u6) ...
请输入你的OneIndex域名信息(如:oneindex.moerats.com):one.wzfou.edu.pl
请输入你的Aria2密钥:wzfou.com
请输入你OneIndex/OneDrive中的一个文件夹(格式:RATS, 此后所有文件都会上传到该
(https://wzfou.cdn.bcebos.com/wp-content/uploads/2018/08/onedrive-dev_12.gif)
```

输入好了后直到安装完成，如果 Nginx 安装失败，检查下系统是否自带 Apache2，然后卸载掉就行了。Aria2Ng 访问地址：<http://IP:8080>。



```
OneIndexupload.sh      100%[=====>]      845
2018-08-13 19:06:28 (21.5 MB/s) - 'OneIndexupload.sh' saved [845/845]
v: 'OneIndexupload.sh' and '/root/.aria2/OneIndexupload.sh' are the same fi
请选择nano编辑后输入Ctrl+x, y保存并退出

select an editor. To change later, run 'select-editor'.
 1. /bin/ed
 2. /bin/nano      <---- easiest
 3. /usr/bin/vim.basic
 4. /usr/bin/vim.tiny

Choose 1-4 [2]: 2
No modification made
[信息] Aria2 (PID 14871
4876) 正在运行...
root@iZj6cakz1q9sm4uc10dv89Z:~#
```



(https://wzfou.cdn.bcebos.com/wp-content/uploads/2018/08/onedrive-dev_13.gif)

相关文件:

OneIndex及域名根目录: /home/wwwroot/xx.com
Aria2Ng根目录: /home/wwwroot/aria2ng
域名证书目录: /home/wwwroot/ssl
Aria2配置文件夹: /root/.aria2

相关提示:

如果你用的是阿里云 (<https://wzfou.com/tag/aliyun/>)、腾讯云 (<https://wzfou.com/tag/tencent-yun/>)等带有安全组的云主机, 记得在安全组中开启相应的端口, 例如8080、443、80、6800等端口。

教我设置 刷新 返回 添加安全组规则 快速创建规则			
			导入规则 导出全部规则
描述	优先级	创建时间	操作
-	1	2018年8月13日 19:18	修改 克隆 删除
-	1	2018年8月13日 19:14	修改 克隆 删除
-	1	2017年10月30日 13:10	修改 克隆 删除
-	1	2017年10月30日 13:10	修改 克隆 删除
-	1	2017年10月30日 13:10	修改 克隆 删除



三、OneIndex配置与使用

3.1 OneIndex配置

通过上面的方法我们已经在服务器上安装好了Aria2+Aria2Ng+OneIndex，现在我們还需要对OneIndex进行相应的配置。打开你的OneIndex域名就会自动跳转到安装界面。




安装过程中需要填写你的应用ID和密钥，直接点击链接跳转到微软的官网中获取即可。



(https://wzfou.cdn.bcebos.com/wp-content/uploads/2018/08/onedrive-dev_16.gif)

绑定好你的OneDrive账号，此处就可以使用我们刚刚申请到了的OneDrive商业版账号了。



(https://wzfou.cdn.bcebos.com/wp-content/uploads/2018/08/onedrive-dev_18.gif)

OneIndex配置成功。

OneIndex

系统安装 完成安装

程序安装成功!



管理后台

(初始密码:oneindex)

挖站否
wzfou.com

(https://wzfou.cdn.bcebos.com/wp-content/uploads/2018/08/onedrive-dev_19.gif)

3.2 OneIndex使用



OneIndex后台登录地址类似于：<https://one.wzfou.com/?/admin/>这样的，这个就是OneIndex的管理后台界面。（点击放大）



(https://wzfou.cdn.bcebos.com/wp-content/uploads/2018/08/onedrive-dev_20.gif)

这是前台界面，演示可以看：<https://one.wzfou.edu.pl/>或者<https://xn.tn/>



(https://wzfou.cdn.bcebos.com/wp-content/uploads/2018/08/onedrive-dev_24.gif)

OneIndex可以直接查看图片并显示可引用的外链地址（点击放大）。





下载地址

<https://one.wzfou.edu.pl/?/wzfou/yanshi.jpg>

HTML 引用地址

``

Markdown 引用地址

``

挖站否
wzfou.com

(https://wzfou.cdn.bcebos.com/wp-content/uploads/2018/08/onedrive-dev_25.jpg)

OneIndex也可以直接在线播放视频（点击放大）。



下载地址

<https://one.wzfou.edu.pl/?/wzfou/tsdwewf54s5dfw.mp4>

引用地址

`<video><source src="https://one.wzfou.edu.pl/?/wzfou/tsdwewf54s5dfw.mp4" type="video/mp4"></video>`

挖站否
wzfou.com

(https://wzfou.cdn.bcebos.com/wp-content/uploads/2018/08/onedrive-dev_26.jpg)

OneIndex还可以允许游客上传文件到OneDrive中，你只需要在OneIndex后台管理中开启此功能。



基本设置



页面缓存



文件展示设置



图床设置(OnelImages)



上传管理



密码修改



文件管理(onedrive)

图床 OnelImages

作为网站首页



允许游客上传图片



允许上传文件类型

挖站否
wzfou.com

(https://wzfou.cdn.bcebos.com/wp-content/uploads/2018/08/onedrive-dev_22.gif)

然后游客就可以直接从OneIndex前台上传图片文件了。

挖站否的OneDrive云盘

OnelImages

选择文件 未选择任何文件

上传

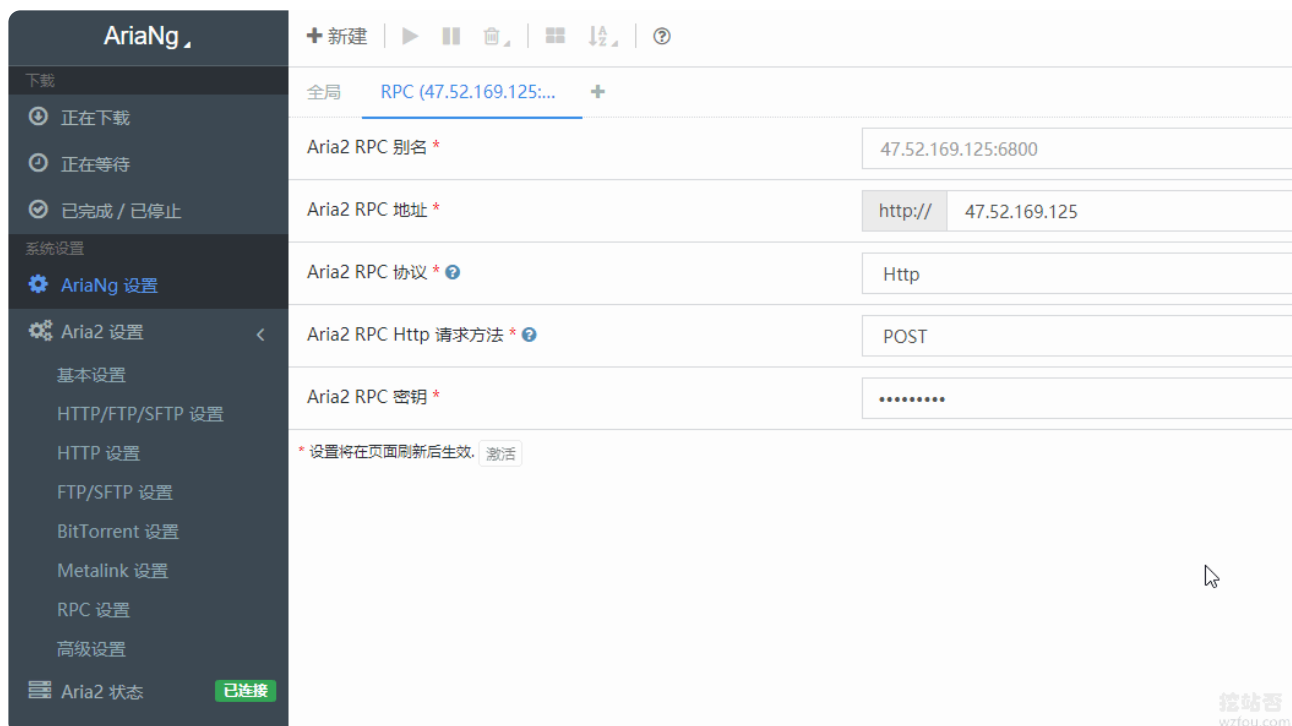
挖站否
wzfou.com

(https://wzfou.cdn.bcebos.com/wp-content/uploads/2018/08/onedrive-dev_23.gif)

四、Aria2下载并自动上传至OneDrive

首先，打开你的Aria2Ng界面，然后在服务器一栏填入你在安装时设置的密钥。





(https://wzfou.cdn.bcebos.com/wp-content/uploads/2018/08/onedrive-dev_25.gif)

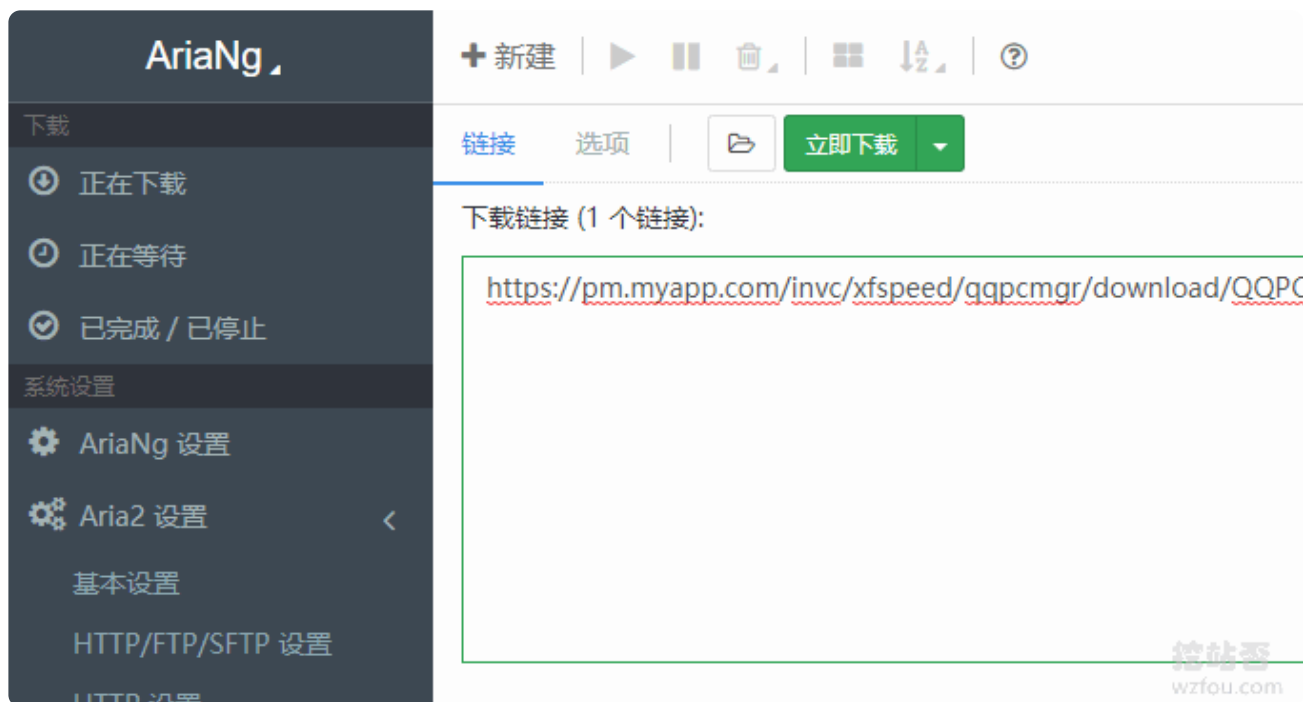
一切没有问题的话，Aria2Ng会显示Aria2连接成功。



(https://wzfou.cdn.bcebos.com/wp-content/uploads/2018/08/onedrive-dev_26.gif)

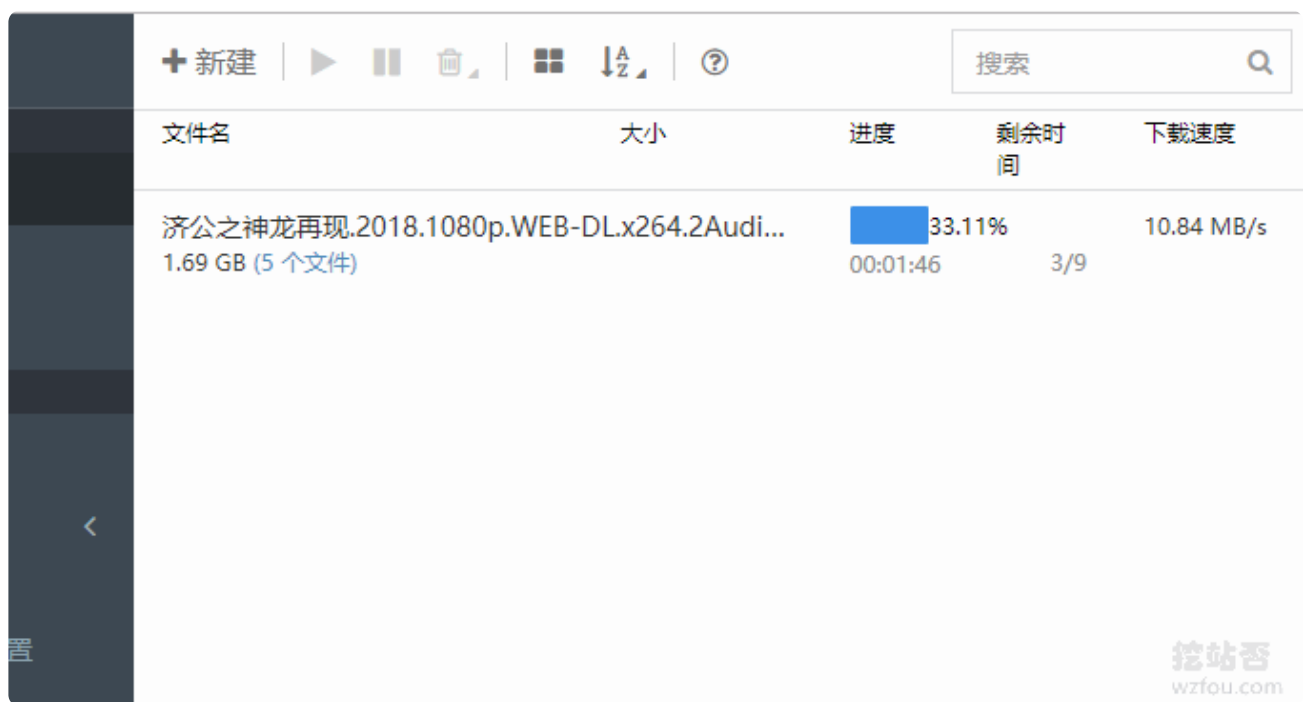
现在你就可以像使用迅雷一样直接添加下载任务了，http或BT等都支持下载。





(https://wzfou.cdn.bcebos.com/wp-content/uploads/2018/08/onedrive-dev_27.gif)

使用VPS服务器+Aria2下载文件最大的好处就是带宽足够大，一般机房给的带宽都可以达到10MB/s以上。




(https://wzfou.cdn.bcebos.com/wp-content/uploads/2018/08/onedrive-dev_28.gif)


Aria2下载好的文件会自动上传到OneDrive，你可以通过OneIndex直接浏览观看了。





文件 ↓

↑ ..

 03.jpg

 free.jpg

 liuyifei.jpg

 QQPCDownload140042.exe

挖站否
wzfou.com

(https://wzfou.cdn.bcebos.com/wp-content/uploads/2018/08/onedrive-dev_29.gif)

五、总结

OneIndex可以单独安装，你可以进入Github项目主页下载OneIndex程序包解压上传就可以了。由于OneDrive在国内访问速度比较慢，所以使用OneIndex查看浏览图片视频等会有卡顿的情况。

Aria2+Aria2Ng+OneIndex自动上传OneDrive有个注意的地方就是选择购买大带宽的VPS主机，像阿里云这样的限带宽的主机，下载速度很快，但是将服务器里的文件传出去真的是慢得不行。

文章出自：挖站否 (<https://wzfou.com/>) <https://wzfou.com/onedrive-oneindex/>

(<https://wzfou.com/onedrive-oneindex/>)，内容参考来自 moerats.com

(<https://www.moerats.com/archives/693/>) 版权所有。本站文章除注明出处外，皆为作者原创文章，可自由引用，但请注明来源。

收藏 (0)

创作不易，用心坚持，欢迎请Qi喝一杯爱心咖啡！

打赏支持

本文作者

作者还写过





Qi / 162 Posts (<https://wzfou.com/author/wzfou/>)



关于站长 (Qi) , 2008年开始混迹于免费资源圈中, 有幸结识了不少的草根站长。之后自己摸爬滚打潜心学习Web服务器、VPS、域名等, 兴趣广泛, 杂而不精, 但愿将自己经验与心得分享出来与大家共勉。

已有 33 条评论

最新 最早 最佳

(<https://plus.google.com/102902920824966017143>) you jian (<https://wzfou.com/?r=https://plus.google.com/102902920824966017143>)

博主你好, 类似的有没支持谷歌网盘的, 买了10刀的, 还有一个KS3看看能不能结合一下

10月3日 17:29

回复 (/onedrive-oneindex/?replytocom=7574#respond)



Qi (<https://wzfou.com/?r=https://wzfou.com>) (文章作者)

有的, 用这个可以挂载谷歌网盘: <https://wzfou.com/linux-vps-drive/>

10月4日 15:36

回复 (/onedrive-oneindex/?replytocom=7578#respond)



hhh

可以用ip访问吗?

9月7日 13:35 来自移动端

回复 (/onedrive-oneindex/?replytocom=7406#respond)



Qi (<https://wzfou.com/?r=https://wzfou.com>) (文章作者)

不行, 需要绑定域名。😄

9月7日 17:59

回复 (/onedrive-oneindex/?replytocom=7408#respond)



hhh

那我岂不是要*啊, 苦逼了, 腾讯云的主机搁置没法用了, 还有个onedrive的教育账号也没有可用之处了, 哎!

9月7日 23:14 来自移动端

回复 (/onedrive-oneindex/?replytocom=7415#respond)



Qi
(<https://...>
[r=https://...](https://...))

用国外的VPS的就好了。

9月8日 18:14

回复 (/onedrive-oneindex/?replytocom=7416#respond)





Wention

我电影站，，外链了MP4，，然后你懂得，直接失效了，，毕竟单个CDN节点

8月30日 00:44

回复 (/onedrive-oneindex/?replyto=7320#respond)



Qi (<https://wzfou.com/?r=https://wzfou.com>) (文章作者)

Onedrive好像是为限制流量，一定时间内流量大的话就会被强制取消。

9月7日 18:03

回复 (/onedrive-oneindex/?replyto=7411#respond)



Jacob

离线需要服务器流量，那oneindex生成的链接应该不用吧？

8月28日 20:14 来自移动端

回复 (/onedrive-oneindex/?replyto=7277#respond)



Qi (<https://wzfou.com/?r=https://wzfou.com>) (文章作者)

是的，不需要。

8月28日 21:42

回复 (/onedrive-oneindex/?replyto=7278#respond)



jacob

apk文件分享的时候后缀会变有办法解决么？

8月29日 12:46 来自移动端

回复 (/onedrive-oneindex/?replyto=7307#respond)



Qi
(<https://...>)
r=https://...

会被自动修改不？可能是onedrive改的。

9月7日 18:05

回复 (/onedrive-oneindex/?replyto=7412#respond)



jacob

还有离线zip文件好像也不行，会自动加多一层压缩包

8月30日 15:13 来自移动端

回复 (/onedrive-oneindex/?replyto=7324#respond)



map

都准备好了，就是没有onedrive的管理权限

8月24日 20:06

回复 (/onedrive-oneindex/?replyto=7237#respond)



Qi (<https://wzfou.com/?r=https://wzfou.com>) (文章作者)

onedrive个人账号也可以用这个。

8月24日 22:54

回复 (/onedrive-oneindex/?replyto=7241#respond)





map

个人账号不是空间太小了么，以前有个ac什么后缀的教育账号5T，可是获得ID和密码的时候就完蛋了，没权限

8月25日 09:39

回复 (/onedrive-oneindex/?replyto=7245#respond)



Qi (<https://wzfou.com/?r=https://wzfou.com>) (文章作者)

5GB如果用来存储确实不怎么够用。

8月26日 13:33

回复 (/onedrive-oneindex/?replyto=7259#respond)



Lesun (<https://wzfou.com/?r=http://xlesun.com>)

本来想倒腾一下，但是也没有空闲小机了，先收藏着

8月24日 12:45 来自移动端

回复 (/onedrive-oneindex/?replyto=7233#respond)



Qi (<https://wzfou.com/?r=https://wzfou.com>) (文章作者)

最好用国内的机子。

8月24日 22:56

回复 (/onedrive-oneindex/?replyto=7243#respond)



qiuyuming (<https://wzfou.com/?r=http://dvblog.win>)

onedrive能挂载，outlook能smtp

8月23日 10:58 来自移动端

回复 (/onedrive-oneindex/?replyto=7225#respond)



Qi (<https://wzfou.com/?r=https://wzfou.com>) (文章作者)

就是速度有些慢。

8月23日 16:42

回复 (/onedrive-oneindex/?replyto=7228#respond)



Goethe

qi

阿里又有车可上了~

阿里云国内 / 香港云服务器 1年269元 2年499元 3年699元 2核4G内存 40G硬盘 1Mbps带宽独享

<https://promotion.aliyun.com/ntms/act/vm/aliyun-group/buy.html?group=RyU4CM74DB>

(<https://wzfou.com/?r=https://promotion.aliyun.com/ntms/act/vm/aliyun-group/buy.html>)

group=RyU4CM74DB)

8月23日 06:47 来自移动端

回复 (/onedrive-oneindex/?replyto=7223#respond)



Qi (<https://wzfou.com/?r=https://wzfou.com>) (文章作者)

谢谢，是不是仅限新用户？

8月23日 16:40

回复 (/onedrive-oneindex/?replyto=7227#respond)





Goethe

是的

8月23日 19:12 来自移动端

回复 (/onedrive-oneindex/?replyto=com=7230#respond)



恰恰

赶紧申请一个，用一年也好。

8月22日 16:47

回复 (/onedrive-oneindex/?replyto=com=7221#respond)



baoang

BT之类的，不少VPS主机是禁止的吧？这个有一定危险性，涉及到流量和版权等。

8月21日 22:26

回复 (/onedrive-oneindex/?replyto=com=7214#respond)



Qi (<https://wzfou.com/?r=https://wzfou.com>) (文章作者)

是的，最好是用国内的VPS

8月22日 16:42

回复 (/onedrive-oneindex/?replyto=com=7216#respond)



abcdlsj (<https://wzfou.com/?r=http://octopuspalm.top>)

刚好有用，谢谢了(^ ~ ^)

8月20日 23:44 来自移动端

回复 (/onedrive-oneindex/?replyto=com=7212#respond)



己木

脚本很不错

8月20日 23:26

回复 (/onedrive-oneindex/?replyto=com=7211#respond)



zjb19981222 (<https://wzfou.com/?r=https://github.com/zjb19981222>)

對了，我想問下，在貴站，投放廣告，費用詳細多少呢

8月20日 19:27

回复 (/onedrive-oneindex/?replyto=com=7210#respond)



Qi (<https://wzfou.com/?r=https://wzfou.com>) (文章作者)

要放广告吗？现在没有空余的广告位了。

8月22日 16:44

回复 (/onedrive-oneindex/?replyto=com=7218#respond)



ccc

这个一键脚本在我的VPS上会出错，aria2和oneindex的安装并不难，建议大家在出错的情况下手动安装（上传根目录少量设置）。 :-)

8月20日 18:09 来自移动端

回复 (/onedrive-oneindex/?replyto=com=7208#respond)





Qi (<https://wzfou.com/?r=https://wzfou.com>) (文章作者)

我也试了好几次，好像是脚本要求的组件没有安装，然后会自动退出安装。我是换了好几个操作系统才搞定的。

8月22日 16:45

回复 (/onedrive-oneindex/?replyto.com=7219#respond)

快捷登录:

更多>>



欢迎发表评论!

发表评

论

