

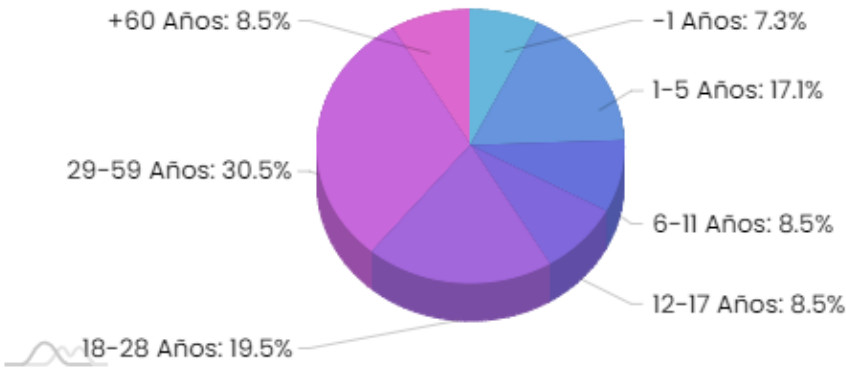
# INFORME GENERAL SITUACIÓN EN SALUD POBLACIONAL

## Caracterización

### 1. Población por ciclo de vida

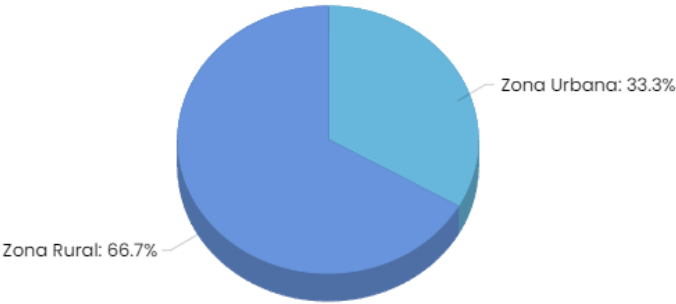
De acuerdo con la información recolectada, la población caracterizada se compone de la siguiente manera por ciclo de vida:

- **Menores de un año:** 6 Personas
- **De 1 a 5 Años:** 14 Personas
- **De 6 a 11 Años:** 7 Personas
- **De 12 a 17 Años:** 7 Personas
- **De 18 a 28 Años:** 16 Personas
- **De 29 a 59 Años:** 25 Personas
- **Mayores de 60 Años** 7 Personas



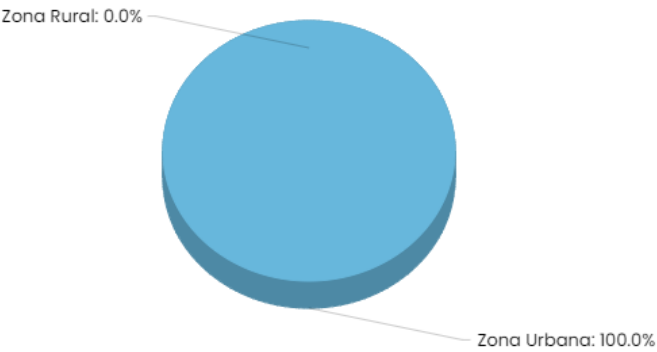
### 2. Población menor de 5 años no asegurada

Dentro de este grupo de edad se tiene una cantidad de **25 personas**, de las cuales **3 personas**, se encuentran en la situación de población menor de 5 años no asegurada, de lo cual se puede obtener que **2 personas** se encuentran en zona rural, y **1 personas** en zona urbana.



### 3. Población adulto mayor no asegurada

Dentro de este grupo de edad se tiene una cantidad de **5 personas**, de las cuales **1 personas**, se encuentran en la situación de población adulto mayor no asegurada, de lo cual se puede obtener que **0 personas** se encuentran en zona rural, y **1 personas** en zona urbana.

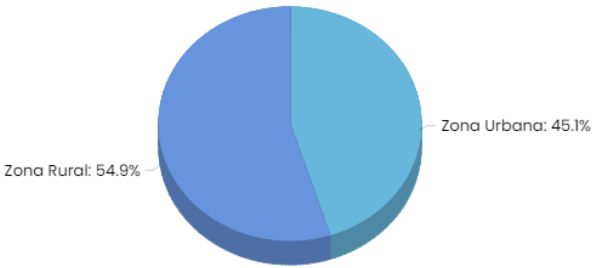


Determinante social de la salud

1. Población en pobreza

De acuerdo a la informacion recolectada, se tiene que **51 personas** se encuentran en situación de pobreza, esto representa un **62.2%** de la población total.

- Población en pobreza (Rural): **28**
- Población en pobreza (Urbano): **23**

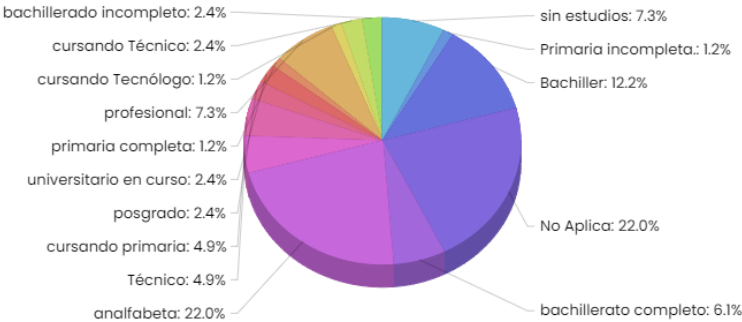


2. Población por nivel de escolaridad

Con una población total de **82 personas** se tiene que:

Nivel de escolaridad	#de personas
sin estudios	6
Primaria incompleta.	1
Bachiller	10
No Aplica	18
bachillerato completo	5
analfabeta	18
Técnico	4
cursando primaria	4
posgrado	2
universitario en curso	2
primaria completa	1
profesional	6
cursando Tecnólogo	1
cursando Técnico	2
bachillerado incompleto	2

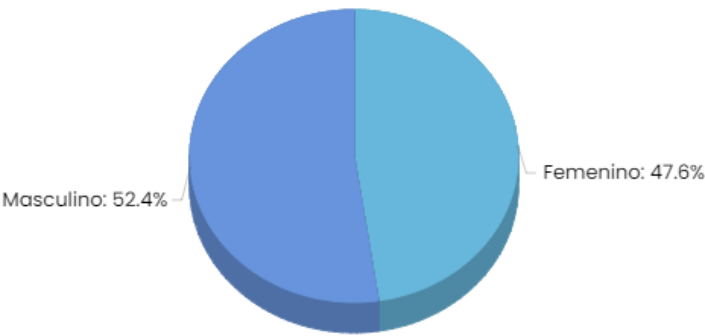
Grafica de porcentaje de personas por nivel de escolaridad



3. Desempleo y tipos de empleo

La tasa de desempleo del total municipal es de **46.67%** , lo cual quiere decir que **21 personas** de **45 personas** que componen la (fuerza laboral), estan en busca de empleo.

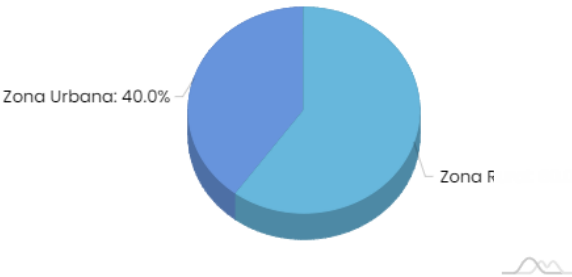
- Personas de genero masculino desempleados: **11**
- Personas de genero femenino desempleados: **10**



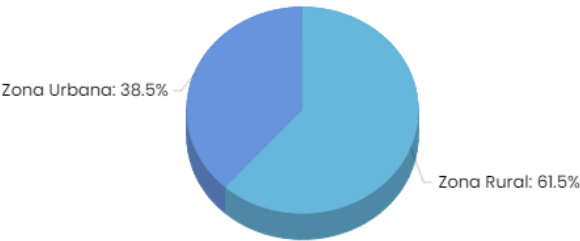
4. Acceso a acueducto y alcantarillado

Se tiene que **5 Viviendas** se encuentran sin el servicio de agua potable y **13 Viviendas** sin el servicio de alcantarillado, lo que corresponde a un **29.41%** y **76.47%** respectivamente del total de viviendas caracterizadas (**17**) .

Viviendas sin Acceso a Acueducto  
(Por zona)



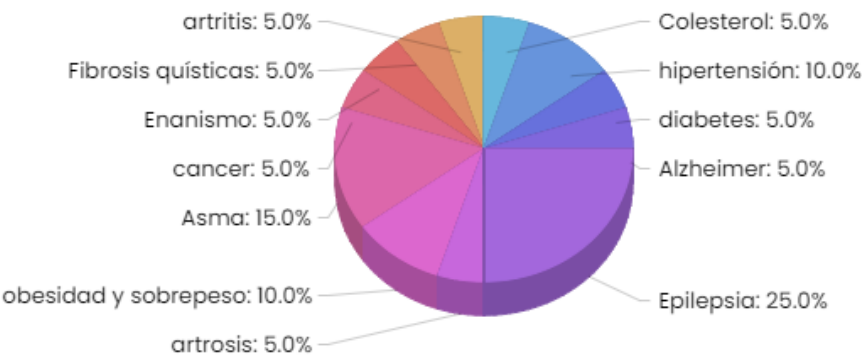
Viviendas sin Acceso a Alcantarillado  
(Por zona)



1. Población con enfermedades crónicas

Se tiene que el **19.51%** de la población padece al menos una enfermedad cronica, esto quiere decir que **16 Personas** de **82** padecen enfermedades cronicas, las cuales estan divididas de la siguiente manera:

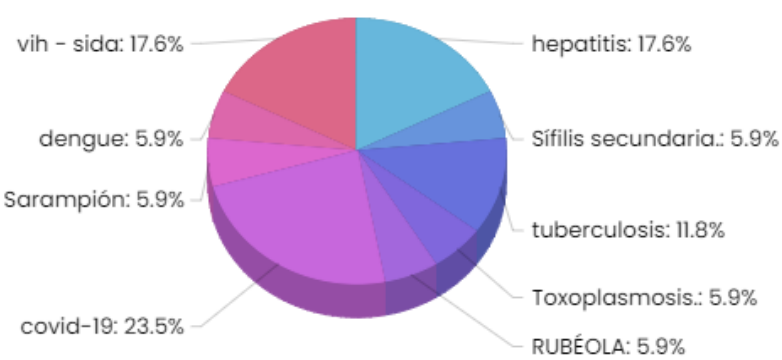
Personas con enfermedades cronicas  
(Por tipo de enfermedad)



1. Población con enfermedades infecciosas

Se tiene que el **17.07%** de la población padece al menos una enfermedad infecciosa, esto quiere decir que **14 Personas** de **82** padecen enfermedades infecciosas, las cuales estan divididas de la siguiente manera:

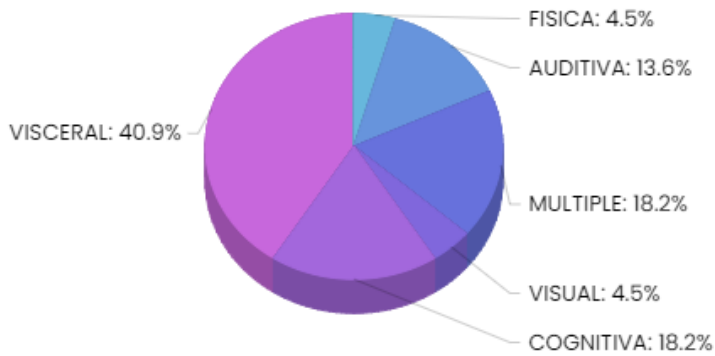
Personas con enfermedades Infecciosas  
(Por tipo de enfermedad)



### 3. Población con discapacidad

El **26.83%** de la población es discapacitada, esto quiere decir que **22 de 82 Personas** padecen algún tipo de discapacidad, ya sea: física, auditiva, entre otras.

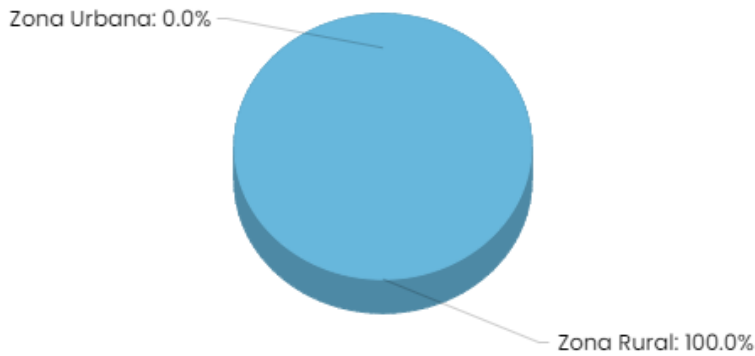
Personas con Discapacidad  
(Por tipo de discapacidad)



### 4. Adolescentes en estado de gestación

Se tiene que, de **9 mujeres** en estado de gestación **2 son adolescentes**, lo cual representa un **22.22%** de las mujeres embarazadas.

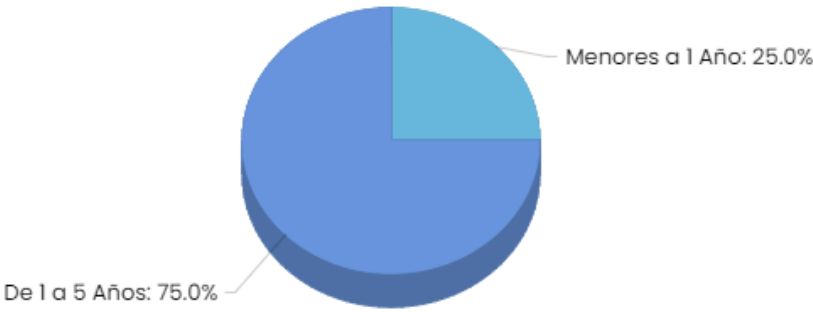
Adolescentes en Embarazo  
(Por tipo de Zona)



5. Inmunización

40% de los niños de 0 a 5 años no estan completamente inmunizados, esto quiere decir que 8 de 20 niños estan sin esquema de vacunación o tienen el esquema incompleto.

Niños no Inmunizados  
(Por Grupo de Edad)



6. Situación nutricional

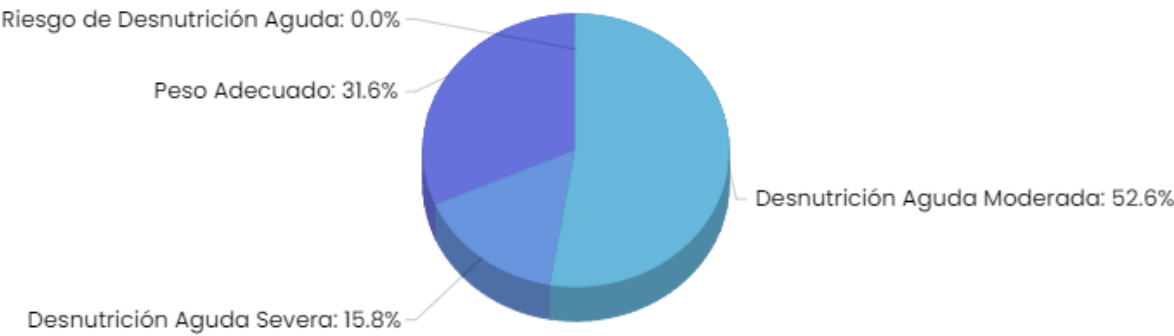
6.1 Niños y niñas menores de 5 años de edad (de 0 a 59 meses)

De un total de 19 Niños, se tiene la siguiente información.

6.1.1 Peso para la talla

- Desnutrición Aguda Moderada: 10 Niños
- Peso Adecuado: 6 Niños
- Desnutrición Aguda Severa: 3 Niños
- Riesgo de Desnutrición Aguda: 0 Niños

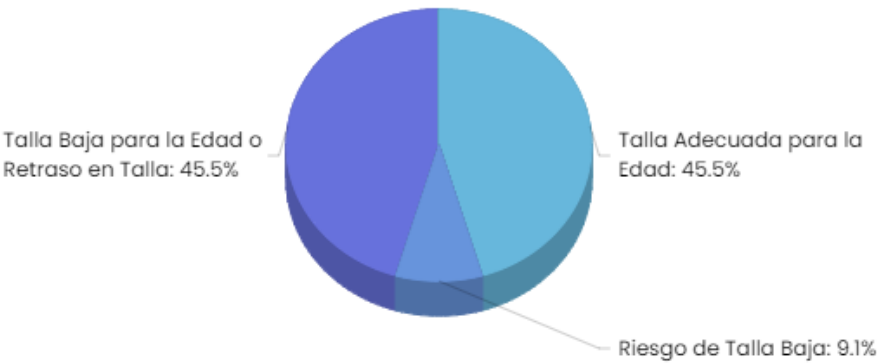
GRAFICA DE PESO PARA LA TALLA



6.1.2 Talla para la edad

- Talla Adecuada para la Edad: **13 Niños**
- Riesgo de Talla Baja: **1 Niños**
- Talla Baja para la Edad o Retraso en Talla: **5 Niños**

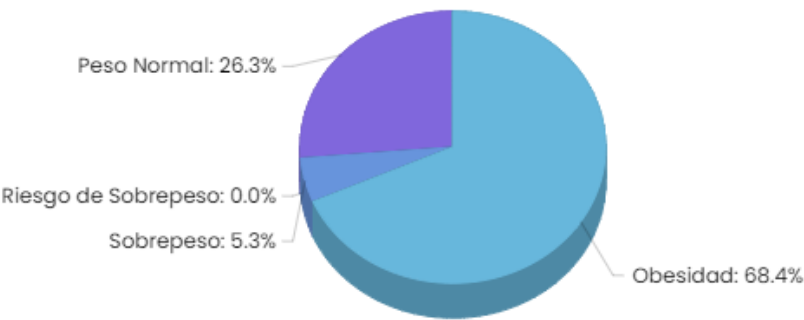
GRAFICA DE TALLA PARA LA EDAD



6.1.3 Indice de Masa Corporal (IMC)

- Obesidad: **13 Niños**
- Sobrepeso: **1 Niños**
- Riesgo de Sobrepeso: **0 Niños**
- Peso Normal: **5 Niños**

GRAFICA IMC



6.2 Niñas, niños y adolescentes de 5 a 17 años

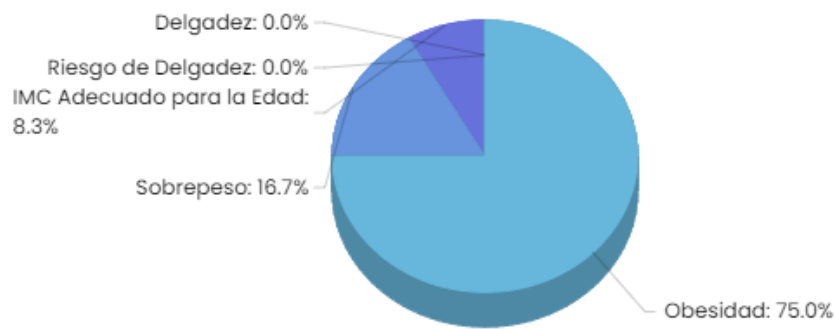
De un total de **15 personas**, se tiene la siguiente información.

6.2.1 Índice de Masa Corporal

- Obesidad: **9 Personas**
- Sobrepeso: **2 Personas**
- IMC Adecuado para la Edad: **1 Personas**
- Riesgo de Delgadez: **0 Personas**
- Delgadez: **0 Personas**



GRAFICA IMC

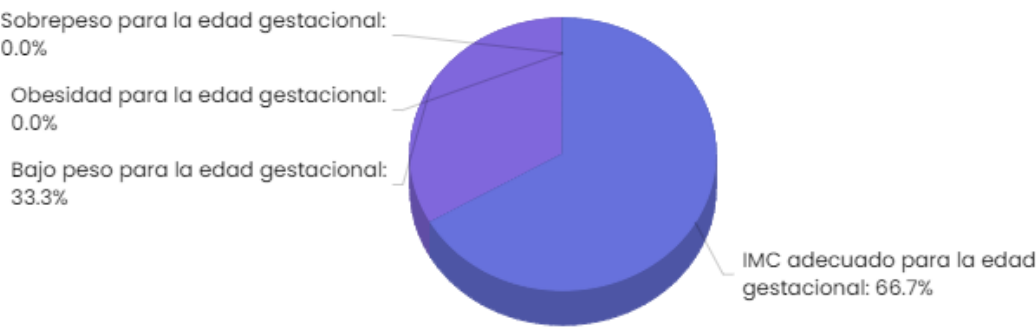


6.2.2 Índice de Masa Corporal (Mujeres Embarazadas - 5 a 17 Años)

- Obesidad para la edad gestacional: **0 Personas**
- Sobrepeso para la edad gestacional: **0 Personas**
- IMC adecuado para la edad gestacional: **2 Personas**
- Bajo peso para la edad gestacional: **1 Personas**



GRAFICA IMC  
(Mujeres Embarazadas - 5 a 17 Años)



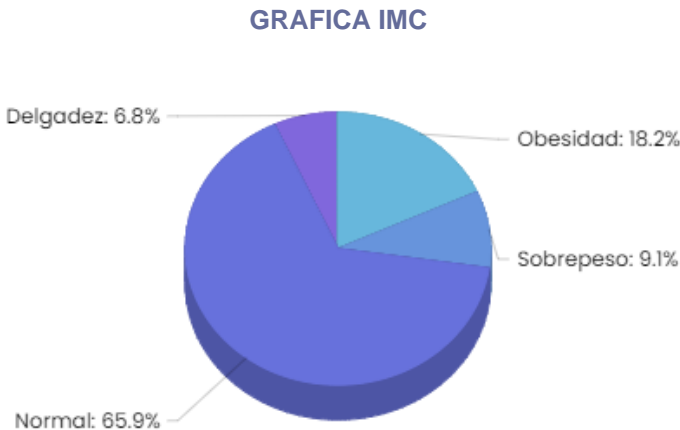


6.3 Adultos mayores de 18 años.

De un total de **48 personas**, se tiene la siguiente información.

6.3.1 Índice de Masa Corporal

- Obesidad: **8 Personas**
- Sobrepeso: **4 Personas**
- Normal: **29 Personas**
- Delgadez: **3 Personas**



6.3.2 Índice de Masa Corporal (Mujeres Embarazadas - Mayores de 18 años)

- Obesidad para la edad gestacional: **0 Personas**
- Sobrepeso para la edad gestacional: **0 Personas**
- IMC adecuado para la edad gestacional: **2 Personas**
- Bajo peso para la edad gestacional: **2 Personas**

