

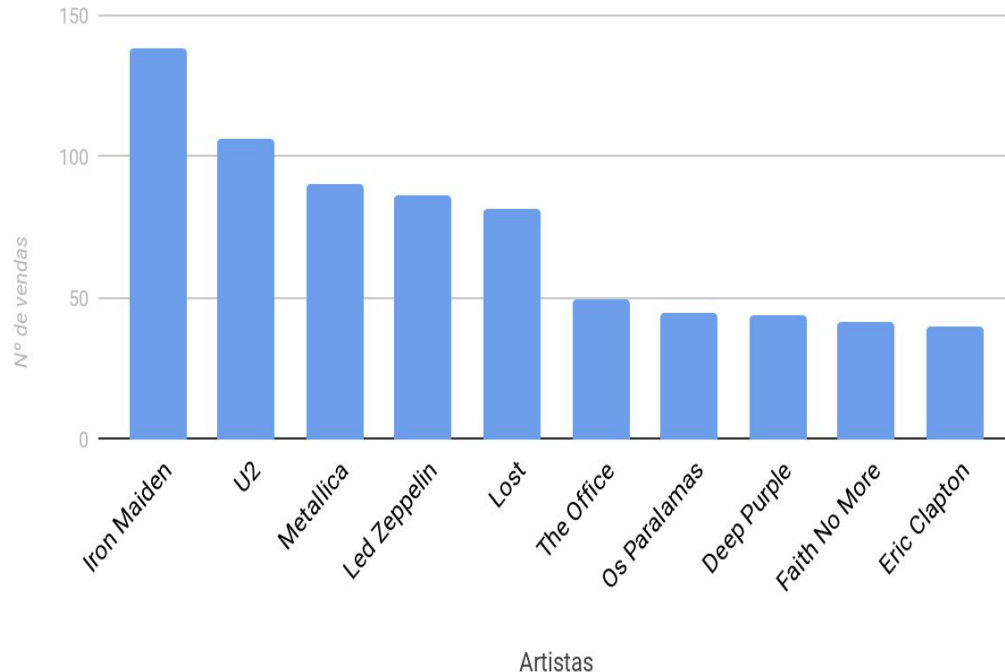
Projeto SQL

Analise Data Science Loja Virtual de Música

Fabiana Tinto

Consumo por artista

Artistas que mais venderam



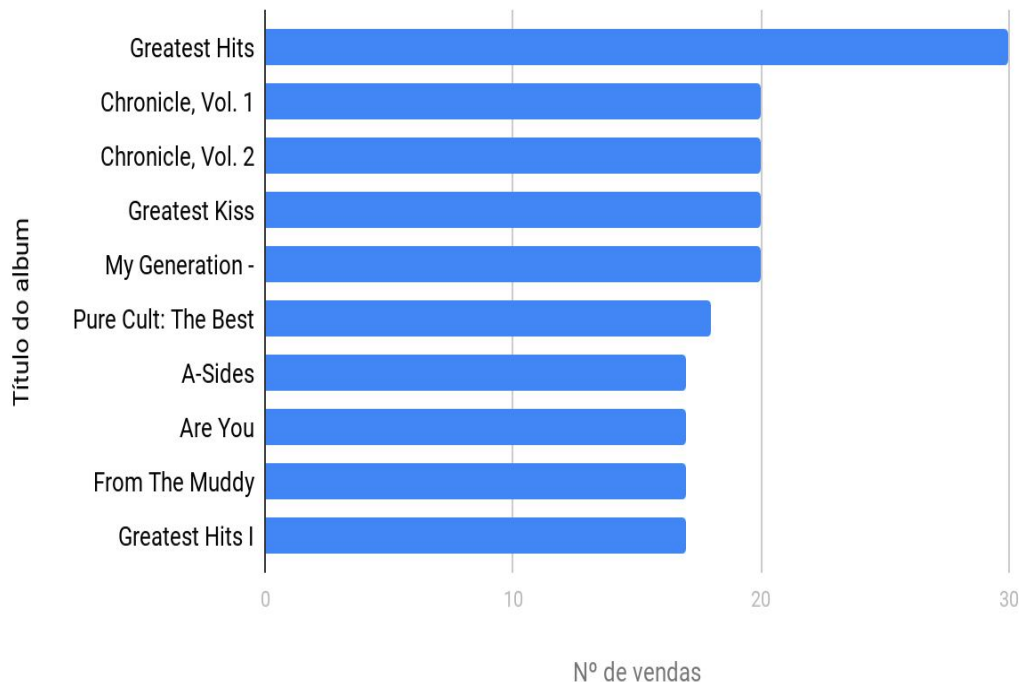
Através do gráfico verifica-se os artistas aos quais mais venderam músicas na loja virtual.

Sendo assim, podemos destacar alguns pontos interessantes para analisarmos, como a diferença de vendas entre o quinto artista e o sexto que é de 22%.

Outro elemento a que se deve analisar é que dentre dos 10 artistas que mais faturaram na loja a predominância dos artistas são pertencentes ao gênero rock.

Consumo por Álbum

Álbuns mais vendidos



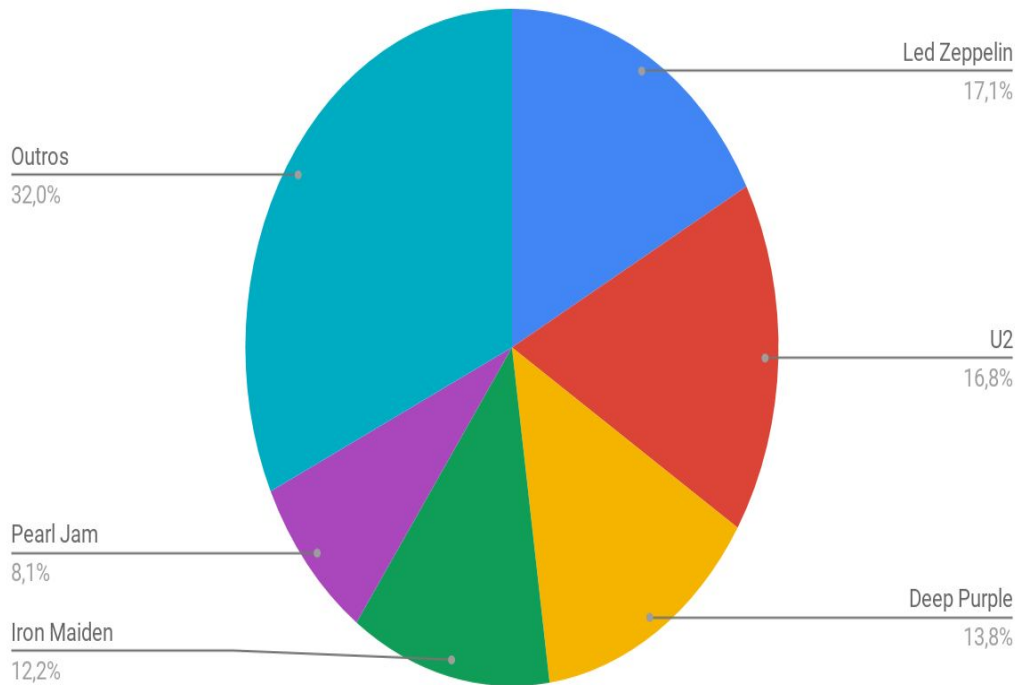
Através dos dados verifica-se os álbuns mais vendidos do gênero do rock na loja virtual de música.

Vale destacar que em primeiro lugar fica álbum do the Police que apesar deles não se aparecerem na lista dos artistas que mais venderam na loja, possui o álbum mais vendido.

Contudo, vale destacar que o segundo e terceiro lugar fica com a sequência de filme Chronicle.

10 maiores artistas consumidos no gênero Rock

Vendedores do gênero Rock



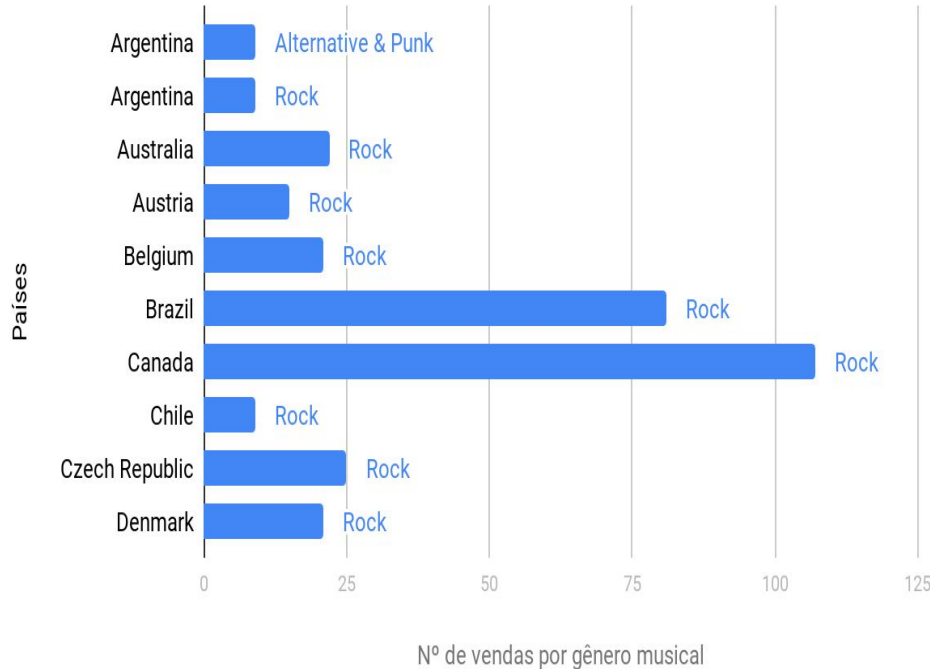
A partir dos dados anteriores identificamos que dentre os dez artistas mais consumidos na loja virtual de música pertenciam ao gênero Rock, desta forma, iremos analisar as vendas deste gênero.

Sendo assim, verificamos os cinco artistas mais consumidos na loja dentro o gênero musical, logo, evidenciamos o quanto o consumo encontra-se distribuído entre os artistas do catálogo.

Contudo, vale ressaltar que os quatro primeiros artistas detém 59,9% do total das vendas.

Consumo dos países por gênero musical

Consumo dos países por gênero musical



A partir dos dados verifica-se a disposição dos gêneros mais consumidos na loja virtual de pelos países.

Desta forma, permite verificar se consumo dos países está mais dispersos pelos distintos gêneros musicais ao qual a loja dispõe ou encontra-se concentrado em um gênero.

Logo, a análise em questão permite direcionar melhor o marketing para os distintos países a partir do interesse musical.