

# Zoo ARCADIA

-

## Mode d'emploi



-

Fabien JULLIA

# Table des matières

## 1. Visiteurs

- a. Page d'accueil
- b. Page des habitats
- c. Page des services
- d. Page contact

## 2. Espace administrateur

- a. Connexion
- b. Tableau de bord administrateur
- c. Créer un compte utilisateur
- d. Gestion des animaux
- e. Gestion des horaires
- f. Gestion des services

## 3. Espace vétérinaire

- a. Connexion

## 4. Espace employé

- a. Connexion

# Page d'accueil

Le visiteur accède sur la page d'accueil, c'est le point d'entrée du site. Elle présente le zoo Arcadia au travers de différentes photos de l'établissement.

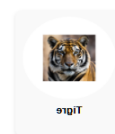


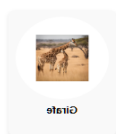
## Bienvenue à ARCADIA

Situé en Bretagne, non loin de la légendaire forêt de Brocéliande, notre zoo accueille depuis 1960 tout un panel d'animaux répartis en différents habitats. Plongez au cœur de la nature et vivez une expérience unique. Notre zoo, entièrement autosuffisant en énergie, vous invite à découvrir la faune dans un environnement respectueux. Ensemble, préservons notre biodiversité.





Cette page présente un aperçu des différentes sections du site comme les animaux, les habitats, les services, la possibilité de consulter ou de laisser un avis (fonctionnalité en cours de développement).

### Nos Animaux



### Nos Habitats



### Nos Services

## Partagez votre expérience

Nous serions ravis de connaître votre avis !

[Avis des visiteurs](#)

## Partagez votre expérience


[Voir les avis des visiteurs](#)

En complément le footer commun à toutes les pages affiche des informations complémentaires comme l'adresse , le mail, les horaires (fonctionnalité en cours de développement) ou les mentions légales.

Afin d'accéder aux autres pages la barre de navigation propose différents onglets en relation avec les pages du site.



En version mobile , elle se présente sous la forme d'un menu « burger »,



Qui au click propose un menu déroulant où l'utilisateur retrouvera les mêmes liens.



En cliquant sur Accueil l'utilisateur sera redirigé la page d'accueil.

En cliquant sur Habitats l'utilisateur sera redirigé la page des habitats, où un petit texte l'accueille et lui fais découvrir les principaux habitats.

Ensuite nous avons un carrousel faisant apparaître les 3 types d'habitats, les images se déplacent d'elle mêmes de façon dynamique ou par le biais des chevrons latéraux.

## Liste des habitats



En cliquant sur le nom de l'habitat sous la photo dans le carrousel , une nouvelle page s'ouvre et propose une page dédiée à l'habitat sélectionné.

On y retrouve un texte décrivant l'habitat en question.

## Détails de l'habitat

Savane

Description : La savane

Autres détails : Découvrez l'habitat de la Savane, un espace emblématique où se rencontrent les majestueux lions, les éléphants imposants, les zèbres aux rayures uniques et bien d'autres espèces fascinantes de la faune africaine. Dans notre zoo écologique et écoresponsable, cet habitat est conçu pour offrir aux animaux un environnement aussi proche que possible de leur milieu naturel.

En dessous , nous avons le détail des animaux présents, chaque animal présent dans la base de donnée possède une petite affichette.



## Animaux présents dans cet habitat :



Starlion

Race : Lion

État : Bon



Gigi

Race : girafe

État : En super forme



Tank

Race : Rhinocéros

État : Correct

En cliquant sur cette affichette, nous arrivons sur une page dédiée à l'animal sélectionné, nous y trouvons le prénom de l'animal, sa race, son état saisi par le vétérinaire (fonctionnalité en cours de développement) et son habitat. Des onglets permettent aux visiteurs de pouvoir revenir sur les pages précédentes.

## Détails de l'animal



Leo

Race : Lion

État : Bon

Habitat : Savane

Chaque « click » effectué sur les cartes des animaux sera comptabilisé et permettra à l'administrateur d'avoir un compteur du nombre de vues pour savoir quel animal est le plus populaire.

# Page des services

Pour cette page , l'utilisateur découvre les différents services proposés au moyen de 3 cartes représentant les services suivants : visites guidées des habitats, promenades en petit train et la restauration.

## Nos Services



### Restauration

Savourez la nature, respectez la planète 🌱  
Bienvenue dans notre espace de restauration au cœur du zoo Arcadia ! Dégustez des plats savoureux, préparés avec des ingrédients locaux et de saison. Profitez d'une vue imprenable sur les habitats naturels des animaux tout en respectant l'environnement grâce à nos pratiques zéro déchet. Une expérience gourmande au plus près de la nature !



### Visites guidées

Explorez les secrets de la faune avec nos guides passionnés 🦋 Partez à la découverte des habitats uniques de nos animaux grâce à nos visites guidées gratuites ! Nos guides experts vous emmènent au cœur de la nature pour vous révéler les merveilles de la biodiversité et les secrets de chaque espèce. Une expérience immersive et enrichissante, au plus près des animaux, dans un zoo engagé pour l'écologie. Apprenez, émerveillez-vous, et contribuez à la préservation de la planète !



### Arcadia Express

Embarquez pour un voyage unique au cœur de la nature 🚂🌱 Montez à bord de notre petit train écologique et laissez-vous transporter à travers les habitats des animaux. Une manière douce et respectueuse de découvrir le zoo, tout en profitant d'une vue panoramique sur des espèces fascinantes dans leur environnement naturel. Un moment ludique et écoresponsable pour petits et grands !

# Page contact

## Fonctionnalité en cours de développement.

Le formulaire de contact du zoo permet à l'utilisateur de prendre contact avec le zoo par le biais d'un formulaire.

Titre

Titre de votre demande.

Email

exemple@mail.fr

Description

Ecrivez votre demande ici.

Envoyer



# Espace Administrateur

—

## Page de connexion

Afin d'accéder aux espaces réservés aux professionnels (administrateur, vétérinaire et employé), sur la droite de la barre de navigation nous trouvons l'onglet connexion, en cliquant dessus,



Nous arrivons sur un formulaire de connexion.

**Se connecter**

Identifiant

Mot de passe

Connexion

Les utilisateurs doivent y rentrer leur identifiant et leur mot de passe valide pour pouvoir valider, ensuite la vérification se fait en base de données pour voir si les identifiants sont corrects.

Si les champs sont mal remplis l'utilisateur voit apparaitre des messages d'erreurs sous les champs des formulaires.

**Se connecter**

Identifiant

ⓘ

**Veillez** | Veuillez inclure "@" dans l'adresse e-mail. Il manque un symbole "@" dans "arcadia".

Mot de passe

ⓘ

Le mot de passe doit contenir au moins 8 caractères, une majuscule, un chiffre et un caractère spécial.

Connexion

# Tableau de bord administrateur

Voici l'identifiant de l'administrateur, seul lui à ce rôle.

Prénom : José

Nom : ARCADIA

Email : [jose@arcadia.com](mailto:jose@arcadia.com)

Mot de passe : Zooarcadia1@

En saisissant ces identifiants l'administrateur arrive sur son tableau de bord.

## Tableau de bord administrateur

Créer un compte utilisateur

Gestion des animaux

Gestion des horaires

Gestion des services

Plusieurs onglets lui sont proposés pour gérer les comptes utilisateurs, les animaux, la gestion des horaires et des services.

Il peut aussi gérer les habitats (En cours de développement), il peut y consulter les rapports des vétérinaires et voir le compteur de vues des animaux.

# Créer un compte utilisateur

Au moyen d'un formulaire, l'administrateur peut créer un compte pour de nouveaux utilisateurs de type vétérinaire ou employé.

Il doit remplir les champs nécessaires en respectant de bien remplir chaque champs avec des données valides.

[Retour à l'admin](#)

## Créer un compte utilisateur

Nom

Prénom

Rôle

Sélectionnez un rôle

Email

Mot de passe

Créer le compte

Après avoir saisi les champs du formulaire et validé grâce au bouton « créer le compte » , le nouvel utilisateur est inscrit en base de données.

Son identifiant étant son adresse mail professionnelle il ne lui reste plus qu' à se rapprocher de son administrateur pour obtenir son mot de passe.

# Gestion des animaux

Sur cette page, l'administrateur a la possibilité de rechercher un animal présent dans le zoo via une barre de recherche, ajouter un animal supplémentaire, consulter via une liste les animaux avec l'option d'afficher une carte spécifique à chaque pensionnaire, un onglet pour le supprimer et un pour le modifier.

## Gestion des animaux

[Ajouter un animal](#)[Retour à l'admin](#)

Rechercher un animal par nom

Starlion (Lion) - État: Bon


[Sélectionner](#)[Modifier](#)[Supprimer](#)

Gigi (girafe) - État: En super forme

[Sélectionner](#)[Modifier](#)[Supprimer](#)

La carte de l'animal affiche le détail des informations de l'animal ainsi qu'un lien vers le rapport du vétérinaire (fonctionnalité en développement).

### Starlion



État : Bon

Race : Lion

Habitat : Savane

[Voir rapports vétérinaires](#)

### Modifier un animal

Prénom

Starlion

État

Bon

Race

Lion

Image

Choisir un fichier

Aucun fichier choisi

Habitat

Savane

Enregistrer

Annuler

# Gestion des horaires

Cette page permet de gérer l’affichage des horaires présent dans le footer via un formulaire (fonctionnalité en cours de développement).

### Ajouter un horaire

Période

ex : 01/11/2024 – 19/01/2025

Fermeture des caisses

Fermeture du parc à pied

Enregistrer

Annuler

Nos horaires			Eco Zoo Arcadia Forêt de Brocéliande France
Période	Fermeture des caisses	Fermeture du parc (à pied)	Mentions légales



# Gestion des services

Cette page gère la page des services , accessible aux visiteurs du site depuis la navbar, l’administrateur peut pas le moyen d’onglets accéder aux différentes fonctions de gestion des services telles que l’ajout , la modification et la suppression de services.

## Gestion des services

Ajouter un service		
Nom	Description	Actions
Restauration	Savourez la nature, respectez la planète 🌿 Bienvenue dans notre espace de restauration au cœur du zoo Arcadia ! Dégustez des plats savoureux, préparés avec des ingrédients locaux et de saison. Profitez d'une vue imprenable sur les habitats naturels des animaux tout en respectant l'environnement grâce à nos pratiques zéro déchet. Une expérience gourmande au plus près de la nature !	<div>Modifier</div> <div>Supprimer</div>

# Espace Vétérinaire

Depuis l'onglet connexion de la barre de navigation, le vétérinaire peut accéder à son espace.

Voici l'identifiant d'un vétérinaire.

Prénom :Emma

Nom :DUPONT

Email : emma@arcadia.com

Mot de passe : Zooarcadia2@

*Fonctionnalité en cours de développement.*

# Espace Employé

Depuis l'onglet connexion de la barre de navigation, le vétérinaire peut accéder à son espace.

Voici l'identifiant d'un vétérinaire.

Prénom :Elise

Nom :DUPONT

Email : elise@arcadia.com

Mot de passe : Zooarcadia2@

## ***Page en cours de développement.***

Sur cette page , l'employé peut valider ou invalider un avis. Il peut modifier les services du zoo.

Il peut sélectionner un animal et par le biais d'un formulaire il pourra insérer la date, l'heure, la nourriture et la quantité donnée à chaque animal.