

1. OBJETIVO DO SISTEMA

O objetivo principal do sistema, é o fácil acesso do aluno ao seu portal socioeducativo, sendo de uma forma prática ele possa ter acesso aos conteúdos postados pelos professores, separados por disciplinas e semestres, podendo assim fazer o download do material.

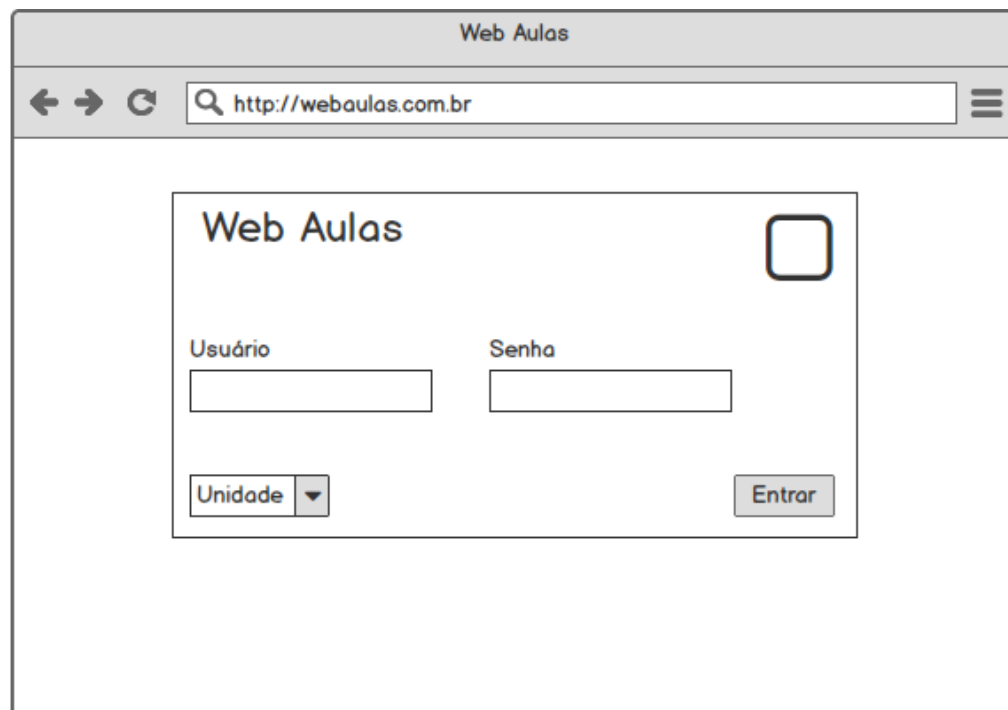
2. PERFIL DOS USUÁRIOS

Nossos perfis serão os professores e alunos, onde os professores irão fazer as postagens dos conteúdos, e os alunos serão o público alvo que irão ter todo o material didático de fácil acesso.

3. TELAS

3.1 Página 1

A primeira tela é a tela de Login, onde o usuário, vulgo aluno, irá informar o seu código ID e sua senha para poder fazer o login, será necessário também que o aluno informe em qual unidade, ou seja, instituição está matriculado, selecionando no Bottom 'Unidade'.

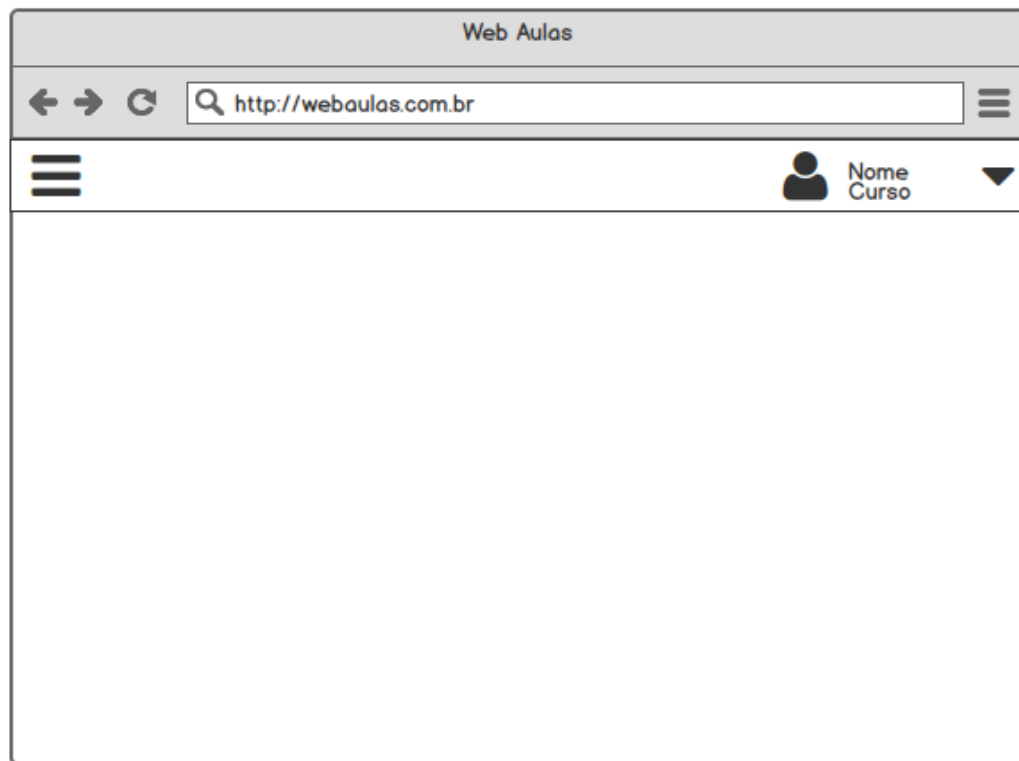


A imagem mostra a interface de login do sistema "Web Aulas" em um navegador. No topo da janela do navegador, há o título "Web Aulas" e a barra de endereços contém "http://webaulas.com.br". O formulário de login está centralizado e contém o seguinte layout:

- Logo "Web Aulas" no canto superior esquerdo e uma caixa vazia para upload de imagem no canto superior direito.
- Dois campos de entrada: "Usuário" e "Senha".
- Um menu suspenso rotulado "Unidade" com uma seta para baixo.
- Um botão "Entrar" no canto inferior direito.

3.2 Página 2

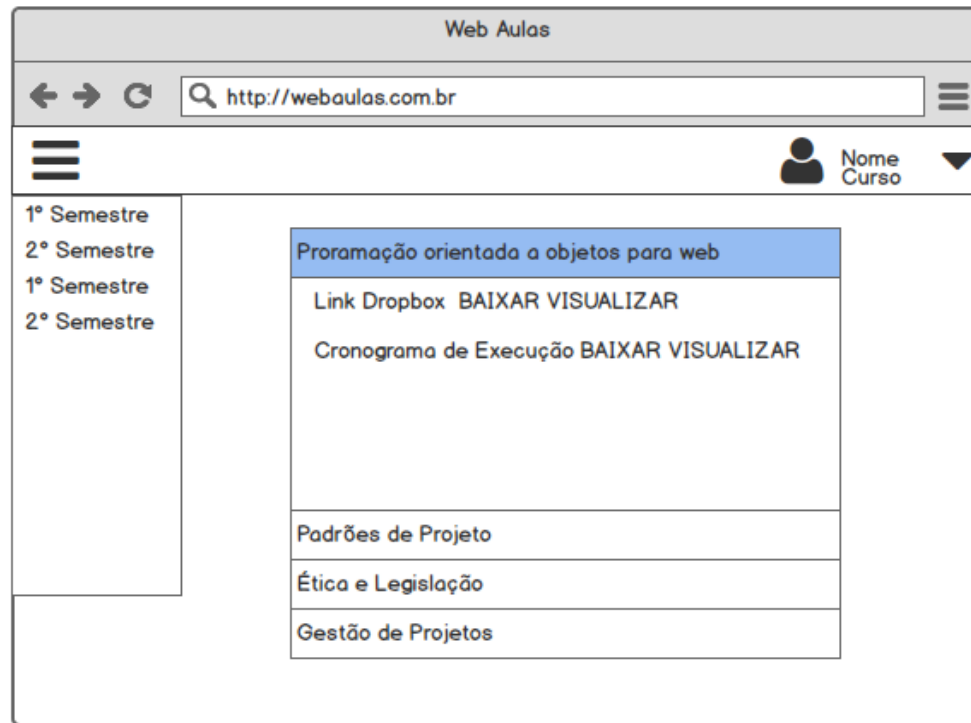
Na segunda tela, no canto superior o aluno terá algumas informações como uma foto de perfil (opcional), seu nome completo, e o nome do curso, ao lado dessas informações terá uma ícone, onde o mesmo terá a opções de 'logout'. No canto superior esquerdo terá as barras onde será apresentado os semestres que o aluno está matriculado, e clicando no semestre terá as disciplinas ofertadas no semestre.



3.3 Página 3

Na terceira tela, é quando o aluno clicou nas barras, e foi lhes apresentado os semestres do curso que foram concluídos, e o que está cursando no momento, ao clicar em um dos semestres, ira ser apresentado as disciplinas ofertadas, como também as atividades que foram anexadas pelo os professores, o aluno tem opções de visualizar os arquivos online, e fazer o

download.



4. FLUXOGRAMA



