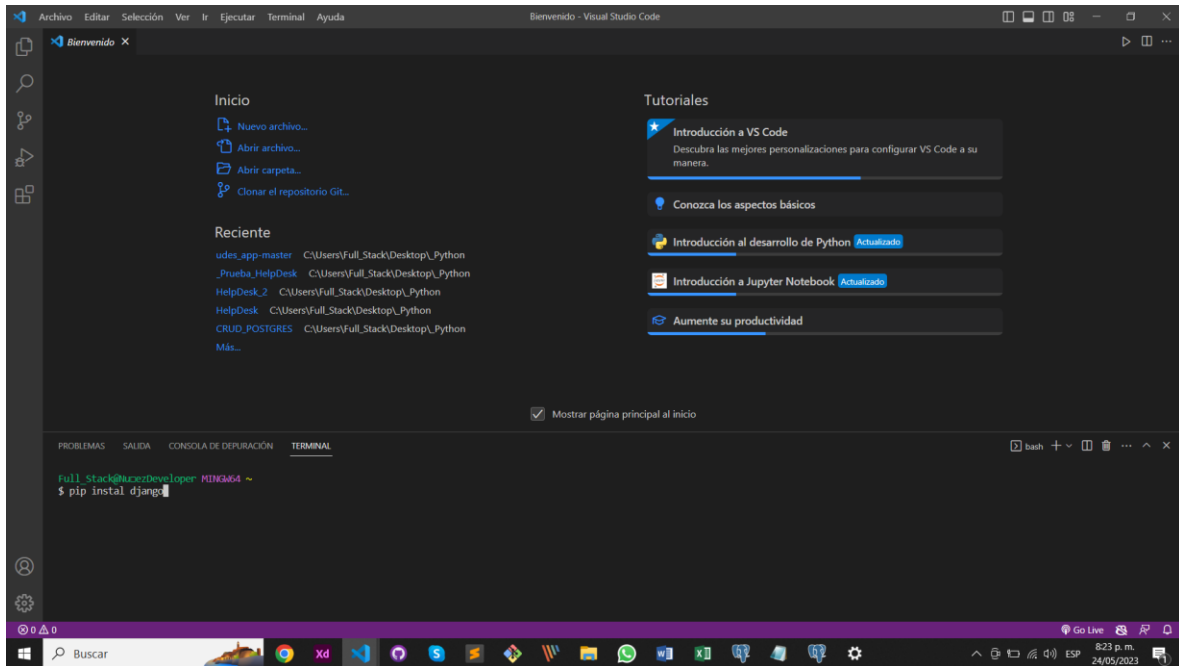


Para la realización del proyecto debemos instalar algunas dependencias, una de ellas es pip install django



Después realizamos la creación la carpeta del proyecto

Nombre	Fecha de modificación	Tipo	Tamaño
_Python_Projects	12/04/2023 11:54 a. m.	Carpeta de archivos	
conexion	19/05/2023 11:19 a. m.	Carpeta de archivos	
CRUD_POSTGRES	23/05/2023 3:05 p. m.	Carpeta de archivos	
HelpDesk	23/05/2023 3:06 p. m.	Carpeta de archivos	
Prueba	24/05/2023 8:26 p. m.	Carpeta de archivos	
_Ruta_Python	12/04/2023 5:54 p. m.	Documento de te...	1 KB
s93_impressora	21/03/2023 3:01 p. m.	Documento Adob...	9.142 KB
SQL Tablas.unknown	19/05/2023 12:37 p. m.	Archivo UNKNOWN	1 KB
udes_app-master	24/03/2023 11:33 a. m.	Archivo WinRAR Z...	26.405 KB

Después en la misma consola creamos la carpeta del proyecto

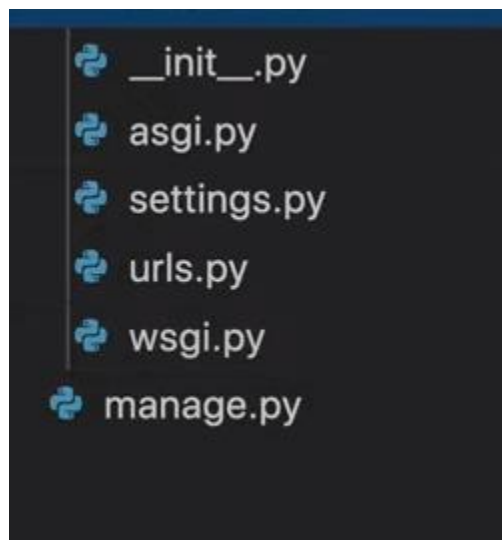
```
PROBLEMAS  SALIDA  CONSOLA DE DEPURACION  TERMINAL

Requirement already satisfied: sqlparse>=0.2.2 in c:\users\full_stack\appdata\local\
Requirement already satisfied: tzdata in c:\users\full_stack\appdata\local\programs\

[notice] A new release of pip available: 22.3.1 -> 23.1.2
[notice] To update, run: python.exe -m pip install --upgrade pip

Full_Stack@NuezDeveloper MINGW64 ~
$ django-admin startproject helpdesk
bash: django-admin: command not found

Full_Stack@NuezDeveloper MINGW64 ~
$
```




Realizamos la inicialización de la aplicación y le ponemos el nombre que más nos convenga, en este caso ya la tenemos creada


```
Full_Stack@NuezDeveloper MINGW64 ~
$ python manage.py startapp app
C:\Users\Full_Stack\AppData\Local\Programs\Python\Python3...

Full_Stack@NuezDeveloper MINGW64 ~
$
```


✓ app

> migrations


 __init__.py

 admin.py

 apps.py

 models.py

 tests.py

 views.py