



## Relatório Gerencial de Vendas

Selecione a data

01/09/2013

01/12/2014



118,73 Mi

Total de Vendas

1,13 Mi

Unidades Vendidas

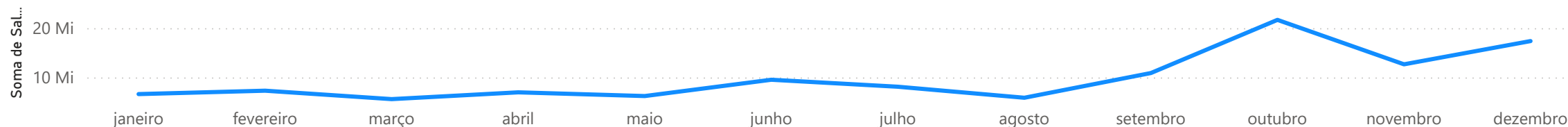
9,21 Mi

Soma de Descontos

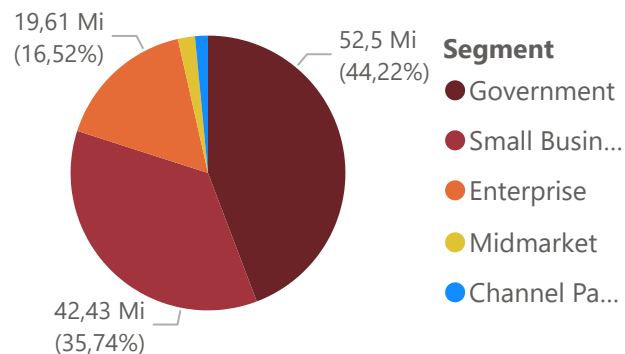
101,83 Mi

Soma de COGS

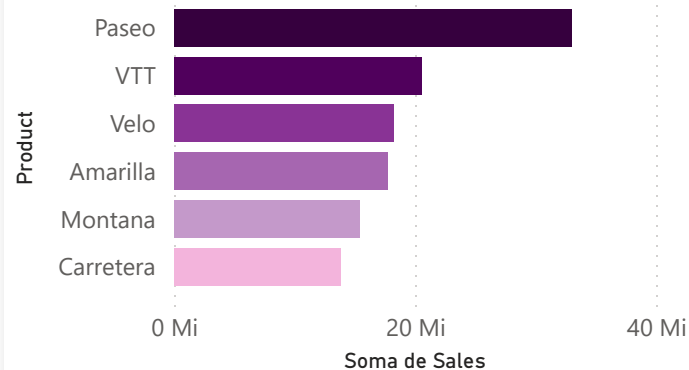
### Soma de Sales por Mês



### Soma de Vendas por Segmento



### Soma de Vendas por Produto



### Soma de Vendas por País





## Report de Lucro Detalhado

2013

2014

Ano

2014

Country

**Soma de Profit**  
16.893.702,26

2013

3.878.464,51

**2014**

13.015.237,75

Canada

2.725.557,11

France

2.969.688,61

Germany

2.562.169,35

Mexico

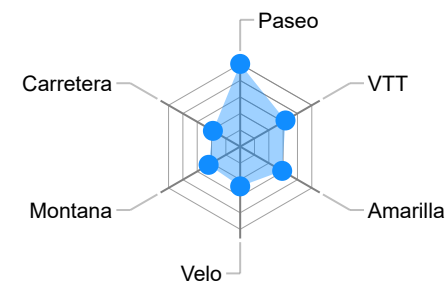
2.314.852,85

United States of Ameri...

2.442.969,84

### Soma de Lucro por Produto

Axis ● Soma de Profit



### Soma de Lucro por Segmento

Government

Small Busin...

Chann...

### Soma de Lucro por Trimestre

● Aumentar ● Diminuir ● Total

