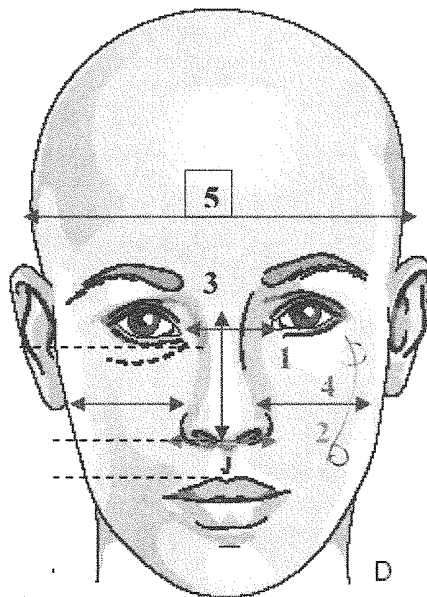
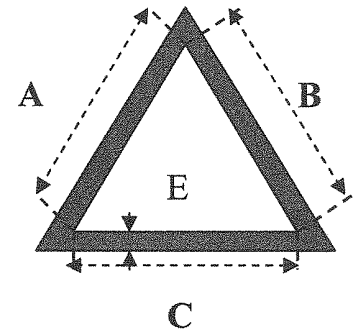


Prototype Masque de VNI



GABARITS



E : Epaisseur 5 mm

	A	B	C
1	2,5	2,5	3
2	2,0	2,0	2,5

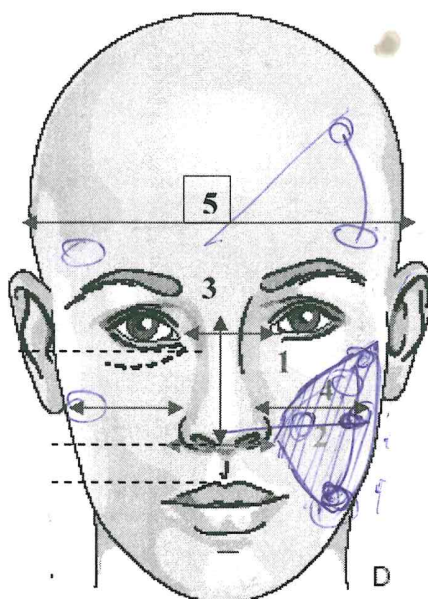
Age	1	2	3	4	5 PC	Profondeur du masque
4 mois	2,5	2,5	2,5	32	40,5	2 cm
2 mois	2,5	2,8	2,8	34	39,5	
12 mois	3,0	3,0	3,3	35	41,5	
3mois 1/2	2,0	2,0	2,0	33	41	

PC : périmètre crânien varie

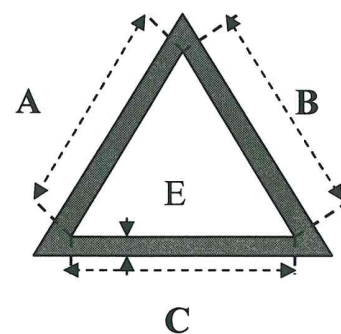
4 : Tour de tête sous les oreilles

Coude : diamètre de sortie prise male 2,2 cm, rotatif à 360°, incliné à 90°,
fuites sur le haut du coude

Prototype Masque de VNI



GABARITS



E : Epaisseur 5 mm

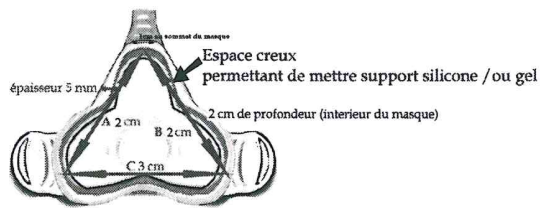
	A	B	C
1	2,5	2,5	3
2	2,0	2,0	2,5

Age	1	2	3	4	5 PC	Profondeur du masque
4 mois	2,5	2,5	2,5	32	40,5	2 cm
2 mois	2,5	2,8	2,8	34	39,5	
12 mois	3,0	3,0	3,3	35	41,5	
3mois 1/2	2,0	2,0	2,0	33	41	

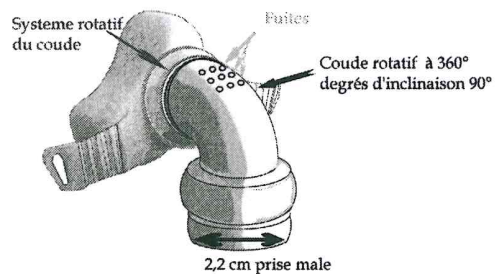
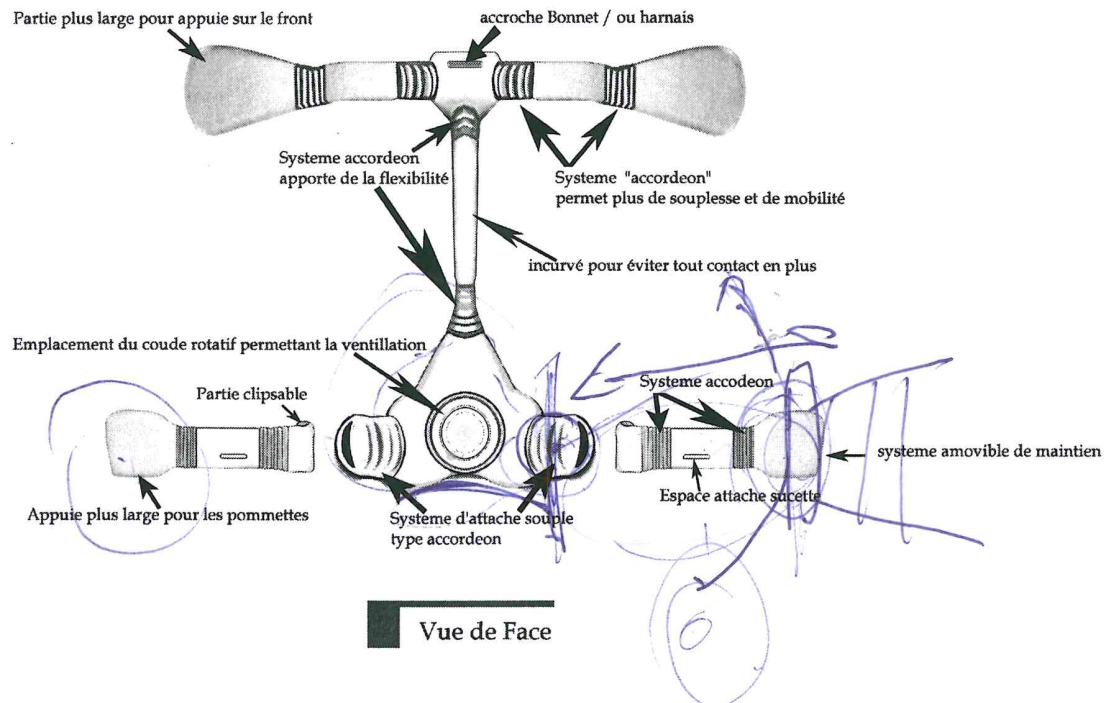
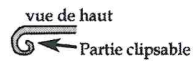
PC : périmètre crânien varie
4 : Tour de tête sous les oreilles

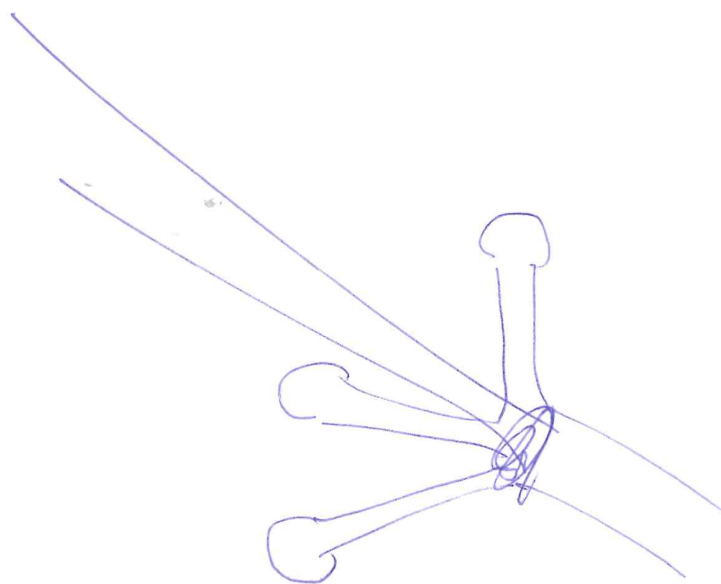
Coude : diamètre de sortie prise male 2,2 cm, rotatif à 360°, incliné à 90°,
fuites sur le haut du coude

PROTOTYPE 1




vue de l'intérieure






D Solutions


- 3 points \neq
- point qui "circular"
- point qui seclipse / qui



D quel type de "clips"

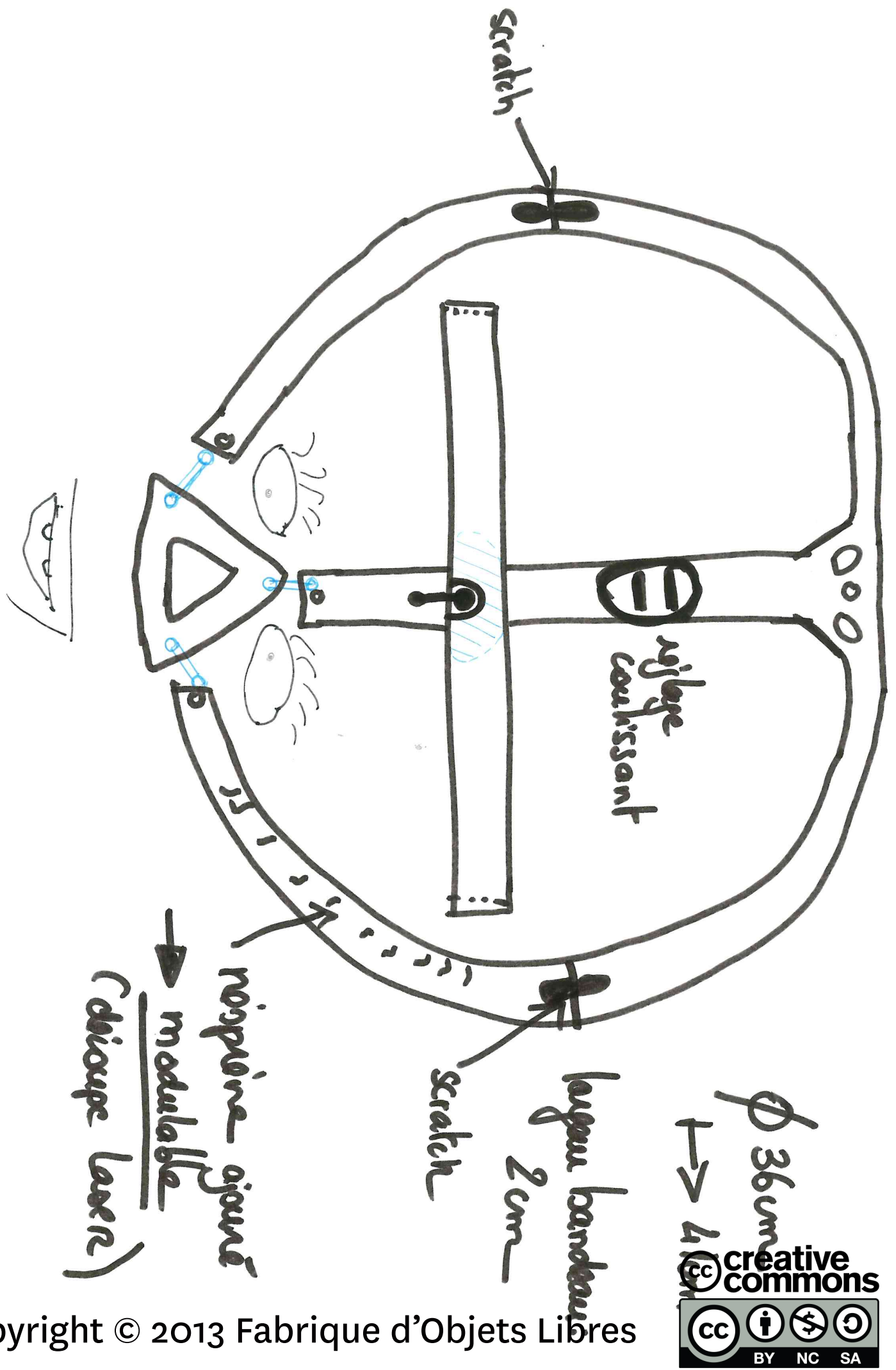
→ accordéon

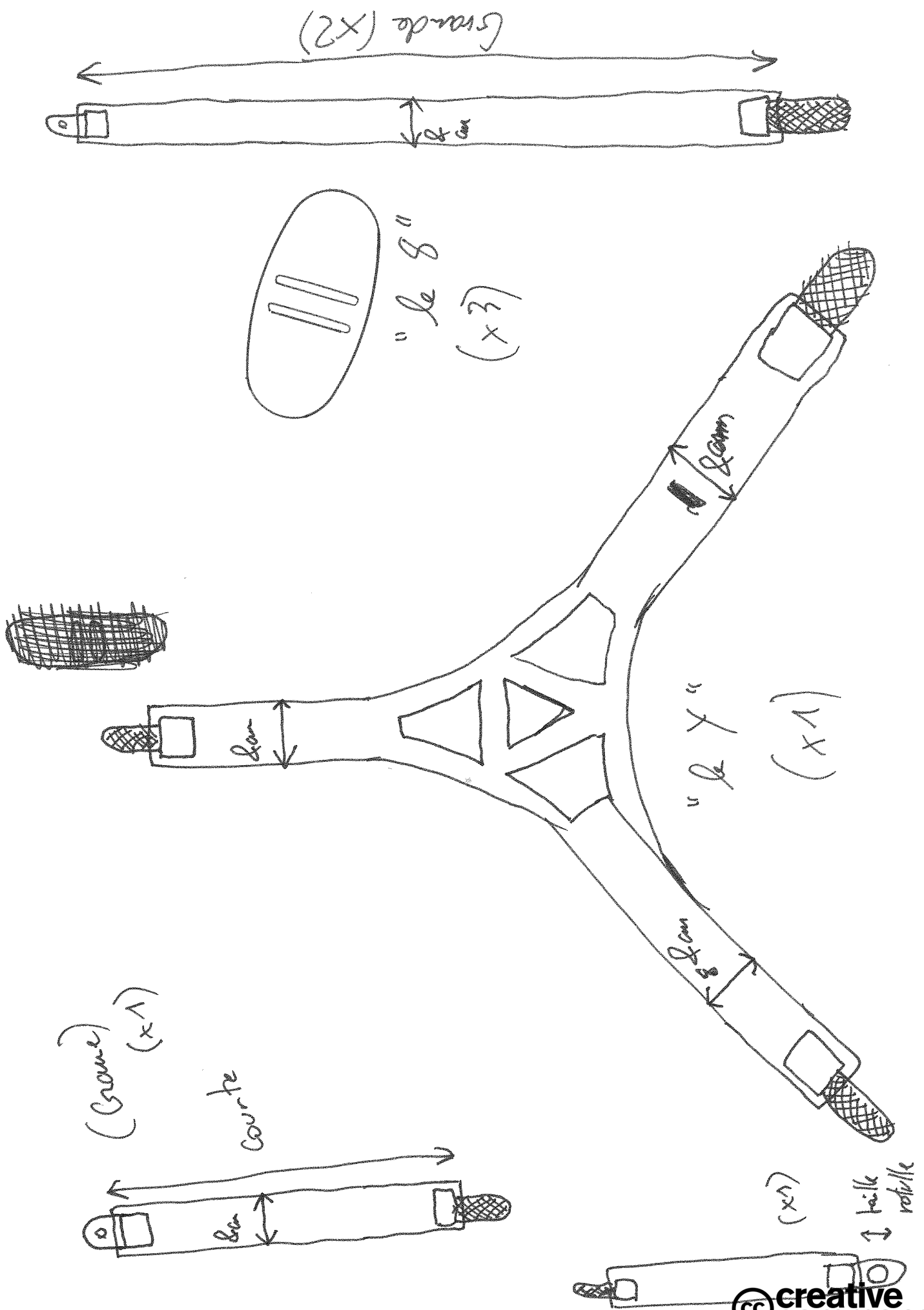





Pinot

BONNET



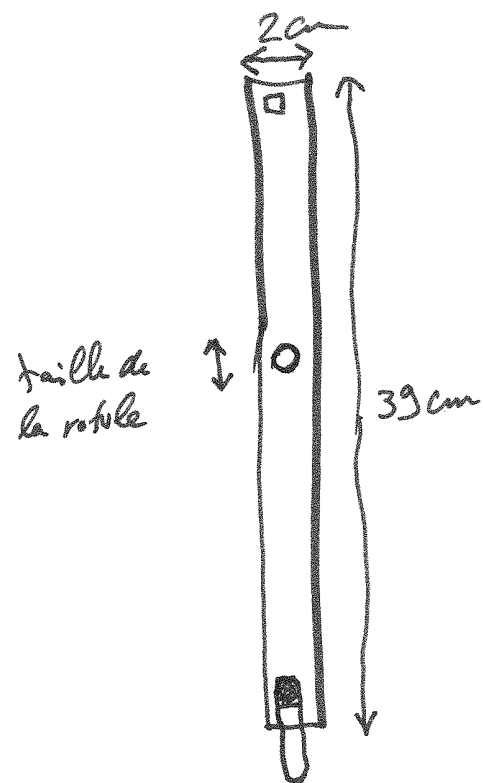


feuille de la rotule
↔ + marge :



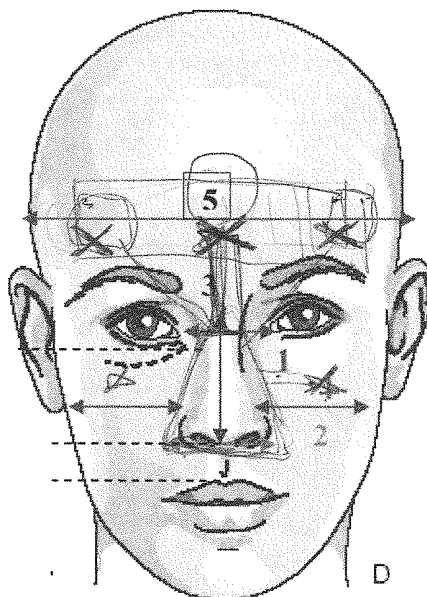
33 cm

(Bardéan) (x1)

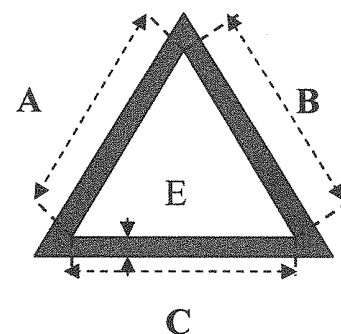


Prototype Masque de VNI

Fixa^o ou
 Fixa^o



GABARITS



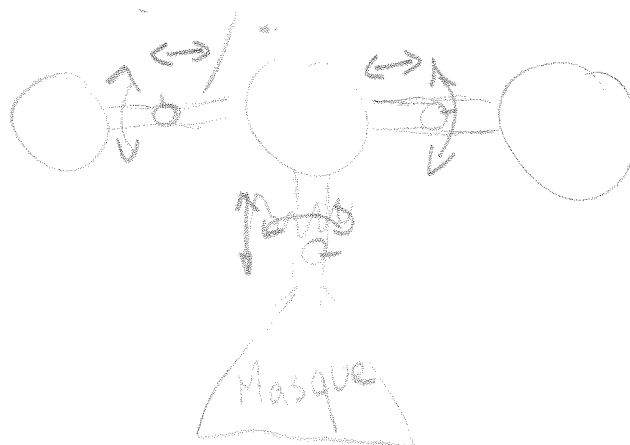

E : Epaisseur 5 mm

	A	B	C
1	2,5	2,5	3
2	2,0	2,0	2,5

Age	1	2	3	4	5 PC	Profondeur du masque
4 mois	2,5	2,5	2,5	32	40,5	2 cm
2 mois	2,5	2,8	2,8	34	39,5	
12 mois	3,0	3,0	3,3	35	41,5	
3mois 1/2	2,0	2,0	2,0	33	41	

PC : périmètre crânien varie
 4 : Tour de tête sous les oreilles

Coude : diamètre de sortie prise male 2,2 cm, rotatif à 360°, incliné à 90°,
 fuites sur le haut du coude



Partie bonnet :

Mesure du PC :

Age	PC	Tour de tête
9 M	45	32
26 J	34	26
16 M	48	39,5
4 M	40 ,5	32
3 ½ M	41	33
11 M	45	38
1 A	41, 5	35
2 M	39, 5	34

Spécificités : -5 points d'attaches sur le bonnet / harnais à définir
-Pensez à un système d'attache amovible pour sucette (tototte)

Le bonnet /harnais (à définir avec les filles)

Celui-ci doit être facile à entretenir, matière légère (transpiration), étirable

Facile à mettre en place et à repositionner.

