

2019

2020

ene

feb

mar

abr

may

jun

jul

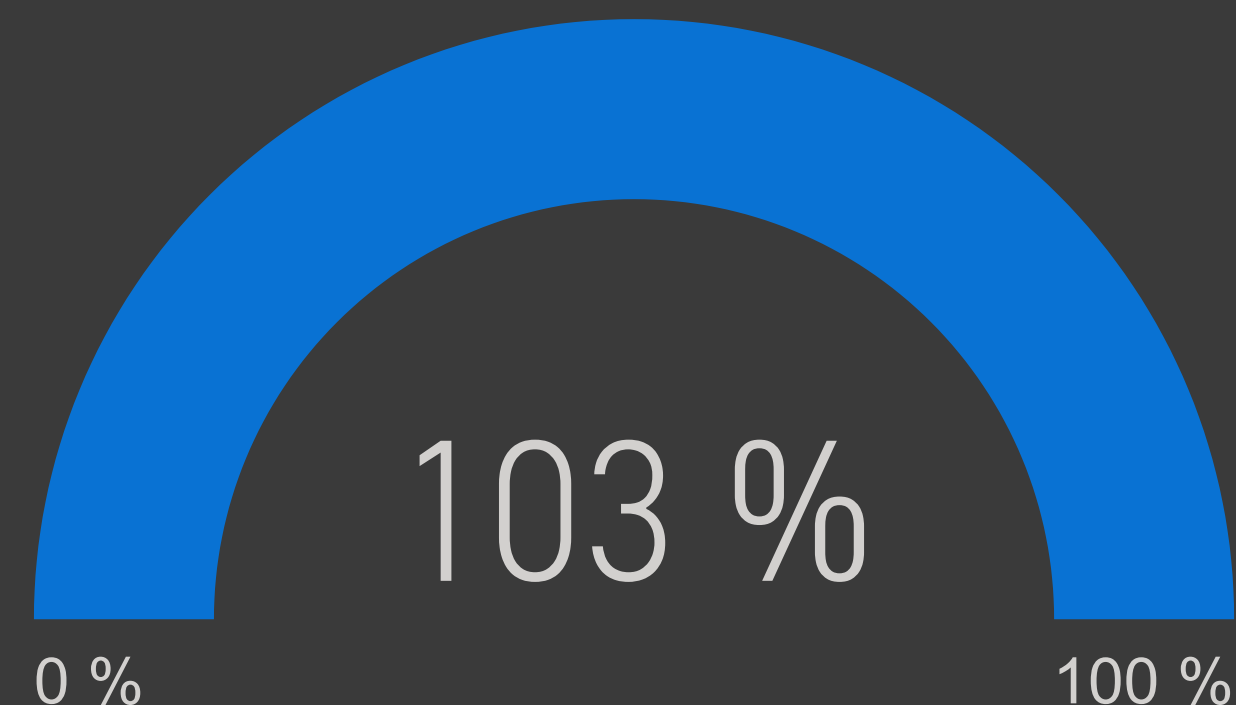

ago

sep

oct

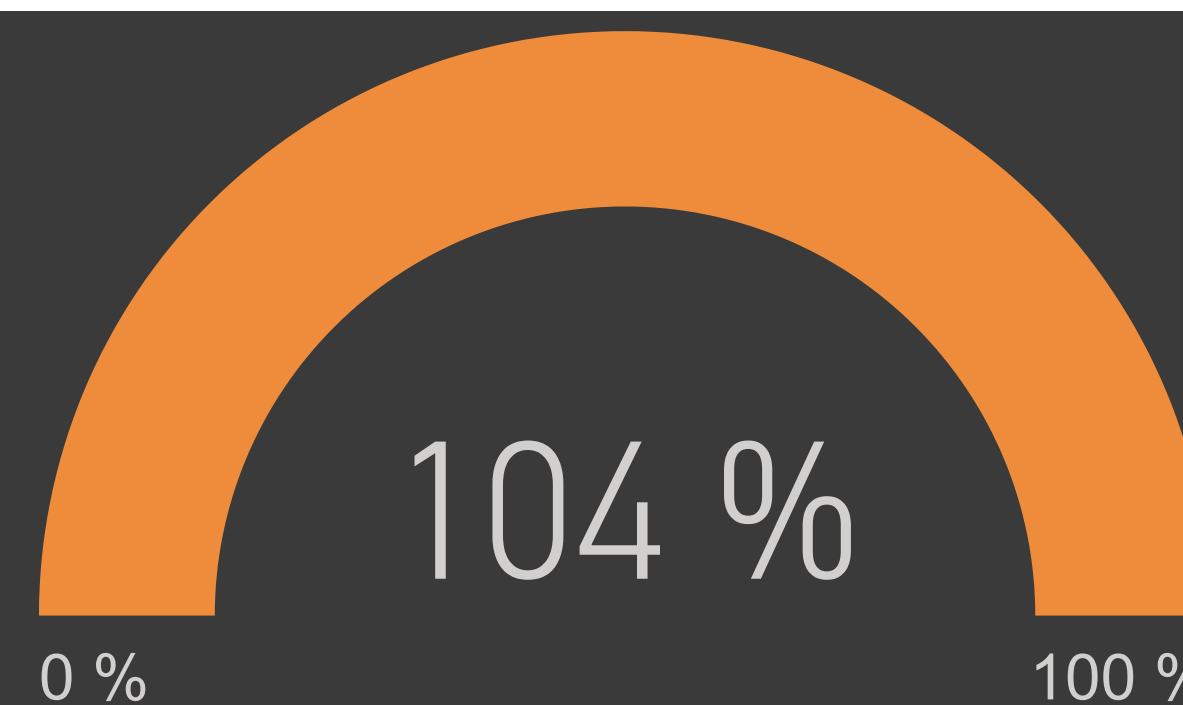
nov

dic



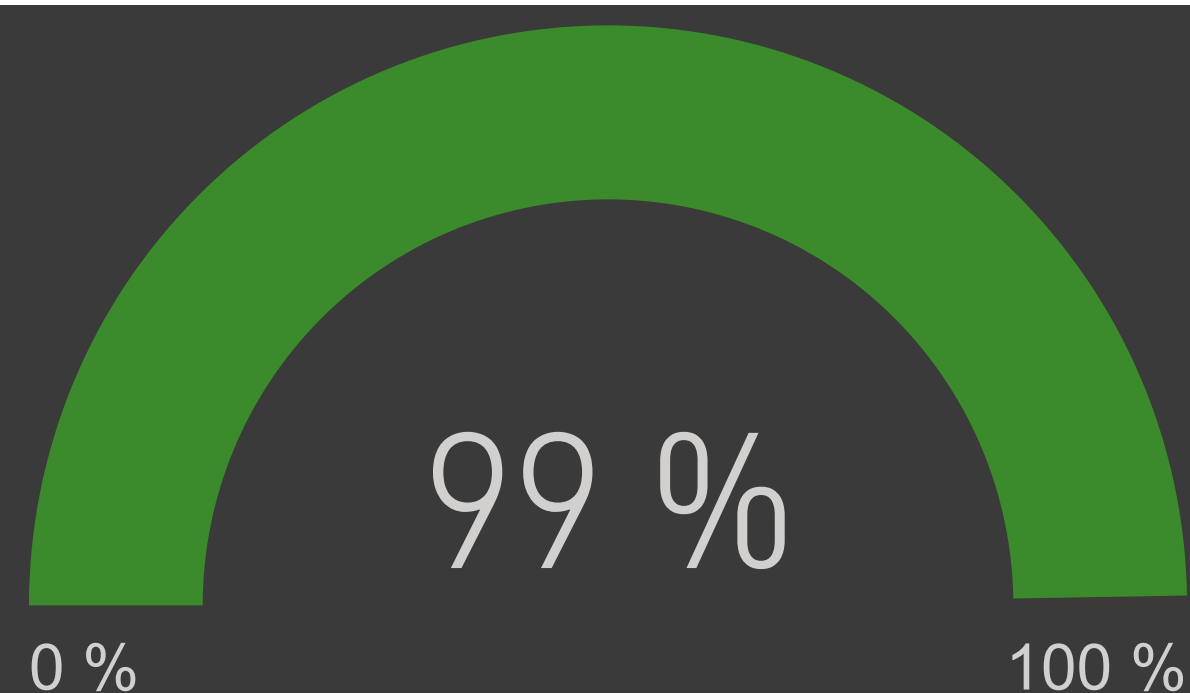
\$19.541  
Total Ingresos  
\$19.000  
total metas

**Porcentaje de Ingresos**




\$15.463  
Total Gastos  
\$14.900  
Total Presupue...

**Porcentaje de Gastos**




\$4.078  
utilidad  
\$4.100  
utilidad esperada

**Porcentaje de Utilidad**



**Utilidad acumulada**



2019

2020

ene

feb

mar

abr

may

jun

jul

ago

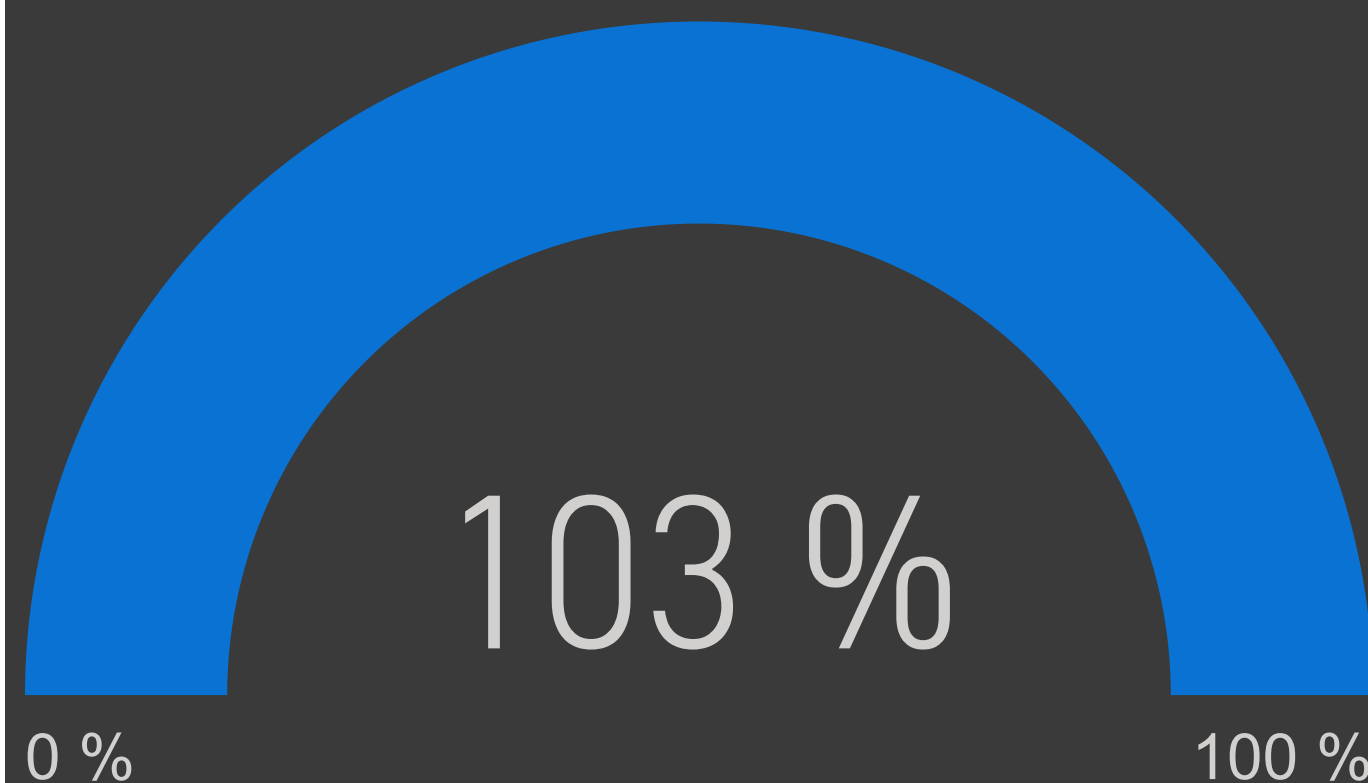
sep

oct

nov

dic

## Porcentaje de Ingresos



\$19.541  
Total Ingresos  
\$19.000  
total metas

## Porcentaje de ingresos x categorias

### Online

\$9.564  
Total Ingresos

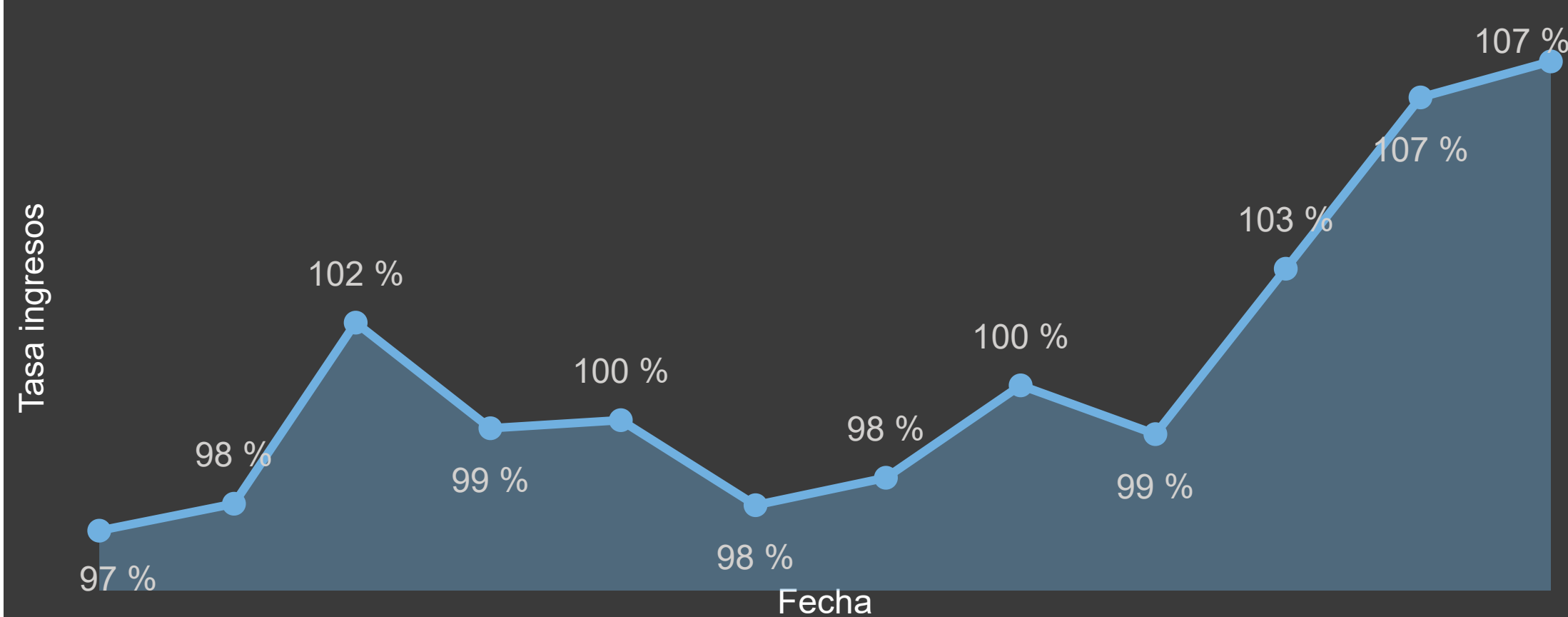
\$9.000  
total metas

### Otros

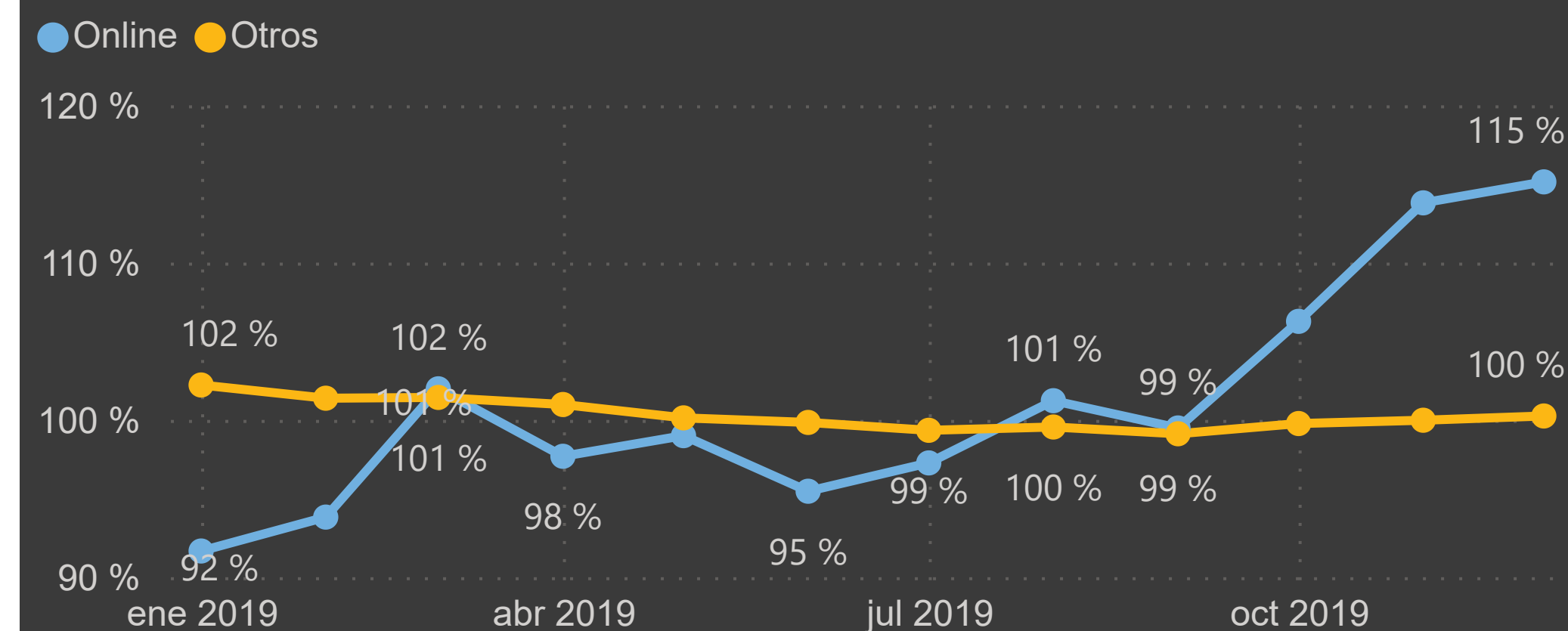
\$9.977  
Total Ingresos


\$10.000  
total metas

## Porcentaje Ingreso x Mes



## Porcentaje Ingreso x Mes





2019

2020

ene

feb

mar

abr

may

jun

jul


ago

sep

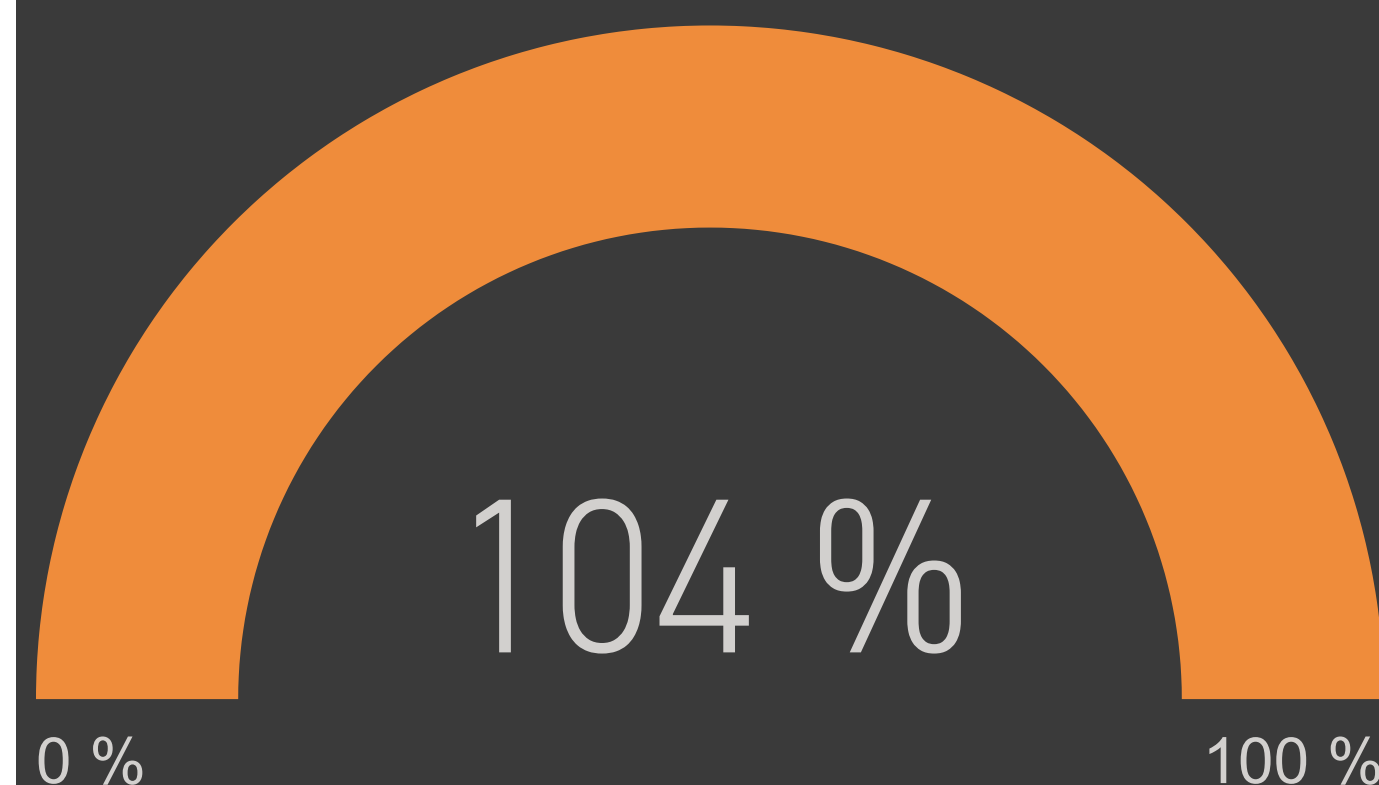
oct

nov

dic



## Porcentaje de Gastos



\$15.463  
Total Gastos  
\$14.900  
Total Presupue...

## Porcentaje de Gastos x categorias

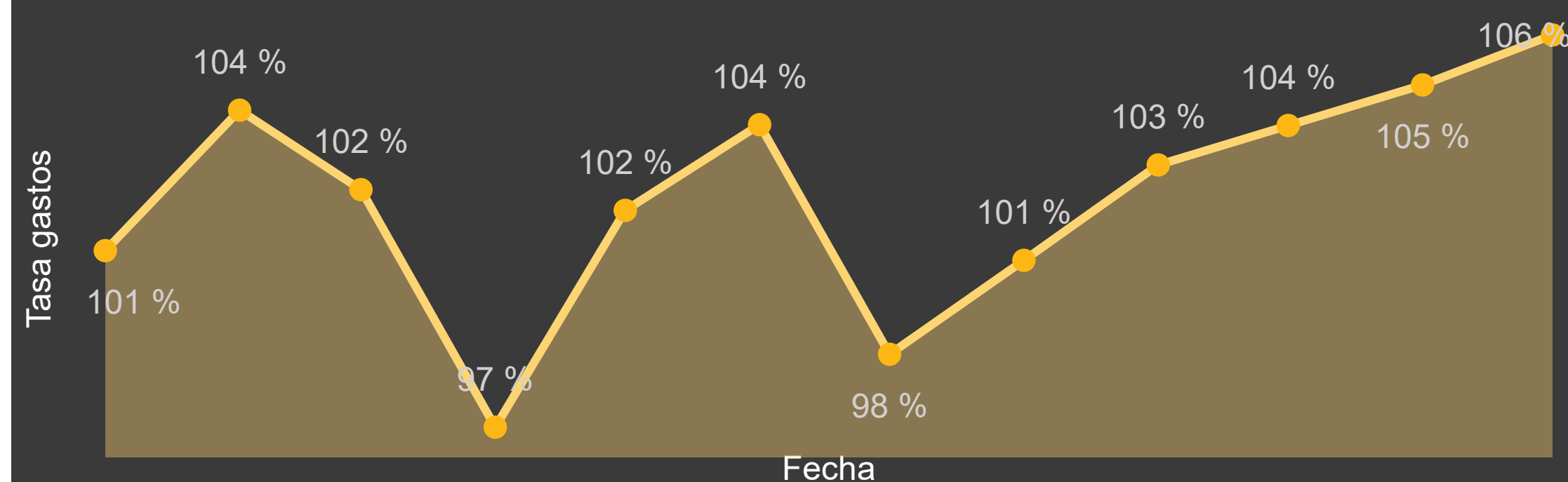
## Otros

106 %	\$8.881	\$8.400
Tasa gastos	Total Gastos	Total Presupue...

## Online

101 %	\$6.582	\$6.500
Tasa gastos	Total Gastos	Total Presupue...

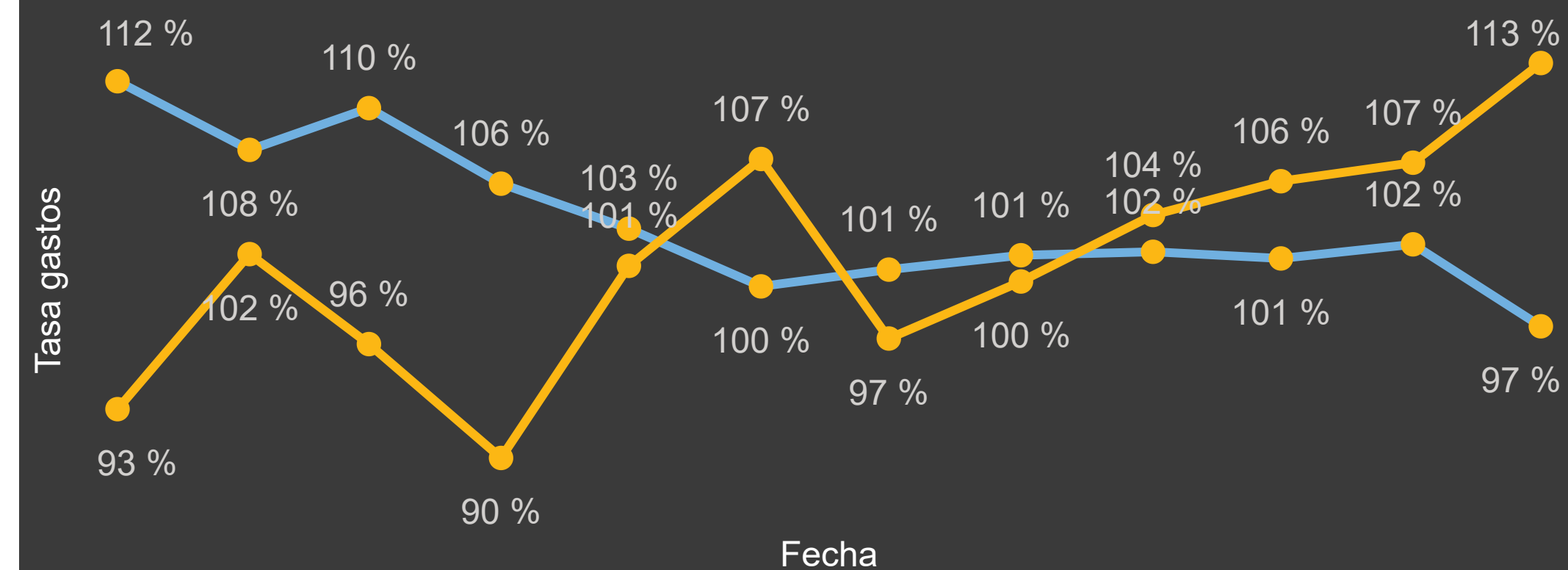
## Porcentaje de gastos




Desvios

## Porcentaje Gastos x Mes

Otra Cat ● Online ● Otros





2019

2020

ene

feb

mar

abr

may

jun

jul

ago

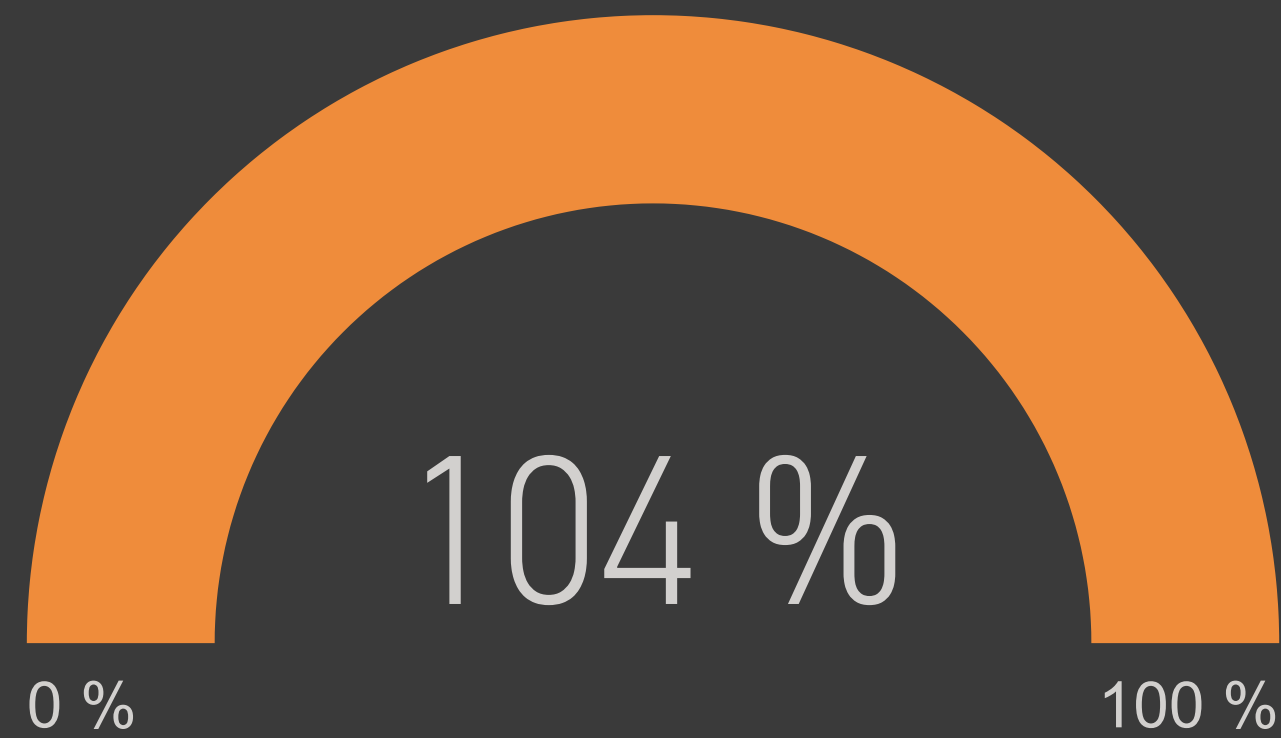
sep

oct

nov

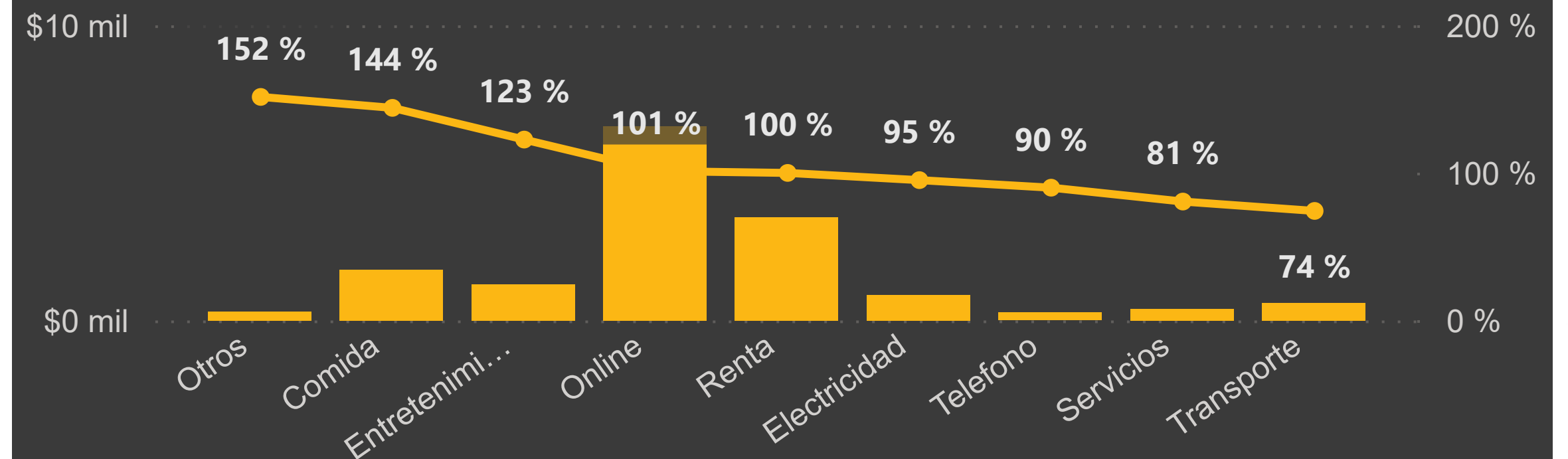
dic

## Porcentaje de Gastos




\$15.463  
Total Gastos  
\$14.900  
Total Presupuesto

## Porcentaje de gastos x categoria



Categoria	enero	febrero	marzo	abril	mayo	junio	julio	agosto	septiembre	octubre	noviembre	diciembre	Total
Comida	72 %	106 %	100 %	87 %	126 %	129 %	114 %	88 %	143 %	144 %	127 %	161 %	116 %
Electricidad	87 %	109 %	110 %	81 %	108 %	136 %	118 %	123 %	90 %	95 %	126 %	94 %	106 %
Entretenimiento	89 %	100 %	95 %	65 %	46 %	70 %	65 %	124 %	92 %	123 %	106 %	118 %	91 %
Online	112 %	108 %	110 %	106 %	103 %	100 %	101 %	101 %	102 %	101 %	102 %	97 %	103 %
Otros	119 %	80 %	81 %	111 %	147 %	110 %	80 %	82 %	104 %	152 %	96 %	131 %	108 %
Renta	100 %	100 %	100 %	100 %	100 %	100 %	100 %	100 %	100 %	100 %	100 %	100 %	100 %
Servicios	83 %	85 %	76 %	79 %	107 %	89 %	90 %	84 %	97 %	81 %	112 %	109 %	91 %
Telefono	99 %	102 %	76 %	90 %	89 %	101 %	94 %	90 %	88 %	90 %	100 %	90 %	92 %
Total	101 %	104 %	102 %	97 %	102 %	104 %	98 %	101 %	103 %	104 %	105 %	106 %	102 %



2019

2020

ene

feb

mar

abr

may

jun

jul

ago

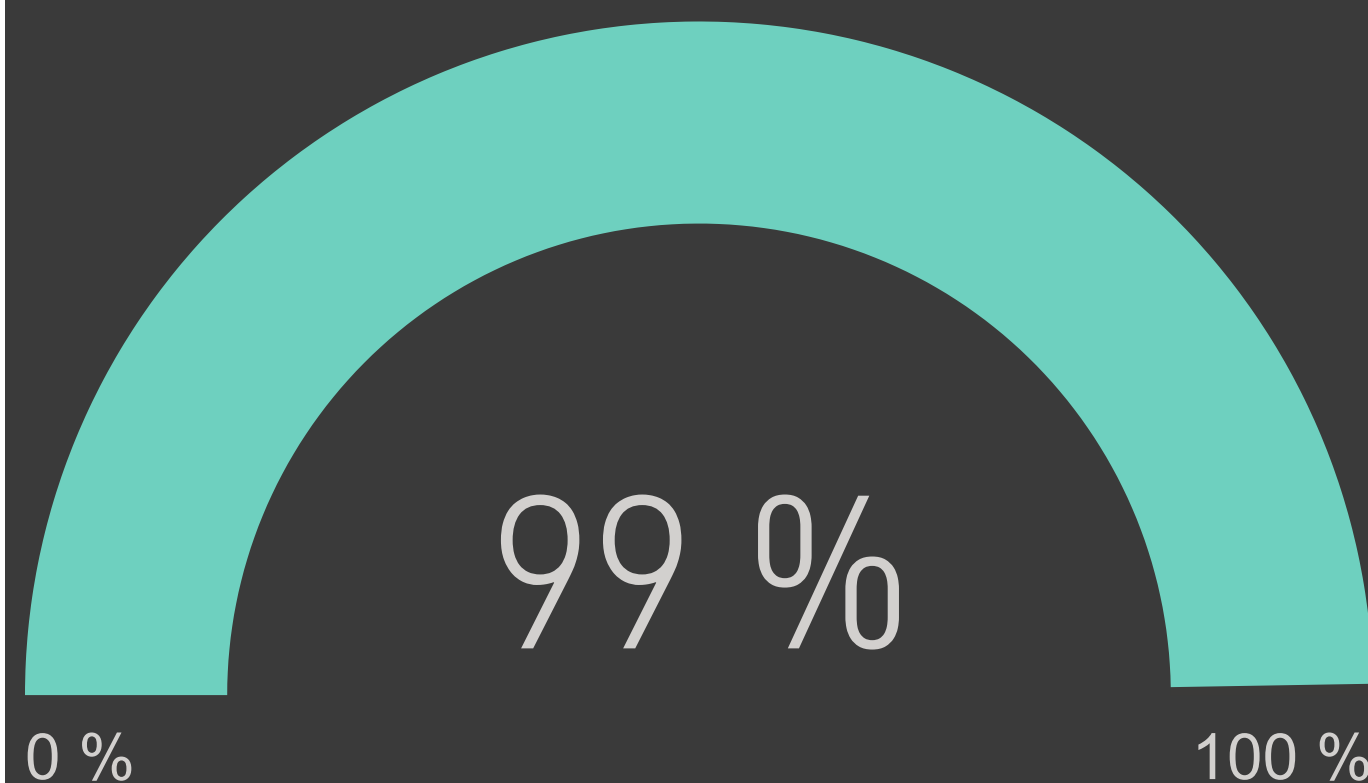
sep

oct

nov

dic

## Porcentaje de Utilidad



\$4.078  
utilidad

\$4.100  
utilidad esperada

## Porcentaje de ingresos x categorias

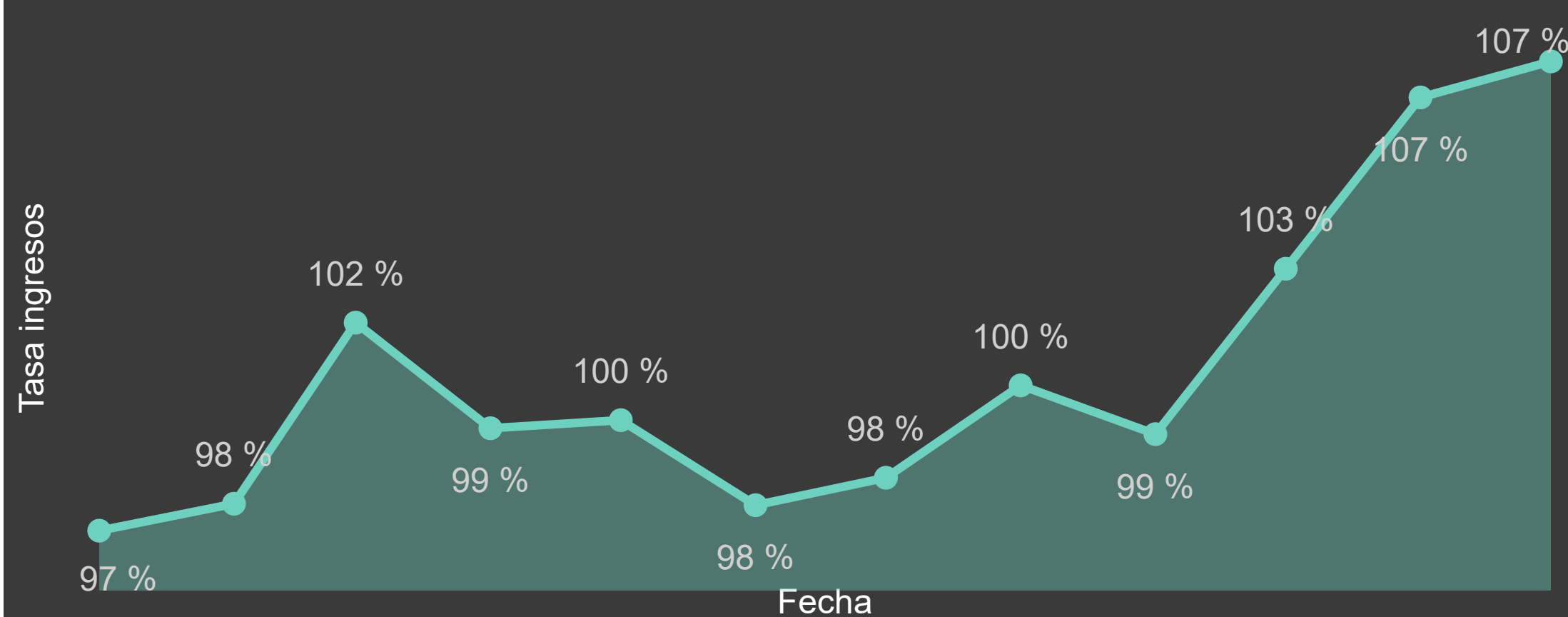
### Online

106 %	\$9.564	\$9.000
Tasa ingresos	Total Ingresos	total metas

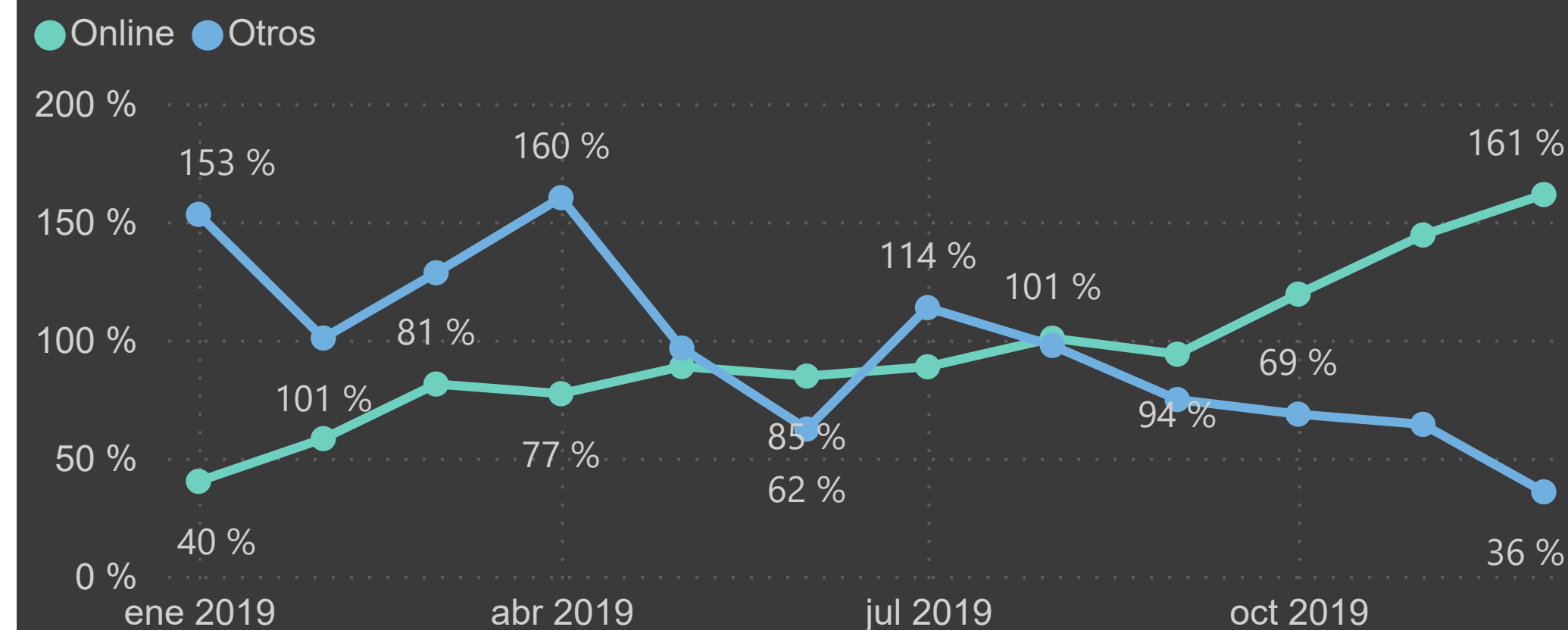
### Otros

100 %	\$9.977	\$10.000
Tasa ingresos	Total Ingresos	total metas

## Porcentaje Utilidad x Mes



## Porcentaje Utilidad x Mes







# COMPARATIVA DE MEDIDAS FINANCIERAS



Año	Mes red	Total Ingresos	total metas	Tasa ingresos	Total Gastos	Total Presupuesto	Tasa gastos	utilidad	utilidad esperada	porcentaje utilidad	Saldo
2019	ene	\$18.472	\$19.000	97 %	\$15.022	\$14.900	101 %	\$3.450	\$4.100	84 %	\$3.450
2019	feb	\$18.582	\$19.000	98 %	\$15.517	\$14.900	104 %	\$3.065	\$4.100	75 %	\$6.515
2019	mar	\$19.321	\$19.000	102 %	\$15.237	\$14.900	102 %	\$4.084	\$4.100	100 %	\$10.599
2019	abr	\$18.890	\$19.000	99 %	\$14.400	\$14.900	97 %	\$4.490	\$4.100	110 %	\$15.089
2019	may	\$18.923	\$19.000	100 %	\$15.164	\$14.900	102 %	\$3.759	\$4.100	92 %	\$18.848
2019	jun	\$18.576	\$19.000	98 %	\$15.466	\$14.900	104 %	\$3.110	\$4.100	76 %	\$21.958
2019	jul	\$18.688	\$19.000	98 %	\$14.657	\$14.900	98 %	\$4.031	\$4.100	98 %	\$25.989
2019	ago	\$19.065	\$19.000	100 %	\$14.988	\$14.900	101 %	\$4.077	\$4.100	99 %	\$30.066
2019	sep	\$18.866	\$19.000	99 %	\$15.324	\$14.900	103 %	\$3.542	\$4.100	86 %	\$33.608
2019	oct	\$19.541	\$19.000	103 %	\$15.463	\$14.900	104 %	\$4.078	\$4.100	99 %	\$37.686
2019	nov	\$20.240	\$19.000	107 %	\$15.606	\$14.900	105 %	\$4.634	\$4.100	113 %	\$42.320
2019	dic	\$20.387	\$19.000	107 %	\$15.782	\$14.900	106 %	\$4.605	\$4.100	112 %	\$46.925
2020	ene	\$20.077	\$21.000	96 %	\$15.348	\$14.900	103 %	\$4.729	\$6.100	78 %	\$51.654
2020	feb	\$20.491	\$21.000	98 %	\$14.599	\$14.900	98 %	\$5.892	\$6.100	97 %	\$57.546
2020	mar	\$20.658	\$21.000	98 %	\$14.889	\$14.900	100 %	\$5.769	\$6.100	95 %	\$63.315
2020	abr	\$21.183	\$21.000	101 %	\$14.943	\$14.900	100 %	\$6.240	\$6.100	102 %	\$69.555
Total		\$494.535	\$480.000	103 %	\$361.917	\$357.600	101 %	\$132.618	\$122.400	108 %	\$132.618