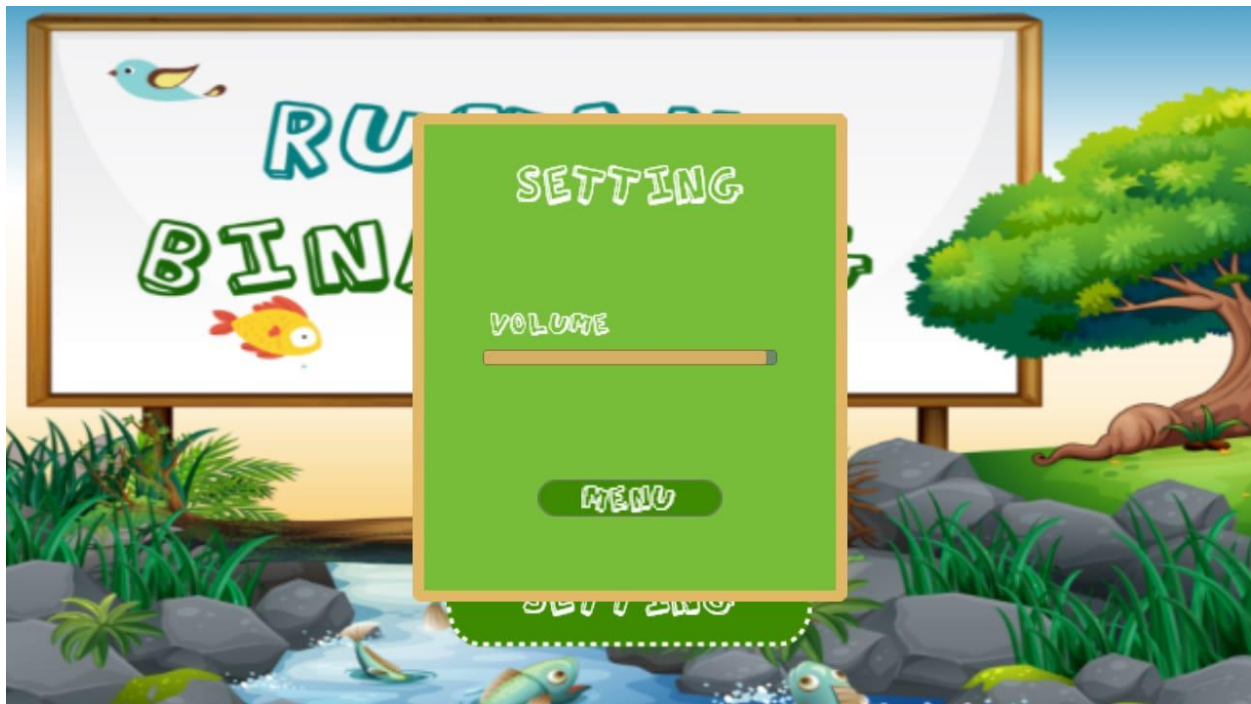


CARA BERMAIN “RUMAH BINATANG”



- Pertama-tama buka aplikasi “rumah binatang”, bila aplikasi sudah dibuka maka halaman awal akan seperti diatas.



- Di menu “setting” bias diatur volume suara didalam game “rumah binatang”.




- Apabila sudah , maka lanjut untuk bermain lalu tekan “map mode”.




- Seperti Ini tampilan “map mode” di gim “rumah binatang”. Selanjutnya tekan ikon 1 untuk memulai bermain.





- Di tahap ini pemain diharuskan mencocokkan binatang dengan bayangan yang sesuai. Pemain diberi 3 Kesempatan untuk mencoba. Bila sudah merasa sesuai pemain bisa menarik binatang yang diinginkan.



- Jika pemain keliru dengan jawabannya maka, kesempatan akan berkurang.




- Bila pemain melakukan 3 kali kesalahan maka permainan akan berakhir. Jika ingin bermain ulang maka pemain bisa menekan ikon . Untuk kembali ke tahap “map mode” bisa menekan ikon 



- Pemain dapat menyentuh ikon 1 untuk mengulang permainan.




- Jika jawaban benar maka tahap berikutnya akan muncul. Pemain dapat menekan “berikutnya” untuk melanjutkan ke tahap selanjutnya.



- Pilihlah 3 binatang yang sesuai terhadap bayangan yang tersedia. Bila pemain merasa yakin dengan jawabannya bisa menarik dari 3 binatang yang telah tersedia.



- Jika jawaban benar maka akan membuka tahap selanjutnya, sentuh “berikutnya” untuk melanjutkan permainan.



- Pilihlah lagi 3 binatang yang sesuai terhadap bayangan yang tersedia. Bila pemain merasa yakin dengan jawabannya bias menarik dari 3 binatang yang telah tersedia.



- Bila jawaban benar maka akan muncul penyelesaian terhadap tahap tersebut. Sentuh “berikutnya” untuk melanjutkan ke tahap berikutnya. Bintang penyelesaian akan diberikan bila pemain menyelesaikan sesuai dengan kesempatan diakhir.



- Jika ingin bermain di stage selanjutnya pemain harus menyelesaikan stage sebelumnya.