



Performance Analytics

(Analisis kinerja bisnis Kimia Farma Tahun 2020-2023)

Total Customer
264.601

Total Transact.
672.458

Total Revenue
Rp321,17 M

Total Profit
Rp248,61 M

Year

Month

Branch Category

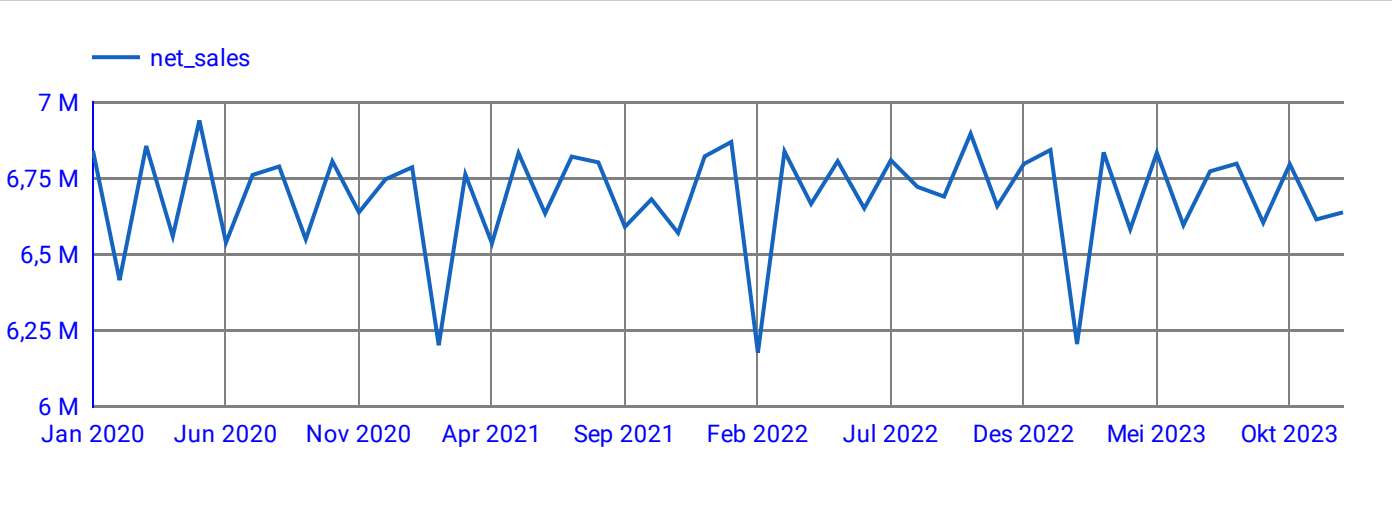
Province

City

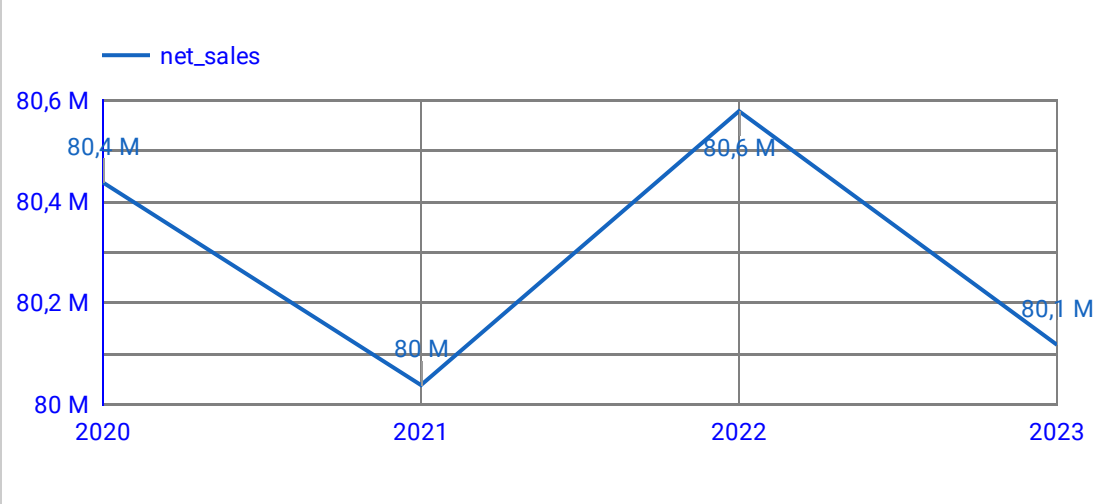
product_name



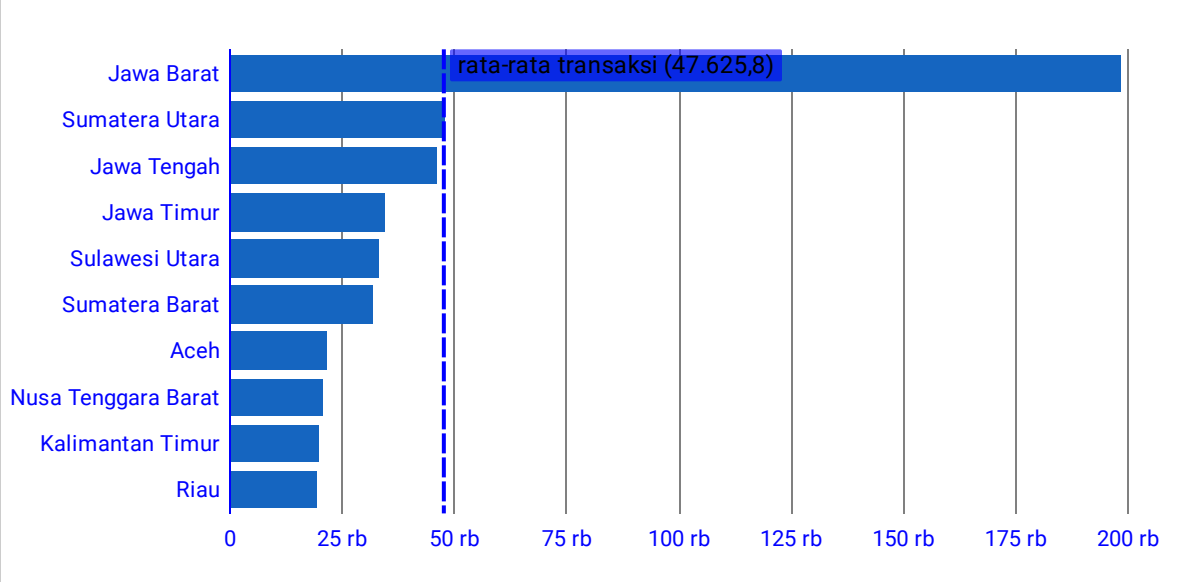
Pendapatan Kimia Farma tiap bulan



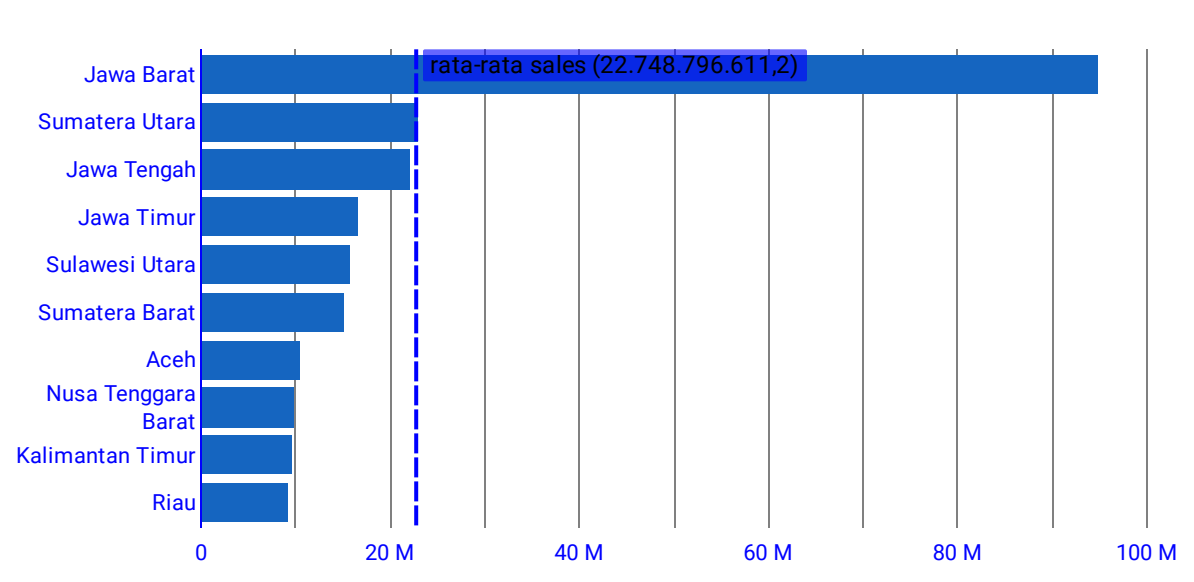
Pendapatan Kimia Farma dari tahun ke tahun



Top 10 Total transaksi cabang provinsi




Top 10 Nett sales cabang provinsi



Total Profit tiap Provinsi



Jumlah Transaksi tiap Produk



	provinsi	rating_cabang 1	rating_transaksi 2
1.	Papua Barat	4,64	4
2.	Nusa Tenggara Tim...	4,6	4
3.	Gorontalo	4,54	4
4.	Bangka Belitung	4,53	4
5.	Maluku	4,52	4,01

	branch...	provinsi	branch_name	rating_cabang...	rating_transaksi 2
1.	82157	Kalimantan Utara	Kimia Farma - Klinik & Apot...	5	3,91
2.	44567	Kepulauan Riau	Kimia Farma - Klinik & Apot...	5	3,93
3.	13775	Sulawesi Utara	Kimia Farma - Apotek	5	3,93
4.	31872	Bangka Belitung	Kimia Farma - Klinik & Apot...	5	3,93
5.	62707	Nusa Tenggara ...	Kimia Farma - Apotek	5	3,96