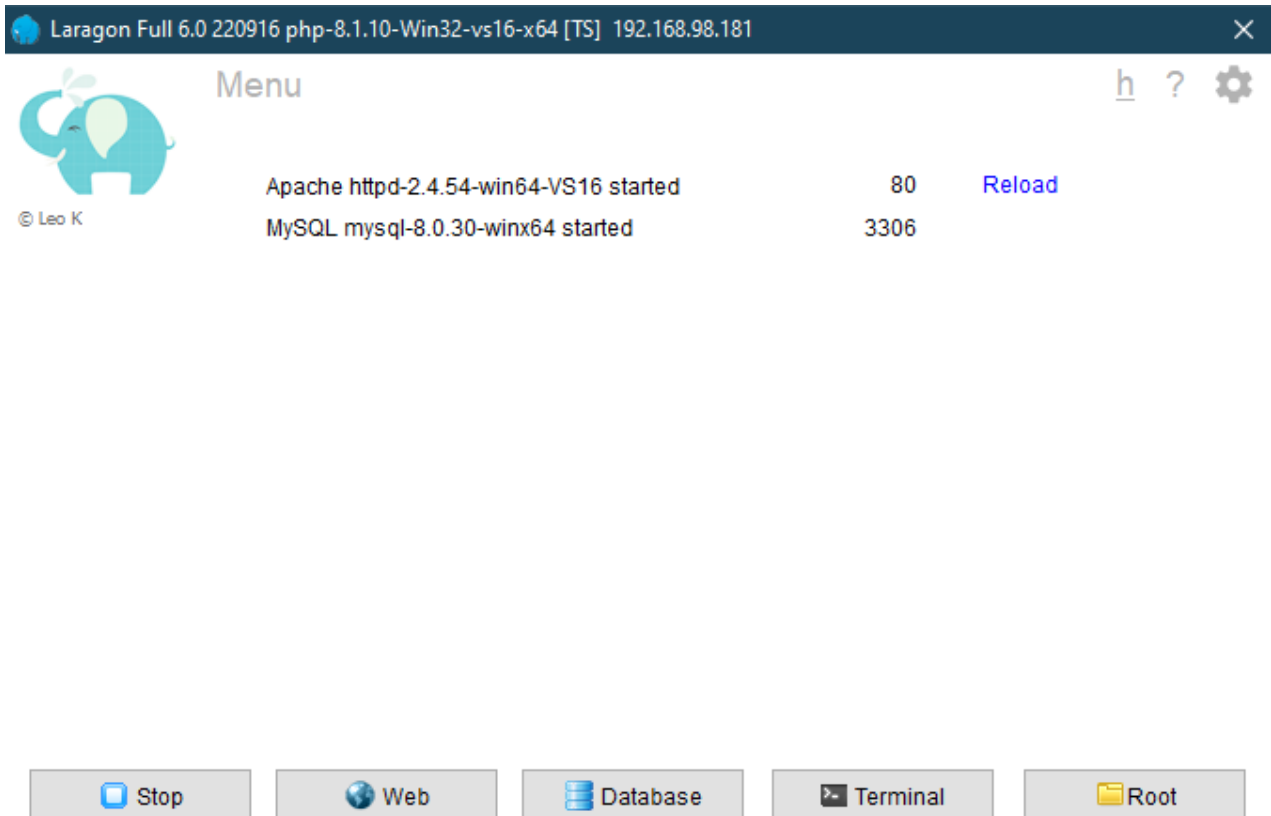




NAMA : Muhamad Faiq Nabil Saputra  
NIM : 244107020025  
KELAS : TI – 2D  
MATKUL : Desain Pemrograman Web

## Praktikum 1: Menginstal Laragon Langkah Langkah Praktikum 1

1. Laragon telah ter-instal dan siap digunakan.

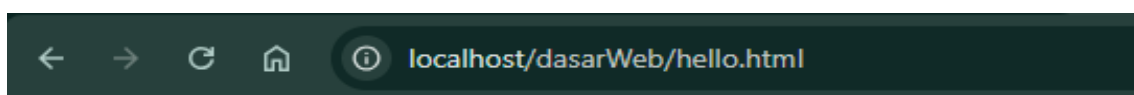


## Praktikum 2 : Memulai HTML Langkah Langkah Praktikum 2

2. Kode program

```
hello.html > ...
1  <html>
2    <head>
3      <title>
4        My First HTML Document</title>
5      </head>
6    <body>
7      <p>
8        Hello World! <br>Welcome to my <b>first</b> HTML Page.</p>
9      </body>
10 </html>
11
```

Hasil ketika dibuka di Browser

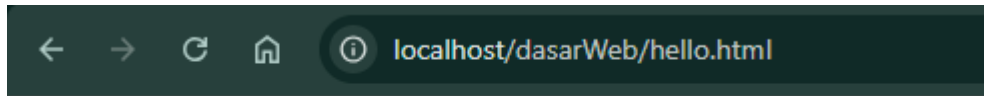


Hello World!  
Welcome to my **first** HTML Page.



NAMA : Muhamad Faiq Nabil Saputra  
NIM : 244107020025  
KELAS : TI – 2D  
MATKUL : Desain Pemrograman Web

### 3. Menghilangkan kode <br>



Hello World! Welcome to my **first** HTML Page.

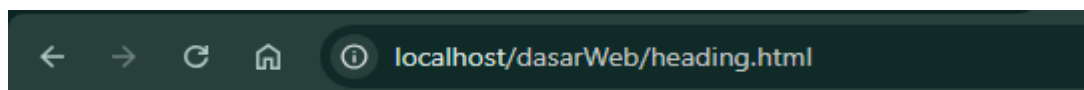
Jadi, fungsi kode <br> Adalah untuk meng-enter atau spasi kebawah. Jika kode <br> dihilangkan menjadi satu baris seperti hasil diatas.

### Praktikum 3 : Format Tugas Langkah Langkah Praktikum 3

### 4. Kode Program

```
<code>heading.html > html
1  <html>
2  <body>
3      <h1>Heading 1</h1>
4      <h2>Heading 2</h2>
5      <h3>Heading 3</h3>
6      <h4>Heading 4</h4>
7      <h5>Heading 5</h5>
8      <h6>Heading 6</h6>
9  </body>
10 </html>
```

Hasil Ketika di buka di Browser



**Heading 1**

**Heading 2**

**Heading 3**

**Heading 4**

**Heading 5**

**Heading 6**



NAMA : Muhamad Faiq Nabil Saputra  
NIM : 244107020025  
KELAS : TI – 2D  
MATKUL : Desain Pemrograman Web

## 5. Kode Program

```
headingAlign.html > ...  
1 <body>  
2   <h1 align="right">Heading 1</h1>  
3   <h2 align="left">Heading 2</h2>  
4   <h3 align="center">Heading 3</h3>  
5   <h4>Heading 4</h4>  
6   <h5>Heading 5</h5>  
7   <h6>Heading 6</h6>  
8 </body>  
9
```

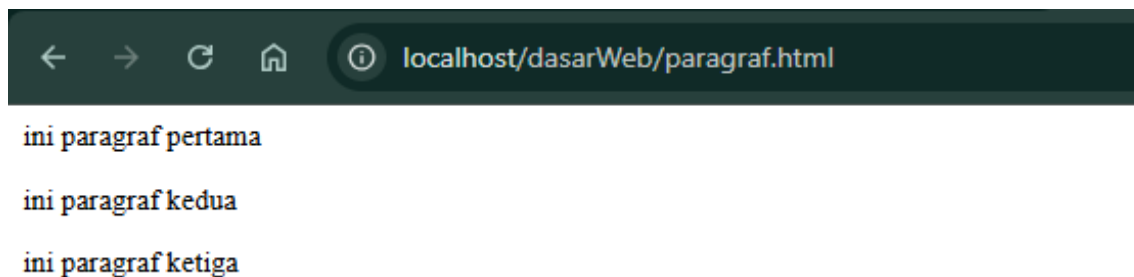
Hasil Ketika di buka di Browser



## 6. Kode Program

```
paragraf.html > html > body > p  
1 <html>  
2   <body>  
3     <p>  
4       ini paragraf pertama  
5     </p>  
6     <p>  
7       ini paragraf kedua  
8     </p>  
9     <p>  
10      ini paragraf ketiga  
11    </p>  
12  </body>  
13 </html>  
14
```

Hasil Ketika di buka di Browser





NAMA : Muhamad Faiq Nabil Saputra  
NIM : 244107020025  
KELAS : TI – 2D  
MATKUL : Desain Pemrograman Web

## 7. Kode Program

```
paragrafAlign.html > html > body
1  <html>
2    <head>
3      <title>
4        Mengatur Paragraf
5      </title>
6    </head>
7    <body>
8      <p align="right">
9        Ini paragraf pertama
10     </p>
11     <p align="center">
12       Ini paragraf kedua
13     </p>
14     <p align="left">
15       Ini paragraf ketiga
16     </p>
17   </body>
18 </html>
```

Hasil Ketika di buka di Browser



## Praktikum 4 : Font Langkah Langkah Praktikum 4

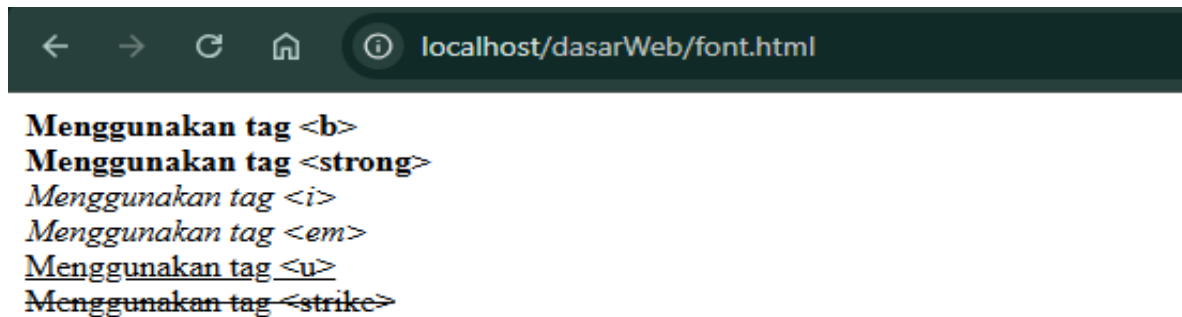
## 8. Kode Program

```
font.html > html > body
1  <html>
2    <head>
3      <title>Pengaturan Font</title>
4    </head>
5    <body>
6      <b>Menggunakan tag <b></b><br>
7      <strong>Menggunakan tag <strong></strong><br>
8      <i>Menggunakan tag <i></i><br>
9      <em>Menggunakan tag <em></em><br>
10     <u>Menggunakan tag <u></u><br>
11     <del>Menggunakan tag <del></del>
12   </body>
13 </html>
```



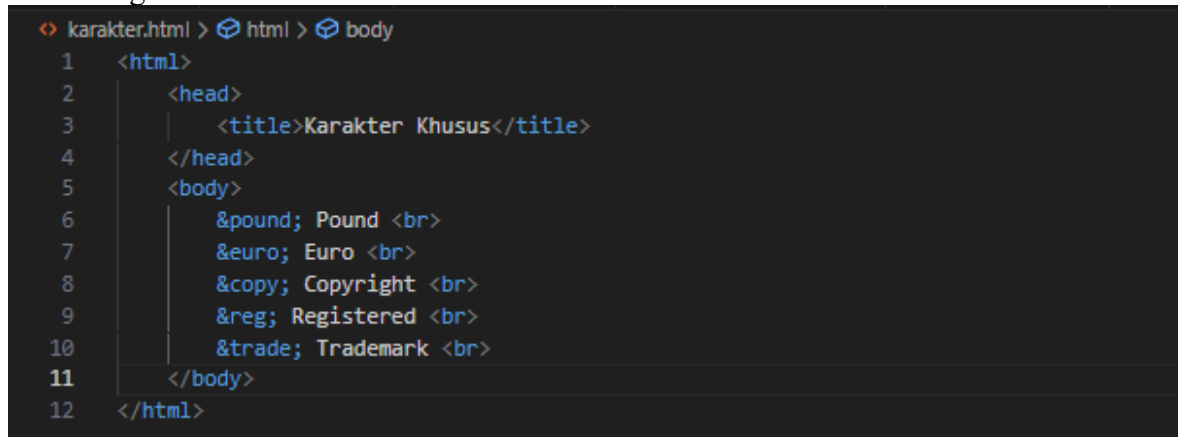
NAMA : Muhamad Faiq Nabil Saputra  
NIM : 244107020025  
KELAS : TI – 2D  
MATKUL : Desain Pemrograman Web

Hasil Ketika di buka di Browser

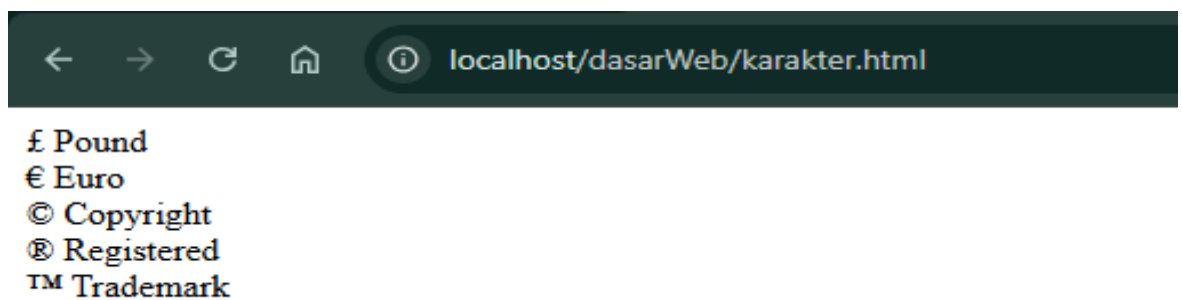


Praktikum 5 : Karakter Khusus  
Langkah Langkah Praktikum 5

#### 9. Kode Program



Hasil Ketika di buka di Browser





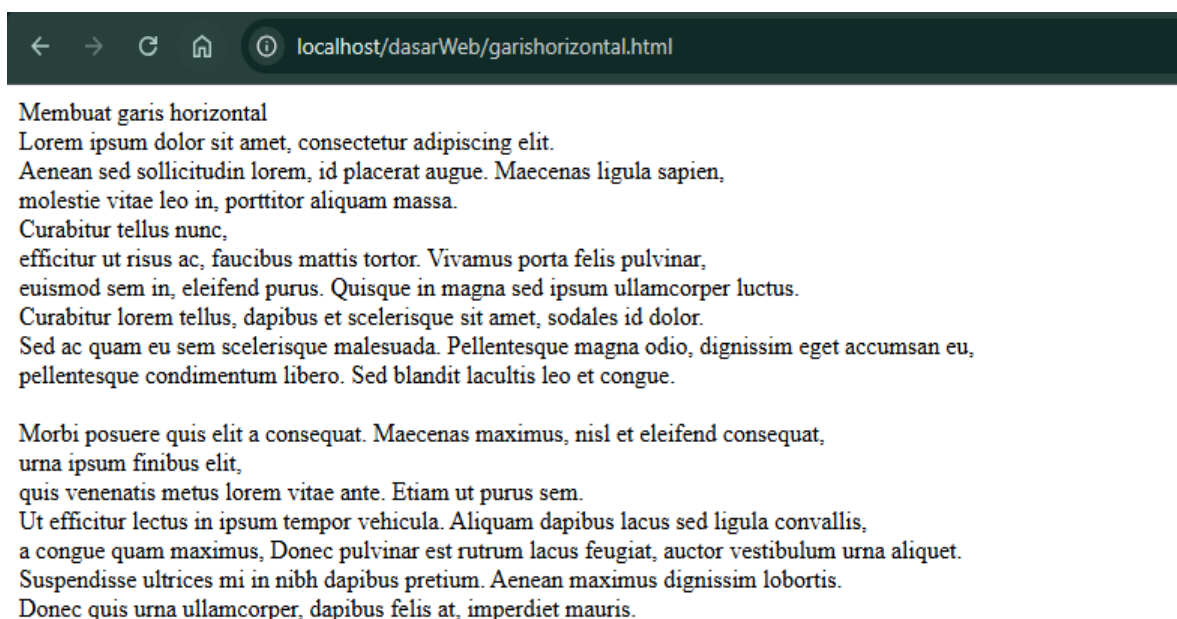
NAMA : Muhamad Faiq Nabil Saputra  
NIM : 244107020025  
KELAS : TI – 2D  
MATKUL : Desain Pemrograman Web

## Praktikum 6 : Garis Horizontal Langkah Langkah Praktikum 6

### 10. Kode Program

```
garishorizontal.html > html
1  <html>
2  <head>
3  <title>Membuat Garis Horizontal</title>
4  </head>
5  <body>
6
7      Membuat garis horizontal <br>
8      Lorem ipsum dolor sit amet, consectetur adipiscing elit. <br>
9      Aenean sed sollicitudin lorem, id placerat augue. Maecenas ligula sapien, <br>
10     molestie vitae leo in, porttitor aliquam massa. <br>Curabitur tellus nunc, <br>
11     efficitur ut risus ac, faucibus mattis tortor. Vivamus porta felis pulvinar, <br>
12     euismod sem in, eleifend purus. Quisque in magna sed ipsum ullamcorper luctus. <br>
13     Curabitur lorem tellus, dapibus et scelerisque sit amet, sodales id dolor. <br>
14     Sed ac quam eu sem scelerisque malesuada. Pellentesque magna odio, dignissim eget accumsan eu, <br>
15     pellentesque condimentum libero. Sed blandit laculis leo et congue.
16
17 <br><br>
18
19     Morbi posuere quis elit a consequat. Maecenas maximus, nisl et eleifend consequat, <br>
20     urna ipsum finibus elit, <br>quis venenatis metus lorem vitae ante. Etiam ut purus sem. <br>
21     Ut efficitur lectus in ipsum tempor vehicula. Aliquam dapibus lacus sed ligula convallis, <br>
22     a congue quam maximus, Donec pulvinar est rutrum lacus feugiat, auctor vestibulum urna aliquet. <br>
23     Suspendisse ultrices mi in nibh dapibus pretium. Aenean maximus dignissim lobortis. <br>
24     Donec quis urna ullamcorper, dapibus felis at, imperdiet mauris.
25
26 <br><br>
27 <br>
28
29 </body>
30 </html>
```

Hasil Ketika di buka di Browser





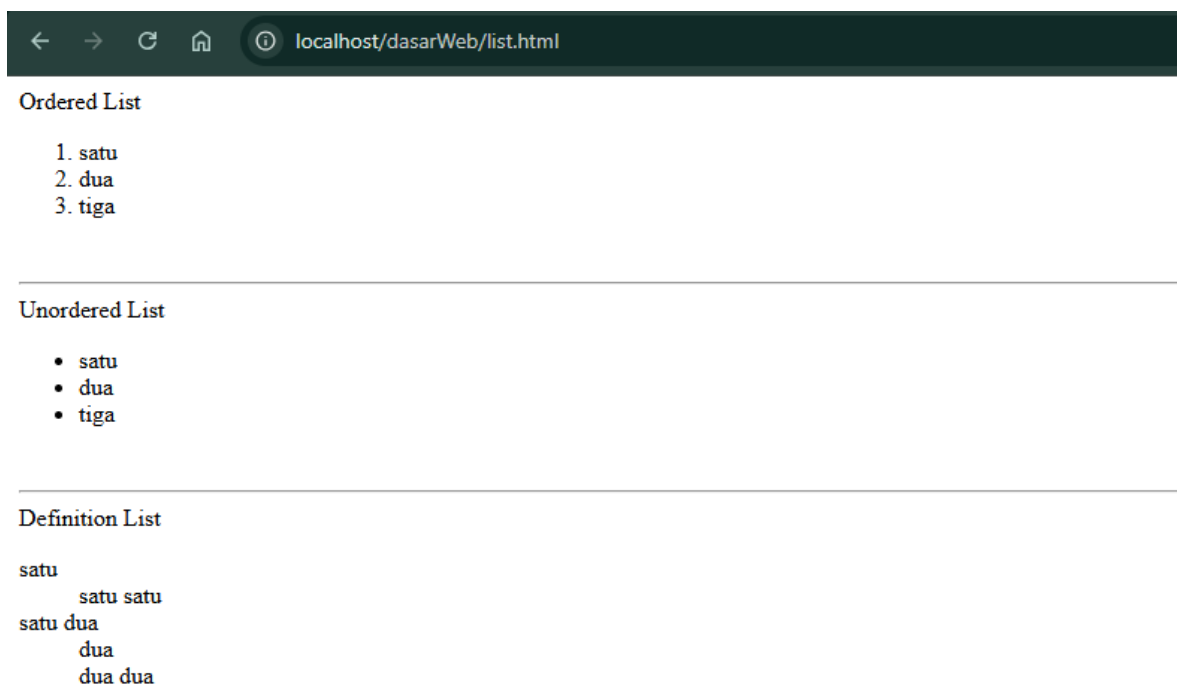
NAMA : Muhamad Faiq Nabil Saputra  
NIM : 244107020025  
KELAS : TI – 2D  
MATKUL : Desain Pemrograman Web

## Praktikum 7 : Menggunakan List Langkah Langkah Praktikum 7

### 11. Kode Program

```
list.html > html > body > dl
1  <html>
2  <head>
3  |   <title>Bekerja dengan List</title>
4  </head>
5  <body>
6  |   Ordered List
7  |   <ol>
8  |   |   <li>satu</li>
9  |   |   <li>dua</li>
10 |   |   <li>tiga</li>
11 |   </ol>
12 |   <br>
13 |   <hr>
14 |   Unordered List
15 |   <ul>
16 |   |   <li>satu</li>
17 |   |   <li>dua</li>
18 |   |   <li>tiga</li>
19 |   </ul>
20 |   <br>
21 |   <hr>
22 |   Definition List
23 |   <dl>
24 |   |   <dt>satu</dt>
25 |   |   <dd>satu satu</dd>
26 |   |   <dt>satu dua</dt>
27 |   |   <dd>dua</dd>
28 |   |   <dd>dua dua</dd>
29 |   </dl>
30 </body>
31 </html>
```

Hasil Ketika di buka di Browser





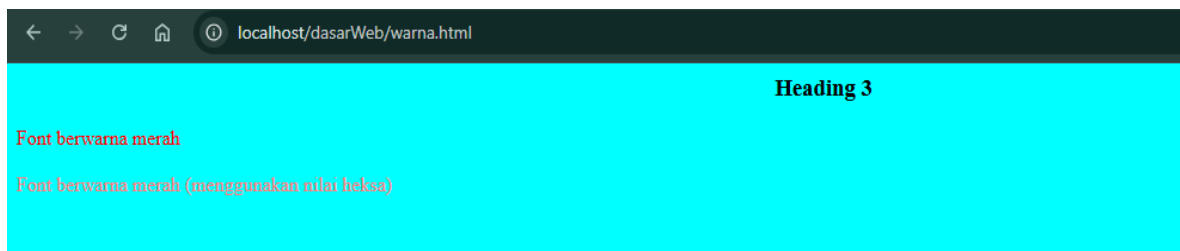
NAMA : Muhamad Faiq Nabil Saputra  
NIM : 244107020025  
KELAS : TI – 2D  
MATKUL : Desain Pemrograman Web

## Praktikum 8 : Pewarnaan Langkah Langkah Praktikum 8

### 12. Kode program

```
warna.html > html > body
1  <html>
2  <!-- memberi warna aqua di body -->
3  <head>
4  |   <title>
5  |   |   Pewarnaan
6  |   </title>
7  </head>
8  <body bgcolor="aqua">
9  |   <h3 align="center">Heading 3</h3>
10 |   <font color="red">Font berwarna merah</font><br><br>
11 |   <font color="#FF8080">Font berwarna merah (menggunakan nilai heksa)</font>
12 |   </body>
13 </html>
```

Hasil Ketika di buka di Browser



## Praktikum 9 : Bekerja dengan Gambar Langkah Langkah Praktikum 9

### 13. Kode Program


```
gambar.html > html
1  <html>
2  <head>
3  |   <title>
4  |   |   Bekerja dengan gambar
5  |   </title>
6  </head>
7  <body>
8  |   <p>
9  |   |   <!-- Menggunakan Path Relative -->
10 |   |   
11 |   |   Vivamus sem nibh, fermentum a dolor maximus, maximus feugiat nibh.
12 |   |   Duis vel condimentum lacus. Integer euismod ligula vel turpis auctor,
13 |   |   a malesuada diam interdum.
14 |   |   <br>
15 |   |   <hr>
16 |   </p>
17 |   <p>
18 |   |   <!-- Menggunakan Path Absolute -->
19 |   |   
20 |   |   Vivamus sem nibh, fermentum a dolor maximus, maximus feugiat nibh.
21 |   |   Duis vel condimentum lacus. Integer euismod ligula vel turpis auctor,
22 |   |   a malesuada diam interdum.
23 |   </p>
24 </body>
25 </html>
```





NAMA : Muhamad Faiq Nabil Saputra  
NIM : 244107020025  
KELAS : TI – 2D  
MATKUL : Desain Pemrograman Web

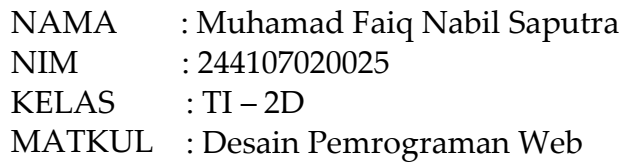
Hasil Ketika di buka di Browser



Vivamus sem nibh, fermentum a dolor maximus, maximus feugiat nibh. Duis vel condimentum lacus. Integer euismod ligula vel turpis auctor, a malesuada diam interdum.

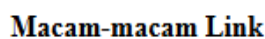
Vivamus sem nibh, fermentum a dolor maximus, maximus feugiat nibh. Duis vel condimentum lacus. Integer euismod ligula vel turpis auctor, a malesuada diam interdum.





## 14. Kode Program


Hasil Ketika di buka di Browser



[Link Relatif](#)  
[Link Absolut](#)  
[Link with New Window](#)  
[Link ke Email](#)



NAMA : Muhamad Faiq Nabil Saputra  
NIM : 244107020025  
KELAS : TI – 2D  
MATKUL : Desain Pemrograman Web



### Ini adalah contoh Link Relatif

Klik [di sini](#) Jika Anda ingin menuju ke halaman berikutnya.  
Lorem ipsum dolor sit amet, consectetur adipiscing elit, sed do eiusmod tempor incididunt ut labore et dolore magna aliqua. Ut enim ad minim veniam, quis nostrud exercitation ullamco laboris nisi ut aliquip ex ea commodo consequat. Duis aute irure dolor in reprehenderit in voluptate velit esse cillum dolore eu fugiat nulla pariatur. Excepteur sint occaecat cupidatat non proident, sunt in culpa qui officia deserunt mollit anim id est laborum. Lorem ipsum dolor sit amet, consectetur adipiscing elit, sed do eiusmod tempor incididunt ut labore et dolore magna aliqua. Ut enim ad minim veniam, quis nostrud exercitation ullamco laboris nisi ut aliquip ex ea commodo consequat. Duis aute irure dolor in reprehenderit in voluptate velit esse cillum dolore eu fugiat nulla pariatur. Excepteur sint occaecat cupidatat non proident, sunt in culpa qui officia deserunt mollit anim id est laborum.

[Kembali Ke Menu](#)

### Ini adalah contoh Link Absolut

Klik [di sini](#) untuk pencarian yang Anda inginkan.  
Lorem ipsum dolor sit amet, consectetur adipiscing elit, sed do eiusmod tempor incididunt ut labore et dolore magna aliqua. Ut enim ad minim veniam, quis nostrud exercitation ullamco laboris nisi ut aliquip ex ea commodo consequat. Duis aute irure dolor in reprehenderit in voluptate velit esse cillum dolore eu fugiat nulla pariatur. Excepteur sint occaecat cupidatat non proident, sunt in culpa qui officia deserunt mollit anim id est laborum. Lorem ipsum dolor sit amet, consectetur adipiscing elit, sed do eiusmod tempor incididunt ut labore et dolore magna aliqua. Ut enim ad minim veniam, quis nostrud exercitation ullamco laboris nisi ut aliquip ex ea commodo consequat. Duis aute irure dolor in reprehenderit in voluptate velit esse cillum dolore eu fugiat nulla pariatur. Excepteur sint occaecat cupidatat non proident, sunt in culpa qui officia deserunt mollit anim id est laborum.



### Ini adalah contoh Link Absolut

Klik [di sini](#) untuk pencarian yang Anda inginkan.  
Lorem ipsum dolor sit amet, consectetur adipiscing elit, sed do eiusmod tempor incididunt ut labore et dolore magna aliqua. Ut enim ad minim veniam, quis nostrud exercitation ullamco laboris nisi ut aliquip ex ea commodo consequat. Duis aute irure dolor in reprehenderit in voluptate velit esse cillum dolore eu fugiat nulla pariatur. Excepteur sint occaecat cupidatat non proident, sunt in culpa qui officia deserunt mollit anim id est laborum. Lorem ipsum dolor sit amet, consectetur adipiscing elit, sed do eiusmod tempor incididunt ut labore et dolore magna aliqua. Ut enim ad minim veniam, quis nostrud exercitation ullamco laboris nisi ut aliquip ex ea commodo consequat. Duis aute irure dolor in reprehenderit in voluptate velit esse cillum dolore eu fugiat nulla pariatur. Excepteur sint occaecat cupidatat non proident, sunt in culpa qui officia deserunt mollit anim id est laborum.

[Kembali Ke Menu](#)

### Ini adalah contoh Link dengan Window Baru

Buka [www.google.com](#) di halaman Baru.

Lorem ipsum dolor sit amet, consectetur adipiscing elit, sed do eiusmod tempor incididunt ut labore et dolore magna aliqua. Ut enim ad minim veniam, quis nostrud exercitation ullamco laboris nisi ut aliquip ex ea commodo consequat. Duis aute irure dolor in reprehenderit in voluptate velit esse cillum dolore eu fugiat nulla pariatur. Excepteur sint occaecat cupidatat non proident, sunt in culpa qui officia deserunt mollit anim id est laborum. Lorem ipsum dolor sit amet, consectetur adipiscing elit, sed do eiusmod tempor incididunt ut labore et dolore magna aliqua. Ut enim ad minim veniam, quis nostrud exercitation ullamco laboris nisi ut aliquip ex ea commodo consequat. Duis aute irure dolor in reprehenderit in voluptate velit esse cillum dolore eu fugiat nulla pariatur. Excepteur sint occaecat cupidatat non proident, sunt in culpa qui officia deserunt mollit anim id est laborum.



[Kembali Ke Menu](#)

### Ini adalah contoh Link dengan Window Baru

Buka [www.google.com](#) di halaman Baru.

Lorem ipsum dolor sit amet, consectetur adipiscing elit, sed do eiusmod tempor incididunt ut labore et dolore magna aliqua. Ut enim ad minim veniam, quis nostrud exercitation ullamco laboris nisi ut aliquip ex ea commodo consequat. Duis aute irure dolor in reprehenderit in voluptate velit esse cillum dolore eu fugiat nulla pariatur. Excepteur sint occaecat cupidatat non proident, sunt in culpa qui officia deserunt mollit anim id est laborum. Lorem ipsum dolor sit amet, consectetur adipiscing elit, sed do eiusmod tempor incididunt ut labore et dolore magna aliqua. Ut enim ad minim veniam, quis nostrud exercitation ullamco laboris nisi ut aliquip ex ea commodo consequat. Duis aute irure dolor in reprehenderit in voluptate velit esse cillum dolore eu fugiat nulla pariatur. Excepteur sint occaecat cupidatat non proident, sunt in culpa qui officia deserunt mollit anim id est laborum.

[Kembali Ke Menu](#)

### Ini adalah contoh link ke email

Anda bisa menghubungi saya di [email ini](#) untuk pertanyaan lebih lanjut.

Lorem ipsum dolor sit amet, consectetur adipiscing elit, sed do eiusmod tempor incididunt ut labore et dolore magna aliqua. Ut enim ad minim veniam, quis nostrud exercitation ullamco laboris nisi ut aliquip ex ea commodo consequat. Duis aute irure dolor in reprehenderit in voluptate velit esse cillum dolore eu fugiat nulla pariatur. Excepteur sint occaecat cupidatat non proident, sunt in culpa qui officia deserunt mollit anim id est laborum. Lorem ipsum dolor sit amet, consectetur adipiscing elit, sed do eiusmod tempor incididunt ut labore et dolore magna aliqua. Ut enim ad minim veniam, quis nostrud exercitation ullamco laboris nisi ut aliquip ex ea commodo consequat. Duis aute irure dolor in reprehenderit in voluptate velit esse cillum dolore eu fugiat nulla pariatur. Excepteur sint occaecat cupidatat non proident, sunt in culpa qui officia deserunt mollit anim id est laborum.



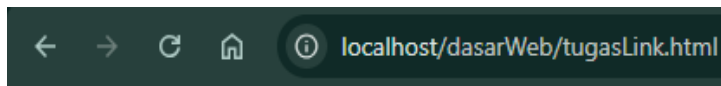
NAMA : Muhamad Faiq Nabil Saputra  
NIM : 244107020025  
KELAS : TI – 2D  
MATKUL : Desain Pemrograman Web

## Tugas Praktikum 10 : Link

### - Kode Program

```
tugasLink.html > html
1  <!DOCTYPE html>
2  <html>
3  <head>
4  |   <title>Tugas Link</title>
5  </head>
6  <body>
7  |   <h1>Tugas Link dengan Gambar</h1>
8
9  |   <p>Klik gambar untuk membuka Google:</p>
10
11 |   <a href="http://www.google.com">
12 |     
13 |   </a>
14
15 |   <p>Atau klik <a href="http://www.google.com">link ini</a>.</p>
16
17 </body>
18 </html>
```

### - Hasil Ketika dibuka di Broser



## Tugas Link dengan Gambar

Klik gambar untuk membuka Google:



Atau klik [link ini](http://www.google.com).



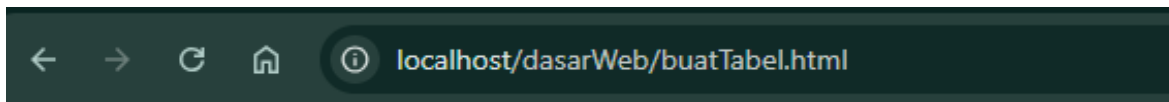
NAMA : Muhamad Faiq Nabil Saputra  
NIM : 244107020025  
KELAS : TI – 2D  
MATKUL : Desain Pemrograman Web

## Praktikum 11 : Tabel dan Pengaturanya Langkah Langkah Praktikum 11

### 15. Kode Program

```
buatTabel.html > html
1  <html>
2      <head>
3          <title>
4              Membuat tabel
5          </title>
6      </head>
7      <body>
8          <table>
9              <tr>
10                 <td>ini baris pertama kolom pertama</td>
11                 <td>ini baris pertama kolom kedua</td>
12             </tr>
13         </table>
14     </body>
15 </html>
```

Hasil Ketika dibuka di Browser

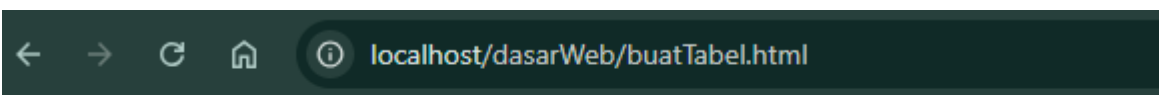


ini baris pertama kolom pertama ini baris pertama kolom kedua

### 16. Kode Program

```
buatTabel.html > html
1  <html>
2      <head>
3          <title>
4              Membuat tabel
5          </title>
6      </head>
7      <body>
8          <table border="1">
9              <tr>
10                 <td>ini baris pertama kolom pertama</td>
11                 <td>ini baris pertama kolom kedua</td>
12             </tr>
13         </table>
14     </body>
15 </html>
```

Hasil Ketika dibuka di Browser



ini baris pertama kolom pertama	ini baris pertama kolom kedua
---------------------------------	-------------------------------

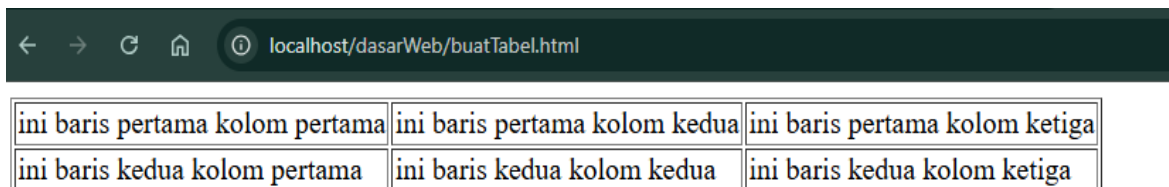


NAMA : Muhamad Faiq Nabil Saputra  
NIM : 244107020025  
KELAS : TI – 2D  
MATKUL : Desain Pemrograman Web

## 17. Kode Program

```
<code>buatTabel.html > html
1  <!DOCTYPE html>
2  <html>
3  <head>
4    <title>Membuat tabel</title>
5  </head>
6  <body>
7    <table border="1">
8      <tr>
9        <td>ini baris pertama kolom pertama</td>
10       <td>ini baris pertama kolom kedua</td>
11       <td>ini baris pertama kolom ketiga</td>
12     </tr>
13     <tr>
14       <td>ini baris kedua kolom pertama</td>
15       <td>ini baris kedua kolom kedua</td>
16       <td>ini baris kedua kolom ketiga</td>
17     </tr>
18   </table>
19 </body>
20 </html>
```

Hasil Ketika dibuka di Browser



ini baris pertama kolom pertama	ini baris pertama kolom kedua	ini baris pertama kolom ketiga
ini baris kedua kolom pertama	ini baris kedua kolom kedua	ini baris kedua kolom ketiga

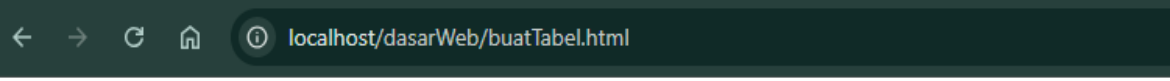
## 18. Kode Program

```
<code>buatTabel.html > html
1  <!DOCTYPE html>
2  <html>
3  <head>
4    <title>Membuat tabel</title>
5  </head>
6  <body>
7    <table border="1" height="100%" width="40%">
8      <tr>
9        <td>ini baris pertama kolom pertama</td>
10       <td>ini baris pertama kolom kedua</td>
11       <td>ini baris pertama kolom ketiga</td>
12     </tr>
13     <tr>
14       <td>ini baris kedua kolom pertama</td>
15       <td>ini baris kedua kolom kedua</td>
16       <td>ini baris kedua kolom ketiga</td>
17     </tr>
18   </table>
19 </body>
20 </html>
```



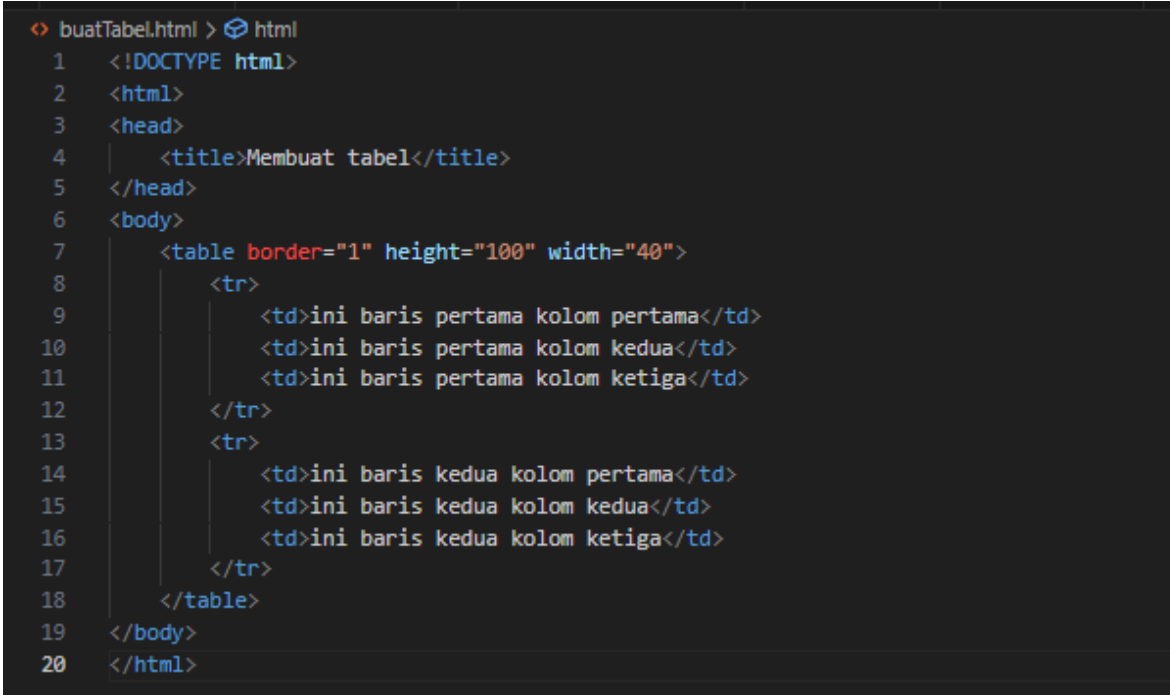
NAMA : Muhamad Faiq Nabil Saputra  
NIM : 244107020025  
KELAS : TI – 2D  
MATKUL : Desain Pemrograman Web

Hasil Ketika dibuka di Browser



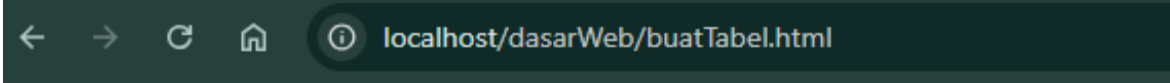
ini baris pertama kolom pertama	ini baris pertama kolom kedua	ini baris pertama kolom ketiga
ini baris kedua kolom pertama	ini baris kedua kolom kedua	ini baris kedua kolom ketiga

#### 19. Kode Program



```
<> buatTabel.html > html
1  <!DOCTYPE html>
2  <html>
3  <head>
4  |   <title>Membuat tabel</title>
5  </head>
6  <body>
7  |   <table border="1" height="100" width="40">
8  |   |   <tr>
9  |   |   |   <td>ini baris pertama kolom pertama</td>
10 |   |   |   <td>ini baris pertama kolom kedua</td>
11 |   |   |   <td>ini baris pertama kolom ketiga</td>
12 |   |   </tr>
13 |   |   <tr>
14 |   |   |   <td>ini baris kedua kolom pertama</td>
15 |   |   |   <td>ini baris kedua kolom kedua</td>
16 |   |   |   <td>ini baris kedua kolom ketiga</td>
17 |   |   </tr>
18 |   </table>
19 </body>
20 </html>
```

Hasil Ketika dibuka di Browser



ini baris pertama kolom pertama	ini baris pertama kolom kedua	ini baris pertama kolom ketiga
ini baris kedua kolom pertama	ini baris kedua kolom kedua	ini baris kedua kolom ketiga

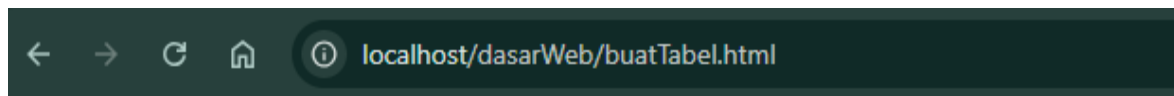


NAMA : Muhamad Faiq Nabil Saputra  
NIM : 244107020025  
KELAS : TI – 2D  
MATKUL : Desain Pemrograman Web

## 20. Kode Program

```
buatTabel.html > html
1  <!DOCTYPE html>
2  <html>
3  <head>
4  |   <title>Membuat tabel</title>
5  </head>
6  <body>
7  |   <table border="1" height="100" width="40" cellpadding="20">
8  |   |   <tr>
9  |   |   |   <td>ini baris pertama kolom pertama</td>
10 |   |   |   <td>ini baris pertama kolom kedua</td>
11 |   |   |   <td>ini baris pertama kolom ketiga</td>
12 |   |   </tr>
13 |   |   <tr>
14 |   |   |   <td>ini baris kedua kolom pertama</td>
15 |   |   |   <td>ini baris kedua kolom kedua</td>
16 |   |   |   <td>ini baris kedua kolom ketiga</td>
17 |   |   </tr>
18 |   </table>
19 </body>
20 </html>
```

Hasil Ketika dibuka di Browser



ini baris pertama kolom pertama	ini baris pertama kolom kedua	ini baris pertama kolom ketiga
ini baris kedua kolom pertama	ini baris kedua kolom kedua	ini baris kedua kolom ketiga



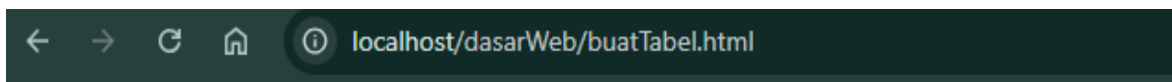


NAMA : Muhamad Faiq Nabil Saputra  
NIM : 244107020025  
KELAS : TI – 2D  
MATKUL : Desain Pemrograman Web

## 21. Kode Program

```
<> buatTabel.html > html > body > table
1  <!DOCTYPE html>
2  <html>
3  <head>
4  |   <title>Membuat tabel</title>
5  </head>
6  <body>
7  |   <table border="1" height="100" width="40" cellspacing="5">
8  |   |   <tr>
9  |   |   |   <td>ini baris pertama kolom pertama</td>
10 |   |   |   <td>ini baris pertama kolom kedua</td>
11 |   |   |   <td>ini baris pertama kolom ketiga</td>
12 |   |   </tr>
13 |   |   <tr>
14 |   |   |   <td>ini baris kedua kolom pertama</td>
15 |   |   |   <td>ini baris kedua kolom kedua</td>
16 |   |   |   <td>ini baris kedua kolom ketiga</td>
17 |   |   </tr>
18 |   </table>
19 </body>
20 </html>
```

Hasil Ketika dibuka di Browser



ini baris pertama kolom pertama	ini baris pertama kolom kedua	ini baris pertama kolom ketiga
ini baris kedua kolom pertama	ini baris kedua kolom kedua	ini baris kedua kolom ketiga



NAMA : Muhamad Faiq Nabil Saputra  
NIM : 244107020025  
KELAS : TI – 2D  
MATKUL : Desain Pemrograman Web

## 22. Kode Program

```
buatTabel.html > html
1  <!DOCTYPE html>
2  <html>
3  <head>
4  |   <title>Membuat tabel</title>
5  </head>
6  <body>
7  |   <table border="1" height="100" width="40" cellpadding="20" cellspacing="5">
8  |   |   <tr>
9  |   |   |   <td align="right">ini baris pertama kolom pertama</td>
10 |   |   |   <td>ini baris pertama kolom kedua</td>
11 |   |   |   <td>ini baris pertama kolom ketiga</td>
12 |   |   </tr>
13 |   |   <tr>
14 |   |   |   <td>ini baris kedua kolom pertama</td>
15 |   |   |   <td>ini baris kedua kolom kedua</td>
16 |   |   |   <td>ini baris kedua kolom ketiga</td>
17 |   |   </tr>
18 |   </table>
19 </body>
20 </html>
```

Hasil Ketika dibuka di Browser

ini baris pertama kolom pertama	ini baris pertama kolom kedua	ini baris pertama kolom ketiga
ini baris kedua kolom pertama	ini baris kedua kolom kedua	ini baris kedua kolom ketiga



NAMA : Muhamad Faiq Nabil Saputra  
NIM : 244107020025  
KELAS : TI – 2D  
MATKUL : Desain Pemrograman Web

### 23. Kode Program

```
<> buatTabel.html > html
1  <!DOCTYPE html>
2  <html>
3  <head>
4  |   <title>Membuat tabel</title>
5  </head>
6  <body>
7  |   <table border="1" height="100%" width="40%" cellpadding="20" cellspacing="5">
8  |       <tr>
9  |           <td align="right" valign="bottom">ini baris pertama kolom pertama</td>
10 |           <td>ini baris pertama kolom kedua</td>
11 |           <td>ini baris pertama kolom ketiga</td>
12 |       </tr>
13 |       <tr>
14 |           <td>ini baris kedua kolom pertama</td>
15 |           <td>ini baris kedua kolom kedua</td>
16 |           <td>ini baris kedua kolom ketiga</td>
17 |       </tr>
18 |   </table>
19 </body>
20 </html>
```

Hasil Ketika dibuka di Browser



ini baris pertama kolom pertama	ini baris pertama kolom kedua	ini baris pertama kolom ketiga
ini baris kedua kolom pertama	ini baris kedua kolom kedua	ini baris kedua kolom ketiga

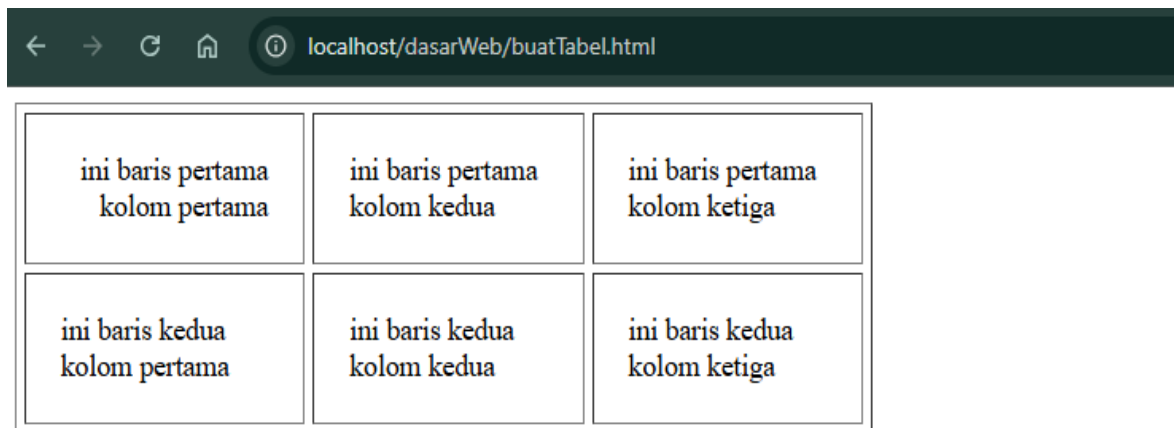


NAMA : Muhamad Faiq Nabil Saputra  
NIM : 244107020025  
KELAS : TI – 2D  
MATKUL : Desain Pemrograman Web

#### 24. Kode Program

```
buatTabel.html > html
1  <!DOCTYPE html>
2  <html>
3  <head>
4  |   <title>Membuat tabel</title>
5  </head>
6  <body>
7  |   <table border="1" height="100%" width="40%" cellpadding="20" cellspacing="5">
8  |   |   <tr>
9  |   |   |   <td align="right" valign="bottom">ini baris pertama kolom pertama</td>
10 |   |   |   <td>ini baris pertama kolom kedua</td>
11 |   |   |   <td>ini baris pertama kolom ketiga</td>
12 |   |   </tr>
13 |   |   <tr>
14 |   |   |   <td>ini baris kedua kolom pertama</td>
15 |   |   |   <td>ini baris kedua kolom kedua</td>
16 |   |   |   <td>ini baris kedua kolom ketiga</td>
17 |   |   </tr>
18 |   </table>
19 </body>
20 </html>
```

Hasil Ketika dibuka di Browser



ini baris pertama kolom pertama	ini baris pertama kolom kedua	ini baris pertama kolom ketiga
ini baris kedua kolom pertama	ini baris kedua kolom kedua	ini baris kedua kolom ketiga



NAMA : Muhamad Faiq Nabil Saputra  
NIM : 244107020025  
KELAS : TI – 2D  
MATKUL : Desain Pemrograman Web

## 25. Kode Program

```
<code>buatTabel.html > html
1  <!DOCTYPE html>
2  <html>
3  <head>
4  |   <title>Membuat tabel</title>
5  </head>
6  <body>
7  |   <table border="1" height="100%" width="40%" cellpadding="20" cellspacing="5">
8  |   |   <tr>
9  |   |   |   <td align="right" valign="bottom"><font color="red" size="15">ini baris pertama kolom pertama</font></td>
10 |   |   |   <td>ini baris pertama kolom kedua</td>
11 |   |   |   <td>ini baris pertama kolom ketiga</td>
12 |   |   </tr>
13 |   |   <tr>
14 |   |   |   <td>ini baris kedua kolom pertama</td>
15 |   |   |   <td>ini baris kedua kolom kedua</td>
16 |   |   |   <td>ini baris kedua kolom ketiga</td>
17 |   |   </tr>
18 |   </table>
19 </body>
20 </html></code>
```

Hasil Ketika dibuka di Browser

ini baris pertama kolom pertama	ini baris pertama kolom kedua	ini baris pertama kolom ketiga
ini baris kedua kolom pertama	ini baris kedua kolom kedua	ini baris kedua kolom ketiga



NAMA : Muhamad Faiq Nabil Saputra  
NIM : 244107020025  
KELAS : TI – 2D  
MATKUL : Desain Pemrograman Web

## 26. Kode Program

```
<code>buatTabel.html > html
1  <!DOCTYPE html>
2  <html>
3  <head>
4    <title>Membuat tabel</title>
5  </head>
6  <body>
7    <table border="1" height="100%" width="40%" cellpadding="20" cellspacing="5">
8      <tr>
9        <td align="right" valign="bottom"><font color="red" size="15">ini baris pertama kolom pertama</font></td>
10       <td>ini baris pertama kolom kedua</td>
11       <td>ini baris pertama kolom ketiga</td>
12       <td>ini baris pertama kolom keempat</td>
13     </tr>
14     <tr>
15       <td colspan="2">ini sekarang menjadi gabungan 2 kolom</td>
16       <td>ini baris kedua kolom ketiga</td>
17     </tr>
18   </table>
19 </body>
20 </html></code>
```

Hasil Ketika dibuka di Browser

ini baris pertama kolom pertama	ini baris pertama kolom kedua	ini baris pertama kolom ketiga	ini baris pertama kolom keempat
ini sekarang menjadi gabungan 2 kolom		ini baris kedua kolom ketiga	



NAMA : Muhamad Faiq Nabil Saputra  
NIM : 244107020025  
KELAS : TI – 2D  
MATKUL : Desain Pemrograman Web

## 27. Kode Program

```
buatTabel.html > html > body > table
1  <!DOCTYPE html>
2  <html>
3  <head>
4  <title>Membuat tabel</title>
5  </head>
6  <body>
7  <table border="1" cellpadding="20" cellspacing="5" width="40%" height="100%">
8      <tr>
9          <td>
10             ini baris<br>
11             pertama<br>
12             kolom pertama
13          </td>
14          <td>
15             ini baris<br>
16             pertama<br>
17             kolom kedua
18          </td>
19          <td>
20             tambah<br>
21             1<br>
22             kolom
23          </td>
24      </tr>
25      <tr>
26          <td>ini juga tambah 1 kolom lagi</td>
27          <td colspan="2">ini sekarang menjadi gabungan 2 kolom</td>
28      </tr>
29  </table>
```

Hasil Ketika dibuka di Browser

ini baris pertama kolom pertama	ini baris pertama kolom kedua	tambah 1 kolom
ini juga tambah 1 kolom lagi	ini sekarang menjadi gabungan 2 kolom	

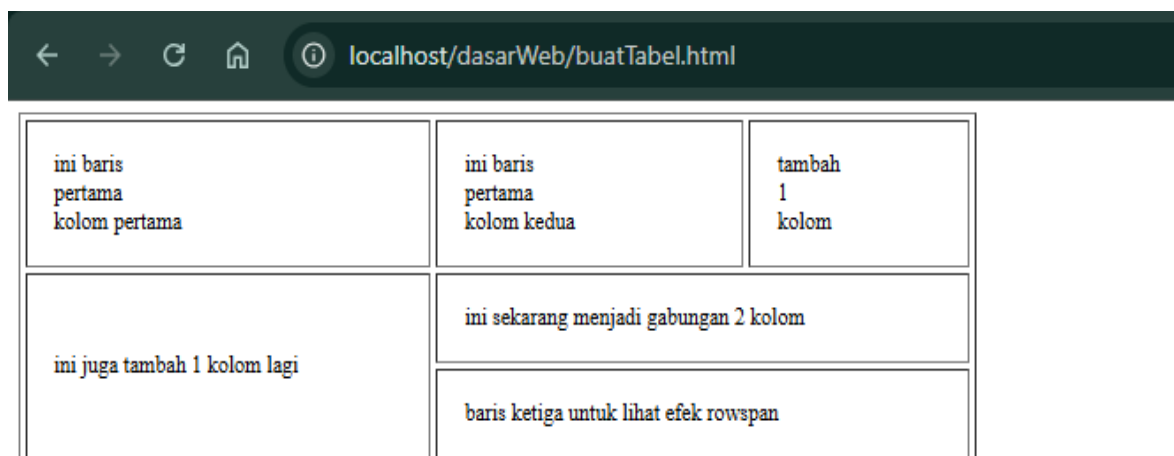


NAMA : Muhamad Faiq Nabil Saputra  
NIM : 244107020025  
KELAS : TI – 2D  
MATKUL : Desain Pemrograman Web

## 28. Kode Program

```
buatTabel.html > html
1  <!DOCTYPE html>
2  <html>
3  <head>
4    <title>Membuat tabel</title>
5  </head>
6  <body>
7    <table border="1" cellpadding="20" cellspacing="5" width="40%" height="100%">
8      <tr>
9        <td>
10         ini baris<br>
11         pertama<br>
12         kolom pertama
13       </td>
14       <td>
15         ini baris<br>
16         pertama<br>
17         kolom kedua
18       </td>
19       <td>
20         tambah<br>
21         1<br>
22         kolom
23       </td>
24     </tr>
25     <tr>
26       <td rowspan="2">ini juga tambah 1 kolom lagi</td>
27       <td colspan="2">ini sekarang menjadi gabungan 2 kolom</td>
28     </tr>
29     <tr>
30       <td colspan="2">baris ketiga untuk lihat efek rowspan</td>
31     </tr>
32   </table>
33 </body>
34 </html>
```

Hasil Ketika dibuka di Browser



ini baris pertama kolom pertama	ini baris pertama kolom kedua	tambah 1 kolom
ini juga tambah 1 kolom lagi	ini sekarang menjadi gabungan 2 kolom	
	baris ketiga untuk lihat efek rowspan	





NAMA : Muhamad Faiq Nabil Saputra  
NIM : 244107020025  
KELAS : TI – 2D  
MATKUL : Desain Pemrograman Web

## 29. Kode Program

```
<> buatTabel.html > ...
1  <!DOCTYPE html>
2  <html>
3  <head>
4  <title>Membuat Tabel</title>
5  </head>
6  <body>
7
8  <table border="1" cellpadding="20" cellspacing="5" width="40%" height="100%">
9    <tr>
10     <td>
11       ini baris<br>
12       pertama<br>
13       kolom pertama
14     </td>
15     <td>
16       Ini baris<br>
17       pertama<br>
18       kolom kedua
19     </td>
20     <td>
21       tambah<br>
22       1<br>
23       kolom
24     </td>
25   </tr>
26   <tr>
27     <td>ini juga tambah 1 kolom lagi</td>
28     <td colspan="2">ini sekarang menjadi gabungan 2 kolom</td>
29   </tr>
30   <tr>
31     <td colspan="2" rowspan="2">baris ketiga untuk lihat efek rowspan</td>
32   </tr>
33 </table>
34
35 </body>
36 </html>
```

Hasil Ketika dibuka di Browser

localhost/dasarWeb/buatTabel.html		
ini baris pertama kolom pertama	Ini baris pertama kolom kedua	tambah 1 kolom
ini juga tambah 1 kolom lagi	ini sekarang menjadi gabungan 2 kolom	
baris ketiga untuk lihat efek rowspan		



NAMA : Muhamad Faiq Nabil Saputra  
NIM : 244107020025  
KELAS : TI – 2D  
MATKUL : Desain Pemrograman Web

## Praktikum 12 : Bekerja dengan Form pada HTML

### 30. Kode Program

```
buatForm.html > html
1  <html>
2
3  <head>
4  | <title>Membuat Form</title>
5  </head>
6
7  <body>
8  | <form method="POST" action="gambar.html">
9  |   <h4>FORM</h4>
10 |   <input type="text" name="var1" SIZE="30" VALUE="Enter your name here.">
11 |   <BR><BR>
12 |   <b>Are you a student?</b>
13 |   <input type="checkbox" name="var3">
14 |   <BR><BR>
15 |   <b>How old are you?</b>
16 |   <BR>
17 |   <input type="radio" name="var4" value="r1">10 - 15 <BR>
18 |   <input type="radio" name="var4" value="r2">16 - 20 <BR>
19 |   <input type="radio" name="var4" value="r3">21 - 25 <BR>
20 |   <input type="submit" name="var5" value="Send">
21 |   <input type="reset" name="var6" value="Clear">
22 | </form>
23 </body>
24
25 </html>
```

Hasil Ketika dibuka di Browser

← → ↻ 🏠 ⓘ localhost/dasarWeb/buatForm.html

### FORM

Enter your name here.

**Are you a student?** ☐

**How old are you?**

☐ 10 - 15  
☐ 16 - 20  
☐ 21 - 25



NAMA : Muhamad Faiq Nabil Saputra  
NIM : 244107020025  
KELAS : TI – 2D  
MATKUL : Desain Pemrograman Web

### 31. Kode Program

```
buatForm.html > html
1 <html>
2 <head>
3   <title>Membuat Form</title>
4 </head>
5
6 <body>
7   <form method="POST" action="gambar.html">
8     <h4>FORM</h4>
9     <input type="text" name="var1" SIZE="30" VALUE="Enter your name here.">
10    <BR>
11    <input type="text" name="address" size="50" value="Enter your address here.">
12    <BR><BR>
13    <b>Are you a student?</b>
14    <input type="checkbox" name="var3">
15    <BR><BR>
16    <b>How old are you?</b>
17    <BR>
18    <input type="radio" name="var4" value="r1">10 - 15 <BR>
19    <input type="radio" name="var4" value="r2">16 - 20 <BR>
20    <input type="radio" name="var4" value="r3">21 - 25 <BR>
21    <input type="submit" name="var5" value="Send">
22    <input type="reset" name="var6" value="Clear">
23  </form>
24 </body>
25 </html>
```

Hasil Ketika dibuka di Browser

← → ↻ 🏠 ⓘ localhost/dasarWeb/buatForm.html

**FORM**

Enter your name here.

Enter your address here.

Are you a student? ☐

How old are you?

☐ 10 - 15

☐ 16 - 20

☐ 21 - 25

Send Clear

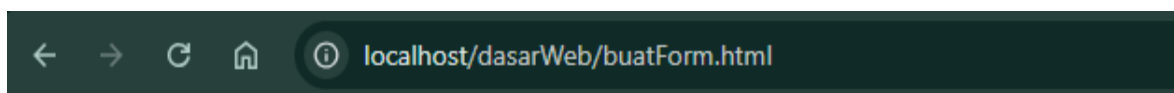


NAMA : Muhamad Faiq Nabil Saputra  
NIM : 244107020025  
KELAS : TI – 2D  
MATKUL : Desain Pemrograman Web

### 32. Kode Program

```
buatForm.html > html
1  <html>
2
3  <head>
4  |  <title>Membuat Form</title>
5  </head>
6
7  <body>
8  |  <form method="POST" action="gambar.html">
9  |  |  <h4>FORM</h4>
10 |  |  <input type="text" name="var1" SIZE="30" VALUE="Enter your name here.">
11 |  |  <BR>
12 |  |  <input type="text" name="address" size="50" value="Enter your address here.">
13 |  |  <BR><BR>
14 |  |  <b>Are you a student?</b>
15 |  |  <input type="checkbox" name="var3">
16 |  |  <BR><BR>
17 |  |  <b>How old are you?</b>
18 |  |  <BR>
19 |  |  <input type="radio" name="var4" value="r1">10 - 15 <BR>
20 |  |  <input type="radio" name="var4" value="r2">16 - 20 <BR>
21 |  |  <input type="radio" name="var4" value="r3">21 - 25 <BR>
22 |  |  <b>Which one do you have?</b><br><br>
23 |  |  <input type="checkbox" name="vehicle1" value="Bike" checked> I have a bike<br>
24 |  |  <input type="checkbox" name="vehicle2" value="Car"> I have a car<br>
25 |  |  <input type="checkbox" name="vehicle3" value="Boat"> I have a boat<br>
26 |  |  <input type="submit" name="var5" value="Send">
27 |  |  <input type="reset" name="var6" value="Clear">
28 |  </form>
29 </body>
30
31 </html>
```

Hasil Ketika dibuka di Browser



#### FORM

Enter your name here.  
Enter your address here.

Are you a student? ☐

How old are you?

- ☐ 10 - 15  
☐ 16 - 20  
☐ 21 - 25

Which one do you have?

- ☒ I have a bike  
☐ I have a car  
☐ I have a boat



NAMA : Muhamad Faiq Nabil Saputra  
NIM : 244107020025  
KELAS : TI – 2D  
MATKUL : Desain Pemrograman Web

### 33. Kode Program

```
buatForm.html > html
1 <html>
2
3 <head>
4   <title>Membuat Form</title>
5 </head>
6
7 <body>
8   <form method="POST" action="gambar.html">
9     <h4>FORM</h4>
10    <input type="text" name="var1" SIZE="30" VALUE="Enter your name here.">
11    <BR><BR>
12    <b>Are you a student?</b>
13    <input type="checkbox" name="var3">
14    <BR><BR>
15    <b>How old are you?</b>
16    <BR>
17    <input type="radio" name="var4" value="r1">10 - 15 <BR>
18    <input type="radio" name="var4" value="r2">16 - 20 <BR>
19    <input type="radio" name="var4" value="r3">21 - 25 <BR>
20    <b>Which one do you have?</b><br><br>
21    <input type="checkbox" name="vehicle1" value="Bike"> I have a bike<br>
22    <input type="checkbox" name="vehicle2" value="Car"> I have a car<br>
23    <input type="checkbox" name="vehicle3" value="Boat"> I have a boat<br>
24    <input type="checkbox" name="vehicle4" value="Plane" checked> I have a plane<br>
25    <input type="submit" name="var5" value="Send">
26    <input type="reset" name="var6" value="Clear">
27  </form>
28 </body>
29
30 </html>
```

Hasil kerika dibuka di Browser

← → ↻ 🏠 ⓘ localhost/dasarWeb/buatForm.html

**FORM**

**Are you a student?** ☐

**How old are you?**

☐ 10 - 15

☐ 16 - 20

☐ 21 - 25

**Which one do you have?**

☐ I have a bike

☐ I have a car

☐ I have a boat

☒ I have a plane



NAMA : Muhamad Faiq Nabil Saputra  
NIM : 244107020025  
KELAS : TI – 2D  
MATKUL : Desain Pemrograman Web

#### 34. Kode Program

```
buatForm.html > html
1  <html>
2
3  <head>
4  |  <title>Membuat Form</title>
5  </head>
6
7  <body>
8  |  <form method="POST" action="gambar.html">
9  |  |  <h4>FORM</h4>
10 |  |  <input type="text" name="var1" SIZE="30" VALUE="Enter your name here.">
11 |  |  <BR><BR>
12 |  |  <b>Are you a student?</b>
13 |  |  <input type="checkbox" name="var3">
14 |  |  <BR><BR>
15 |  |  <b>How old are you?</b>
16 |  |  <BR>
17 |  |  <input type="radio" name="var4" value="r1">10 - 15 <BR>
18 |  |  <input type="radio" name="var4" value="r2">16 - 20 <BR>
19 |  |  <input type="radio" name="var4" value="r3">21 - 25 <BR>
20 |  |  <b>Which one do you have?</b><br><br>
21 |  |  <input type="checkbox" name="vehicle1" value="Bike"> I have a bike<br>
22 |  |  <input type="checkbox" name="vehicle2" value="Car"> I have a car<br>
23 |  |  <input type="checkbox" name="vehicle3" value="Boat"> I have a boat<br>
24 |  |  <input type="checkbox" name="vehicle4" value="Plane" checked> I have a plane<br>
25 |  |  <br>
26 |  |  <b>Where are you from?</b>
27 |  |  <br>
28 |  |  <select name="var6" size="1">
29 |  |  |  <option value="BG">Bulgaria</option>
30 |  |  |  <option value="UK">United Kingdom</option>
31 |  |  |  <option value="USA" selected>USA</option>
32 |  |  </select>
33 |  |  <br><br>
34 |  |  <input type="submit" name="var5" value="Send">
35 |  |  <input type="reset" name="var6" value="Clear">
36 |  </form>
37 </body>
38
39 </html>
```



NAMA : Muhamad Faiq Nabil Saputra  
NIM : 244107020025  
KELAS : TI – 2D  
MATKUL : Desain Pemrograman Web

Hasil Ketika dibuka di Browser

← → ↺ 🏠 ⓘ localhost/dasarWeb/buatForm.html

### FORM

Enter your name here.

Are you a student? ☐

How old are you?

☐ 10 - 15  
☐ 16 - 20  
☐ 21 - 25

Which one do you have?

☐ I have a bike  
☐ I have a car  
☐ I have a boat  
☒ I have a plane

Where are you from?

USA ▼

Send Clear

### 35. Kode Program

```
buatForm.html > html
1 <html>
2 <head>
3   <title>Membuat Form</title>
4 </head>
5
6 <body>
7   <form method="POST" action="gambar.html">
8     <h4>FORM</h4>
9     <input type="text" name="var1" SIZE="30" VALUE="Enter your name here.">
10    <BR><BR>
11    <b>Are you a student?</b>
12    <input type="checkbox" name="var3">
13    <BR><BR>
14    <b>How old are you?</b>
15    <BR>
16    <input type="radio" name="var4" value="r1">10 - 15 <BR>
17    <input type="radio" name="var4" value="r2">16 - 20 <BR>
18    <input type="radio" name="var4" value="r3">21 - 25 <BR>
19    <b>Which one do you have?</b><br><br>
20    <input type="checkbox" name="vehicle1" value="Bike"> I have a bike<br>
21    <input type="checkbox" name="vehicle2" value="Car"> I have a car<br>
22    <input type="checkbox" name="vehicle3" value="Boat"> I have a boat<br>
23    <input type="checkbox" name="vehicle4" value="Plane" checked=""> I have a plane<br>
24    <br>
25    <b>Where are you from?</b>
26    <br>
27    <select name="var6" size="1">
28      <option value="BG">Bulgaria</option>
29      <option value="UK">United Kingdom</option>
30      <option value="USA">USA</option>
31      <option value="ID" selected="">Indonesia</option>
32    </select>
33    <br><br>
34    <input type="submit" name="var5" value="Send">
35    <input type="reset" name="var6" value="Clear">
36  </form>
37 </body>
38 </html>
```



NAMA : Muhamad Faiq Nabil Saputra  
NIM : 244107020025  
KELAS : TI – 2D  
MATKUL : Desain Pemrograman Web

Hasil Ketika dibuka di Browser

← → ↻ 🏠 ⓘ localhost/dasarWeb/buatForm.html

**FORM**

Enter your name here.

Are you a student? ☐

How old are you?

☐ 10 - 15  
☐ 16 - 20  
☐ 21 - 25

Which one do you have?

☐ I have a bike  
☐ I have a car  
☐ I have a boat  
☒ I have a plane

Where are you from?

Indonesia ▼

Send Clear

### 36. Kode Program

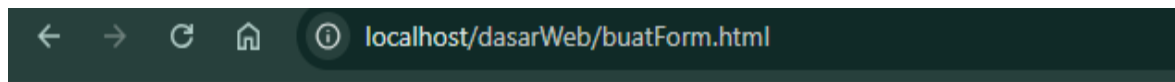
```
buatForm.html > html
1  <html>
2
3  <head>
4    <title>Membuat Form</title>
5  </head>
6
7  <body>
8    <form method="POST" action="gambar.html">
9      <h4>FORM</h4>
10     <input type="text" name="var1" SIZE="30" VALUE="Enter your name here.">
11     <BR><BR>
12     <b>Are you a student?</b>
13     <input type="checkbox" name="var3">
14     <BR><BR>
15     <b>How old are you?</b>
16     <BR>
17     <input type="radio" name="var4" value="r1">10 - 15 <BR>
18     <input type="radio" name="var4" value="r2">16 - 20 <BR>
19     <input type="radio" name="var4" value="r3">21 - 25 <BR>
20     <b>Which one do you have?</b><br><br>
21     <input type="checkbox" name="vehicle1" value="Bike"> I have a bike<br>
22     <input type="checkbox" name="vehicle2" value="Car"> I have a car<br>
23     <input type="checkbox" name="vehicle3" value="Boat"> I have a boat<br>
24     <input type="checkbox" name="vehicle4" value="Plane" checked> I have a plane<br>
25     <br>
26     <b>Where are you from?</b>
27     <br>
28     <select name="var6" size="2">
29       <option value="BG">Bulgaria</option>
30       <option value="UK">United Kingdom</option>
31       <option value="USA">USA</option>
32       <option value="ID" selected>Indonesia</option>
33     </select>
34     <br><br>
35     <input type="submit" name="var5" value="Send">
36     <input type="reset" name="var6" value="Clear">
37   </form>
38 </body>
39
40 </html>
```





NAMA : Muhamad Faiq Nabil Saputra  
NIM : 244107020025  
KELAS : TI – 2D  
MATKUL : Desain Pemrograman Web

Hasil Ketika dibuka di Browser



## FORM

Enter your name here.

Are you a student? ☐

How old are you?

☐ 10 - 15

☐ 16 - 20

☐ 21 - 25

Which one do you have?

☐ I have a bike

☐ I have a car

☐ I have a boat

☒ I have a plane

Where are you from?

USA  
Indonesia

Send

Clear



NAMA : Muhamad Faiq Nabil Saputra  
NIM : 244107020025  
KELAS : TI – 2D  
MATKUL : Desain Pemrograman Web

### 37. Kode Program

```
buatForm.html > html
1 <html>
2 <head>
3   <title>Membuat Form</title>
4 </head>
5
6 <body>
7   <form method="POST" action="gambar.html">
8     <h4>FORM</h4>
9     <input type="text" name="var1" SIZE="30" VALUE="Enter your name here.">
10    <BR>
11    <input type="text" name="address" size="50" value="Enter your address here.">
12    <BR><BR>
13    <b>Are you a student?</b>
14    <input type="checkbox" name="var3">
15    <BR><BR>
16    <b>How old are you?</b>
17    <BR>
18    <input type="radio" name="var4" value="r1">10 - 15 <BR>
19    <input type="radio" name="var4" value="r2">16 - 20 <BR>
20    <input type="radio" name="var4" value="r3">21 - 25 <BR>
21    <b>Which one do you have?</b><br><br>
22    <input type="checkbox" name="vehicle1" value="Bike"> I have a bike<br>
23    <input type="checkbox" name="vehicle2" value="Car"> I have a car<br>
24    <input type="checkbox" name="vehicle3" value="Boat"> I have a boat<br>
25    <input type="checkbox" name="vehicle4" value="Plane" checked=""> I have a plane<br>
26    <br>
27    <b>Where are you from?</b>
28    <br>
29    <select name="var6" size="1">
30      <option value="BG">Bulgaria</option>
31      <option value="UK">United Kingdom</option>
32      <option value="USA">USA</option>
33      <option value="ID" selected="">Indonesia</option>
34    </select>
35    <br><br>
36    Enter your private code
37    <input type="password" name="password">
38    <br>
39    <input type="submit" name="var5" value="Send">
40    <input type="reset" name="var6" value="Clear">
41  </form>
42 </body>
43 </html>
```

Hasil Ketika dibuka di Browser

← → ↻ 🏠 📄 localhost/dasarWeb/buatForm.html

### FORM

Enter your name here.

Enter your address here.

Are you a student? ☐

How old are you?

☐ 10 - 15

☐ 16 - 20

☐ 21 - 25

Which one do you have?

☐ I have a bike

☐ I have a car

☐ I have a boat

☒ I have a plane

Where are you from?

Indonesia ▼

Enter your private code



NAMA : Muhamad Faiq Nabil Saputra  
NIM : 244107020025  
KELAS : TI – 2D  
MATKUL : Desain Pemrograman Web

### 38. Kode Program

```
<br><br>
Enter your comment
<br>
<textarea name="comment" rows="4" cols="50">Fill this area</textarea>
<br>
<input type="submit" name="var5" value="Send">
<input type="reset" name="var6" value="Clear">
</form>
</body>
</html>
```

Hasil Ketika dibuka di Browser

The screenshot shows a web browser window with the address bar displaying 'localhost/dasarWeb/buatForm.html'. The page content is titled 'FORM' and contains the following elements:

- Two text input fields: 'Enter your name here.' and 'Enter your address here.'
- A checkbox labeled 'Are you a student?'.
- A section titled 'How old are you?' with three radio button options: '10 - 15', '16 - 20', and '21 - 25'.
- A section titled 'Which one do you have?' with four checkbox options: 'I have a bike', 'I have a car', 'I have a boat', and 'I have a plane' (which is checked).
- A section titled 'Where are you from?' with a dropdown menu showing 'Indonesia'.
- A text input field labeled 'Enter your private code'.
- A text area labeled 'Enter your comment' with the placeholder text 'Fill this area'.
- Two buttons at the bottom: 'Send' and 'Clear'.

39. Perbedaan utamanya adalah di mana data ditempatkan. **GET** menempatkan data di URL, membuatnya terlihat dan mudah di-bookmark, sementara **POST** mengirimkan data di badan permintaan, menjaganya tetap tersembunyi dan lebih aman.