

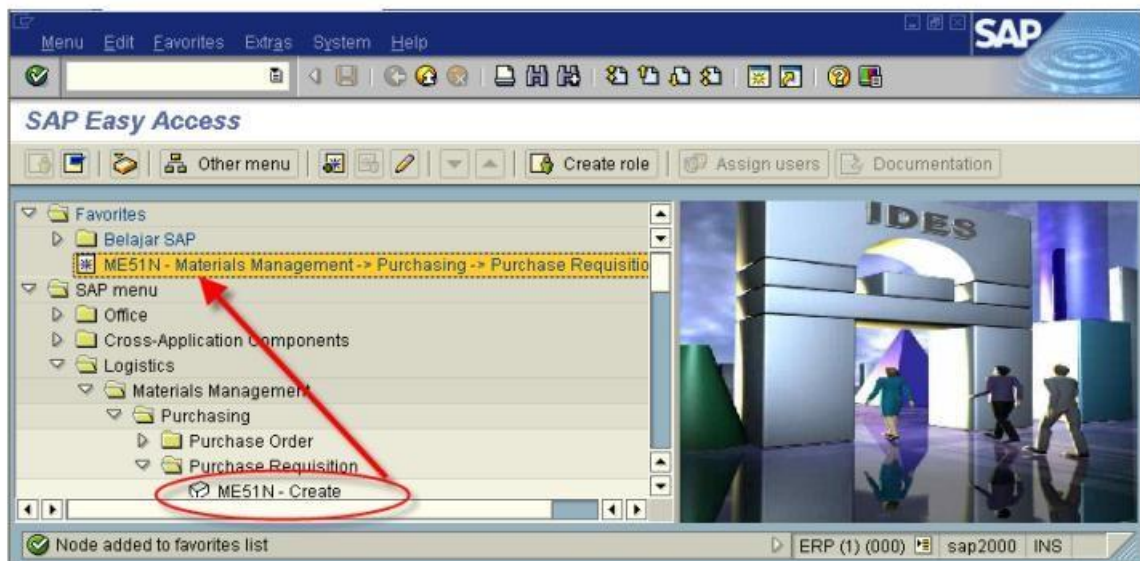
## Fundamental ERP

### ACTIVITY 8


1. Dari gambar dibawah ini urutkan berdasarkan tampilan untuk membuat menu favorite dengan nama folder Belajar SAP dan memasukan fungsi purchase requisition kedalam folder tersebut, simpan data Anda di folder yang disediakan : (pindahkan gambar yang ada sesuai urutannya)

(Bobot Nilai 50)

a.



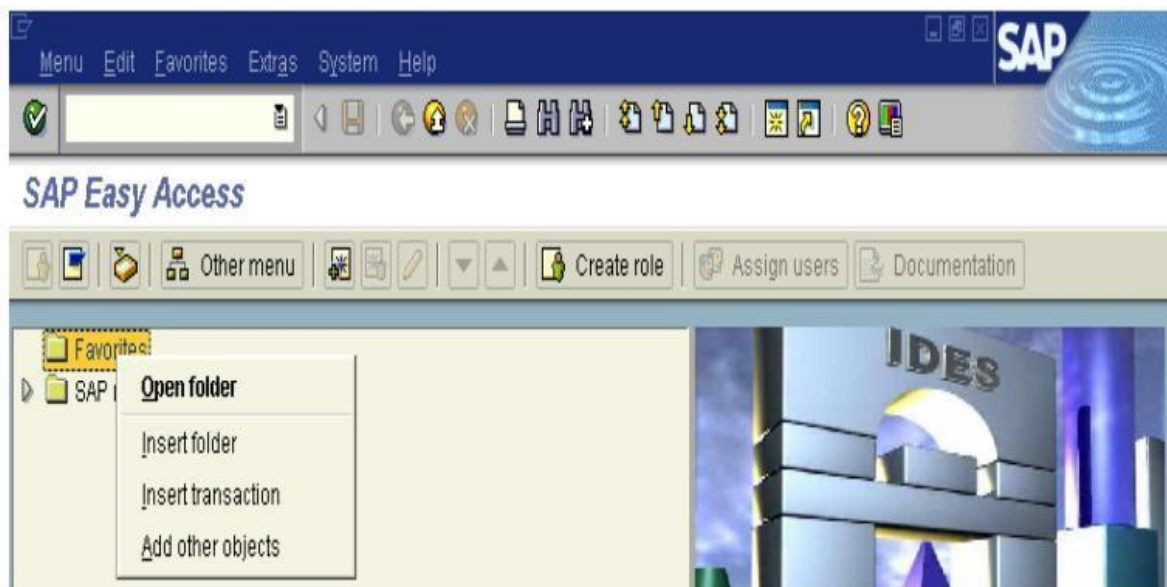
b.



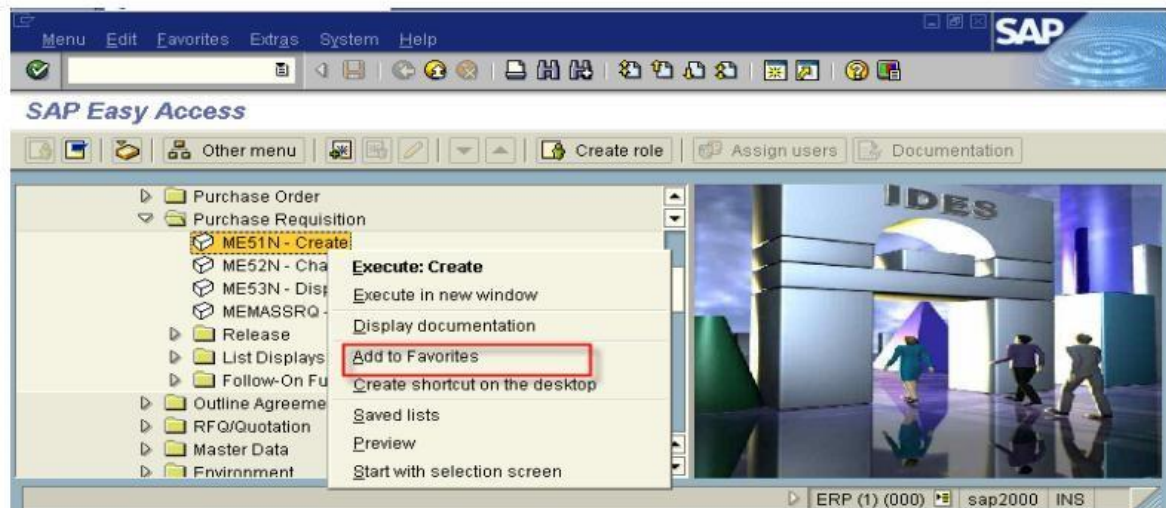
c.



d.











e.



2. Isilah kolom A dengan jawaban di kolom B dengan benar. (Bobot Nilai 50)

KOLOM A

1	
2	
3	
4	
5	
6	/n
7	
8	/i
9	
10	/h
11	F5
12	
13	F7
14	F9
15	Ctrl + C

KOLOM B

A	Check
B	Informasi Teknis
C	Copy
D	Generate Shortcut
E	Command Field
F	Screen Before
G	Selection Screen
H	Aktifkan Debugger
I	Back
J	Delete/Akhiri Session
K	Back To Main Menu
L	New Session
M	Help
N	Logoff
O	Find