

榴莲评论分享系统 说明文档

小组成员：10383062 姜奕祺

10383070 徐瑞琦

10383078 萧浩源

组长：10383070 徐瑞琦

目录

榴莲评论分享系统	1
1 进入榴莲.....	3
2 注册	6
3 登陆	7
4 修改个人资料.....	8
5 我的好友.....	9
6 贡献条目	15
7 评分	16
8 评论	17
9 删除条目	19
10 账号管理.....	21
11 登出和退出	25

榴莲评论分享（简称榴莲）是一个基于条目资源的评论交流分享的平台。目前榴莲支持的条目有三种类型，分别是电影、书籍和时事。用户可以上传自己感兴趣的条目，同时也可以对他人上传的条目进行评分和评论，从而达到用户间对条目资源进行分享交流的目的。另外，榴莲设有系统管理员，管理员除了拥有普通注册用户的权限外，还有对条目、评论及非管理员账号进行管理的权限，从而对整个系统进行维护。

下面对整个系统的功能模块及使用方法进行详细的图文介绍。

1 进入榴莲

通过程序图标可以进入榴莲系统（程序与 res 文件夹须在同一目录下，如图 1-1），程序分为 32 位和 64 位两个版本，这里选择 64 位。

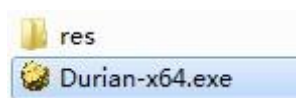


图 1-1

双击图标后首先看到的是“选择链接地址”对话框，如图 1-2。这个对话框用于指定程序将要链接到的 FTP 地址和数据库的 IP 地址。另外，在不能连网的情况下，也可以选择脱机使用（脱机状态下需要安装完整的 MySQL，并且只能查看本地的条目资源，推荐连网使用）。这里使用默认的 FTP 地址和 IP 地址即可（需要使用校园网，为了获得更好的体验，请尽量在良好的网络环境中使用），直接点击“连接”。

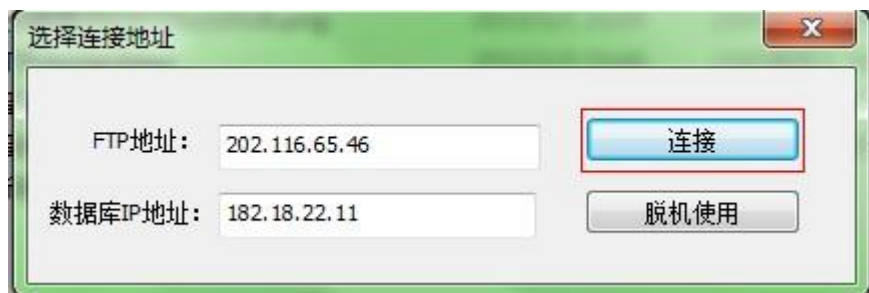


图 1-2

连接成功后，便能以游客的身份（根据界面的右上角的提示可以判断当前身份）进入到榴莲的主界面（图 1-3）。主界面的主体部分有四个标签，“电影”、“书籍”、“时事”标签分别用于显示榴莲的电影（图 1-4）、书籍（图 1-5）、时事（图 1-6）资

源，而“首页”则显示三种类型的当前最新的条目（图 1-3）。主界面的底部则显示了一系列的功能按钮，如“登陆”、“注册”等。



图 1-3





2 注册

游客的功能是有限的，例如只能查看条目但不能评分、只能查看评论但不能发表、不能上传条目等。但是，任何人都可以使用注册功能成为榴莲的注册会员。点击主界面底部的“注册”按钮（图 2-1），则可以打开“注册”对话框进行注册。



图 2-1

“注册”对话框要求用户按一定要求填写注册信息，如果填写有误，则注册被拒绝同时显示提示，如图 2-2。

图 2-2

这里我们注册一个新用户，用户名为“bread”，如图 2-3。

图 2-3

3 登陆

注册完毕后，可以通过主界面底部的“登陆”按钮（图 3-1）登陆榴莲。



图 3-1

在“登陆”对话框（图 3-2）中填写正确的用户名及密码，然后点击“登陆”，则可成功登入榴莲。



图 3-2

登陆后，可以看到主界面右上方的提示已经变了，同时主界面的底部也出现了更多的功能，如图 3-3。



图 3-3

4 修改个人资料

登陆后，用户可以通过主界面底部的“修改个人资料”按钮（图 4-1）修改自己的密码以及个人信息（图 4-2、4-3、4-4、4-5）。

| 修改个人资料 |

图 4-1

修改资料

用户名: bread * 真实姓名: 徐瑞琦 *

密码: ***** * 修改密码 QQ: 26359189

确认密码: ***** * 性别: ☐ 女 ☒ 男

邮箱: 38324@14122.com * 出生日期: 1991 年 05 月

我的签名: 等会我会在这里修改资料

请填写注册信息 带 * 号的为必填项

图 4-2

修改密码

请输入原密码: *****

请输入新密码: *****

请确认新密码: *****

确认修改 取消

图 4-3

Durian-x64

修改密码成功

确定

图 4-4



图 4-5

5 我的好友

登陆后，用户可以点击底部的“我的好友”按钮（图 5-1）使用好友功能。



图 5-1

进入“好友管理”界面后，用户可以使用“查找好友”功能（图 5-2）查找（图 5-3）并添加（图 5-4、图 5-5）好友。



图 4-2



图 5-3



图 5-4



图 5-5

接着可以点击“查看好友”按钮（图 5-6）查看当前已添加的好友（图 5-7），双击列表可以查看该好友的详细信息，如图 5-8。

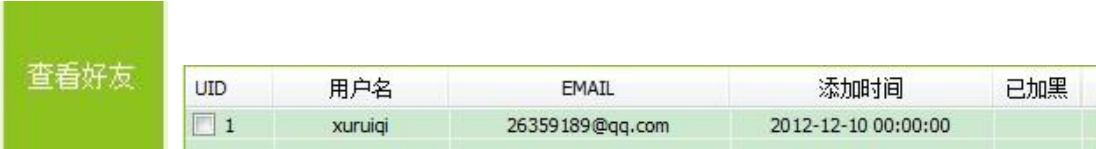


图 5-6

图 5-7

账号信息

UID: 1

用户名: xuruiqi

邮箱: 26359189@qq.com

真实姓名: xuruiqi

QQ: 26359189

性别: 男

出生日期: 1991-05-01

签名: 管理员徐瑞琦本尊啊

注册时间: 2012-12-10 00:00:00

已冻结: 否

确定

图 5-8

另外，在选中好友后，可以“加入黑名单”和“移出黑名单”按钮将好友加入（图 5-9、5-10）或移出（图 5-11，5-12）黑名单。



图 5-9



图 5-10



图 5-11



图 5-12

除此以外，还可以将好友删除，删除后的好友将不会再出现在好友列表中，如图 5-13， 5-14。



图 5-14



图 5-15

6 贡献条目

登陆后的用户可以贡献自己喜欢的条目与他人分享。点击主界面底部的“贡献条目”按钮（图 6-1）则可进行贡献条目界面。

| 贡献条目 |

图 6-1

在“贡献条目”对话框（图 6-2）中，用户需要填写条目的相关信息，并上传条目的封面图片，如果信息填写不完整，则上传条目失败（图 6-2）。



图 6-2

信息填写完成后，将会提示“上传成功”，如图 6-3。



图 6-3

上传成功后，在“首页”标签页下，可以看到内容已被更新（图 6-4）。



图 6-4

7 评分

在任意一个标签页进入任意一个条目（图 7-1），则能够查看该条目的详细内容。



图 7-1

在弹出的显示条目详细内容的对话框（图 7-2）中，可以选择“送它榴莲”对条目进行评分（图 7-2）。



图 7-2

评分成功后，将可以看到该条目的“榴莲指数”被更改（图 7-3）。



图 7-3

8 评论

除了对条目评分外，用户还可以点击“评论”按钮（图 8-1）查看并发表对该条目的评论。



图 8-1

在弹出的“评论”对话框中，可以看到条目当前的评论，同时可以输入自己的评论内容后点击“发表”提交自己的评论（图 8-2）。

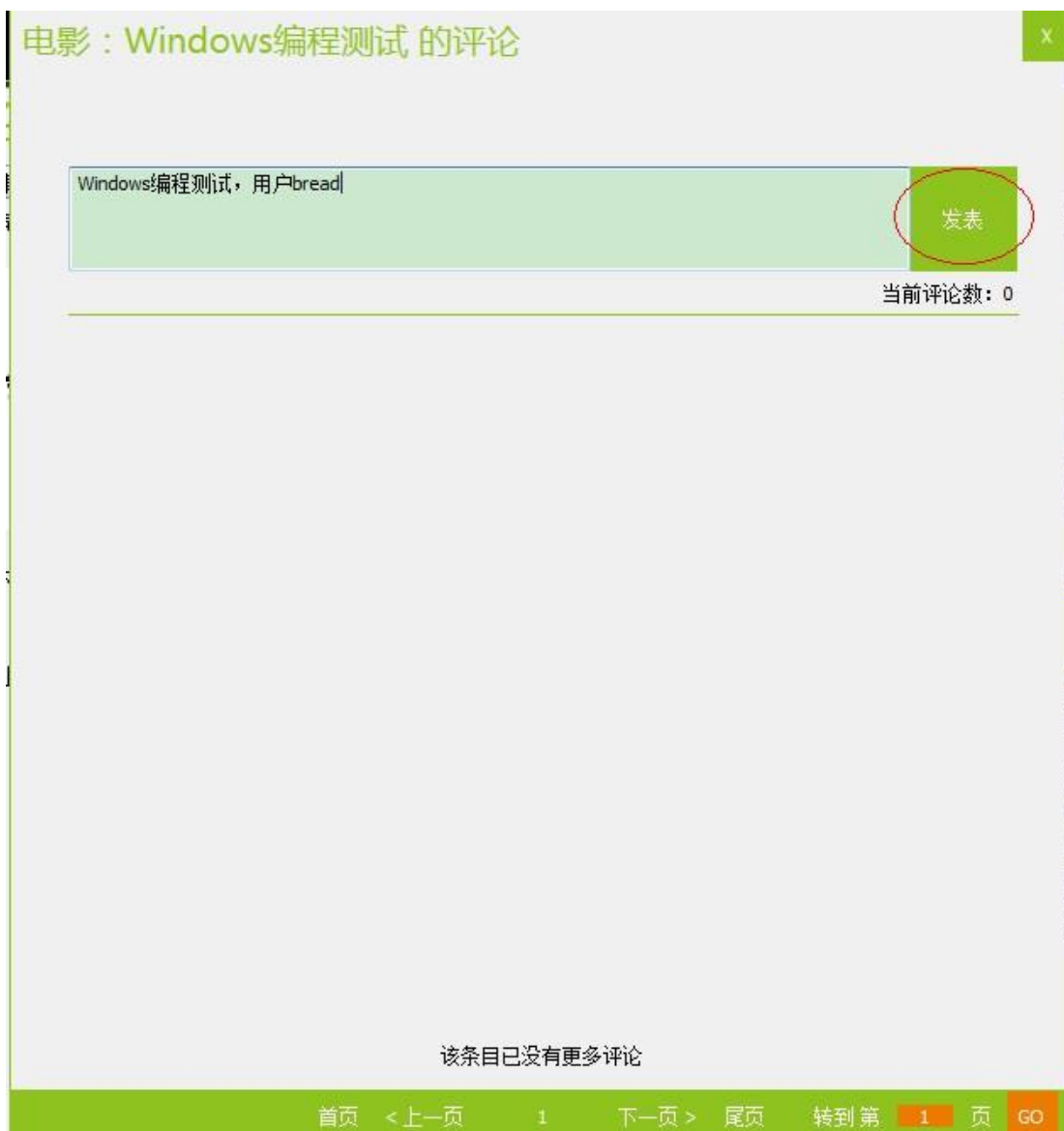


图 8-2

发表成功后，将会马上显示则发表的评论（图 8-3）。



图 8-3

另外，用户还可以点击每条评论后的“回复”按钮回复该评论（图 8-4、8-5），也可以点击“删除”按钮删除自己的评论（图 8-6、8-7）（管理员对所有评论均有删除权限，而普通用户只能删除自己的发表的评论）。



图 8-4

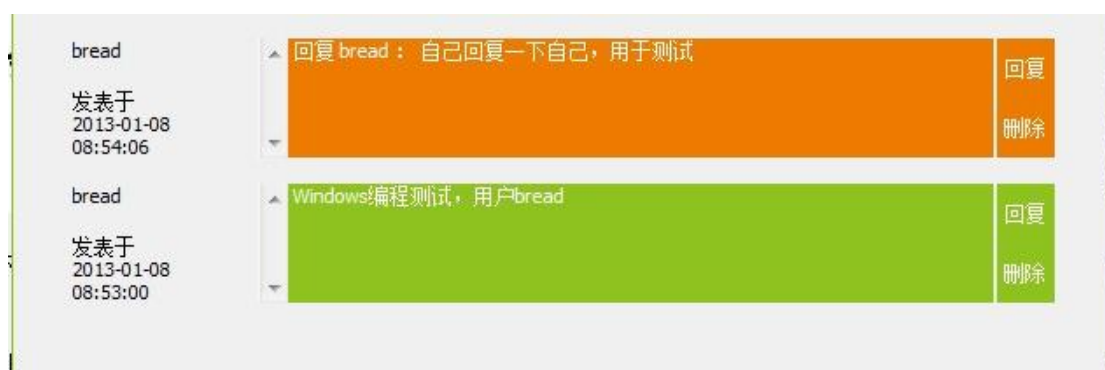


图 8-5



图 8-6



图 8-7

9 删除条目

管理员删除评论的过程与普通用户删除自己的评论相同，只是管理员可以删除任何人的评论。除此以外，管理员有删除条目的权限。

以管理员的身份登陆后，进入条目查看条目详情时，可以看到有“删除”按钮（图 9-1），点击并确定（图 9-2）后，条目将会被删除。



图 9-1



图 9-2

删除条目后，在主界面的标签页中将不再显示被删除的条目（图 9-3）。



图 9-3

10 账号管理

管理员还具有管理账号的权限，其中包括冻结账号、解除冻结、删除账号三项。管理员点击“账号管理”按钮（图 10-1）可进入“账号管理”对话框（图 10-2）。

| 账号管理 |

图 10-1



图 10-2

管理员可以在界面右上方填写搜索账号的条件进行模糊搜索（图 10-3）。



图 10-3

也可以点击“查看所有”按钮查看当前注册的榴莲账号（图 10-4）。



图 10-4

选中账号后，可以选择“冻结”或“解除冻结”将选中的账号冻结（图 10-5、10-6）或者解冻（10-7、10-8）。被冻结的账号将不能登陆榴莲直至该账号被解冻。

榴莲账号管理

用户名:

注册时间由: 2012/ 1/ 1

至: 2013/ 1/ 8

是否已冻结: ☐ 是 ☐ 否

UID	用户名	EMAIL	注册时间	已冻结
<input type="checkbox"/> 7	jessica	jessica@beauty.com	2013-01-03 14:49:12	
<input type="checkbox"/> 12	durian	durian@126.com	2013-01-03 20:33:01	
<input type="checkbox"/> 14	fanfank	Get4Get6@get.com	2013-01-04 20:04:15	
<input checked="" type="checkbox"/> 16	bread	38324@14122.com	2013-01-08 08:25:50	

按条件搜索 查看所有

冻结 解除冻结

删除 退出

全选 全不选 双击可查看账号详细信息

记录数: 4 列表加载完成

图

10-5

榴莲账号管理

用户名:

注册时间由: 2012/ 1/ 1

至: 2013/ 1/ 8

是否已冻结: ☐ 是 ☐ 否

UID	用户名	EMAIL	注册时间	已冻结
<input type="checkbox"/> 7	jessica	jessica@beauty.com	2013-01-03 14:49:12	
<input type="checkbox"/> 12	durian	durian@126.com	2013-01-03 20:33:01	
<input type="checkbox"/> 14	fanfank	Get4Get6@get.com	2013-01-04 20:04:15	
<input checked="" type="checkbox"/> 16	bread	38324@14122.com	2013-01-08 08:25:50	是

按条件搜索 查看所有

冻结 解除冻结

删除 退出

全选 全不选 双击可查看账号详细信息

记录数: 4 正在冻结账号 请稍候...

Durian-x64

成功冻结账号 1 个。

确定

图 10-6



图 10-7



图 10-8

另外，管理员可以点击“删除”按钮将账号删除（图 10-9、10-10）。



图 10-9



图 10-10

11 登出和退出

当用户使用完本系统后, 可以点击左下方的“登出”按钮登出, 或者直接点击右下方的“退出系统”退出榴莲客户端。