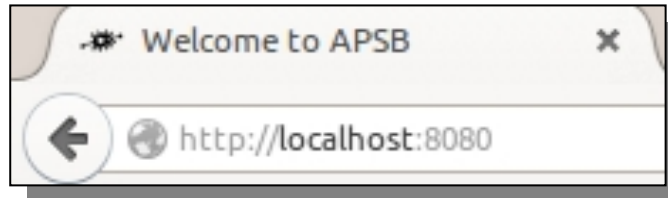


PETUNJUK PENGGUNAAN SISWA

1. Mengakses Aplikasi

Buka Browser kesayangan Anda kemudian masukan URL : <http://localhost:8080>.



Browser akan mengakses aplikasi segera setelah Anda menekan tombol **Enter** .

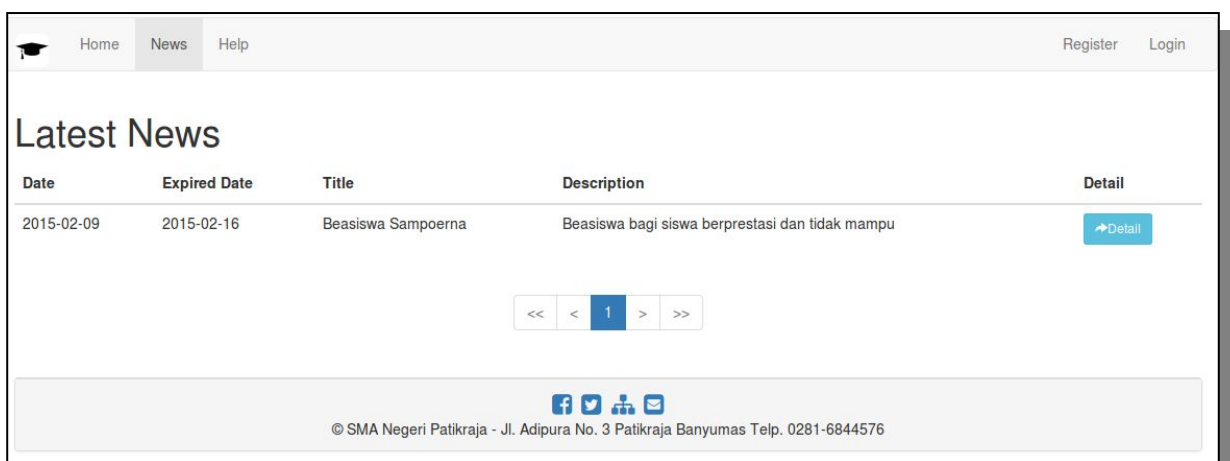
2. Halaman Home

Berisi penjelasan singkat **Aplikasi Penentuan Penerima Beasiswa**.



3. Halaman News

Berisi daftar berita terbaru mengenai beasiswa yang dibuka dari sekolah.



Untuk melihat detail dari berita tersebut, klik tombol **Detail** yang terdapat pada

masing-masing berita.

 Home News Help Register Login

Latest News

Date	Expired Date	Title	Description	Detail
2015-02-09	2015-02-16	Beasiswa Sampoerna	Beasiswa bagi siswa berprestasi dan tidak mampu	Detail


<< < 1 > >>


© SMA Negeri Patikraja - Jl. Adipura No. 3 Patikraja Banyumas Telp. 0281-6844576

4. Halaman Help

Berisi penjelasan lengkap tentang penggunaan aplikasi bagi siswa.


 Home News Help Register Login

Petunjuk Penggunaan

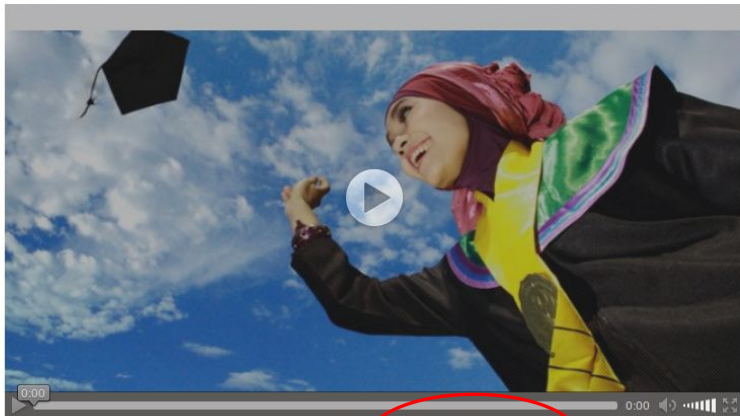


Download versi PDF : [Download](#)

Dokumen ini dapat didownload pada link download yang sudah disediakan.

 Home News Help Register Login

Petunjuk Penggunaan



Download versi PDF : [Download](#)

Anda juga dapat mengikuti tata cara pendaftaran bagi siswa pada video tutorial pada halaman ini.

5. Halaman Register

Halaman ini berisi form pendaftaran bagi siswa yang ingin mendaftar beasiswa.



A registration form with the following fields and labels:

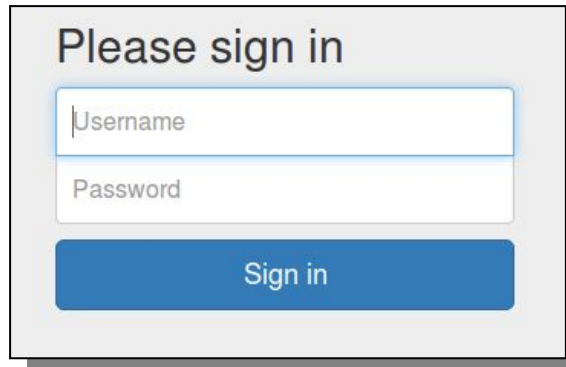
- Gender:** Laki-laki (dropdown menu)
- Agama:** Islam (dropdown menu)
- Username:** Username (text input)
- Password:** Password (text input)
- Confirm Password:** Confirm Password (text input)
- Email:** Email (text input)
- Phone:** Phone Number (text input)

A blue button labeled "Sign Up" is located at the bottom of the form.

Form harap diisi dengan sebenar-benarnya agar data dapat diproses dengan benar. Inputkan jenis kelamin Anda, agama, username, password, confirm password, email dan nomor telepon yang dapat dihubungi.

6. Halaman Login

Apabila Anda sudah berhasil registrasi, masukan username dan password sesuai dengan form registrasi sebelumnya.



A login form titled "Please sign in" with the following fields and labels:

- Username:** Username (text input)
- Password:** Password (text input)

A blue button labeled "Sign in" is located at the bottom of the form.

7. Halaman Akun

Apabila Anda berhasil login, halaman ini dapat diakses siswa dengan tujuan melengkapi data diri siswa. Klik navigasi **Account**, kemudian pilih **Profile**.

Home
News
Help
Account

Avatar (140x140)

My Profile

My Account

NIS:

Phone: 085747384755

Agama: Islam

Address:

Birthday:

Username: alfi

Name:

Email: alfi@gmail.com

Anda akan menuju halaman akun dan berisikan informasi mengenai data diri siswa. Saat pertama registrasi data masih kosong sehingga Anda diwajibkan melengkapi data dengan memilih tombol **Edit Account**.

8. Halaman Edit Account

Jarak	Kendaraan	Penghasilan Ortu	Rapot Scan
1.0	Pilih	1	Belum

Upload Rapot
Edit Account

f t i e

SMA Negeri Patikraja - Jl. Adipura No. 3 Patikraja Banyumas Telp. 0281-6844576

Halaman ini berisikan form seperti nama lengkap, tanggal lahir dan nilai-nilai rapot siswa. Inputkan sesuai dengan nilai rapot Anda. Jika sudah terisi klik tombol **Save**.

9. Upload Rapot

Anda diwajibkan mengupload hasil scan nilai rapot untuk Semester 1 dan 2. Perlu menjadi catatan agar gambar tidak boleh lebih dari 1 MB. Upload hasil scan dapat dilakukan pada tombol **Upload Rapot**.

Jarak	Kendaraan	Penghasilan Ortu	Rapot Scan
1.0	Pilih	1	Belum

Upload Rapot
Edit Account

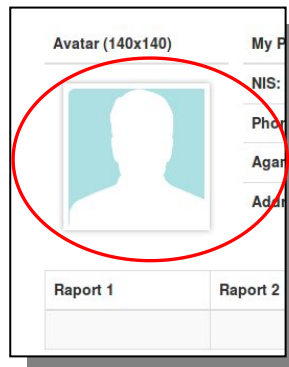
f t i e

SMA Negeri Patikraja - Jl. Adipura No. 3 Patikraja Banyumas Telp. 0281-6844576

Akan muncul dialog form upload rapot semester 1 dan 2.

10. Upload Avatar

Anda juga dapat mengupload foto diri anda namun tidak wajib dilakukan. Pilih tombol **Kaca pembesar** pada gambar orang,



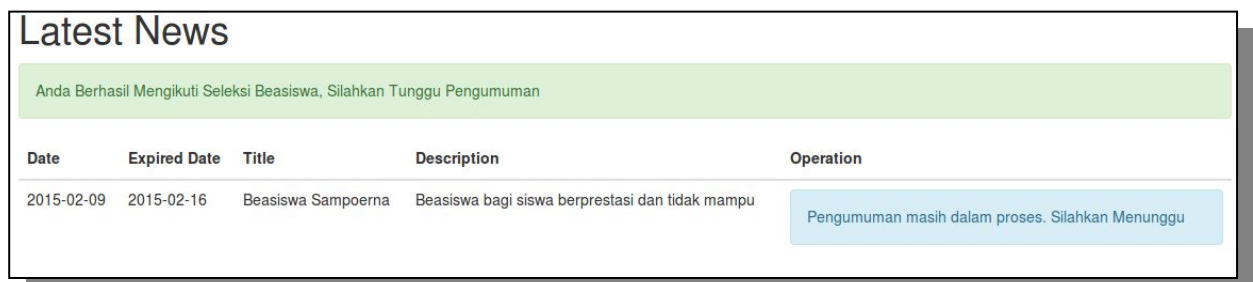
kemudian upload foto anda. Foto juga tidak diperkenankan lebih dari 1MB.

11. Ikut Seleksi Beasiswa

Setelah data diri Anda lengkap pilih ke menu **News** pada navigasi kemudian tentukan beasiswa mana yang akan diikuti. Setelah yakin klik tombol **Join**



dan tunggu pengumuman hasil seleksi diumumkan.



12. Menu Setting

Apabila Anda ingin mengganti username atau password, silahkan pilih menu **Account**, pilih **Setting**.



Inputkan username dan password yang baru

Change Account

Username:

admin

Email:

mikeybestdrummer@gmail.com

New Password:

New Password

Confirm Password:

Confirm Password

Save

kemudian **Save**. Anda akan secara otomatis untuk melakukan login kembali. Gunakan username dan password yang baru saja Anda rubah.

13. Lihat Pengumuman Siswa

Setelah Anda selesai mengikuti seleksi, dan selesai diproses, silahkan **Login** kembali dan masuk ke menu **News** dan pilih link lihat hasil.

Latest News				
Date	Expired Date	Title	Description	Operation
2015-02-09	2015-02-16	Beasiswa Sampoerna	Beasiswa bagi siswa berprestasi dan tidak mampu	Lihat Pengumuman

<< < 1 > >>

Daftar Penerima Beasiswa									
Nis	Name	Raport1	Raport2	Jarak	Kendaraan	PenghasilanOrtu	VectorS	Jumlah VectorS	VectorV
108394	Alfi Nur Khasanah	2.829	2.835	1.17	1.694	0.036	0.567	2.691	0.211
104493	Laelatun Cahyani	2.817	2.78	1.196	1.694	0.037	0.591	2.691	0.22
104444	Irawan Yuni Kristiana	2.824	2.844	1.196	1.626	0.035	0.547	2.691	0.203
104332	Melani Nur Hidayanti Rahayu	2.825	2.801	1.104	1.534	0.035	0.469	2.691	0.174
105533	Fitriyani Nurmala	2.834	2.842	1.196	1.694	0.032	0.516	2.691	0.192