

这个博客是由 react + nestjs 开发

博客地址 [个人博客](#)

下载: `git clone git@github.com:fanjianfeng1010/node-react-typescript-blog.git`

构建: `blog yarn build`

server `yarn build`

展示

首页

首页 文章 关于



范剑峰

小小的天有大大的梦想

前端程序员
广东广州

标签

认真

最新文章

博客建设记录

nginx配置, react-router 的路由开发与生产的不同, 前后端数据传递的格式, 2019.10.30 笔记

react-nestjs-nginx-mongo个人博客搭建记录 (二) 开始搭建与后端接口数据约定

文章 项目

博客建设记录

###磕磕碰碰。终于把博客写完了, 现在把博客建立起来的心路历

☆ 17 | 点 0 | 0

nginx配置, react-router 的路由开发与生产的不同, 前后端数据传递的格式, 2019.10.30 笔记

今天遇到的坑 - nginx 配置静态服务器与后端

☆ 10 | 点 0 | 0

react-nestjs-nginx-mongo个人博客搭建记录 (二) 开始搭建与后端接口数据约定

写在开始 - 这个博客是一个是一个练手项目, 多功能都

☆ 3 | 点 0 | 0

< 1 2 >

文章列表

🏠 首页

📄 文章

👤 关于





范剑峰

小小的天有大大的梦想

📍 前端程序员

📍 广东,广州

标签

认真

最新文章

博客建设记录

nginx配置, react-router 的路由开发与生产的不同, 前后端数据传递的格式, 2019.10.30 笔记

react-nestjs-nginx-mongo个人博客搭建记录 (二) 开始搭建与后端接口数据约定

javascript

nginx配置, react-router 的路由开发与生产的不同, 前后端数据传递的格式, 2019.10.30 笔记

今天遇到的坑 - nginx 配置静态服务器与后端

CSS

移动端知识点梳理

一、HTML5 (H5) 1.新增加(修改/删除)的语义化标签 header footer main 主体 section 区域 article 文章区域 aside 与内容无关的部分 (例如: 广告) n

随笔

博客建设记录

###磕磕碰碰, 终于把博客写完了, 现在把博客建立起来的心路历

react-nestjs-nginx-mongo个人博客搭建记录 (二) 开始搭建与后端接口数据约定

写在开始 - 这个博客是一个是一个练手项目,多功能都

刚开始写项目时的笔记

- 使用 styled-components - 全局

关于个人页

🏠 首页

📄 文章

👤 关于





范剑峰

小小的天有大大的梦想

📍 前端程序员

📍 广东,广州

标签

认真

最新文章

博客建设记录

nginx配置, react-router 的路由开发与生产的不同, 前后端数据传递的格式, 2019.10.30 笔记

react-nestjs-nginx-mongo个人博客搭建记录 (二) 开始搭建与后端接口数据约定

博客简述

本博客是使用react + and + nestjs + mongo 实现的 还有很多做得不好的地方,项目的成因是因为自学了那么久,都是看视频,没试过自己去实现项目,于是就把自己学到东西实践一下,同时可以检测一下自己哪里还学得不够好,在项目,发现了好多知识学习得不好,同时也进步了很多

关于我

◦ 姓名:范剑峰

◦ 毕业院校:广东轻工职业技术学院

◦ 学历专业:大专 | 软件技术

◦ 联系方式: 📧 264589826@qq.com 📞 13416179124

◦ 坐标:广州市

◦ 技能

◦ HTML、CSS、Javascript: 能熟练开发符合 W3C 标准的页面! ⭐⭐⭐☆☆

◦ react : 熟练掌握使用! ⭐⭐☆☆☆

◦ es6: 掌握基本面向对象编程实现! ⭐⭐☆☆☆

◦ typescript:日常使用 typescript 构建类型明确的应用 ⭐⭐☆☆☆

◦ webpack: 入门级别, 可以对脚手架进行针对性的配置! ⭐⭐☆☆☆

◦ node mysql: 针对需求可以做到简单的数据库设计、接口的开发与设计! ⭐⭐☆☆☆

◦ 个人

◦ 良好的代码习惯,规范注释

◦ 正在求职,欢迎交流

博文页

🏠 首页

📄 文章

👤 关于

📌 博客管理



范剑峰

小小的天有大大的梦想

🔗 前端程序员

📍 广东,广州

标签

认真

最新文章

博客建设记录

nginx配置, react-router 的路由开发与生产的不同, 前后端数据传递的格式, 2019.10.30 笔记

react-nestjs-nginx-mongo个人博客搭建记录 (二) 开始搭建与后端接口数据约定

react-nestjs-nginx-mongo个人博客搭建记录 (二) 开始搭建与后端接口数据约定

2019-10-30 | 3 | notes

写在开始

这个博客是一个是一个练手项目,多功能都不完善,很多细节也处理得不够好,以后学习到了更多会想办法把它做得更完美

react

工欲善其事必先利其器

初始化项目

对于webpeck 还没有深入的研究,所以使用官方提供的脚手架create-react-app blog --初始化项目,这个命令需要全局安装 create-ract-app 如果不想全局安装,也可以使用由 npm@5.2版本提供的 npx命令,可以不通过全局安装脚手架也能直接开发 npx create-react-app blog --

项目结构划分

```
-src
├── api          # 定义与后端交互的接口都在这里定义
├── components  # 项目使用的公有组件都写在这个文件夹
│   ├── header  # 在这个项目中 header 和 sider 是被其他页面共享的
│   │   └── component # header 组件自己的组件
│   └── sider
├── config      # 项目配置相关信息
├── pages       # 由 react-router 管理的页面都定义在这里
│   ├── about
│   ├── admin
│   ├── article
│   └── home
│       └── components
├── store       # redux 管理的 store 定义在这里
├── articles   # 文章相关的redux 容器,下面两个文件夹也是同样
├── category
├── user
└── utils      # 项目中使用到的工具函数
```

定义环境变量

博客项目是由 creat-react-app 脚手架构建的,关于如何在脚手架定义环境变量可以看[添加自定义环境变量](#)

我刚开始看的时候有点懵,经过试错之后慢慢了解了它的原理

首先在项目的根目录创建一个.env文件,在这个文件里定义需要使用到的环境变量,同时,由于脚手架的限制,所有自定义的环境变量都

管理页

🏠 首页

📄 文章

👤 关于

📌 博客管理



范剑峰

小小的天有大大的梦想

🔗 前端程序员

📍 广东,广州

标签

认真

最新文章

博客建设记录

nginx配置, react-router 的路由开发与生产的不同, 前后端数据传递的格式, 2019.10.30 笔记

react-nestjs-nginx-mongo个人博客搭建记录 (二) 开始搭建与后端接口数据约定

<input type="checkbox"/>	title	种类
<input type="checkbox"/>	博客建设记录	notes
<input type="checkbox"/>	nginx配置, react-router 的路由开发与生产的不同, 前后端数据传递的格式, 2019.10.30 笔记	javascript
<input type="checkbox"/>	react-nestjs-nginx-mongo个人博客搭建记录 (二) 开始搭建与后端接口数据约定	notes
<input type="checkbox"/>	刚开始写项目时的笔记	notes
<input type="checkbox"/>	移动端知识点梳理	css


删除

<

1

发表文章

[首页](#)[文章](#)[关于](#)[博客管理](#)



范剑峰
小小的天有大大的梦想

前端程序员
广东, 广州

标签

认真

最新文章

博客建设记录
nginx配置, react-router 的路由开发与生产的不同, 前后端数据传递的格式, 2019.10.30 笔记
react-nextjs-nginx-mongo个人博客搭建记录 (二) 开始搭建与后端接口数据约定

请选择文章种类

title

H1 H2 H3 H4

1 开始编辑...

发表文章

登录

文章 项目

☆ 15

今天遇到的坑 - nginx 配置静态服务器与后端

☆ 8 | 0 | 0

Username

Password

☒ Remember me

Log in

登录后才展示的操作

✓ 博客管理

写文章

管理

退出登录

么久, 帮
!了自己好多知识学习得

移动端适配

首页

AA

不安全 — 49.234.190.126



🏠 首页

📖 文章

👤 关于



文章

项目




博客建设记录

磕磕碰碰，终于把博客写完了，现在把博客建立起来的心路历

☆ 18

👍 0

💬 0




nginx配置，react-router 的路由开发与生产的不同，前后端数据传递的格式，2019.10.30 笔记

今天遇到的坑 - nginx 配置静态服务器与后端

☆ 10

👍 0

💬 0





react-nestjs-nginx-mongo个人
博客搭建记录（二）开始搭建
与后端接口数据约定



文章

AA

不安全 — 49.234.190.126



🏠 首页

📖 文章

👤 关于



javascript



nginx配置, react-router 的路由开发与生产的不同, 前后端数据传递的格式, 2019.10.30 笔记

今天遇到的坑 - nginx 配置静态服务器与后端

CSS



移动端知识点梳理

一、HTML5 (H5) 1.新增加(修改/删除)的语义化标签 header footer main 主体 section 区域 article 文章区域 aside 与内容无关的部分 (例如: 广告) n

随笔



博客建设记录

去去去去去 竣工的捕安它它了 现在捕安建立

#####，终于把得合与元了，现在把得合建立起来的心路历



react-nestjs-nginx-mongo个人博客搭建记录 (一) 开始搭建与后端接口数据约定



管理

[首页](#)[文章](#)[关于](#)[博客管理](#)

title

种类



博客建设记录

notes



nginx配置, react-router 的路由开发与生产的不同, 前后端数据传递的格式, 2019.10.30 笔记

javascript



react-nestjs-nginx-mongo个人博客搭建记录 (二) 开始搭建与后端接口数据约定

notes



刚开始写项目时的笔记

notes



移动端知识点梳理

css

<

1

>

删除



登录

🏠 首页



✔️ 祝你生活愉快



title

种类

👤 264589826@qq.com



●●●●●●●●●●



Remember me

Log in



刚开始写项目时的笔记

notes



移动端知识点梳理

CSS

<

1

>

删除

