

豪想吃甜點 期末專題企劃

107590005 蔡仲文

107590053 范凱翔

107590046 彭建豪

107830018 江品寬

專案介紹

專案背景

近日因手作風潮盛行

表達心意的方式不再是花錢買快樂這種紆腐的思想

反而是手做的甜點跟小飾品大受男女老少的喜愛

所以

我們也跟上這股風潮

為廣大民眾提供成功率極高的食譜與步驟

讓人人都能為自己愛的人共獻心力

途中遇到的波折與困境

1. 我們四個人其實都沒有甚麼設計想法，設計很難有個統一的格式。
2. 瀕臨期末考週，大家都很忙導致沒時間好好坐下來討論一起做。
3. 每個人對於顏色敏銳度不一，常常會因為字的顏色而吵架。
4. 程式碼撰寫遇到很多困難。
5. RWD撰寫得困難

如何改善與解決

1. 多看多學，吸收別人的想法與創意，內化之後變成自己的，並綜合大家意見投票選出最好的。
2. 利用discord語音與直播功能，在閒暇時間抓緊討論與demo。
3. 最後直接規定只能用三種顏色因而解決紛爭。
4. 去網路上參考別人的寫法。
5. 只能夠多多去Debug或換一種寫法



人物、事件及情境

目標對象

基本資料

姓名	姜餅寬
年齡	20
性別	男
興趣	追劇、逛街、吃火鍋、甜食
住址	台灣省台南市
人物特質	就是一個超級愛吃甜食的標準台南人。



(因應當事人要求，所以P上海苔)

目標對象

基本資料

姓名	黃阿嬌
年齡	20
性別	女
興趣	追劇、逛街、下廚
住址	台灣省新竹市
人物特質	姜餅寬的現任女友，喜歡下廚，非常擅長對甜點食品類的製作。



使用情境



專題說明

網站架構

首頁

關於我們、Logo、熱門食譜

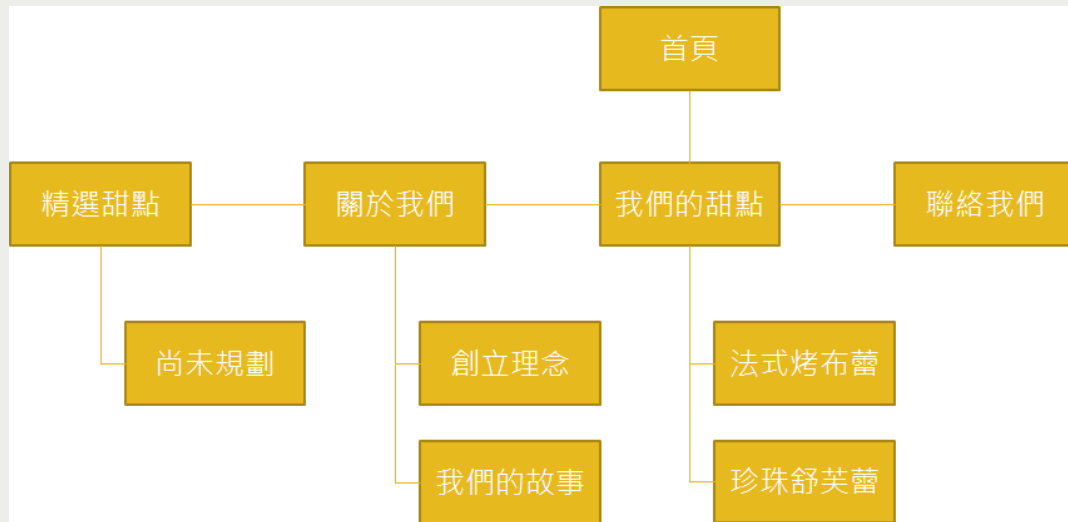
法式焦糖烤布蕾

食材、步驟、成品圖

珍珠舒芙蕾

食材、步驟、成品圖

Sitemap



框架圖

1

LOGO

2

導覽列

3

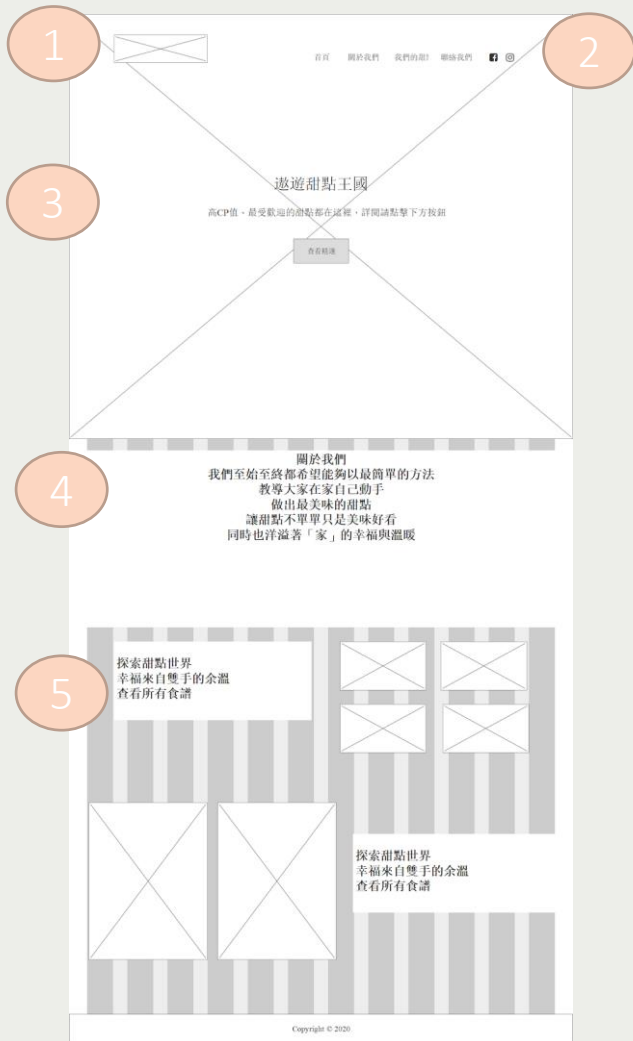
主圖案

4

關於我們

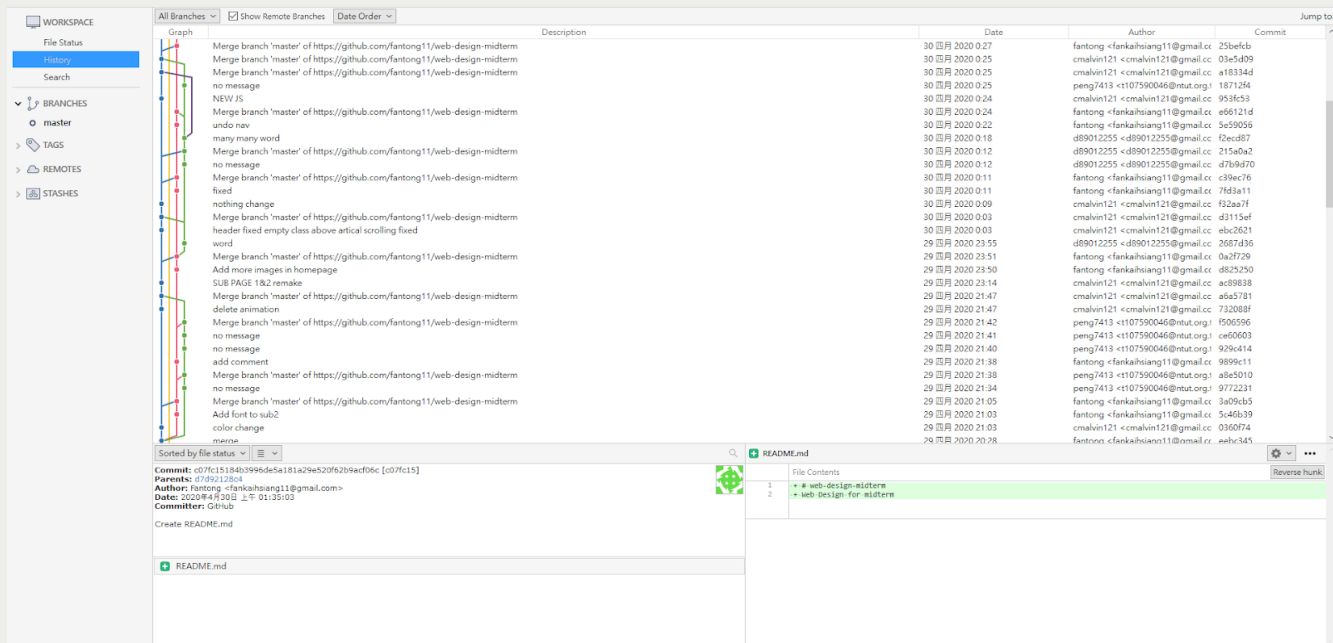
5

食譜專區



技術運用

除了基本的html、css、javascript之外，我們也運用了git來加大我們程式的撰寫效率，以下是我們push、pull的歷史圖表：



設計概念

創意發想與描繪

照理來說我們是做甜點類的專題，顏色應該採用類似大地色或者相近的色調，但是，實作之後發現這樣會太亂，所以，最後可以看到我們很多都採用白色的部分讓整體設計更加簡潔俐落。

而logo的部分我們則是採用簡單的棒棒糖設計風格，並在糖的頭頂上有一團小火苗，這同時也參考安徒生的賣火柴小女孩為範本，藉由燃燒的棒棒糖象徵著我們有如同小女孩般的毅力，也同時期許自己不要當一個冷漠的人，如果我們多一點溫暖那賣火柴的小女孩是不是就可以活下來？

主頁的設計架構則是參考了各大知名連鎖餐飲業的網站，並挑選出每個人覺得可行的排版設計。


設計元素

字形

Dessert

"Noto Sans TC"

色彩



以柑橘色、白色、淺褐色做搭配，配出一種溫暖卻不過於浮誇的感覺

導覽列內容

首頁

關於我們

我們的甜點

聯絡我們

未來規劃(十大易用性)

1.系統狀態能見度

缺乏顯眼點擊

因為我們在圖上並沒有些說這邊是可點擊前往食譜，所以，如果沒有一個一個慢慢點是找不到的，故我們打算在圖片上加read me等可以提醒客戶這是前往食譜的入口。



2.系統與真實是解的關聯性



缺乏貼近生活的設計

一般來說點擊查看精選應該是會跳到食譜列那邊，但是，我們的卻是連到首頁，所以我們打算做點擊查看精選的同時，往下滑動到食譜列那邊。

3.使用者的操控自由



優先功能應該更顯眼

照理來說上網會來看我們網頁的人應該是想看甜點的食譜還有他收藏的甜點，所以，放關於我們在較前面會比較不太合適，所以，我們打算變換一下順序，把關於我們往後移，而把我們的甜點往前移

一致性和標準



一致性的缺乏

就一般的網頁來說，我們點擊LOGO會自動跳轉到首頁，這是，眾所默認的事實，但是，我們的似乎沒這個功能，故我覺得該新增這個來方便人們使用

彈性與使用頻率

減少客戶滑動網頁的複雜程序

一般來說食譜通常步驟會很多，但是，什麼食材要用多少卻是在一開始的最上方，所以，當做到後面步驟要往上滑的時候通常會造成困擾，故我們打算做一個小箭頭放在滾動條旁邊以供點擊回到網頁頂部



製作方法



STEP 1

鮮奶與砂糖混合拌勻，用中小火煮溫熱，砂糖融化即可，不需煮滾

STEP 2

雞蛋與鮮奶油混合拌勻



美觀與簡化設計

STEP 6

出爐後放涼，表面灑上砂糖



STEP 7

利用噴槍把上面砂糖烤焦，之後

美觀設計的問題

文字方塊用這種漸層的方式可能不太好，因為顏色似乎都是亮色系的，有點沒辦法提顯出文字方塊跟背景的差異，所以，我們打算在修改一下文字方塊的顏色，以利於人們的閱讀

其他規劃

- 1.設計出RWD的模板
- 2.於主頁和分頁加入些動畫
讓畫面更加生動
- 3.於連絡我們的地方我們打算
用firebase來收取使用者意見

專案展示

Thank You
