

Nama : Fara ayu
Kelas : 3c sistem informasi
Mk : pemrograman lanjut

Buatlah kode untuk sebuah website sederhana salon beauty menggunakan HTML, CSS, dan JavaScript. Website ini harus memiliki fitur-fitur berikut:

1. Halaman Utama (Home): Tampilkan header dengan nama butik (misalnya "Butik Pengantin Elegan"), navigasi menu (Home, Galeri, Custom Request, Kontak), dan hero section dengan gambar banner pakaian pengantin beserta tagline seperti "Pilihan Terbaik untuk Hari Spesial Anda".

2. Galeri Pakaian: Bagian yang menampilkan banyak pilihan pakaian pengantin dan gaeleri pakaian adat minimal 4-5 (minimal 6-8 item). Gunakan grid layout untuk menampilkan gambar pakaian, deskripsi singkat (misalnya nama gaun, harga, ukuran), dan tombol "Lihat Detail" yang bisa membuka modal atau halaman detail sederhana.

3.paket rias : yang berisi pricelist dan paket make up yg berisi make up graduation, bridesmaid,wedding dan lain”,dan ada pricelist private basic.

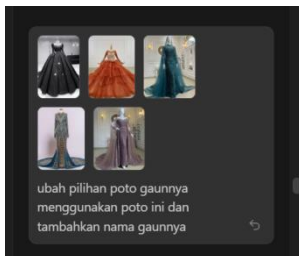
3. Custom Request: Form sederhana untuk request custom pakaian sendiri. Form ini termasuk field: Nama, Email, Nomor WhatsApp, Deskripsi Custom (misalnya warna, model, ukuran), dan tombol "Kirim Request". Saat tombol ditekan, gunakan JavaScript untuk membuka WhatsApp Web/API dengan pesan otomatis seperti "Halo, saya ingin request custom pakaian: [deskripsi]". Pastikan terhubung langsung ke nomor WA butik (gunakan placeholder seperti wa.me/628123456789).

4. Integrasi Media Sosial: Di footer atau sidebar, tambahkan ikon/link ke akun media sosial: WhatsApp (link wa.me), Facebook (link ke profil FB), dan Instagram (link ke profil IG). Gunakan ikon sederhana (bisa dari Font Awesome atau gambar placeholder). Pastikan link ini bisa membuka di tab baru.

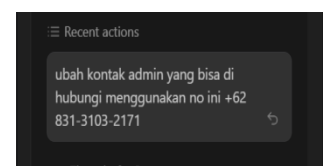
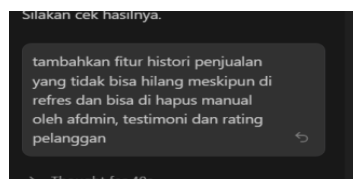
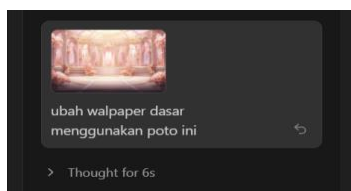
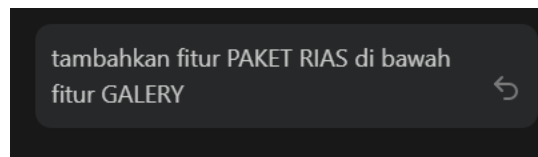
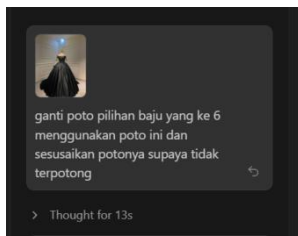
5. Desain Umum: Gunakan desain responsif (mobile-friendly) dengan CSS. Tema warna: putih, pink pastel, dan emas untuk nuansa elegan. Tambahkan animasi sederhana seperti fade-in pada galeri menggunakan CSS atau JS. Pastikan website bisa di-scroll dengan lancar.

Pisahkan kode menjadi tiga bagian terpisah: - HTML : File index.html yang berisi struktur utama. – CSS : File style.css yang berisi semua styling. – JS : File script.js yang berisi logika interaktif (seperti form submission ke WA, modal, dll.). Gunakan placeholder untuk gambar (misalnya src="https://via.placeholder.com/300" untuk gambar pakaian). Jangan gunakan

framework eksternal seperti Bootstrap atau React; buat dengan vanilla HTML/CSS/JS saja. Outputkan kode lengkap untuk setiap file, dengan komentar untuk menjelaskan bagian penting.



Gaun di tambahkan pada fitur galery lengkap dengan Harga dan size tentunya pilihan yang menarik





tambahkan nama di bawah gaun
dengan nama galeri pakaian adat
modern font nya sama dengan galery
gown lalu tambahkan gambar tersebut
ke dalam galeri adat moderen



ubah link media sosial saya
menggunakan link ini.
[https://www.instagram.com/madebyra02?](https://www.instagram.com/madebyra02?igsh=MXB1dHZ5OWFwbnd3OQ==)
[igsh=MXB1dHZ5OWFwbnd3OQ==](https://www.instagram.com/madebyra02?igsh=MXB1dHZ5OWFwbnd3OQ==)



tambahkan nama di bawah galery
gown dengan galery pakaian adat
modern



ubah background menggunakan gambar
ini



buatkan fitur home ,galeri,paket
rias,dan custom request dan bewarna
persis seperti fitur booking now warnanya



untuk gambar bakrounf paling bawah
ubah ke pink kalem dan rapikan font
nya se rapi mungkin



tambahkan gambatr di atas ke dalam
paketan rias



