

# Trabajo Práctico 4

**Investiga qué es el concepto de mobile first.**

Crear un sitio web pensado primero en mobile y después ajustarlo para el computador.

**Da una opinión sobre mobile first. ¿Es un buen acercamiento? ¿Por qué?**

Creo que por cuestión de adaptabilidad es un buen concepto, todos contamos con un celular para consumir nuevo material, pero no creo que debería de ser la primera opción. El celular es lo más fácil pero el computador o un monitor es más útil.

## Ejercicio 2

**Investiga qué es responsive.**

El diseño web adaptable, es una filosofía de diseño y desarrollo cuyo objetivo es adaptar la apariencia de las páginas web al dispositivo que se esté utilizando para visitarlas.

**Explica cuándo un sitio es responsive.**

Una Web Responsive es aquella que es capaz de adaptarse a cualquier dispositivo donde se visualice.

**¿Qué piensas de esta forma de trabajar?**

Creo que es útil y actualmente contamos con todo tipo de pantallas a las cuales las plataformas se tienen que adaptar.

## Ejercicio 3

**Haz una tabla con las formas de interactuar en desktop / smartphone. Por ejemplo mouse, gestos...**

DESKTOP	SMARTPHONE
• Mouse	• Gestos

<ul style="list-style-type: none"> <li>• Teclado</li> <li>• USB</li> <li>• SD</li> <li>• audífonos</li> <li>• Bluetooth</li> <li>• Voz</li> </ul>	<ul style="list-style-type: none"> <li>• Huella Digital</li> <li>• Touch</li> <li>• audífonos</li> <li>• Botones</li> <li>• Voz</li> <li>• Bluetooth</li> <li>• Otro Smartphone</li> </ul>
---	--

Señala, según tu opinión, qué formas de interacción son más populares, son más precisas. Usa una escala de colores para señalar los más y los menos.

Más Populares

Menos Populares

Más Precisos

Menos Precisos

Investiga si el css te ayuda a realizar un sitio mobile first.

En el caso de Mobile First Design, las indicaciones generales que das en CSS son para móvil y para el resto de los tamaños de pantalla das instrucciones adicionales que modifican a estas.

Da 2 ejemplos.

- `<meta name="viewport" content="width=device-width" />`

a {

color: red;

}

- `// Desde tablet horizontal`

`@media (min-width: 992px) {`

color: green;

```
}
```

```
// Desde PC
```

```
@media (min-width: 1200px) {
```

```
    color: blue;
```

```
}
```

**También investiga:**

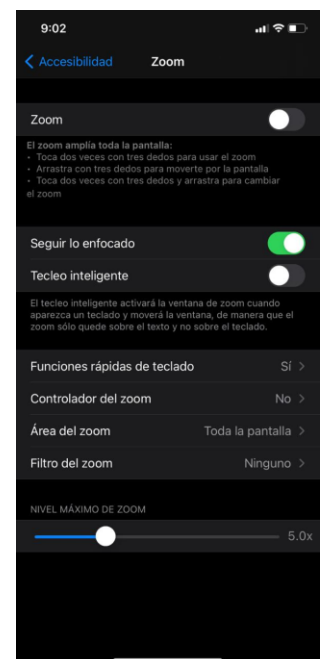
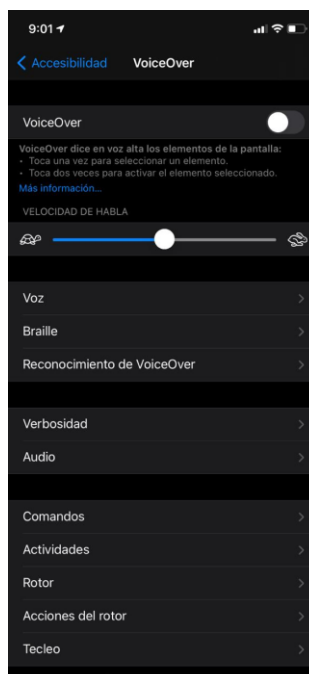
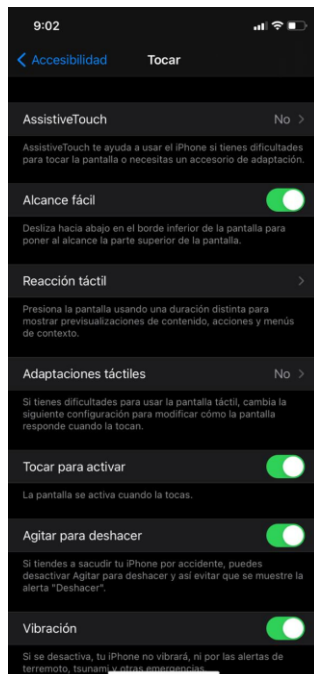
**¿Qué es accesibilidad? ¿Para qué sirve?**

La “accesibilidad móvil” se refiere a hacer los sitios web y aplicaciones más accesibles para personas con discapacidad cuando utilizan teléfonos móviles y otros dispositivos.

**Revisa en tu smartphone y conoce qué funcionalidades tiene para la accesibilidad. ¿Las conocías?**

Conocía algunas.

**Haz 3 capturas de pantalla de esas funcionalidades.**



## **AUTO-EVALUACIÓN**

**Señala si lograste el objetivo de los ejercicios. Indica los problemas que tuviste.**

Logre los objetivos y entendí los conceptos, me quedo claro.