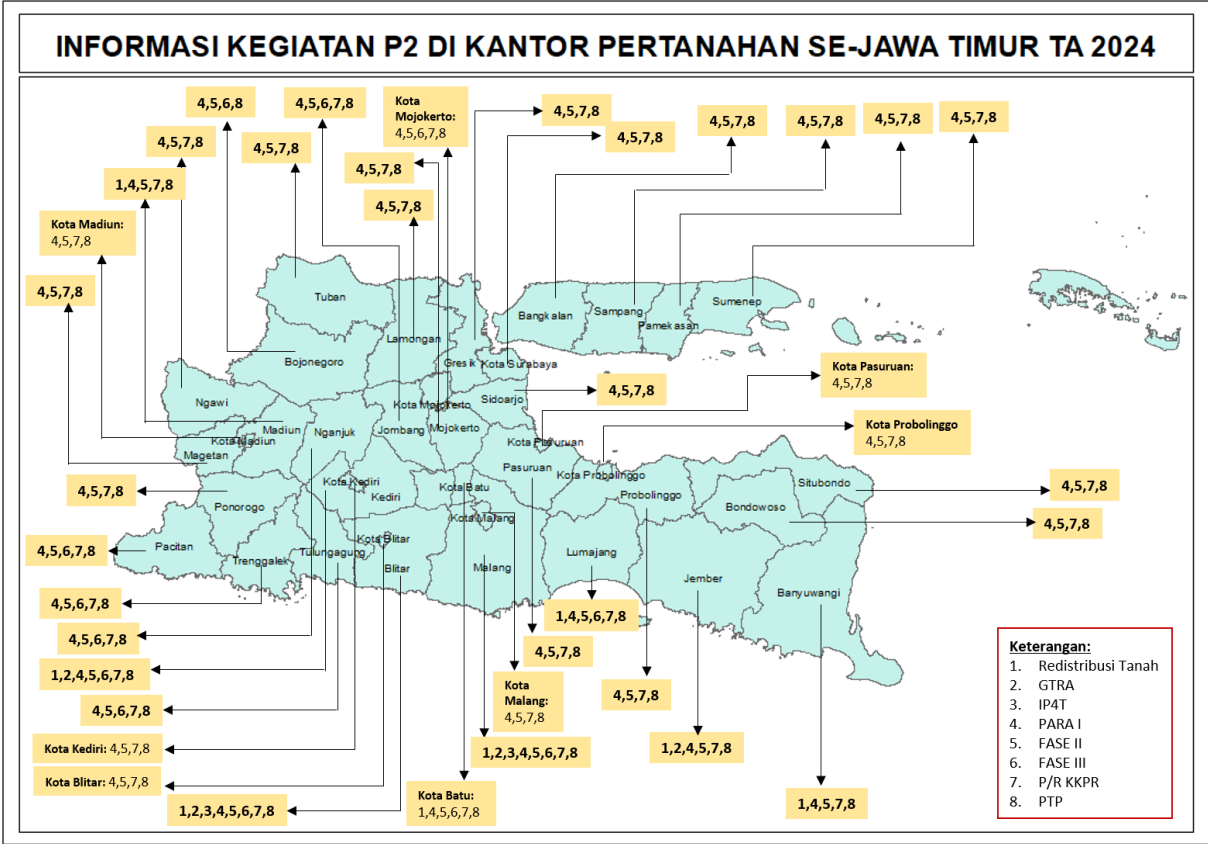
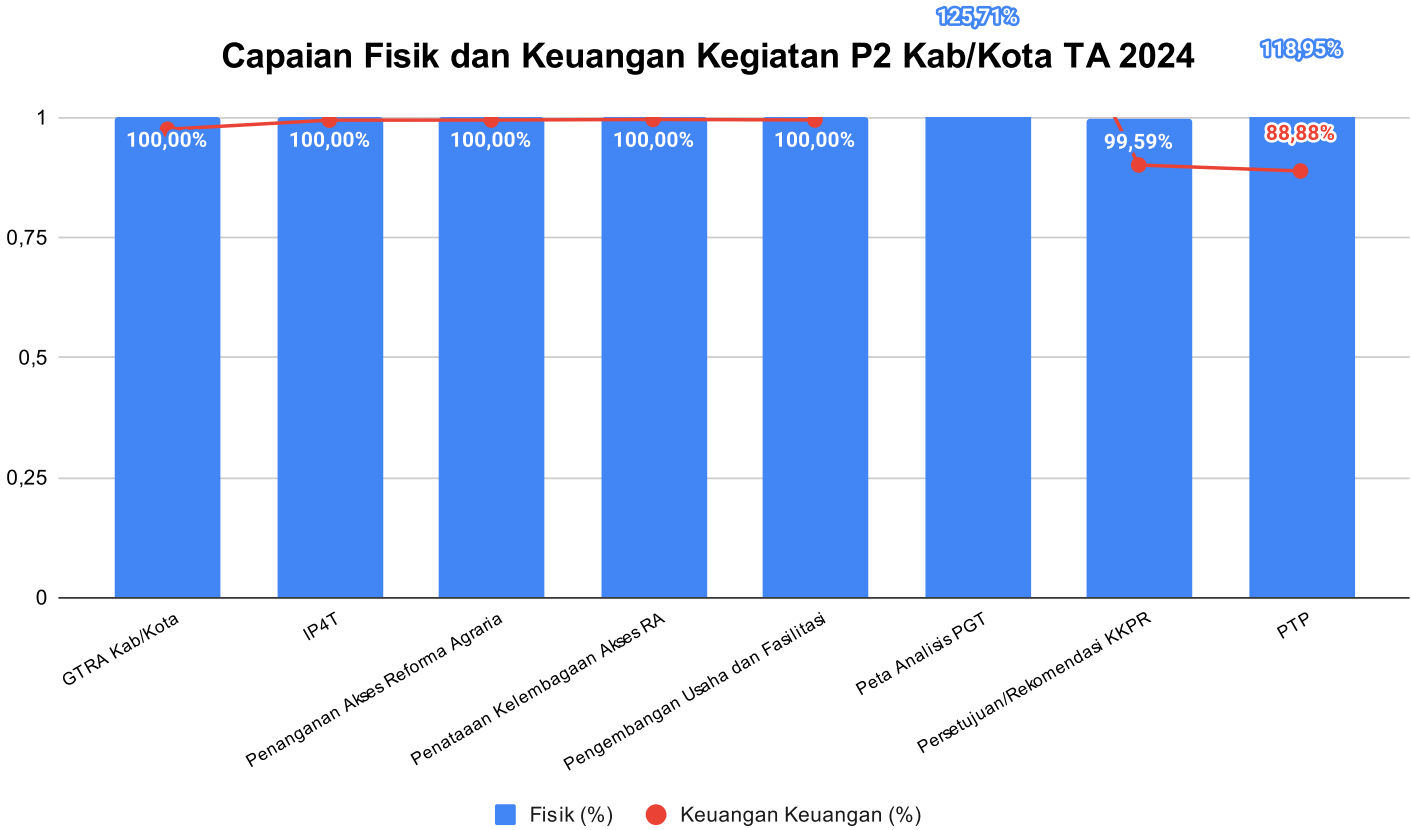


LAPORAN PROGRES KEGIATAN SEKSI PENATAAN DAN PEMBERDAYAAN KAB/KOTA
SE-PROVINSI JAWA TIMUR TA 2024

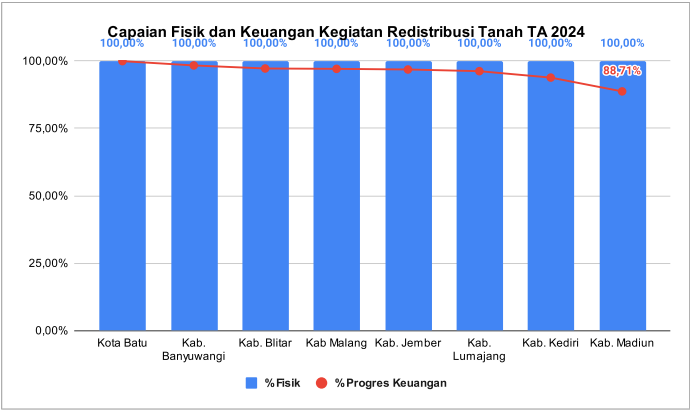
No	Kegiatan	Fisik			Keuangan		
		Target	Realisasi	Fisik (%)	Target	Realisasi	Keuangan (%)
1	GTRA Kab/Kota	4	4,00	100,00%	Rp1.506.473.000	Rp1.348.459.881	97,57%
2	IP4T	685	685	100,00%	Rp56.170.000	Rp55.875.000	99,47%
3	Penanganan Akses Reforma Agraria	6.700	6700	100,00%	Rp2.420.840.000	Rp2.155.589.100	99,49%
4	Penataaan Kelembagaan Akses RA	39	39	100,00%	Rp1.710.800.000	Rp1.486.187.539	99,62%
5	Pengembangan Usaha dan Fasilitas Akses Pemasaran	12	12	100,00%	Rp583.200.000	Rp514.202.381	99,51%
6	Peta Analisis PGT	1.365	1716	125,71%	Rp26.502.000	Rp41.751.500	157,54%
7	Persetujuan/Rekomendasi KKPR	246	245	99,59%	Rp716.996.000	Rp646.235.200	90,13%
8	PTP	7.244	8617	118,95%	Rp2.840.158.000	Rp2.524.349.295	88,88%
	Total	30.424	32.147,00	104,92%	Rp12.178.294.000	Rp11.037.125.596	90,63%

Capaian Fisik dan Keuangan Kegiatan P2 Kab/Kota TA 2024



LAPORAN KEGIATAN REDISTRIBUSI TANAH
PROVINSI JAWA TIMUR TA. 2024

No.	Kab/Kota	Target Fisik (Bidang)	Target Keuangan	Persiapan		Pelaksanaan										Finalisasi						% Fisik	Realisasi Keuangan	% Progres Keuangan	Hambatan, Kendala, dan Masalah	Tanggal Update	Kab/Kota
				1		2		3		4		5		6		7		8									
				Penyuluhan	%	Inventarisasi dan Identifikasi	%	Pengukuran dan Pemetaan	%	Sidang GTRA	%	SK Penetapan Objek	%	SK Penetapan Subjek	%	SK Redis	%	Penerbitan Sertipikat	%	Penyerahan Sertipikat	%						
1	Kota Batu	124	20.336.000	124	100,00%	124	100,00%	124	100,00%	124	100,00%	124	100,00%	124	100,00%	124	100,00%	124	100,00%	124	100,00%	100,00%	20.322.500	99,93%	Sudah selesai 100%	07/01/2025	Kota Batu
2	Kab. Banyuwangi	10.323	1.692.972.000	10323	100,00%	10323	100,00%	10323	100,00%	10323	100,00%	10323	100,00%	10323	100,00%	10323	100,00%	10323	100,00%	10323	100,00%	100,00%	1.664.891.508	98,34%	Sudah selesai 100%	07/01/2025	Kab. Banyuwangi
3	Kab. Blitar	250	41.000.000	250	100,00%	250	100,00%	250	100,00%	250	100,00%	250	100,00%	250	100,00%	250	100,00%	250	100,00%	250	100,00%	100,00%	39.854.947	97,21%	sudah terbit sertipikat sebanyak 20 bidang	07/01/2025	Kab. Blitar
4	Kab Malang	1.500	246.000.000	1500	100,00%	1500	100,00%	1500	100,00%	1500	100,00%	1500	100,00%	1500	100,00%	1500	100,00%	1500	100,00%	1500	100,00%	100,00%	238.809.155	97,08%	Sudah selesai 100%	07/01/2025	Kab Malang
5	Kab. Jember	500	82.000.000	500	100,00%	500	100,00%	500	100,00%	500	100,00%	500	100,00%	500	100,00%	500	100,00%	500	100,00%	500	100,00%	100,00%	79.409.894	96,84%	Sudah selesai 100%	07/01/2025	Kab. Jember
6	Kab. Lumajang	362	59.368.000	362	100,00%	362	100,00%	362	100,00%	362	100,00%	362	100,00%	362	100,00%	362	100,00%	362	100,00%	362	100,00%	100,00%	57.121.923	96,22%	Sudah selesai 100%	07/01/2025	Kab. Lumajang
7	Kab. Kediri	1.000	164.000.000	1000	100,00%	1000	100,00%	1000	100,00%	1000	100,00%	1000	100,00%	1000	100,00%	1000	100,00%	1000	100,00%	1000	100,00%	100,00%	153.881.788	93,83%	Sudah selesai 100%	07/01/2025	Kab. Kediri
8	Kab. Madiun	70	11.480.000	70	100,00%	70	100,00%	70	100,00%	70	100,00%	70	100,00%	70	100,00%	70	100,00%	70	100,00%	70	100,00%	100,00%	10.183.985	88,71%	Sudah selesai 100%	07/01/2025	Kab. Madiun
TOTAL		14.129	2.317.155.000	14129	100,00%	14129	100,00%	14129	100,00%	14129	100,00%	14129	100,00%	14129	100,00%	14129	100,00%	14129	100,00%	14129	100,00%	100,00%	2.264.475.700	97,73%			

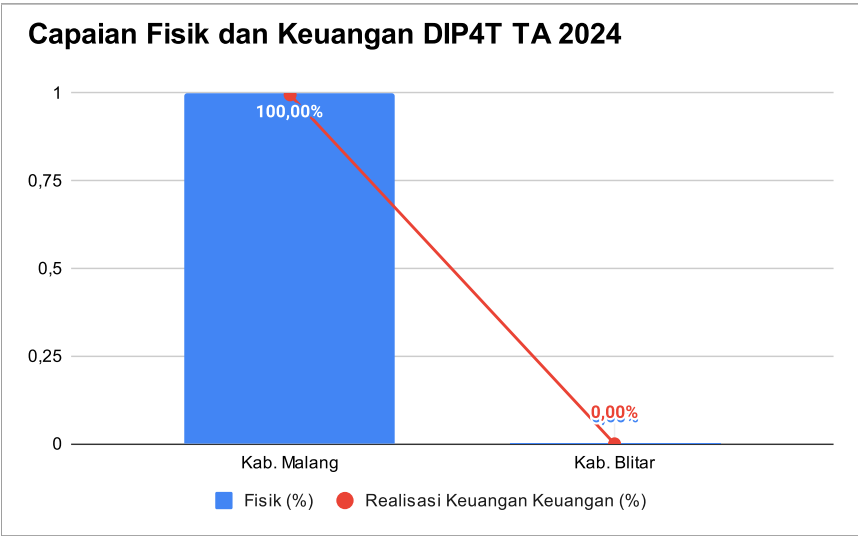


REALISASI KEUANGAN REDISTRIBUSI TANAH KATEGORI V DI KANWIL BPN PROVINSI JAWA TIMUR
TAHUN ANGGARAN 2024

No.	Kab/Kota	Fisik (Bidang)			Keuangan (Rp)			Keterangan
		Target	Realisasi SK	%	Target	Realisasi	%	
1	Kota Batu	124	124	100,00%	20.336.000	20.322.500	99,93%	sudah penyerahan sertipikat
2	Kab. Banyuwangi	10.323	10.323	100,00%	1.692.972.000	1.664.891.508	98,34%	sertipikat sudah selesai 100%
3	Kab. Blitar	250	250	100,00%	41.000.000	39.854.947	97,21%	sertipikat sudah selesai 100%
4	Kab Malang	1.500	1.500	100,00%	246.000.000	238.809.155	97,08%	sertipikat sudah selesai 100%
5	Kab. Jember	500	500	100,00%	82.000.000	79.409.894	96,84%	sertipikat sudah selesai 100%
6	Kab. Lumajang	362	362	100,00%	59.368.000	57.121.923	96,22%	sertipikat sudah selesai 100%
7	Kab. Kediri	1.000	1.000	100,00%	164.000.000	153.881.788	93,83%	sertipikat sudah selesai 100%
8	Kab. Madiun	70	70	100,00%	11.480.000	10.183.985	88,71%	
TOTAL		14.129	14.129	100,00%	2.317.156.000	2.264.475.700	97,73%	

LAPORAN KEMAJUAN KEGIATAN INVETARISASI PENGUASAAN, PEMILIKAN, PENGGUNAAN, DAN PEMANFAATAN TANAH (IP4T)
PROVINSI JAWA TIMUR 2024

No.	Kabupaten/Kota	Target Fisik (Bidang)	Target Keuangan	Fisik (%)	Realisasi Keuangan		Hambatan, Kendala, dan Masalah	Tanggal Update
					Realisasi	Keuangan (%)		
1	Kab. Malang	685	Rp56.170.000	100,00%	55.875.000	99,47%	ada blokir anggaran RM Rp. 25.830.000	07/01/2025
2	Kab. Blitar	1.500	Rp123.000.000	0,00%	0	0,00%	ada blokir anggaran RM Rp. 123.000.000 Rencana Desa Tambakrejo, Kec. Wonotirto	01/08/2024
JUMLAH		2.185	179.170.000	31,35%	55.875.000	24,87%		



No.	Kabupaten/Kota	Fisik (Bidang)		Keuangan (Rp)			Hambatan, Kendala, dan Masalah
		Target	Realisasi (%)	Target	Realisasi	%	
1	Kab. Malang	685	100,00%	Rp56.170.000	Rp55.875.000	99,47%	ada blokir anggaran RM Rp. 25.830.000
2	Kab. Blitar	1.500	0,00%	Rp123.000.000	Rp0	0,00%	ada blokir anggaran RM Rp. 123.000.000 Rencana Desa Tambakrejo, Kec. Wonotirto
JUMLAH		2.185	31,35%	Rp179.170.000	Rp55.875.000	24,87%	

LAPORAN GTRA KAB/KOTA PROVINSI JAWA TIMUR TA 2024

No	Tahapan	B	Kabupaten Blitar										Kabupaten Jember										Kabupaten Malang										Kabupaten Kediri									
			Fisik			Keuangan			Potensi Pencairan	Peningkatan Potensi (%)	Keterangan	Hambatan, Kendala, dan Masalah	Fisik			Keuangan			Potensi Pencairan	Peningkatan Potensi (%)	Keterangan	Hambatan, Kendala, dan Masalah	Fisik			Keuangan			Potensi Pencairan	Peningkatan Potensi (%)	Keterangan	Hambatan, Kendala, dan Masalah										
			T	R	C (%)	T	R	C (%)	T				R	C	T	R	C (%)	T	R				C	T	R	C (%)	T	R	C				T	R	C (%)	T	R	C (%)				
1	Persiapan Pembentukan GTRA	0,1	0,1	0,1	100%	Rp247.338.000	Rp246.572.940	99,69%	Rp0			0,1	0,1	100%	Rp195.481.000	Rp195.480.000	100,00%	Rp0	0,00%		0,1	0,1	100%	Rp243.769.000	Rp236.967.000	97,21%	Rp0	0,00%		0,1	0,1	100%	Rp193.140.000	Rp193.133.500	100,00%	Rp0	0,00%					
	- Pembentukan GTRA	0,03	0,03	0,03	100%	Rp40.938.000	Rp40.172.940	98,13%				0,03	0,03	100%	Rp11.580.000	Rp11.580.000	100,00%				0,03	0,03	100%	Rp37.369.000	Rp35.517.000	95,04%		0,00%		0,03	0,03	100%	Rp7.995.000	Rp7.995.000	100,00%	Rp0	0,00%					
	- Honorarium Tim GTRA dan PLH	0,03	0,03	0,03	100%	Rp57.900.000	Rp57.900.000	100,00%				0,03	0,03	100%	Rp35.401.000	Rp35.400.000	100,00%				0,03	0,03	100%	Rp57.900.000	Rp57.900.000	100,00%		0,00%		0,03	0,03	100%	Rp38.400.000	Rp38.400.000	100,00%	Rp0	0,00%					
	- Honorarium Tenaga Pendukung	0,03	0,03	0,03	100%	Rp148.500.000	Rp148.500.000	100,00%				0,03	0,03	100%	Rp148.500.000	Rp148.500.000	100,00%				0,03	0,03	100%	Rp148.500.000	Rp143.550.000	96,67%		0,00%		0,03	0,03	100%	Rp146.745.000	Rp146.738.500	100,00%	Rp0	0,00%					
2	Pelaksanaan RA	0,65	0,65	0,65	100%	Rp123.396.000	Rp122.494.941	99,27%	0,00			0,65	0,65	100%	Rp135.284.000	Rp125.058.000	92,44%	Rp0	0,00%		0,65	0,65	100%	Rp133.884.000	Rp128.734.500	96,15%	Rp0	0,00%		0,65	0,65	100%	Rp62.820.000	Rp62.796.000	99,96%	Rp0	0,00%					
	- Rapat Penyelenggaraan GTRA	0,20	0,20	0,2	100%	Rp15.508.000	Rp15.167.482	97,80%				0,20	0,20	100%	Rp62.690.000	Rp62.690.000	100,00%	Rp0	0,00%		0,20	0,20	100%	Rp41.237.000	Rp40.747.500	98,81%	Rp0	0,00%		0,20	0,20	100%	Rp19.470.000	Rp19.470.000	100,00%	Rp0	0,00%					
	- Pendataan Data TORA dan Pengembangan Akses Reform	0,20	0,20	0,20	100%	Rp67.320.000	Rp67.293.350	99,96%				0,20	0,20	100%	Rp56.874.000	Rp46.960.000	82,57%	Rp0	0,00%		0,20	0,20	100%	Rp52.080.000	Rp51.400.000	98,69%		0,00%		0,20	0,20	100%	Rp22.800.000	Rp22.800.000	100,00%	Rp0	0,00%					
	- Integrasi Penataan Aset dan Penataan Akses	0,15	0,15	0,15	100%	Rp14.368.000	Rp14.134.109	98,37%				0,15	0,15	100%	Rp7.320.000	Rp7.010.000	95,77%	Rp0	0,00%		0,15	0,15	100%	Rp14.367.000	Rp10.387.000	72,30%		0,00%		0,15	0,15	100%	Rp4.800.000	Rp4.800.000	100,00%	Rp0	0,00%					
	- Koordinasi Pengembangan Akses Reform	0,10	0,10	0,1	100%	Rp26.200.000	Rp25.900.000	98,85%				0,10	0,10	100%	Rp8.400.000	Rp8.398.000	99,98%	Rp0	0,00%		0,10	0,10	100%	Rp26.200.000	Rp26.200.000	100,00%		0,00%		0,10	0,10	100%	Rp15.750.000	Rp15.726.000	99,85%	Rp0	0,00%	Sudah diusulnkan Desa Wonosari Kec. Grogol sebagai calon Kampung RA ke Bupati				
3	Pelaporan	0,25	0,25	0,25	100%	Rp14.850.000	Rp5.850.000	39,39%	0,00			0,25	0,25	100%	Rp18.956.000	Rp18.956.000	100,00%	Rp0	0,00%		0,25	0,25	100%	Rp7.931.000	Rp7.251.000	91,43%		0,00%		0,25	0,25	100%	Rp5.166.000	Rp5.166.000	100,00%	Rp0	0,00%					
	- Triwulan I	0,05	0,05	0,05	100%	Rp2.000.000	Rp1.950.000	97,50%				0,05	0,05	100%							0,05	0,05	100%					0,00%		0,05	0,05	100%	Rp1.000.000	Rp1.000.000	0,00%	Rp0	0,00%					
	- Triwulan II	0,05	0,05	0,05	100%	Rp2.000.000	Rp1.950.000	97,50%				0,05	0,05	100%							0,05	0,05	100%					0,00%		0,05	0,05	100%	Rp1.000.000	Rp1.000.000	0,00%	Rp0	0,00%					
	- Triwulan III	0,05	0,05	0,05	100%	Rp2.000.000	Rp1.950.000	97,50%				0,05	0,05	100%							0,05	0,05	100%					0,00%		0,05	0,05	100%	Rp1.000.000	Rp1.000.000	0,00%	Rp0	0,00%					
	- Laporan Akhir	0,10	0,10	0,1	100%	Rp8.850.000	Rp0	0,00%				0,10	0,10	100%							0,10	0,10	100%		Rp7.251.000			0,00%		0,10	0,10	100%	Rp2.166.000	Rp2.166.000	0,00%	Rp0	0,00%					
		1,0	1	0,99	100%	Rp385.584.000	Rp374.917.881	97,23%	Rp0			1,0	1,0	100%	Rp349.721.000	Rp339.494.000	97,08%	Rp0	0,00%		1,0	1,0	100%	Rp385.584.000	Rp372.952.500	96,72%	Rp0	0,00%		1,0	1,0	100%	Rp261.126.000	Rp261.095.500	99,99%	Rp0	0,00%	Terkena blokir AA sebanyak Rp 121.458.000+ saving anggaran 3.000.000				
			Update 10/12/2024							update 07/01/2025							Update 07/01/2025							Update 07/01/2025																		
Keterangan			Rp385.584.000 sebelum AA Update 07/01/2025																																							

Keterangan
T Target
R Realisasi
B Bobot (sesuai petunjuk pusat)

1 Pada tahapan persiapan indikatornya yaitu sudah membentuk SK Tim GTRA dan Pelaksana Harian (dianggap sudah dilaksanakan)

2 Pada tahapan pelaksanaan, terdiri dari 4 kegiatan yaitu:

a. Rakor dengan asumsi T (1) jika sudah dilaksanakan maka R (1) sehingga 100%

b. Pendataan Data TORA dan Pengembangan Akses Reform, untuk T disesuaikan jumlah lokasi lapang masing-masing, kemudian sudah berkunjung ke berapa lokasi (R), untuk keuangan sudah berapa yang realisasi

c. Integrasi Penataan Aset dan Akses juga berlaku sama seperti huruf (b)

d. Pendataan Kampung RA juga berlaku sama seperti huruf (b)

3 Pelaporan terdiri dari Triw. II, III dan Laphir, untuk laporan fisik target diasumsikan 1, jika sudah dikerjakan R menjadi 1

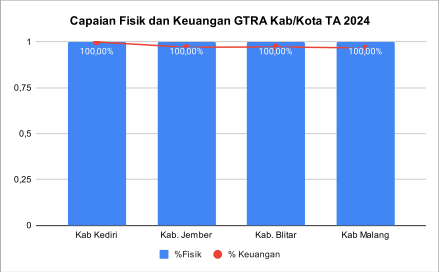
4 Capaian fisik didapat dari R/T*B

5 Panduan Pengukuran Capaian Fisik Penyelenggaraan GTRA Provinsi tercantum pada Panduan Pelaksanaan Penyelenggaraan GTRA Tahun Anggaran 2023 oleh Direktur Jenderal Penataan Agraria, Kementerian Agraria dan Tata Ruang/Badan Pertanahan Nasional

6 Hambatan, Kendala dan Masalah diberikan berdasarkan permasalahan yang muncul dalam melaksanakan kegiatan pada tiap minggu.

No	Kantah Kab/Kota	%Fisik	% Keuangan
1	Kab. Blitar	100,00%	97,23%
2	Kab. Jember	100,00%	97,08%
3	Kab. Malang	100,00%	96,72%
4	Kab Kediri	100,00%	99,99%

SORTED RESULT			
No	Kantah Kab/Kota	%Fisik	% Keuangan
1	Kab Kediri	100,00%	99,99%
2	Kab. Jember	100,00%	97,08%
3	Kab. Blitar	100,00%	97,23%
4	Kab Malang	100,00%	96,72%



*OTOMATIS UPDATE JANGAN DI OTAK ATIK YAA :)

Target	Realisasi	%	Target	Target Setelah AA	Realisasi	%	Proses Pembiayaan	% Peningkatan Potensi
4	4	100,00%	Rp1.500.473.000	Rp1.382.015.000	Rp1.348.439.881	97,57%	0,00	0,00%

LAPORAN KEGIATAN PENANGANAN AKSES REFORMAAGRARIA (FASE 1)

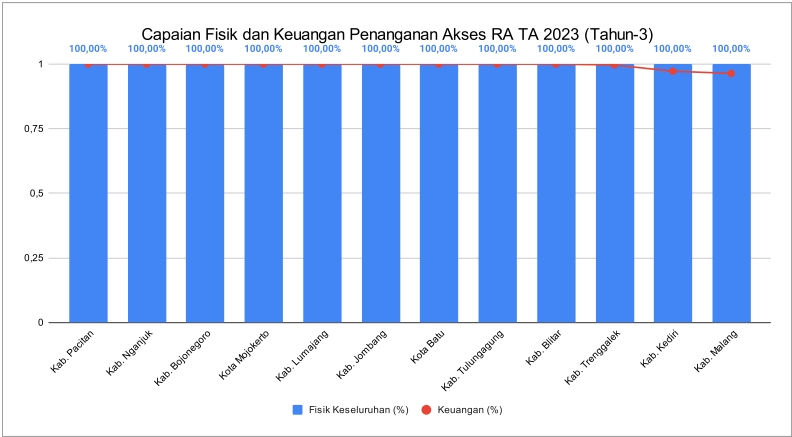
No.	Kab/Kota	Target Fisik (K)	Target Keuangan Keseluruhan	Target Keuangan Setelah AA (Target keuangan - AA)	Komponen																								Fisk Keterseluruhan (%)	Total Realisasi Keuangan		Hambatan, Kendala, dan Masalah	Tanggal Update	Kantah Kab/Kota
					051 Penetapan Lokasi				052 Penyuluhan Dalam Rangka Akses Reforma Agraria				053 Pemetaan Sosial				054 Penyusunan Model				055 Penyusunan Data Penerima Akses Reforma Agraria				Realisasi Fisik	Keuangan (%)								
					Realisasi Fisik		Target Keuangan Setelah AA		Realisasi Fisik		Target Keuangan Setelah AA		Realisasi Fisik		Target Keuangan Setelah AA		Realisasi Fisik		Target Keuangan Setelah AA		Realisasi Fisik		Target Keuangan Setelah AA											
					%	%	%	%	%	%	%	%	%	%	%	%	%	%	%	%	%	%	%	%										
1	Kota Surabaya II	100	36.300.000	36.300.000	100	100,00%	14.605.000	14.605.000	100,00%	100	100%	4.205.000	4.205.000	100,00%	100	100%	10.970.000	10.970.000	100,00%	100	100%	4.470.000	4.470.000	100,00%	100	100%	2.050.000	2.050.000	100,00%	07/01/2025	Kota Surabaya II			
2	Kab Paction	400	145.200.000	145.200.000	400	100,00%	60.800.000	60.800.000	100,00%	400	100%	26.720.000	26.720.000	100,00%	400	100%	28.900.000	28.900.000	100,00%	400	100%	10.600.000	10.600.000	100,00%	400	100%	18.180.000	18.180.000	100,00%	07/01/2025	Kab Paction			
3	Kab Magelang	200	72.600.000	72.600.000	200	100,00%	33.420.000	33.420.000	100,00%	200	100%	12.660.000	12.660.000	100,00%	200	100%	13.300.000	13.300.000	100,00%	200	100%	3.940.000	3.940.000	100,00%	200	100%	9.860.000	9.860.000	100,00%	07/01/2025	Kab Magelang			
4	Kota Blitar	100	36.300.000	36.300.000	100	100,00%	15.150.000	15.150.000	100,00%	100	100%	4.900.000	4.900.000	100,00%	100	100%	2.566.000	2.566.000	100,00%	100	100%	1.650.000	1.650.000	100,00%	100	100%	600.000	600.000	100,00%	07/01/2025	Kota Blitar			
5	Kab Mojokerto	200	72.600.000	49.731.000	200	100,00%	29.743.000	29.743.000	100,00%	200	100%	6.791.000	6.791.000	100,00%	200	100%	7.101.000	7.101.000	100,00%	200	100%	1.712.000	1.712.000	100,00%	200	100%	4.384.000	4.384.000	100,00%	07/01/2025	Kab Mojokerto			
6	Kab Pamekasan	100	36.300.000	24.866.000	100	100,00%	14.650.000	14.650.000	100,00%	100	100%	3.550.000	3.550.000	100,00%	100	100%	2.650.000	2.650.000	100,00%	100	100%	2.300.000	2.300.000	100,00%	100	100%	1.716.000	1.716.000	0,00%	03/01/2025	Kab Pamekasan			
7	Kota Madiun	100	36.300.000	36.300.000	100	100,00%	15.300.000	15.300.000	100,00%	100	100%	6.850.000	6.850.000	100,00%	100	100%	5.300.000	5.300.000	100,00%	100	100%	3.600.000	3.600.000	100,00%	100	100%	5.250.000	5.250.000	100,00%	07/01/2025	Kota Madiun			
8	Kab Probolinggo	100	36.300.000	24.866.000	100	100,00%	15.935.000	15.935.000	100,00%	100	100%	2.900.000	2.900.000	100,00%	100	100%	3.300.000	3.300.000	100,00%	100	100%	1.200.000	1.200.000	100,00%	100	100%	1.531.000	1.531.000	100,00%	31/12/2024	Kab Probolinggo			
9	Kab Ngajuk	300	108.900.000	108.900.000	300	100,00%	43.697.000	43.697.000	100,00%	300	100%	16.500.000	16.500.000	100,00%	300	100%	22.100.000	22.100.000	100,00%	300	100%	12.100.000	12.100.000	100,00%	300	100%	14.503.000	14.503.000	100,00%	07/01/2025	Kab Ngajuk			
10	Kota Pasuruan	100	36.300.000	36.300.000	100	100,00%	15.300.000	15.300.000	100,00%	100	100%	6.900.000	6.900.000	100,00%	100	100%	6.300.000	6.300.000	100,00%	100	100%	3.200.000	3.200.000	100,00%	100	100%	4.600.000	4.600.000	100,00%	07/01/2025	Kota Pasuruan			
11	Kab Ngawi	200	72.600.000	72.600.000	200	100,00%	30.475.000	30.475.000	100,00%	200	100%	30.240.000	30.240.000	100,00%	200	100%	4.485.000	4.485.000	100,00%	200	100%	3.585.000	3.585.000	100,00%	200	100%	3.815.000	3.815.000	100,00%	07/01/2025	Kab Ngawi			
12	Kab Gresik	200	72.600.000	72.600.000	200	100,00%	32.280.000	32.280.000	100,00%	200	100%	11.000.000	11.000.000	100,00%	200	100%	11.200.000	11.200.000	100,00%	200	100%	3.780.000	3.780.000	100,00%	200	100%	14.340.000	14.340.000	100,00%	07/01/2025	Kab Gresik			
13	Kota Surabaya I	100	36.300.000	36.300.000	100	100,00%	21.800.000	21.800.000	100,00%	100	100%	4.300.000	4.300.000	100,00%	100	100%	6.000.000	6.000.000	100,00%	100	100%	600.000	600.000	100,00%	100	100%	4.600.000	4.600.000	100,00%	07/01/2025	Kota Surabaya I			
14	Kab Tuban	100	36.300.000	24.866.000	100	100,00%	14.400.000	14.400.000	100,00%	100	100%	3.200.000	3.200.000	100,00%	100	100%	2.600.000	2.600.000	100,00%	100	100%	1.200.000	1.200.000	100,00%	100	100%	4.666.000	4.666.000	100,00%	07/01/2025	Kab Tuban			
15	Kota Malang	100	28.040.000	28.040.000	100	100,00%	14.997.000	14.997.000	100,00%	100	100%	2.298.000	2.298.000	100,00%	100	100%	4.210.000	4.210.000	100,00%	100	100%	3.330.000	3.330.000	100,00%	100	100%	3.295.000	3.295.000	0,00%	07/01/2025	Kota Malang			
16	Kota Mojokerto	100	36.300.000	24.866.000	100	100,00%	15.300.000	15.300.000	100,00%	100	100%	2.700.000	2.700.000	100,00%	100	100%	2.800.000	2.800.000	100,00%	100	100%	2.580.000	2.580.000	100,00%	100	100%	1.486.000	1.486.000	100,00%	07/01/2025	Kota Mojokerto			
17	Kab Banyuwangi	100	36.300.000	24.866.000	100	100,00%	15.100.000	15.100.000	100,00%	100	100%	2.900.000	2.900.000	100,00%	100	100%	3.300.000	3.300.000	100,00%	100	100%	1.200.000	1.200.000	100,00%	100	100%	2.366.000	2.366.000	100,00%	07/01/2025	Kab Banyuwangi			
18	Kab Lamongan	100	36.300.000	25.650.000	100	100,00%	14.650.000	14.650.000	100,00%	100	100%	2.200.000	2.200.000	100,00%	100	100%	2.990.000	2.990.000	100,00%	100	100%	2.580.000	2.580.000	100,00%	100	100%	3.600.000	3.600.000	100,00%	07/01/2025	Kab Lamongan			
19	Kab Bondowoso	100	36.300.000	36.400.000	100	100,00%	15.300.000	15.300.000	100,00%	100	100%	6.900.000	6.900.000	100,00%	100	100%	6.500.000	6.500.000	100,00%	100	100%	2.100.000	2.100.000	100,00%	100	100%	4.600.000	4.600.000	100,00%	07/01/2025	Kab Bondowoso			
20	Kab Ponorogo	100	36.300.000	36.300.000	100	100,00%	15.300.000	15.300.000	100,00%	100	100%	4.550.000	4.550.000	450000%	100	100%	3.460.000	3.460.000	100,00%	100	100%	8.940.000	9.940.000	100,00%	100	100%	3.450.000	3.450.000	100,00%	07/01/2025	Kab Ponorogo			
21	Kab Pasuruan	200	72.600.000	58.600.000	200	100,00%	29.200.000	29.200.000	100,00%	200	100%	7.065.000	7.065.000	100,00%	200	100%	10.341.000	10.341.000	100,00%	200	100%	2.925.000	2.925.000	100,00%	200	100%	9.069.000	9.069.000	100,00%	07/01/2025	Kab Pasuruan			
22	Kab Jember	400	145.200.000	145.200.000	400	100,00%	65.100.000	65.100.000	100,00%	400	100%	26.200.000	26.200.000	100,00%	400	100%	36.700.000	36.700.000	100,00%	400	100%	6.400.000	6.400.000	100,00%	400	100%	11.800.000	11.800.000	100,00%	07/01/2025	Kab Jember			
23	Kota Probolinggo	100	36.300.000	33.250.000	100	100,00%	15.300.000	15.300.000	100,00%	100	100%	5.350.000	5.350.000	100,00%	100	100%	5.600.000	5.600.000	100,00%	100	100%	2.400.000	2.400.000	100,00%	100	100%	4.600.000	4.600.000	100,00%	07/01/2025	Kota Probolinggo			
24	Kab Sidoarjo	100	36.300.000	32.040.000	100	100,00%	16.530.000	16.530.000	100,00%	100	100%	7.350.000	7.350.000	100,00%	100	100%	2.640.000	2.640.000	100,00%	100	100%	1.240.000	1.240.000	100,00%	100	100%	4.280.000	4.280.000	100,00%	07/01/2025	Kab Sidoarjo			
25	Kab Lumajang	100	36.300.000	36.300.000	100	100,00%	15.300.000	15.300.000	100,00%	100	100%	5.540.000	5.540.000	100,00%	100	100%	6.700.000	6.700.000	100,00%	100	100%	2.840.000	2.840.000	100,00%	100	100%	5.920.000	5.920.000	100,00%	07/01/2025	Kab Lumajang			
26	Kab Jember	100	36.300.000	24.866.000	100	100,00%	14.000.000	14.000.000	100,00%	100	100%	2.600.000	2.600.000	100,00%	100	100%	6.300.000	6.300.000	100,00%	100	100%	1.966.000	1.966.000	100,00%	100	100%	0	0	0,00%	07/01/2025	Kab Jember			
27	Kab Sumeng	100	36.300.000	36.300.000	100	100,00%	14.800.000	14.800.000	100,00%	100	100%	4.484.000	4.484.000	100,00%	100	100%	8.166.000	8.166.000	99,99%	100	100%	3.050.000	3.050.000	100,00%	100	100%	4.800.000	4.800.000	100,00%	07/01/2025	Kab Sumeng			
28	Kab Tulungagung	200	72.600.000	49.731.000	200	100,00%	29.929.000	29.929.000	99,99%	200	100%	6.600.000	6.600.000	100,00%	200	100%	8.000.000	8.000.000	100,00%	200	100%	2.700.000	2.700.000	100,00%	200	100%	2.500.000	2.500.000	100,00%	07/01/2025	Kab Tulungagung			
29	Kab Blitar	400	142.000.000	142000000	400	100,00%	61.140.080	61.140.080	99,99%	400	100%	26.556.000	26.556.000	100,00%	400	100%	24.506.000	24.506.770	100,00%	400	100%	9.699.040	9.699.040	99,99%	400	100%	20.397.000	20.390.940	99,99%	07/01/2025	Kab Blitar			
30	Kab Sampang	100	36.300.000	36.300.000	100	100,00%	15.600.000	15.599.880	100,00%	100	100%	6.500.000	6.500.000	100,00%	100	100%	6.200.000	6.200.000	100,00%	100	100%	3.000.000	2.996.260	99,98%	100	100%	4.600.000	4.598.500	99,97%	07/01/2025	Kab Sampang			
31	Kab Madiun	200	72.600.000	72.600.000	200	100,00%	34.000.000	33.999.000	100,00%	200	100%	12.700.000	12.700.000	99,92%	200	100%	12.100.000	12.099.000	99,92%	200	100%	4.300.000	4.300.000	100,00%	200	100%	11.500.000	11.500.000	100,00%	07/01/2025	Kab Madiun			
32	Kab Trenggeng	200	72.600.000	72.600.000	200	100,00%	33.999.000	33.999.000	99,98%	200	100%	4.485.000	4.485.000	99,98%	200	100%	4.600.000	4.596.260																

LAPORAN KEGIATAN PENATAN KELEMBAGAAN PENERIMA AKSES RA (FASE II)
PROVINSI JAWA TIMUR 2024

No.	Kab/Kota	Target Fisik (Kip Masyarakat)	Target Keuangan Keseluruhan	Target Keuangan Setelah AA (Target keuangan -AA)	Komponen															Fiskal Keseluruhan (%)	Total Realisasi Keuangan	Keuangan (%)	Hambatan, Kendala, dan Masalah	Tanggal Update	Nama Kab/Kota					
					G51 Pengaturan Kelembagaan					G52 Pembentukan Kerjasama					G53 Pendampingan Kewirausahaan/Kelembagaan											G54 Penyusunan SK Pembentukan Kelompok Masyarakat				
					Realisasi Fisik	%	Target Keuangan Setelah AA	Realisasi Keuangan	%	Realisasi Fisik	%	Target Keuangan Setelah AA	Realisasi Keuangan	%	Realisasi Fisik	%	Target Keuangan Setelah AA	Realisasi Keuangan	%							Realisasi Fisik	%	Target Keuangan Setelah AA	Realisasi Keuangan	%
1	Kota Surabaya II	1	44.100.000	44.100.000	1	100,00%	22.570.000	22.570.000	100,00%	1	100,00%	850.000	850.000	100,00%	1	100,00%	16.830.000	16.830.000	100,00%	1	100,00%	3.850.000	3.850.000	100,00%	100,00%	44.100.000	100,00%	07/01/2025	Kota Surabaya II	
2	Kab. Paelan	1	44.100.000	44.100.000	1	100,00%	26.800.000	26.800.000	100,00%	1	100,00%	7.780.000	7.780.000	100,00%	1	100,00%	4.770.000	4.770.000	100,00%	1	100,00%	4.950.000	4.950.000	100,00%	100,00%	44.100.000	100,00%	07/01/2025	Kab. Paelan	
3	Kota Blitar	1	44.100.000	30.209.000	1	100,00%	22.909.000	22.909.000	100,00%	1	100,00%	5.500.000	5.500.000	100,00%	1	100,00%	700.000	700.000	100,00%	1	100,00%	1.100.000	1.100.000	100,00%	100,00%	30.209.000	100,00%	07/01/2025	Kota Blitar	
4	Kota Malang	1	44.100.000	38.550.000	1	100,00%	23.561.000	23.561.000	100,00%	1	100,00%	4.510.000	4.510.000	100,00%	1	100,00%	2.100.000	2.100.000	100,00%	1	100,00%	8.379.000	8.379.000	100,00%	100,00%	38.550.000	100,00%	07/01/2025	Kota Malang	
5	Kab. Mojokerto	1	44.100.000	30.209.000	1	100,00%	22.550.000	22.550.000	100,00%	1	100,00%	4.600.000	4.600.000	100,00%	1	100,00%	2.800.000	2.800.000	100,00%	1	100,00%	259.000	259.000	100,00%	100,00%	30.209.000	100,00%	07/01/2025	Kab. Mojokerto	
6	Kab. Nganjuk	1	44.100.000	44.100.000	1	100,00%	20.402.000	20.402.000	100,00%	1	100,00%	7.100.000	7.100.000	100,00%	1	100,00%	10.178.000	10.178.000	100,00%	1	100,00%	6.420.000	6.420.000	100,00%	100,00%	44.100.000	100,00%	07/01/2025	Kab. Nganjuk	
7	Kab. Probolinggo	1	44.100.000	30.209.000	1	100,00%	19.169.000	19.169.000	100,00%	1	100,00%	2.760.000	2.760.000	100,00%	1	100,00%	5.500.000	5.500.000	100,00%	1	100,00%	2.780.000	2.780.000	100,00%	100,00%	30.209.000	100,00%	31/12/2024	Kab. Probolinggo	
8	Kab. Ngawi	1	44.100.000	44.100.000	1	100,00%	32.140.000	32.140.000	100,00%	1	100,00%	1.125.000	1.125.000	100,00%	1	100,00%	9.105.000	9.105.000	100,00%	1	100,00%	1.730.000	1.730.000	100,00%	100,00%	44.100.000	100,00%	07/01/2025	Kab. Ngawi	
9	Kota Madiun	1	44.100.000	44.100.000	1	100,00%	25.570.000	25.570.000	100,00%	1	100,00%	8.200.000	8.200.000	100,00%	1	100,00%	8.200.000	8.200.000	100,00%	1	100,00%	2.130.000	2.130.000	100,00%	100,00%	44.100.000	100,00%	07/01/2025	Kota Madiun	
10	Kab. Gresik	1	44.100.000	44.100.000	1	100,00%	29.880.000	29.880.000	100,00%	1	100,00%	2.740.000	2.740.000	100,00%	1	100,00%	3.880.000	3.880.000	100,00%	1	100,00%	3.880.000	3.880.000	100,00%	100,00%	44.100.000	100,00%	07/01/2025	Kab. Gresik	
11	Kota Pasuruan	1	35.000.000	35.000.000	1	100,00%	21.600.000	21.600.000	100,00%	1	100,00%	2.800.000	2.800.000	100,00%	1	100,00%	6.500.000	6.500.000	100,00%	1	100,00%	4.100.000	4.100.000	100,00%	100,00%	35.000.000	100,00%	07/01/2025	Kota Pasuruan	
12	Kab. Banyuwangi	1	44.100.000	30.209.000	1	100,00%	21.800.000	21.800.000	100,00%	1	100,00%	3.800.000	3.800.000	100,00%	1	100,00%	1.360.000	1.360.000	100,00%	1	100,00%	3.248.000	3.248.000	100,00%	100,00%	30.209.000	100,00%	07/01/2025	Kab. Banyuwangi	
13	Kab. Ponorogo	1	44.100.000	31.700.000	1	100,00%	17.600.000	17.600.000	100,00%	1	100,00%	7.400.000	7.400.000	100,00%	1	100,00%	2.900.000	2.900.000	100,00%	1	100,00%	3.900.000	3.900.000	100,00%	100,00%	31.700.000	100,00%	07/01/2025	Kab. Ponorogo	
14	Kab. Bojonegoro	1	44.100.000	44.100.000	1	100,00%	24.750.000	24.750.000	100,00%	1	100,00%	6.900.000	6.900.000	100,00%	1	100,00%	8.550.000	8.550.000	100,00%	1	100,00%	3.900.000	3.900.000	100,00%	100,00%	44.100.000	100,00%	07/01/2025	Kab. Bojonegoro	
15	Kota Batu	1	44.100.000	35.109.000	1	100,00%	26.509.000	26.509.000	100,00%	1	100,00%	1.000.000	1.000.000	100,00%	1	100,00%	4.500.000	4.500.000	100,00%	1	100,00%	3.100.000	3.100.000	100,00%	100,00%	35.109.000	100,00%	07/01/2025	Kota Batu	
16	Kab. Tuban	1	44.100.000	30.209.000	1	100,00%	24.300.000	24.300.000	100,00%	1	100,00%	1.200.000	1.200.000	100,00%	1	100,00%	2.900.000	2.900.000	100,00%	1	100,00%	1.899.000	1.899.000	100,00%	100,00%	30.209.000	100,00%	07/01/2025	Kab. Tuban	
17	Kab. Lumajang	1	44.100.000	44.100.000	1	100,00%	22.989.000	22.989.000	100,00%	1	100,00%	9.920.000	9.920.000	27,02%	1	100,00%	6.200.000	6.200.000	54,84%	1	100,00%	4.991.000	4.991.000	100,00%	100,00%	44.100.000	100,00%	07/01/2025	Kab. Lumajang	
18	Kota Mojokerto	1	44.100.000	30.209.000	1	100,00%	18.800.000	18.800.000	100,00%	1	100,00%	3.550.000	3.550.000	100,00%	1	100,00%	6.858.000	6.858.000	100,00%	1	100,00%	1.001.000	1.001.000	100,00%	100,00%	30.209.000	100,00%	07/01/2025	Kota Mojokerto	
19	Kab. Pasuruan	1	44.100.000	44.100.000	1	100,00%	23.760.000	23.760.000	100,00%	1	100,00%	6.750.000	6.750.000	100,00%	1	100,00%	8.930.000	8.930.000	100,00%	1	100,00%	4.860.000	4.860.000	100,00%	100,00%	44.100.000	100,00%	07/01/2025	Kab. Pasuruan	
20	Kab. Lamongan	1	44.100.000	31.300.000	1	100,00%	22.650.000	22.650.000	100,00%	1	100,00%	1.400.000	1.400.000	100,00%	1	100,00%	3.350.000	3.350.000	100,00%	1	100,00%	3.900.000	3.900.000	100,00%	100,00%	31.300.000	100,00%	07/01/2025	Kab. Lamongan	
21	Kota Surabaya I	1	44.100.000	44.100.000	1	100,00%	29.400.000	29.400.000	100,00%	1	100,00%	4.000.000	4.000.000	100,00%	1	100,00%	6.800.000	6.800.000	100,00%	1	100,00%	3.900.000	3.900.000	100,00%	100,00%	44.100.000	100,00%	07/01/2025	Kota Surabaya I	
22	Kab. Bondowoso	1	44.100.000	42.300.000	1	100,00%	26.200.000	26.200.000	100,00%	1	100,00%	9.400.000	9.400.000	100,00%	1	100,00%	2.800.000	2.800.000	100,00%	1	100,00%	3.900.000	3.900.000	100,00%	100,00%	42.300.000	100,00%	07/01/2025	Kab. Bondowoso	
23	Kota Kediri	1	44.100.000	35.100.000	1	100,00%	22.700.000	22.700.000	100,00%	1	100,00%	2.800.000	2.800.000	100,00%	1	100,00%	5.800.000	5.800.000	100,00%	1	100,00%	3.800.000	3.800.000	100,00%	100,00%	35.100.000	100,00%	07/01/2025	Kota Kediri	
24	Kab. Sumenep	1	44.100.000	44.100.000	1	100,00%	25.609.000	25.609.000	100,00%	1	100,00%	9.191.000	9.191.000	100,00%	1	100,00%	5.200.000	5.200.000	100,00%	1	100,00%	4.100.000	4.100.000	100,00%	100,00%	44.100.000	100,00%	07/01/2025	Kab. Sumenep	
25	Kab. Magetan	1	44.100.000	44.100.000	1	100,00%	29.080.000	29.080.000	100,00%	1	100,00%	2.880.000	2.880.000	100,00%	1	100,00%	8.200.000	8.200.000	100,00%	1	100,00%	3.940.000	3.940.000	100,00%	100,00%	44.100.000	100,00%	07/01/2025	Kab. Magetan	
26	Kab. Jombang	1	44.100.000	44.100.000	1	100,00%	25.600.000	25.600.000	100,00%	1	100,00%	1.680.000	1.680.000	100,00%	1	100,00%	12.400.000	12.400.000	100,00%	1	100,00%	4.420.000	4.420.000	100,00%	100,00%	44.100.000	100,00%	07/01/2025	Kab. Jombang	
27	Kota Probolinggo	1	44.100.000	36.300.000	1	100,00%	22.000.000	22.000.000	100,00%	1	100,00%	2.800.000	2.800.000	100,00%	1	100,00%	7.600.000	7.600.000	100,00%	1	100,00%	3.900.000	3.900.000	100,00%	100,00%	36.300.000	100,00%	07/01/2025	Kota Probolinggo	
28	Kab. Jember	1	44.100.000	39.731.000	1	100,00%	26.200.000	26.200.000	100,00%	1	100,00%	6.691.000	6.691.000	34,63%	1	100,00%	2.720.000	2.720.000	0,00%	1	100,00%	4.120.000	4.120.000	0,00%	100,00%	39.731.000	100,00%	07/01/2025	Kab. Jember	
29	Kab. Sidoarjo	1	44.100.000	36.500.000	1	100,00%	20.200.000	20.200.000	100,00%	1	100,00%	3.800.000	3.800.000	100,00%	1	100,00%	11.300.000	11.300.000	100,00%	1	100,00%	1.200.000	1.200.000	100,00%	100,00%	36.500.000	100,00%	07/01/2025	Kab. Sidoarjo	
30	Kab. Pamekasan	1	44.100.000	30.209.000	1	100,00%	21.450.000	21.448.000	99,99%	1	100,00%	1.400.000	1400000	100,00%	1	100,00%	5.900.000	5900000	100,00%	1	100,00%	1.459.000	1459000	100,00%	100,00%	30.207.000	99,99%	07/01/2025	Kab. Pamekasan	
31	Kab. Sampang	1	44.100.000	39.900.000	1	100,00%	21.600.000	21.599.950	100,00%	1	100,00%	2.800.000	2.790.000	99,64%	1	100,00%	11.600.000	11.600.000	100,00%	1	100,00%	3.895.000	3.895.000	99,87%	100,00%	39.884.950	99,99%	07/01/2025	Kab. Sampang	
32	Kab. Tulungagung	1	44.100.000	30.209.000	1	100,00%	20.459.000	20.457.500	99,99%	1																				

LAPORAN KEGIATAN PENGEMBANGAN USAHA DAN FASILITASI AKSES PEMASARAN
PROVINSI JAWA TIMUR 2024

No.	Kab/Kota	Target Fisik (Klp Masyarakat)	Target Keuangan Keseluruhan	Target Keuangan Setelah AA (Target keuangan - AA)	Komponen																		Fisik Keseluruhan (%)	Total Realisasi Keuangan	Keuangan (%)	Hambatan, Kendala, dan Masalah	Tanggal Update		
					051 Peningkatan Pengembangan Rencana Usaha					052 Fasilitasi Akses Pemasaran					053 Fasilitasi Infrastruktur Pendukung					054 Penyusunan Data Peningkatan Pendapatan Penerima Akses Reforma Agraria									
					Realisasi Fisik	%	Target Keuangan Setelah AA	Realisasi Keuangan	%	Realisasi Fisik	%	Target Keuangan Setelah AA	Realisasi Keuangan	%	Realisasi Fisik	%	Target Keuangan Setelah AA	Realisasi Keuangan	%	Realisasi Fisik	%	Target Keuangan Setelah AA						Realisasi Keuangan	%
1	Kab. Pacitan	1	48.600.000	48.600.000	1	100,00%	3.170.000	3.170.000	100,00%	1	100,00%	28.620.000	28.620.000	100,00%	1	100,00%	3.520.000	3.520.000	100,00%	1	100,00%	13.290.000	13.290.000	100%	100,00%	48.600.000	100,00%		07/01/2025
2	Kab. Nganjuk	1	48.600.000	48.600.000	1	100,00%	3.600.000	3.600.000	100,00%	1	100,00%	26.000.000	26.000.000	100,00%	1	100,00%	8.588.000	8.588.000	100,00%	1	100,00%	10.412.000	10.412.000	100,00%	100,00%	48.600.000	100,00%	Optimalisasi Anggaran	07/01/2025
3	Kab. Bojonegoro	1	48.600.000	48.600.000	1	100,00%	28.800.000	28.800.000	100,00%	1	100,00%	6.200.000	6.200.000	100,00%	1	100,00%	4.100.000	4.100.000	100,00%	1	100,00%	9.500.000	9.500.000	100,00%	100,00%	48.600.000	100,00%	Blokir anggaran RM Rp 11.309.000	07/01/2025
4	Kota Mojokerto	1	48.600.000	33.291.000	1	100,00%	17.951.000	17.951.000	100,00%	1	100,00%	7.220.000	7.220.000	100,00%	1	100,00%	2.700.000	2.700.000	100,00%	1	100,00%	5.420.000	5.420.000	100%	100,00%	33.291.000	100,00%	Ada blokir anggaran RM Rp. 15.309,000, kegiatan sudah selesai	07/01/2025
5	Kab. Lumajang	1	48.600.000	46.124.000	1	100,00%	17.700.000	17.700.000	100%	1	100,00%	10.050.000	10.050.000	100%	1	100,00%	6.483.000	6.483.000	100%	1	100,00%	11.891.000	11.891.000	100%	100,00%	46.124.000	100,00%	Blokir anggaran RM Rp 15.309,000	07/01/2025
6	Kab. Jombang	1	48.600.000	48.600.000	1	100,00%	24.900.000	24.900.000	100,00%	1	100,00%	9.400.000	9.400.000	100,00%	1	100,00%	5.880.000	5.880.000	100,00%	1	100,00%	8.420.000	8420000	100,00%	100,00%	48.600.000	100,00%	sudah terealisasi 100%	07/01/2025
7	Kota Batu	1	48.600.000	36.891.000	1	100,00%	5.191.000	5.190.400	100%	1	100,00%	23.400.000	23.400.000	100%	1	100,00%	3.700.000	3.700.000	100%	1	100,00%	4.600.000	4.600.000	100%	100,00%	36.890.400	100,00%	Kegiatan telah selesai dilaksanakan	07/01/2025
8	Kab. Tulungagung	1	48.600.000	33.291.000	1	100,00%	2.341.000	2.340.000	99,96%	1	100,00%	22.000.000	22.000.000	100,00%	1	100,00%	4.950.000	4.950.000	100%	1	100,00%	4.000.000	4.000.000	100%	100,00%	33.290.000	100,00%		07/01/2025
9	Kab. Blitar	1	48.600.000	48.600.000	1	100,00%	26.173.000	26.172.800	100%	1	100,00%	9.276.000	9.276.000	100,00%	1	100,00%	4.483.000	4.482.300	99,98%	1	100,00%	8.668.000	8.665.355	100%	100,00%	48.596.455	99,99%	kegiatan selesai,laporan sudah dikirim,AA sudah dibuka	07/01/2025
10	Kab. Trenggalek	1	48.600.000	48.600.000	1	100,00%	23.700.000	23.700.000	100,00%	1	100,00%	9.850.000	9.787.373	99,36%	1	100,00%	5.290.000	5.197.473	98,25%	1	100,00%	9.760.000	9.752.680	100%	100,00%	48.437.526	99,67%		07/01/2025
11	Kab. Kediri	1	48.600.000	42.250.000	1	100,00%	23.550.000	23.550.000	100,00%	1	100,00%	5.200.000	5.050.000	97%	1	100,00%	12.300.000	11.508.000	94%	1	100,00%	1.200.000	974.000	81%	100,00%	41.082.000	97,24%		07/01/2025
12	Kab. Malang	1	48.600.000	33.291.000	1	100,00%	4.300.000	3.100.000	72,09%	1	100,00%	17.850.000	17.850.000	100,00%	1	100,00%	7.241.000	7.241.000	100,00%	1	100,00%	3.900.000	3.900.000	100%	100,00%	32.091.000	96,40%		07/01/2025
#	Jumlah	12	583.200.000	516.738.000	12	100,00%	181.376.000	180.174.200	99,3%	12	100,00%	175.066.000	174.853.373	99,9%	12	100,00%	69.235.000	68.349.773	99%	12	100,00%	91.061.000	90.825.035	100%	100,00%	514.202.381	99,51%		



No.	Kab/Kota	Fisik (Kelompok Masyarakat)		Keuangan (Rp)				Keterangan	Hambatan, Kendala, dan Masalah
		Target	Realisasi (%)	Target	Target Setelah AA	Realisasi	%		
1	Kab. Pacitan	1	100,00%	48.600.000	48.600.000	48.600.000	100,00%		
2	Kab. Nganjuk	1	100,00%	48.600.000	48.600.000	48.600.000	100,00%	selesai dilaksanakan	
3	Kab. Bojonegoro	1	100,00%	48.600.000	48.600.000	48.600.000	100,00%	Terdapat AA sebesar 0	Blokir anggaran RM Rp 11.309.000
4	Kota Mojokerto	1	100,00%	48.600.000	33.291.000	33.291.000	100,00%	Terdapat AA sebesar 15309000	Ada blokir anggaran RM Rp. 15.309.000, kegiatan sudah selesai
5	Kab. Lumajang	1	100,00%	48.600.000	46.124.000	46.124.000	100,00%	Terdapat AA sebesar 2478000	Blokir anggaran RM Rp 15.309.000
6	Kab. Jombang	1	100,00%	48.600.000	48.600.000	48.600.000	100,00%	Terdapat AA sebesar 0	kegiatan selesai,laporan sudah dikirim,AA sudah dibuka
7	Kota Batu	1	100,00%	48.600.000	36.891.000	36.890.400	100,00%	Terdapat AA sebesar 11709000	Kegiatan telah selesai dilaksanakan
8	Kab. Tulungagung	1	100,00%	48.600.000	33.291.000	33.290.000	100,00%	Terdapat AA sebesar 15309000	
9	Kab. Blitar	1	100,00%	48.600.000	48.600.000	48.596.455	99,99%	Terdapat AA sebesar 0	kegiatan selesai,laporan sudah dikirim,AA sudah dibuka
10	Kab. Trenggalek	1	100,00%	48.600.000	48.600.000	48.437.526	99,67%	Terdapat AA sebesar 0	
11	Kab. Kediri	1	100,00%	48.600.000	42.250.000	41.082.000	97,24%	Terdapat AA sebesar 6350000	
12	Kab. Malang	1	100,00%	48.600.000	33.291.000	32.091.000	96,40%	Terdapat AA sebesar 15309000	
Total Jatim		12	100,00%	583.200.000	516.738.000	514.202.381	99,51%		

LAPORAN KEGIATAN LAYANAN PETA ANALISIS PENATAGUNAAN TANAH TAHUN 2024

NO	KABUPATEN/KOTA	BAH/Pelayanan Publik Lainnya									Hambatan, Kendala dan Masalah	Tanggal Update	
		1											
		Layanan Peta Analisis PGT (Layanan)											
		Fisik					Keuangan						
		Target Awal	Target setelah optimalisasi	Realisasi Sebelum Optimalisasi (8-11-24)	Realisasi setelah optimalisasi	%	Target Awal	Target setelah optimalisasi	Realisasi Sebelum Optimalisasi (8-11-24)	Realisasi setelah optimalisasi			%
1	Kota Surabaya I	-	-	-	-	-	-	-	-	-	tidak ada target peta analisis layanan PGT	3/1/2025	
2	Kota Mojokerto	0	0	0	0	0,00%	Rp0	Rp0	Rp0	Rp0	0%	Tidak ada target layanan	
3	Kab Gresik	0	465	465	596	128,17%	Rp0	Rp14.302.000	Rp14.302.000	Rp14.302.000	100%	sesuai target	
4	Kab Mojokerto												
5	Kab Sidoarjo												
6	Kab Jombang	0	0	0	0	0,00%	Rp0	Rp0	Rp0	Rp0	0%	tidak ada target layanan peta analisis PGT pada DIPA	
7	Kab Bojonegoro	0	0	0	0	0,00%	-	-	-	-		Belum ada target Layanan Peta Analisis PGT pada DIPA	
8	Kab Lamongan												
9	Kab Tuban	-	-	-	-		-	-	-	-		tidak ada target layanan	28-12-2024
10	Kota Kediri											tidak ada target layanan Peta Analisis PGT pada DIPA	
11	Kota Blitar	-	-	-	-	-%			-	-		tidak ada target layanan Peta Analisis PGT pada DIPA	31/12/2024
12	Kab Kediri												
13	Kab Blitar	0	0	11	11	100,00%							
14	Kab Nganjuk							-	-				
15	Kab Tulungagung	0	0	0	0	0,00%	Rp0			Rp0	0%	tidak ada target layanan peta analisis pgt pada dipa	
16	Kab Trenggalek	500	500	500	572	114,40%	Rp15.250.000			Rp15.250.000	100%	dapat tercapai sesuai target	1/7/2025
17	Kab Bondowoso												
18	Kab Situbondo												
19	Kab Jember												
20	Kab Banyuwangi	-	-	-	-	-	-	-	-	-	-	tidak ada target layanan Peta Analisis PGT pada DIPA	
21	Kota Madiun	-	-	127	127	100,00%	Rp0	-	-	-	-	tidak ada target layanan Peta Analisis PGT pada DIPA	
22	Kab Madiun	400	400	363	410	102,50%	Rp12.200.000	Rp12.200.000	Rp9.804.600	Rp12.199.500	100%		
23	Kab Ngawi	0	0	-	-		-	-	-	-	-	belum ada target peta layanan peta analisis PGT baru	03-01-2025
24	Kab Magetan	-	-	-	-		-	-	-	-	-	tidak ada target peta layanan PGT	
25	Kab Ponorogo											tidak ada target peta layanan PGT	
26	Kab Pacitan												
27	Kota Malang												
28	Kota Pasuruan	-	-	-	-		-	-	-	-	-	tidak ada target peta layanan PGT	
29	Kota Probolinggo												
30	Kab Malang												
31	Kab Pasuruan												
32	Kab Probolinggo												
33	Kab Lumajang	-	-	-	-	-	-	-	-	-	-	tidak ada target peta layanan PGT	
34	Kab Pamekasan											tidak ada target peta layanan PGT	
35	Kab Sumenep	-	-	-	-		-	-	-	-	-	tidak ada target peta layanan PGT	
36	Kab Bangkalan												
37	Kab Sampang											tidak ada target layanan peta analisis PGT pada DIPA	
38	Kota Batu												
39	Kota Surabaya II	-	-	-	-		-	-	-	-	-	tidak ada target peta layanan PGT	
	JUMLAH	900	1365	1466	1716	125,71%	Rp27.450.000	Rp26.502.000	Rp24.106.600	Rp41.751.500	158%		

Laporan Kegiatan Persetujuan/Rekomendasi KKPR Tahun 2024

No	PROVINSI/SATKER	Tipe Swakelola II							Keterangan (Hambatan, Kendala, Masalah)	Rencana Tindakanlajut dan Alasan	Tanggal Update	PROVINSI/SATKER
		Fisik				Keuangan						
		Target	Target Revisi	Realisasi	%	Target	Realisasi	%				
1	Kab Bangkalan	44	44	43	97,73%	108.900.000	99.001.700	90,91%	ada 3 bidang permohonan di akhir desember sehingga belum dilaksanakan rapat FPR dan belum bisa pengajuan keuangan	rencana diajukan pencairan pada tahun 2025 menunggu persetujuan dari Kasubag TU	07/01/2025	KANTAH KAB BANGKALAN
2	Kab Banyuwangi	9	9	9	100,00%	22.275.000	22.275.000	100,00%			07/01/2025	KANTAH KAB. BANYUWANGI
3	Kab Blitar	8	8	8	100,00%	19.800.000	19.800.000	100,00%			07/01/2025	KANTAH KABUPATEN BLITAR
4	Kab Bondowoso	8	8	8	100,00%	19.800.000	19.800.000	100,00%	Pengajuan Pencairan FPR ke VIII oleh TU		07/01/2025	KANTAH KAB BONDOWOSO
5	Kab Gresik	26	26	26	100,00%	145.341.000	145.341.000	100,00%		Adanya saving perjadin 7 Nov 2024 sebesar 50% maka utk transport rapat KKPR juga termasuk. Jadi dari sisa pagu 31.800.000 maka yg bisa dipergunakan 15.900.000	07/01/2025	KANTAH KAB GRESIK
6	Kab Jombang	69	69	69	100,00%	172.330.000	172.318.000	99,99%	Kegiatan telah terlaksana 100%	Menyelesaikan swakelola hingga anggaran terserap 100%	07/01/2025	KANTAH KAB JOMBANG
7	Kab Kediri	8	8	8	100,00%	16.200.000	15.850.000	97,84%	Sejumlah Rp 350.000 dari akun konsumsi rapat tidak dapat terserap		07/01/2025	KANTAH KAB. KEDIRI
8	Kab Lamongan	8	0	0	0,00%	0	0	0,00%	Berdasarkan Surat DPRKPKK Kab. Lamongan tgl 20 Agustus 2024, kegiatan PKKPR swakelola tipe II telah dianggarkan pada APBD Kab. Lamongan tahun 2024		07/01/2025	KANTAH KAB. LAMONGAN
9	Kab Lumajang	8	0	0	0,00%	0	0	0,00%	Anggaran ditarik ke Pusat	Sudah koordinasi dengan DPUTR dan menyatakan siap	07/01/2025	KANTAH KAB. LUMAJANG
10	Kab Madiun	8	8	8	100,00%	18.200.000	18.000.000	98,90%	ATK sebesar Rp. 200,000 terkena lockpagu		07/01/2025	KANTAH KAB. MADIUN
11	Kab Magetan	8	8	8	100,00%	19.800.000	0	0,00%	Kegiatan telah dilaksanakan. proses realisasi keuangan		07/01/2025	KANTAH MAGETAN
12	Kab Malang	10	10	10	100,00%	24.750.000	24.750.000	100,00%	Kegiatan telah terlaksana 100%		07/01/2025	KANTAH KAB MALANG
13	Kab Ngawi	8	0	0	0,00%	19.800.000	0	0,00%	Sudah dianggarkan di Pemda	Anggaran Dipa direvisi dan di kembalikan ke pusat	07/01/2025	KABUPATEN NGAWI
14	Kab Pamekasan	8	8	8	100,00%	19.800.000	19.500.000	98,48%	Sebesar 300.000 terkena lockpagu		07/01/2025	KANTAH KAB PAMEKASAN
15	Kab Probolinggo	8	8	8	100,00%	19.800.000	19.800.000	100,00%	Sudah melaksanakan penandatanganan dokumen Kontrak Tgl 01 Maret 2024		07/01/2025	KANTAH KAB.PROBOLINGGO
16	Kab Situbondo	8	0	0	0,00%	0	0	0,00%	Anggaran pada DIPA sudah direvisi untuk dialihkan oleh TU	Anggaran pada DIPA sudah direvisi untuk di	07/01/2025	Kab Situbondo
17	Kab Sumenep	8	8	8	100,00%	19.800.000	19.800.000	100,00%	Target dan Realisasi sudah tuntas di serap		07/01/2025	KANTAH KAB SUMENEP
18	Kab Tuban	8	8	8	100,00%	19.800.000	19.800.000	100,00%			07/01/2025	KANTAH KAB TUBAN
19	Kota Batu	8	8	8	100,00%	11.000.000	10.399.500	94,54%	Perjalanan dinas dalam kota utk OPD terkait tidak bisa diserap. Alasannya tempat rapatnya dalam satu gedung (Block Office Pemkot Batu)		07/01/2025	KANTAH KOTA BATU
20	Kota Blitar	8	0	0	0,00%	19.800.000	0	0,00%	Anggaran ditarik ke Pusat	Revisi DIPA	07/01/2025	Kota Blitar
21	Kota Kediri	8	8	8	100,00%	19.800.000	19800000	100,00%		Dalam proses pelaksanaan kegiatan	07/01/2025	KANTAH KOTA KEDIRI
22	Kota Probolinggo	8	0	0	0,00%	0	0	0,00%	Dinas PUPR terlalu lama ketika penyusunan Proposal dan Perjanjian Kerjasama yang menyebabkan anggaran akan digeser ke kantor Pusat.	Revisi DIPA terkait Surat Pergeseran Anggaran Kegiatan KKPR ke kantor Pusat	07/01/2025	Kota Probolinggo
23	Kab Bojonegoro	8	0	0	0,00%	0	0	0,00%	Kegiatan telah dianggarkan pada APBD Pemkab Bojonegoro sesuai Surat Tanggapan Kesediaan sebagai Calon Pelaksana Nomor 650/1224/412.203/ 2024 dari Dinas PU Bina Marga & Penataan Ruang Kab. Bojonegoro	Proses pengajuan revisi anggaran	07/01/2025	KANTAH KAB. BOJONEGORO
24	Kab Jember	0	0	0	0	0	0	0	Kegiatan telah dianggarkan pada APBD Pemerintah Kabupaten proses revisi penghapusan	anggaran terkait kegiatan Persetujuan rekomendasi KKPR sudah tidak terdapat lagi pada DIPA Kantah Kabupaten Jember	07/01/2025	Kab Jember
25	Kab Mojokerto	9	0	0	0,00%	0	0	0,00%	Tidak dilaksanakan karena kegiatan telah dianggarkan pada APBD Pemerintah Kabupaten		07/01/2025	KANTAH KAB. MOJOKERTO
26	Kab Nganjuk	9	0	0	0,00%	0	0	0,00%	TIDAK DILAKSANAKAN KARENA TELAH DIANGGARKAN OLEH DINAS PUPR MELALUI APBD	Proses pengajuan revisi anggaran	07/01/2025	KANTAH KAB NGANJUK
27	Kab Pacitan	8	0	0	0,00%	0	0	0,00%	Tidak jadi dilaksanakan, karena Dinas PUPR tidak bersedia		07/01/2025	KABUPATEN PACITAN
28	Kab Pasuruan	10	0	0	0,00%	0	0	0,00%	Terbit surat yang di keluarkan oleh Dinas Sumber Daya Air, Cipta Karya Dan Tata Ruang, tanggal 19 April 2024 dengan nomor surat 600.3.1/579/424.074/2024, yang berisi Tidak bersedia untuk Melaksanakan Swakelota Tipe II.		07/01/2025	KANTAH KAB PASURUAN
29	Kab Ponorogo	0	0	0	0,00%	0	0	0,00%	Revisi DIPA		07/01/2025	KANTAH KAB. PONOROGO
30	Kab Sampang	8	0	0	0,00%	0	0	0,00%	Terbit Surat Tanggapan Kesediaan sebagai Calon Pelaksana	Revisi DIPA	07/01/2025	KANTAH KAB. SAMPANG
31	Kab Sidoarjo	14	0	0	0,00%	0	0	0,00%	Dinas PUPR Kabupaten tidak bersedia melaksanakan	Revisi DIPA	07/01/2025	KANTAH KAB. SIDOARJO
32	Kab Trenggalek	0	0	0	0,00%	0	0	0,00%	Dinas PUPR Kabupaten tidak bersedia melaksanakan	Sudah tidak ada di DIPA Kantah Kab. Trenggalek	07/01/2025	KANTAH KAB TRENGGALEK
33	Kab Tulungagung	9	0	0	0,00%	0	0	0,00%	Dinas PUPR Kabupaten tidak bersedia melaksanakan	Anggaran PKKPR di DIPA Kantah Tulungagung, sudah dihapus	07/01/2025	KANTAH KAB TULUNGAGUNG
34	Kota Madiun	8	0	0	0,00%	0	0	0,00%	Kegiatan persetujuan/rekomendasi KKPR telah dianggarkan pada DPA (Dokumen Pelaksanaan Anggaran) Dinas PUPR Kota Madiun Tahun Anggaran 2024 berdasarkan surat konfirmasi Dinas PUPR Kota Madiun tgl 22 Januari 2024	Sudah revisi DIPA (HAPUS)	07/01/2025	KANTAH KOTA MADIUN
35	Kota Malang	8	0	0	0,00%	0	0	0,00%	Kegiatan persetujuan kkpr telah dianggarkan pada DIPA OPD terkait	revisi DIPA	07/01/2025	Kota Malang
36	Kota Mojokerto	8	0	0	0,00%	0	0	0,00%	Dinas PUPR tidak bersedia karena telah dianggarkan melalui APBD	REVISI DIPA	07/01/2025	KANTAH KOTA MOJOKERTO
37	Kota Pasuruan	0	0	0	0,00%	0	0	0,00%	Berdasarkan Surat DPUPR Kota Pasuruan tanggal 26 Januari 2024, Dinas PUPR Kota Pasuruan tidak bersedia melaksanakan kegiatan Swakelota tipe II	REVISI DIPA	07/01/2025	KANTAH KOTA PASURUAN
38	Kota Surabaya I	8	0	0	0,00%	0	0	0,00%	Dinas PUPR Kabupaten tidak bersedia melaksanakan	Untuk kegiatan Sinkronisasi Pemanfaan Ruang yang dilaksanakan pada kegiatan Persetujuan KKPR, Kota Surabaya telah memiliki RDTR sehingga pelaksanaan kegiatan dengan Konfirmasi KKPR	07/01/2025	KANTAH KOTA SURABAYA I
39	Kota Surabaya II	8	0	0	0,00%	0	0	0,00%	Dinas PUPR Kabupaten tidak bersedia melaksanakan	Untuk kegiatan Sinkronisasi Pemanfaan Ruang yang dilaksanakan pada kegiatan Persetujuan KKPR, Kota Surabaya telah memiliki RDTR sehingga pelaksanaan kegiatan dengan Konfirmasi KKPR	07/01/2025	Kota Surabaya II
TOTAL PROPINSI JAWA TIMUR												TOTAL PROPINSI JAWA TIMUR

No	PROVINSI/SATKER	Tipe Swakelola II						Hambatan, Kendala, Masalah	Rencana Tindakanlajut dan Alasan
		Fisik			Keuangan				
		Target	Realisasi	%	Target	Realisasi	%		
1	Kab Bangkalan	44	43	97,73%	Rp108.900.000	Rp99.001.700	90,91%	ada 3 bidang permohonan di akhir desember sehingga belum dilaksanakan rapat FPR dan belum bisa pengajuan keuangan	rencana diajukan pencairan pada tahun 2025 menunggu persetujuan dari Kasubag TU
2	Kab Banyuwangi	9	9	100,00%	Rp22.275.000	Rp22.275.000	100,00%		
3	Kab Blitar	8	8	100,00%	Rp19.800.000	Rp19.800.000	100,00%		
4	Kab Bondowoso	8	8	100,00%	Rp19.800.000	Rp19.800.000	100,00%	Pengajuan Pencairan FPR ke VIII oleh TU	
5	Kab Gresik	26	26	100,00%	Rp145.341.000	Rp145.341.000	100,00%		Adanya saving perjadin 7 Nov 2024 sebesar 50% maka utk transport rapat KKPR juga termasuk. Jadi dari sisa pagu 31.800.000 maka yg bisa dipergunakan 15.900.000
6	Kab Jombang	69	69	100,00%	Rp172.330.000	Rp172.318.000	99,99%	Kegiatan telah terlaksana 100%	Menyelesaikan swakelola hingga anggaran terserap 100%
7	Kab Kediri	8	8	100,00%	Rp16.200.000	Rp15.850.000	97,84%	Sejumlah Rp 350.000 dari akun konsumsi rapat tidak dapat terserap	
8	Kab Lamongan	8	0	0,00%	Rp0	Rp0	0,00%	Berdasarkan Surat DPRKPKK Kab. Lamongan tgl 20 Agustus 2024, kegiatan PKKPR swakelola tipe II telah dianggarkan pada APBD Kab. Lamongan tahun 2024	
9	Kab Lumajang	8	0	0,00%	Rp0	Rp0	0,00%	Anggaran ditarik ke Pusat	Sudah koordinasi dengan DPUTR dan menyatakan siap
10	Kab Madiun	8	8	100,00%	Rp18.200.000	Rp18.000.000	98,90%	ATK sebesar Rp. 200.000 terkena lockpagu	
11	Kab Magetan	8	8	100,00%	Rp19.800.000	Rp0	0,00%	Kegiatan telah dilaksanakan. proses realisasi keuangan	
12	Kab Malang	10	10	100,00%	Rp24.750.000	Rp24.750.000	100,00%	Kegiatan telah terlaksana 100%	
13	Kab Ngawi	8	0	0,00%	Rp19.800.000	Rp0	0,00%	Sudah dianggarkan di Pemda	Anggaran Dipa direvisi dan di kembalikan ke pusat
14	Kab Pamekasan	8	8	100,00%	Rp19.800.000	Rp19.500.000	98,48%	Sebesar 300.000 terkena lockpagu	
15	Kab Probolinggo	8	8	100,00%	Rp19.800.000	Rp19.800.000	100,00%	Sudah melaksanakan penandatanganan dokumen Kontrak Tgl 01 Maret 2024	
16	Kab Situbondo	8	0	0,00%	Rp0	Rp0	0,00%	Anggaran pada DIPA sudah direvisi untuk dialihkan oleh	Anggaran pada DIPA sudah direvisi untuk
17	Kab Sumenep	8	8	100,00%	Rp19.800.000	Rp19.800.000	100,00%	Target dan Realisasi sudah tuntas di serap	
18	Kab Tuban	8	8	100,00%	Rp19.800.000	Rp19.800.000	100,00%		
19	Kota Batu	8	8	100,00%	Rp11.000.000	Rp10.399.500	94,54%	Perjalanan dinas dalam kota utk OPD terkait tidak bisa diserap. Alasannya tempat rapatnya dalam satu gedung (Block Office Pemkot Batu)	
20	Kota Blitar	8	0	0,00%	Rp19.800.000	Rp0	0,00%	Anggaran ditarik ke Pusat	Revisi DIPA
21	Kota Kediri	8	8	100,00%	Rp19.800.000	Rp19.800.000	100,00%		Dalam proses pelaksanaan kegiatan
22	Kota Probolinggo	8	0	0,00%	Rp0	Rp0	0,00%	Dinas PUPR terlalu lama ketika penyusunan Proposal dan Perjanjian Kerjasama yang menyebabkan anggaran akan digeser ke kantor Pusat.	Revisi DIPA terkait Surat Pergeseran Anggaran Kegiatan KKPR ke kantor Pusat
23	Kab Bojonegoro	8	0	0,00%	Rp0	Rp0	0,00%	Kegiatan telah dianggarkan pada APBD Pemkab Bojonegoro sesuai Surat Tanggapan Kesediaan sebagai Calon Pelaksana Nomor 650/1224/412.203/ 2024 dari Dinas PU Bina Marga & Penataan Ruang Kab. Bojonegoro	Proses pengajuan revisi anggaran
24	Kab Jember	0	0	0	Rp0	Rp0	0,00%	Kegiatan telah dianggarkan pada APBD Pemerintah Kabupaten proses revisi penghapusan	anggaran terkait kegiatan Persetujuan rekomendasi KKPR sudah tidak terdapat lagi pada DIPA Kantah Kabupaten Jember
25	Kab Mojokerto	9	0	0,00%	Rp0	Rp0	0,00%	Tidak dilaksanakan karena kegiatan telah dianggarkan pada APBD Pemerintah Kabupaten	
26	Kab Nganjuk	9	0	0,00%	Rp0	Rp0	0,00%		Sisa Anggaran sebesar Rp. 14.688.000 akan di realisasikan di pencairan yang akan datang
27	Kab Pacitan	8	0	0,00%	Rp0	Rp0	0,00%	Tidak jadi dilaksanakan, karena Dinas PUPR tidak bersedia	
28	Kab Pasuruan	10	0	0,00%	Rp0	Rp0	0,00%	Terbit surat yang di keluarkan oleh Dinas Sumber Daya Air, Cipta Karya Dan Tata Ruang, tanggal 19 April 2024 dengan nomor surat 600.3.1 /579/424.074/2024, yang berisi Tidak bersedia untuk Melaksanakan Swakelota Tipe II.	
29	Kab Ponorogo	0	0	0,00%	Rp0	Rp0	0,00%	Revisi DIPA	
30	Kab Sampang	8	0	0,00%	Rp0	Rp0	0,00%	Terbit Surat Tanggapan Kesediaan sebagai Calon	Revisi DIPA
31	Kab Sidoarjo	14	0	0,00%	Rp0	Rp0	0,00%	Dinas PUPR Kabupaten tidak bersedia melaksanakan	Revisi DIPA
32	Kab Trenggalek	0	0	0,00%	Rp0	Rp0	0,00%	Dinas PUPR Kabupaten tidak bersedia melaksanakan	Progres penyelesaian keuangan
33	Kab Tulungagung	9	0	0,00%	Rp0	Rp0	0,00%	Dinas PUPR Kabupaten tidak bersedia melaksanakan	Anggaran PKKPR di DIPA Kantah Tulungagung, sudah dihapus
34	Kota Madiun	8	0	0,00%	Rp0	Rp0	0,00%	Kegiatan persetujuan/rekomendasi KKPR telah dianggarkan pada DPA (Dokumen Pelaksanaan Anggaran) Dinas PUPR Kota Madiun Tahun Anggaran 2024 berdasarkan surat konfirmasi Dinas PUPR Kota Madiun tgl 22 Januari 2024	Sudah revisi DIPA (HAPUS)
35	Kota Malang	8	0	0,00%	Rp0	Rp0	0,00%	Kegiatan persetujuan kkpr telah dianggarkan pada DIPA OPD terkait	revisi DIPA
36	Kota Mojokerto	8	0	0,00%	Rp0	Rp0	0,00%	Dinas PUPR tidak bersedia karena telah dianggarkan melalui APBD	REVISI DIPA
37	Kota Pasuruan	0	0	0,00%	Rp0	Rp0	0,00%	Berdasarkan Surat DPUPR Kota Pasuruan tanggal 26 Januari 2024, Dinas PUPR Kota Pasuruan tidak bersedia melaksanakan kegiatan Swakelota tipe II	REVISI DIPA
38	Kota Surabaya I	8	0	0,00%	Rp0	Rp0	0,00%	Dinas PUPR Kabupaten tidak bersedia melaksanakan	Untuk kegiatan Sinkronisasi Pemanfaatan Ruang yang dilaksanakan pada kegiatan Persetujuan KKPR, Kota Surabaya telah memiliki RDTR sehingga pelaksanaan kegiatan dengan Konfirmasi KKPR
39	Kota Surabaya II	8	0	0,00%	Rp0	Rp0	0,00%	Dinas PUPR Kabupaten tidak bersedia melaksanakan	Untuk kegiatan Sinkronisasi Pemanfaatan Ruang yang dilaksanakan pada kegiatan Persetujuan KKPR, Kota Surabaya telah memiliki RDTR sehingga pelaksanaan kegiatan dengan Konfirmasi KKPR

[illegible]