

CASE STUDY

RevoU Mini Course: Data Analytics

HASIL ANALISIS KONDISI FASILITAS KESEHATAN DAN JAMINAN KESEHATAN DI JAWA BARAT

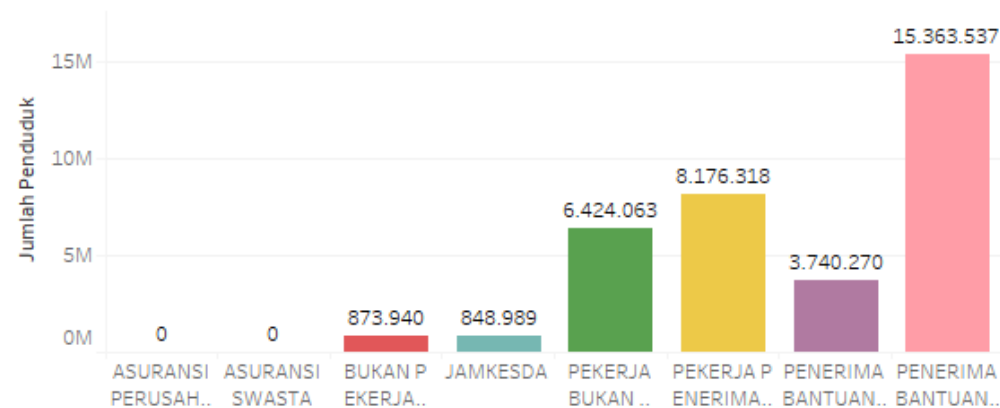
Dibuat Oleh:

Yuniar Annisa Farhani

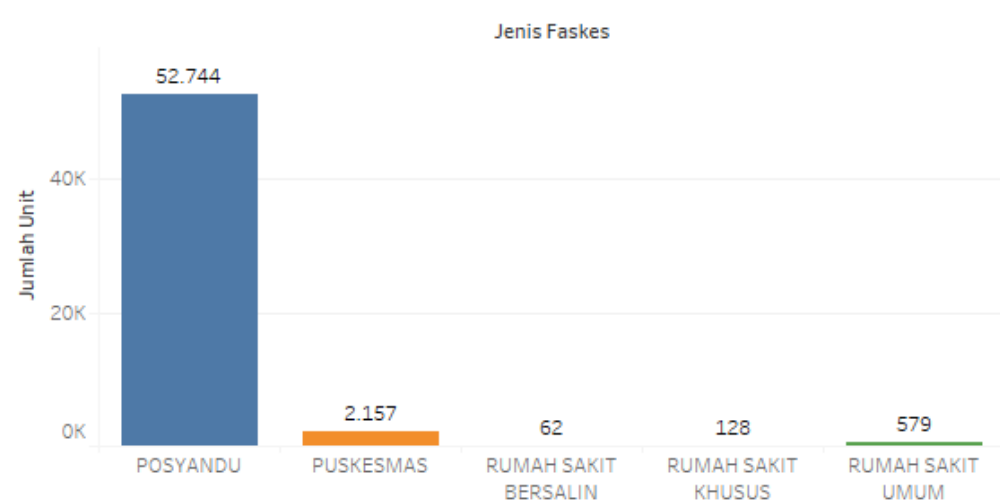
Total penduduk yang terdaftar dengan jaminan kesehatan di Jawa Barat
35.427.117 jiwa

Total faskes yang terdaftar di Jawa Barat
55.670 unit

Jumlah Penduduk Penerima Jaminan Kesehatan



Jumlah Unit Setiap Jenis Faskes



Persebaran Penduduk Penerima Jaminan Kesehatan Berdasarkan Kabupaten/Kota

| Nama Kabupaten Kota | ASURANSI PE... | ASURANSI S... | BUKAN PEKE... | JAMKESDA | PEKERJA BUK... | PEKERJA PE... | PENERIMA B... | PENERIMA B... |
|---------------------|----------------|---------------|---------------|----------|----------------|---------------|---------------|---------------|
| KABUPATEN BANDUNG | 0 | 0 | 68.249 | 272 | 368.005 | 566.047 | 108.306 | 1.211.810 |
| KABUPATEN BANDUN.. | 0 | 0 | 20.267 | 221.608 | 135.942 | 157.981 | 50.664 | 550.973 |
| KABUPATEN BEKASI | 0 | 0 | 17.983 | 0 | 452.909 | 975.322 | 473.044 | 611.002 |
| KABUPATEN BOGOR | 0 | 0 | 58.725 | 0 | 999.677 | 792.374 | 546.641 | 1.119.615 |
| KABUPATEN CIAMIS | 0 | 0 | 35.066 | 0 | 51.159 | 71.769 | 34.280 | 588.681 |
| KABUPATEN CIANJUR | 0 | 0 | 37.527 | 0 | 179.023 | 273.979 | 110.645 | 1.212.019 |
| KABUPATEN CIREBON | 0 | 0 | 28.838 | 0 | 338.063 | 294.347 | 309.627 | 1.193.877 |
| KABUPATEN GARUT | 0 | 0 | 50.814 | 0 | 186.624 | 269.817 | 27.714 | 1.316.749 |
| KABUPATEN INDRAM.. | 0 | 0 | 17.494 | 0 | 155.893 | 165.256 | 161.654 | 892.913 |
| KABUPATEN KARAWA.. | 0 | 0 | 23.544 | 0 | 351.338 | 583.337 | 103.184 | 966.444 |
| KABUPATEN KUNINGA.. | 0 | 0 | 27.435 | 29.885 | 176.186 | 90.546 | 21.749 | 537.306 |
| KABUPATEN MAJALEN.. | 0 | 0 | 22.641 | 0 | 160.052 | 161.000 | 46.752 | 521.190 |
| KABUPATEN PANGAN.. | 0 | 0 | 5.575 | 0 | 33.798 | 26.248 | 36.009 | 69.277 |
| KABUPATEN PURWAK.. | 0 | 0 | 16.153 | 0 | 152.173 | 234.250 | 80.035 | 290 |
| KABUPATEN SURABANG | 0 | 0 | 27.880 | 0 | 164.308 | 288.674 | 51.860 | 51.860 |

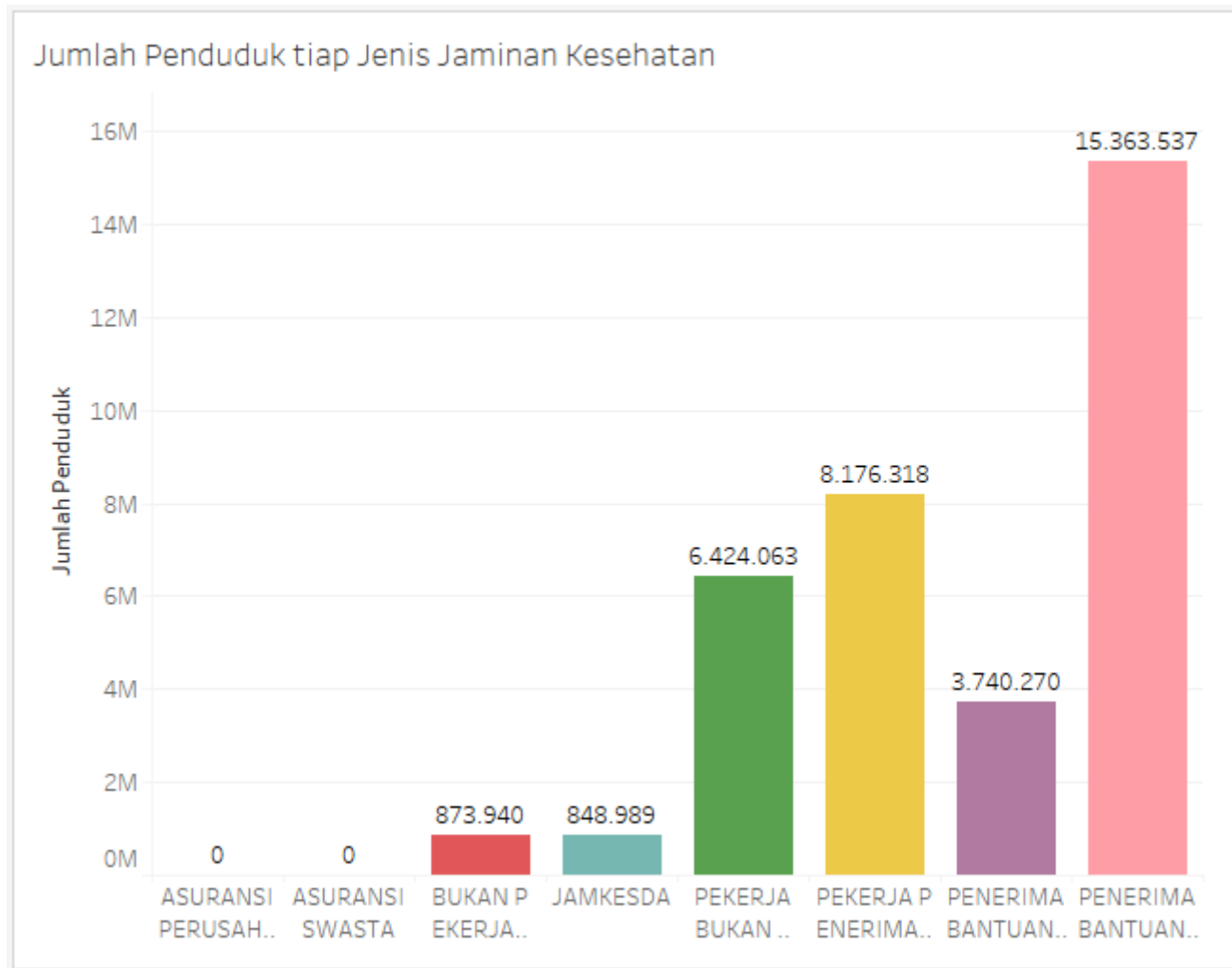
Persebaran Faskes di Setiap Kabupaten/Kota

| Nama Kabupaten Kota | POSYANDU | PUSKESMAS | RUMAH SAKIT BERSA.. | RUMAH SAKIT KHUS.. | RUMAH SAKIT UMUM |
|-------------------------|----------|-----------|---------------------|--------------------|------------------|
| KABUPATEN BANDUNG | 4.294 | 163 | 14 | 2 | 17 |
| KABUPATEN BANDUNG BAR.. | 2.339 | 64 | 1 | 5 | 23 |
| KABUPATEN BEKASI | 2.640 | 103 | 9 | 12 | 65 |
| KABUPATEN BOGOR | 4.927 | 163 | 0 | 6 | 32 |
| KABUPATEN CIAMIS | 1.601 | 97 | 0 | 2 | 11 |
| KABUPATEN CIANJUR | 2.903 | 89 | 0 | 3 | 12 |
| KABUPATEN CIREBON | 2.618 | 109 | 0 | 3 | 16 |
| KABUPATEN GARUT | 4.104 | 104 | 0 | 2 | 8 |
| KABUPATEN INDRAMAYU | 2.335 | 81 | 0 | 2 | 11 |
| KABUPATEN KARAWANG | 2.311 | 90 | 0 | 3 | 21 |
| KABUPATEN KUNINGAN | 1.424 | 102 | 2 | 1 | 13 |
| KABUPATEN MAJALENGKA | 1.461 | 82 | 0 | 16 | 23 |
| KABUPATEN PANGANDARAN | 1.578 | 55 | 0 | 0 | 7 |
| KABUPATEN PURWAKARTA | 1.029 | 40 | 0 | 2 | 14 |

https://public.tableau.com/views/TableauHandsOnLearning/Dashboard?:language=en-US&publish=yes&:display_count=n&:origin=viz_share_link

DASHBOARD

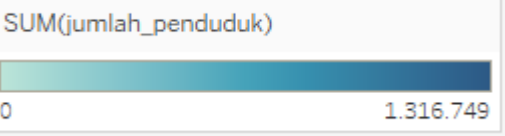
PENJELASAN



Jenis Jaminan Kesehatan

- ASURANSI PERUSAHAAN
- ASURANSI SWASTA
- BUKAN PEKERJA (BP)
- JAMKESDA
- PEKERJA BUKAN PENERIMA UPAH (PBPU) ..
- PEKERJA PENERIMA UPAH (PPU)
- PENERIMA BANTUAN IURAN (PBI) APBD
- PENERIMA BANTUAN IURAN (PBI) APBN

- Jenis jaminan kesehatan di Jawa Barat dengan total **penduduk terbanyak** adalah Jaminan Kesehatan **Penerima Bantuan Iuran (PBI) APBN**
- Tidak terdapat penduduk yang tercatat menggunakan jaminan kesehatan **Asuransi Perusahaan** dan **Asuransi Swasta** di Jawa Barat

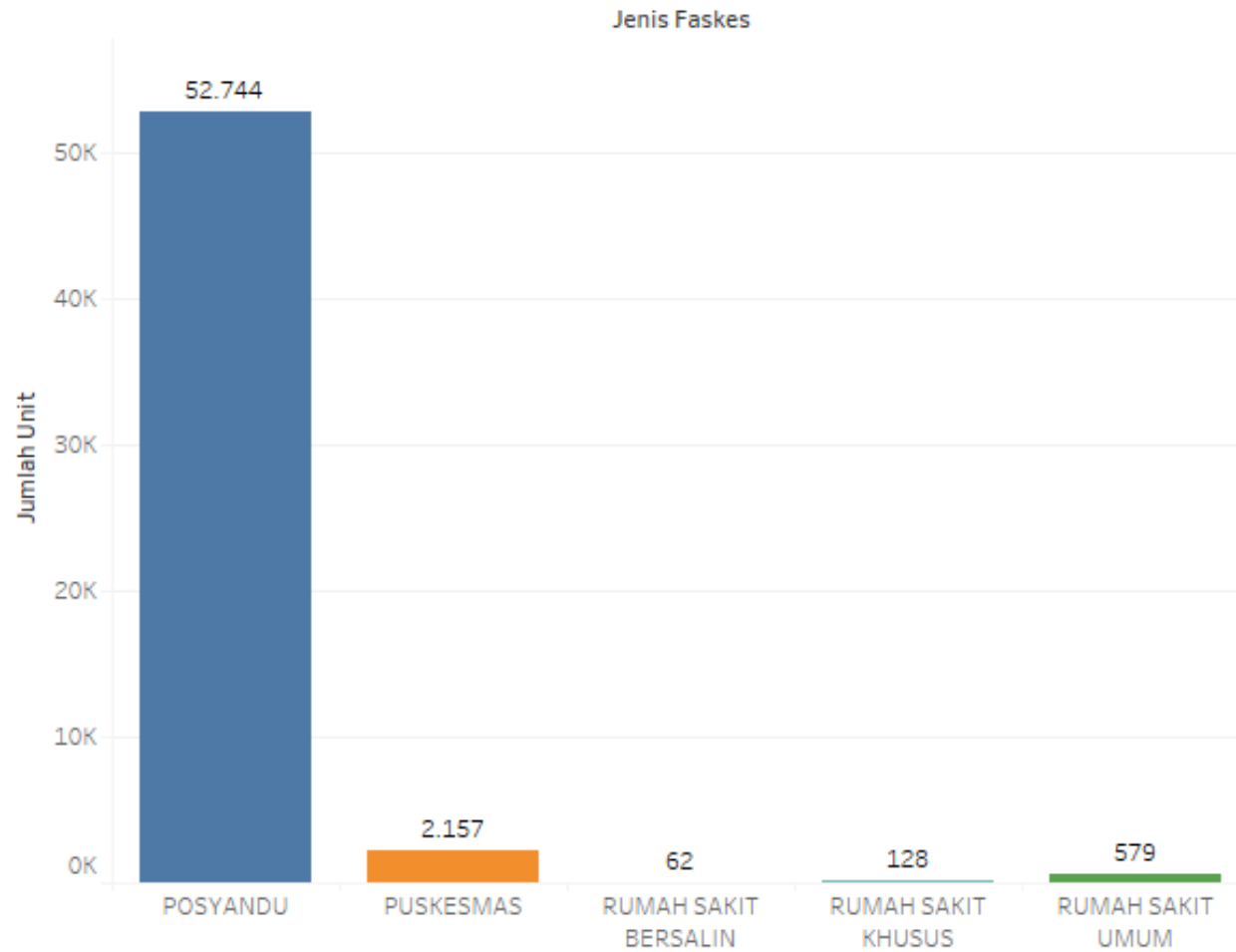


Persebaran Penduduk Penerima Jaminan Kesehatan Berdasarkan Kabupaten/Kota

| Nama Kabupaten Kota | ASURANSI PERUSAHAAN | ASURANSI SWASTA | BUKAN PEKERJA (BP) | JAMKESDA | PEKERJA BUKAN PENERIMA UPAH (P.. | PEKERJA PENERIMA UPAH (PPU) | PENERIMA BANTUAN IURAN (PBI) APBD | PENERIMA BANTUAN IURAN (PBI) APBN |
|---------------------|---------------------|-----------------|--------------------|----------|----------------------------------|-----------------------------|-----------------------------------|-----------------------------------|
| KABUPATEN BANDUNG | 0 | 0 | 68.249 | 272 | 368.005 | 566.047 | 108.306 | 1.211.810 |
| KABUPATEN BANDUN.. | 0 | 0 | 20.267 | 221.608 | 135.942 | 157.981 | 50.664 | 550.973 |
| KABUPATEN BEKASI | 0 | 0 | 17.983 | 0 | 452.909 | 975.322 | 473.044 | 611.002 |
| KABUPATEN BOGOR | 0 | 0 | 58.725 | 0 | 999.677 | 792.374 | 546.641 | 1.119.615 |
| KABUPATEN CIAMIS | 0 | 0 | 35.066 | 0 | 51.159 | 71.769 | 34.280 | 588.681 |
| KABUPATEN CIANJUR | 0 | 0 | 37.527 | 0 | 179.023 | 273.979 | 110.645 | 1.212.019 |
| KABUPATEN CIREBON | 0 | 0 | 28.838 | 0 | 338.063 | 294.347 | 309.627 | 1.193.877 |
| KABUPATEN GARUT | 0 | 0 | 50.814 | 0 | 186.624 | 269.817 | 27.714 | 1.316.749 |
| KABUPATEN INDRAM.. | 0 | 0 | 17.494 | 0 | 155.893 | 165.256 | 161.654 | 892.913 |
| KABUPATEN KARAWA.. | 0 | 0 | 23.544 | 0 | 351.338 | 583.337 | 103.184 | 966.444 |
| KABUPATEN KUNINGA.. | 0 | 0 | 27.435 | 29.885 | 176.186 | 90.546 | 21.749 | 537.306 |
| KABUPATEN MAJALEN.. | 0 | 0 | 22.641 | 0 | 160.052 | 161.000 | 46.752 | 521.190 |
| KABUPATEN PANGAN.. | 0 | 0 | 5.575 | 0 | 33.798 | 26.248 | 36.009 | 69.277 |
| KABUPATEN PURWAK.. | 0 | 0 | 16.153 | 0 | 152.173 | 234.250 | 80.035 | 290 |
| KABUPATEN SUBANG | 0 | 0 | 27.990 | 0 | 164.308 | 288.674 | 51.860 | 51.860 |
| KABUPATEN SUKABUMI | 0 | 0 | 31.804 | 0 | 236.725 | 412.023 | 396.133 | 1.298.176 |
| KABUPATEN SUMEDA.. | 0 | 0 | 34.342 | 0 | 150.302 | 197.586 | 55.824 | 402.250 |
| KABUPATEN TASIKMA.. | 0 | 0 | 26.998 | 0 | 64.208 | 77.446 | 83.693 | 779.166 |
| KOTA BANDUNG | 0 | 0 | 114.143 | 0 | 531.391 | 777.353 | 457.501 | 423.291 |
| KOTA BANJAR | 0 | 0 | 4.308 | 11.044 | 20.395 | 26.041 | 10.959 | 56.238 |
| KOTA BEKASI | 0 | 0 | 51.155 | 586.180 | 551.830 | 353.616 | 13.523 | 396.204 |
| KOTA BOGOR | 0 | 0 | 32.719 | 0 | 232.307 | 278.906 | 186.344 | 255.517 |
| KOTA CIMAHI | 0 | 0 | 25.138 | 0 | 114.892 | 205.605 | 15.689 | 126.927 |
| KOTA CIREBON | 0 | 0 | 13.953 | 0 | 44.916 | 91.397 | 80.153 | 108.360 |
| KOTA DEPOK | 0 | 0 | 50.758 | 0 | 464.048 | 590.860 | 179.136 | 282.538 |
| KOTA SUKABUMI | 0 | 0 | 11.601 | 0 | 51.984 | 91.276 | 42.725 | 118.809 |
| KOTA TASIKMALAYA | 0 | 0 | 18.720 | 0 | 55.915 | 123.262 | 56.426 | 272.055 |

- Jumlah Penduduk terbanyak terdapat pada Jaminan Kesehatan Penerima Bantuan Iuran (PBI) APBN di Kabupaten Garut

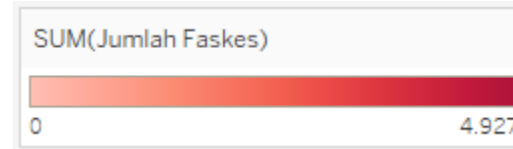
Jumlah Unit Setiap Jenis Faskes



- Jenis Faskes dengan **jumlah unit tertinggi** adalah **POSYANDU**
- Jenis Faskes dengan **jumlah unit terendah** adalah **Rumah Sakit Bersalin**

Persebaran Faskes di Setiap Kabupaten/Kota

| Nama Kabupaten Kota | POSYANDU | PUSKESMAS | RUMAH SAKIT BERSALIN | RUMAH SAKIT KHUSUS | RUMAH SAKIT UMUM |
|-------------------------|----------|-----------|-------------------------|-----------------------|---------------------|
| KABUPATEN BANDUNG | 4.294 | 163 | 14 | 2 | 17 |
| KABUPATEN BANDUNG BAR.. | 2.339 | 64 | 1 | 5 | 23 |
| KABUPATEN BEKASI | 2.640 | 103 | 9 | 12 | 65 |
| KABUPATEN BOGOR | 4.927 | 163 | 0 | 6 | 32 |
| KABUPATEN CIAMIS | 1.601 | 97 | 0 | 2 | 11 |
| KABUPATEN CIANJUR | 2.903 | 89 | 0 | 3 | 12 |
| KABUPATEN CIREBON | 2.618 | 109 | 0 | 3 | 16 |
| KABUPATEN GARUT | 4.104 | 104 | 0 | 2 | 8 |
| KABUPATEN INDRAMAYU | 2.335 | 81 | 0 | 2 | 11 |
| KABUPATEN KARAWANG | 2.311 | 90 | 0 | 3 | 21 |
| KABUPATEN KUNINGAN | 1.424 | 102 | 2 | 1 | 13 |
| KABUPATEN MAJALENGKA | 1.461 | 82 | 0 | 16 | 23 |
| KABUPATEN PANGANDARAN | 1.578 | 55 | 0 | 0 | 7 |
| KABUPATEN PURWAKARTA | 1.029 | 40 | 0 | 2 | 14 |
| KABUPATEN SUBANG | 1.848 | 55 | 0 | 7 | 13 |
| KABUPATEN SUKABUMI | 3.551 | 90 | 0 | 0 | 14 |
| KABUPATEN SUMEDANG | 1.649 | 72 | 5 | 0 | 7 |
| KABUPATEN TASIKMALAYA | 2.301 | 85 | 0 | 2 | 7 |
| KOTA BANDUNG | 1.983 | 119 | 0 | 20 | 38 |
| KOTA BANJAR | 199 | 31 | 6 | 0 | 3 |
| KOTA BEKASI | 1.593 | 55 | 22 | 7 | 60 |
| KOTA BOGOR | 974 | 98 | 0 | 5 | 22 |
| KOTA CIMAHI | 403 | 45 | 3 | 7 | 45 |
| KOTA CIREBON | 331 | 47 | 0 | 4 | 17 |
| KOTA DEPOK | 1.024 | 57 | 0 | 11 | 54 |
| KOTA SUKABUMI | 453 | 25 | 0 | 0 | 10 |
| KOTA TASIKMALAYA | 871 | 36 | 0 | 6 | 16 |



- Masih terdapat beberapa **Kabupaten/Kota** di Jawa Barat yang sama sekali **tidak memiliki Rumah Sakit Bersalin**, dan **Rumah Sakit Khusus**