



USER MANUAL APLIKASI YUK NGAMPUS

Dokumen ini berisi tentang cara penggunaan dan fitur dari aplikasi web Yuk Ngampus. Semoga anda dapat memahami cara kerja dari aplikasi ini

*Farid Setiawan
Rekayasa Perangkat
Lunak*

Fitur fitur yang ada pada aplikasi ini antara lain :

- a. Mencari Kampus berdasarkan Kota/Wilayah dan Status
- b. Mencari Kampus sesuai dengan yang dimasukkan / diinput
- c. Test Cari Jurusan
- d. Input Data Kampus
- e. Edit Data Kampus
- f. Hapus Data Kampus

Berikut adalah user manual dari aplikasi Yuk Ngampus

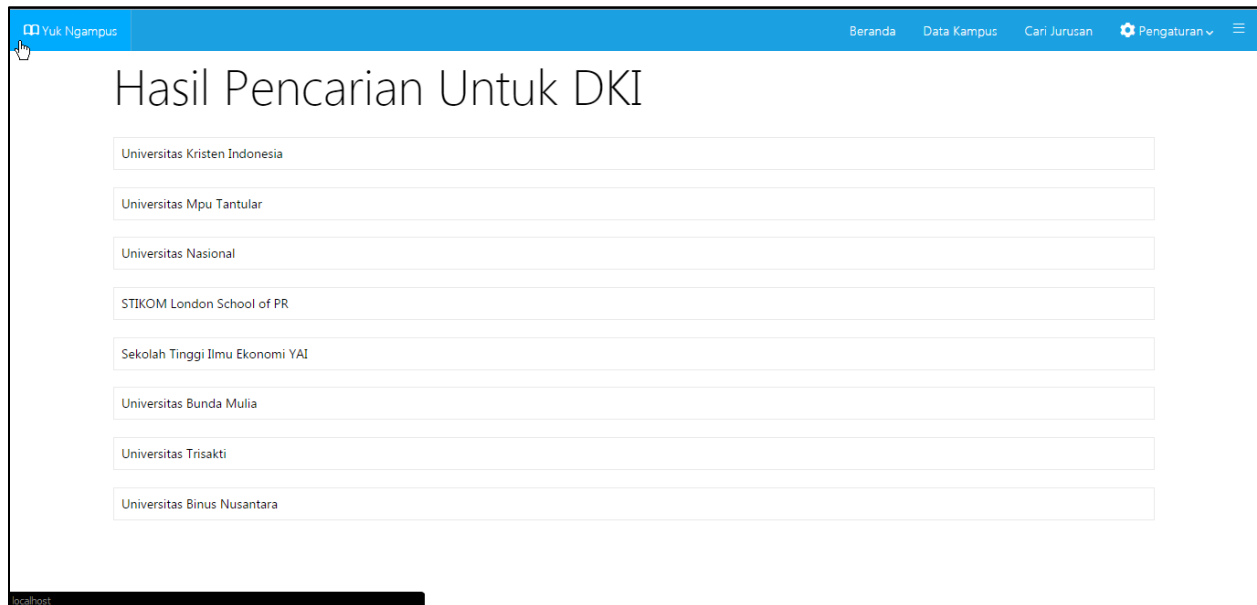
1. Tampilan Awal Aplikasi (Home / Beranda)



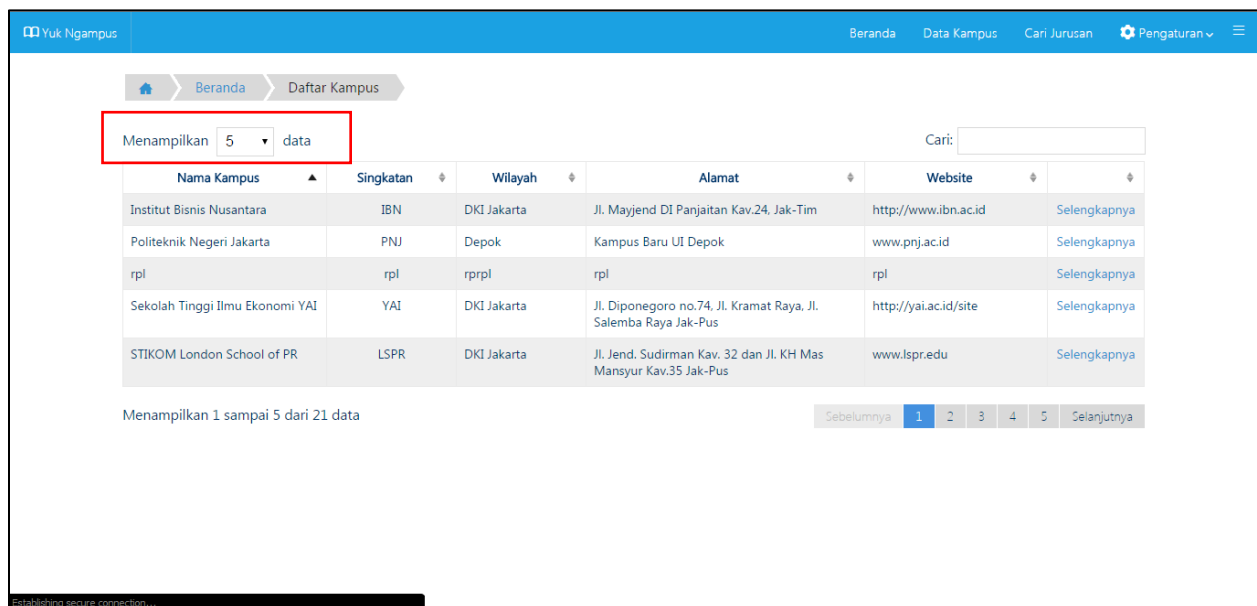
Pada tampilan awal dari aplikasi Yuk Ngampus, terdapat beberapa komponen yaitu :

- a. Navigasi Bar **Data Kampus** = Menuju ke halaman Data Kampus
- b. Navigasi Bar **Cari Jurusan** = Menuju ke halaman Test Cari Jurusan
- c. Navigasi Bar **Pengaturan** = Menuju akses Login Admin
- d. Inputan **Kota** dan **Status** = Untuk mencari kampus berdasarkan Kota dan Status
- e. Tombol **Cari Kampus** = Akan menampilkan hasil dari pencarian kampus

2. Tampilan **Cari Kampus** berdasarkan **Kota** dan **Status** di halaman **Beranda**



3. Tampilan Data Kampus



Pada menu ini akan ditampilkan sebuah table yang berisikan data dari kampus, seperti Nama Kampus, Singkatan, Wilayah/Kota, Alamat, dan Website. Pengguna dapat mengatur jumlah data yang ditampilkan. Pada menu ini juga terdapat kotak pencarian yang berfungsi untuk mencari kampus sesuai dengan inputan yang dimasukkan.

4. Jika anda memasukkan *keyword* pada kolom pencarian

Menampilkan 5 data

Cari: **DKI**

Nama Kampus	Singkatan	Wilayah	Alamat	Website	
Institut Bisnis Nusantara	IBN	DKI Jakarta	Jl. Mayjend DI Panjaitan Kav.24, Jak-Tim	http://www.ibn.ac.id	Selengkapnya
Sekolah Tinggi Ilmu Ekonomi YAI	YAI	DKI Jakarta	Jl. Diponegoro no.74, Jl. Kramat Raya, Jl. Salemba Raya Jak-Pus	http://yai.ac.id/site	Selengkapnya
STIKOM London School of PR	LSPR	DKI Jakarta	Jl. Jend. Sudirman Kav. 32 dan Jl. KH Mas Mansyur Kav.35 Jak-Pus	www.lspr.edu	Selengkapnya
Universitas Binus Nusantara	BINUS	DKI Jakarta	Jl. KH Syahdan, dan Jl. Kemanggisan, Palmerah Jakarta	http://www.binus.ac.id	Selengkapnya
Universitas Borobudur	UB	DKI Jakarta	Jl. Raya Kalimantan	www.universitasborobudur.ac.id	Selengkapnya

Menampilkan 1 sampai 5 dari 13 data (Disaring dari total 21 data)

Sebelumnya 1 2 3 Selanjutnya

Akan muncul data sesuai dengan *keyword* yang dimasukkan, (Contoh : DKI).


5. Tampilan data **Lengkap Kampus** setelah di klik

Beranda / Daftar Kampus / Institut Bisnis Nusantara

Institut Bisnis Nusantara

Nama Kampus :	Institut Bisnis Nusantara
Akronim :	IBN
Wilayah :	DKI Jakarta
Alamat :	Jl. Mayjend DI Panjaitan Kav.24, Jak-Tim
Website :	Http://www.ibn.ac.id
Status :	Negeri
Akreditasi :	B
Bahasa :	Bahasa Indonesia
Kapasitas :	-
Fasilitas :	-
Biaya :	-

Resolving host...



Pada tampilan ini terdapat data lengkap dari kampus yang dicari.

6. Tampilan menu **Cari Kampus**

Test Cari Jurusan

1.
2. ☐ Suka bereksperimen atau mencoba.
3. ☐ Cakap / pandai berbicara
4. ☐ Lebih suka banyak bertindak daripada berfikir.
☐ Lebih suka banyak berfikir daripada bertindak.
5. ☐ Dalam bekerja lebih suka dikerjakan sendiri.
☐ Suka menghabiskan waktu kosong bersama teman-teman.

Lihat Hasil **Reset**

Jurusan yang mungkin cocok untuk Anda :

1. Sistem Informasi (85%)
2. Teknik Informatika (70%)
3. Teknik Komputer (40%)

Rekomendasi Kampus

- Universitas Gadjah Mada
- Universitas Kristen Indonesia
- Universitas Darma Persada
- Universitas Indonesia
- Universitas Pancasila
- Universitas Mpu Tantular
- Institut Bisnis Nusantara
- Universitas Nasional
- STIKOM London School of PR
- Sekolah Tinggi Ilmu Ekonomi YAI
- Universitas Gunadarma
- Universitas Borobudur
- Politeknik Negeri Jakarta
- Universitas Negeri Jakarta
- Universitas Bunda Mulia
- Universitas Trisakti

Pada menu ini akan disajikan 5 soal dasar dari tes pencarian jurusan, dengan menjawab pertanyaan yang diberikan, aplikasi akan merekomendasikan jurusan yang mungkin akan anda pilih nanti.

Disebelah kanan layar akan disajikan beberapa rekomendasi kampus, yang bertujuan untuk melihat data dari kampus tersebut, serta memberikan rekomendasi nama nama kampus.

7. Login Administrator aplikasi

Yuk Ngampus 1.0


Login

admin@gmail.com

Login

Pada tampilan ini anda diminta untuk memasukkan email dan password untuk masuk.

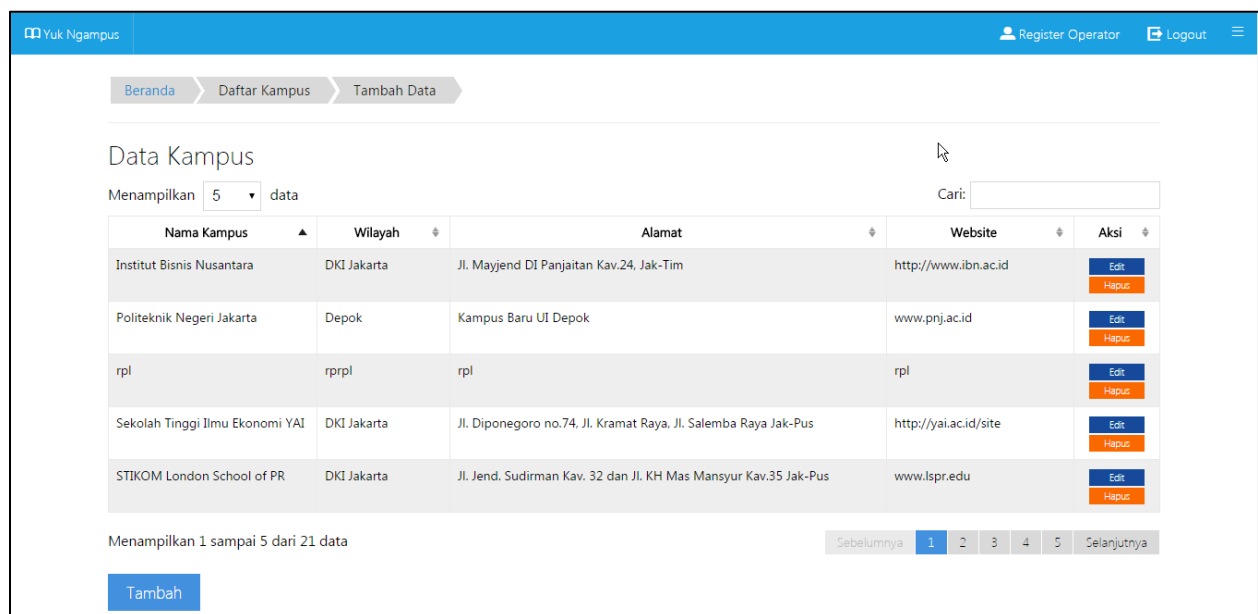
8. Validasi jika email atau password yang anda masukkan salah



The screenshot shows the login interface of the Yuk Ngampus 1.0 application. At the top is a blue graduation cap icon and the text "Yuk Ngampus 1.0". Below this is a "Login" label. There are two input fields: "type email" and "type password" (with a toggle eye icon). A red error message "Login gagal, email atau password salah!" is displayed below the password field. At the bottom is a blue "Login" button.

Akan muncul pesan error yang menunjukkan bahwa anda salah memasukkan password atau email.

9. Tampilan setelah berhasil login



The screenshot shows the dashboard of the Yuk Ngampus application after a successful login. The top navigation bar is blue and contains the application name "Yuk Ngampus", a user profile icon with the text "Register Operator", and a "Logout" button. Below the navigation bar is a breadcrumb trail: "Beranda" > "Daftar Kampus" > "Tambah Data". The main content area is titled "Data Kampus". It features a search bar with the text "Cari:" and a dropdown menu showing "Menampilkan 5 data". Below this is a table with the following data:

Nama Kampus	Wilayah	Alamat	Website	Aksi
Institut Bisnis Nusantara	DKI Jakarta	Jl. Mayjend DI Panjaitan Kav.24, Jak-Tim	http://www.ibn.ac.id	Edit Hapus
Politeknik Negeri Jakarta	Depok	Kampus Baru UI Depok	www.pnj.ac.id	Edit Hapus
rpl	rprpl	rpl	rpl	Edit Hapus
Sekolah Tinggi Ilmu Ekonomi YAI	DKI Jakarta	Jl. Diponegoro no.74, Jl. Kramat Raya, Jl. Salemba Raya Jak-Pus	http://yai.ac.id/site	Edit Hapus
STIKOM London School of PR	DKI Jakarta	Jl. Jend. Sudirman Kav. 32 dan Jl. KH Mas Mansyur Kav.35 Jak-Pus	www.lspr.edu	Edit Hapus

Below the table, it says "Menampilkan 1 sampai 5 dari 21 data". At the bottom left is a blue "Tambah" button. At the bottom right is a pagination control showing "Sebelumnya", "1", "2", "3", "4", "5", and "Selanjutnya".

Pada menu ini disajikan sebuah table yang berisikan data kampus, dan dilengkapi dengan tombol **edit** dan **hapus** disebelah kanan, Serta tombol **tambah** untuk menambah data kampus baru. Dan pada kanan atas terdapat navigasi bar **Register Operator** dan **Logout**.

10. Tampilan menu tambah data kampus baru

Yuk Ngampus Register Operator Logout

Beranda > Daftar Kampus > Tambah Data

Form Input Data Kampus

Nama Kampus

Akronim

Wilayah

Alamat

website

Status

Negeri

Akreditasi

Bahasa Pengantar

Kapasitas

Fasilitas

masukkan fasilitas

Biaya rata rata persemester

Beasiswa

Ujian Masuk

Choose File | No file chosen

Fakultas

masukkan fakultas

Input data Batal

Pada tampilan ini berisi inputan untuk memasukkan data data kampus dan disertai dengan logo dari kampus tersebut.

11. Tampilan menu edit kampus

The screenshot shows the 'Edit Data Kampus' interface. The form is titled 'Edit Data Kampus' and is divided into two main sections. The left section contains the following fields:

- Nama Kampus: Institut Bisnis Nusantara
- Akronim: IBN
- Kota: DKI Jakarta
- Alamat: Jl. Mayjend DI Panjaitan Kav.24, Jak-Tim
- Website: http://www.ibn.ac.id
- Status: Negeri (dropdown menu)
- Akreditasi: B
- Bahasa Pengantar: Bahasa Indonesia
- Kapasitas: -

The right section contains the following fields:

- Fasilitas: -
- Biaya Rata-rata per semester: -
- Beasiswa: -
- Ujian Masuk: -
- Fakultas: -

At the bottom of the form, there are two buttons: 'Ubah' (Update) and 'Batal' (Cancel).

Berikut ada tampilan menu edit data kampus yang sudah pernah dimasukkan.