

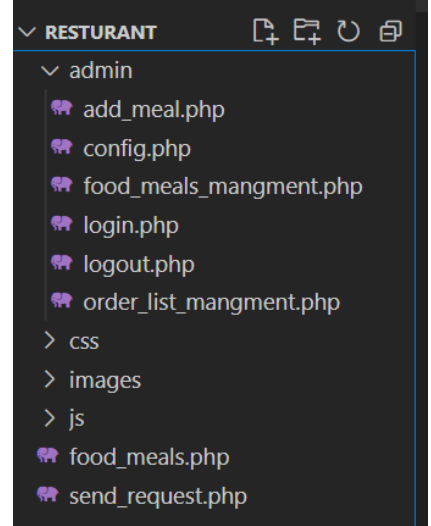


صمم موقع ويب لمطعم المدينة لتسهيل عملية طلب الوجبات باستخدام إطار bootstrap ولغة البرمجة php كما هو موضح أدناه:

(١٩ علامة)

السؤال الأول: إعدادات الموقع

١. اسم الموقع باسم "restaurant"
٢. أسماء الصفحات والمجلدات كما هو موضح في شجرة الملفات



٣. قاعدة البيانات باسم "restaurant_db" تحتوي على الجدولين التاليين:

١. جدول قائمة الوجبات "food_menu" يحتوي على الحقول التالية:

رقم الوجبة "id" مفتاح أساسي، رقم تزداد قيمه بشكل تلقائي	<input checked="" type="checkbox"/>
اسم الوجبة "name" نص طوله ٥٠ حرف	<input checked="" type="checkbox"/>
السعر "price" رقم	<input checked="" type="checkbox"/>
تفاصيل الوجبة "details" نص طوله ٢٥٥ حرف	<input checked="" type="checkbox"/>
صورة الوجبة "image" نص طوله ٢٥٥	<input checked="" type="checkbox"/>

- جدول قائمة الطلبات "order_list" يحتوي على الحقول التالية:

رقم الطلب "id" مفتاح أساسي، رقم، تزداد قيمه بشكل تلقائي	<input checked="" type="checkbox"/>
اسم الزبون "name" نص طوله ٢٥٥ حرف	<input checked="" type="checkbox"/>
رقم الهاتف للزبون "phone" نص طوله ٥٠ حرف	<input checked="" type="checkbox"/>
عنوان الزبون "address" نص طوله ٢٥٥ حرف	<input checked="" type="checkbox"/>
رقم الوجبة "food_meals_id" مفتاح أجنبي مرجع للجدول الأول	<input checked="" type="checkbox"/>
عدد الوجبات "number_of_meal" رقم	<input checked="" type="checkbox"/>
حالة الطلب "order_state" القيمة الافتراضية "0" وعند ارسال الطلب تصبح قيمته "١"	<input checked="" type="checkbox"/>

- جدول المستخدمين "users" يحتوي على الحقول التالية
 - ☒ رقم المستخدم "id" مفتاح أساسي، رقم، تزداد قيمه بشكل تلقائي
 - ☒ اسم المستخدم "username" نص طوله ٢٥٥ حرف
 - ☒ كلمة المرور "password" نص طوله ٢٥٥ حرف

السؤال الثاني: تصميم صفحة تسجيل الدخول "login.php" مع مراعاة التالي (١٢ علامة)

اسم المستخدم

كلمة السر

تسجيل دخول

١. اسم الصفحة "login.php" تمكن المستخدم من تسجيل الدخول لصفحات الإدارة المتواجدة في مجلد "admin"
٢. التناسق بين عناصر الواجهة
٣. قم بإضافة مستخدم من خلال "phpmyadmin"
٤. عند تسجيل الدخول يتم توجيه المستخدم لصفحة إدارة الوجبات "food_meals_mangement.php"

السؤال الثالث: تصميم صفحة إدارة الوجبات مع مراعاة التالي (١٧ علامة)

تسجيل خروج

لوحة التحكم

ادارة الوجبات

ادارة الطلبات

ادارة الوجبات

#	اسم الوجبة	سعر الوجبة (بالشيل)	تعديل/حذف
1	شاورما	10	تعديل حذف

١. اسم الصفحة "food_meals_mangment.php"
٢. الدخول للصفحة ملزم بتسجيل دخول
٣. في هذه الصفحة يتم عرض تفاصيل الوجبات على شكل جدول
٤. عند الضغط على زر "حذف" يتم حذف الوجبة من قاعدة البيانات
٥. عند الضغط على زر "إضافة وجبة جديدة" يتم فتح صفحة إضافة وجبات "add_meal.php"
٦. عند الضغط على زر "تسجيل خروج" يتم انتهاء الجلسة

(١٣ علامة)

السؤال الرابع: تصميم صفحة إضافة وجبة جديدة مع مراعاة التالي

١. اسم الصفحة "add_meal.php"
٢. التناسق بين عناصر الواجهة
٣. الدخول للصفحة ملزم بتسجيل دخول
٤. من خلال هذه الصفحة يتم إضافة بيانات وجبة جديدة من خلال النموذج الموضح أعلاه في جدول الوجبات "food_menu" بعد التحقق من البيانات المدخلة
٥. عند الضغط على زر "الغاء" يتم الرجوع الى صفحة إدارة الوجبات "food_meals_mangment.php"
٦. عند الضغط على زر "تسجيل خروج" يتم انتهاء الجلسة

(١٤ علامة)

السؤال الخامس: تصميم صفحة إدارة الطلبات مع مراعاة التالي

لوحة التحكم						
إدارة الطلبات						
إدارة الوجبات						
إدارة الطلبات						
#	اسم الزبون	رقم الهاتف	العنوان	الوجبة	عدد الوجبات	المبلغ المطلوب
1	محمد خليل	0599741852	خان يونس - البلد	مشاوي مشكل	2	90
2	محمد فريد	0599123321	خان يونس - البلد	شاورما	4	40

١. اسم الصفحة "order_list_mangment.php"

٢. التناسق بين عناصر الصفحة

٣. الدخول للصفحة ملزم بتسجيل دخول

٤. يتم عرض بيانات الطلبات من جدول "order_list" و"food_menu" ذات الحالة الافتراضية (order_state = ٠) فقط كما هو موضح


٥. عند الضغط على زر "تم الارسال" يتم تعديل حالة الطلب الى (order_state = ١)

السؤال السادس: تصميم صفحة قائمة الوجبات الخاصة بالزبون مع مراعاة التالي (١٢ علامة)


[تسجيل الدخول](#)[الرئيسية](#)[لماذا نحن](#)[وجباتنا](#)

مطعم المدينة


قائمة الوجبات




مشاوي مشكل
للتفاصيل والحجز



الفطيرة الذهبية
للتفاصيل والحجز



شاورما
للتفاصيل والحجز



مفتول فلسطيني
للتفاصيل والحجز

جميع الحقوق محفوظة لمطعم المدينة

١. اسم الصفحة "food_meals.php"

٢. تناسق عناصر الصفحة كما هو موضح

٣. الصفحة لا تحتاج تسجيل دخول

٤. من خلال هذه الصفحة يتم عرض صورة واسم الوجبة من قاعدة البيانات كما هو موضح

٥. عند الضغط على زر "للتفاصيل والحجز" يتم فتح صفحة "send_request.php" تمكن الزبون من عرض تفاصيل الوجبة وحجز هذه الوجبة

مطعم المدينة

الرئيسية

لماذا نحن

وجباتنا

تسجيل الدخول

يرجى تعبئة البيانات ليصلك الطلب

الاسم رباعي

رقم الجوال

العنوان

عدد الوجبات

إرسال

تم العملية بنجاح...سيتم ارسال طلبك في أسرع وقت ممكن

وجبة مشاوي مشكل

سعر الوجبة 45 شيقل

اربعة اسياخ مشكلة (2 كباب , 1 شيش طاووق , 1 شقف) تقدم مع سلطة , حمص , مخلل , خبز محمص وخبز عادي , يصل ويندورة مشويين.

جميع الحقوق محفوظة لمطعم المدينة

١. اسم الصفحة " send_request.php "
٢. تناسق عناصر الصفحة كما هو موضح
٣. التحقق من البيانات المرسلة قبل ارسال الطلب
٤. عند ارسال الطلب يتم اظهار رسالة تأكيد العملية كما هو موضح

مع تمنياتي لك بالنجاح والتوفيق

أ.أحمد أبو دقة