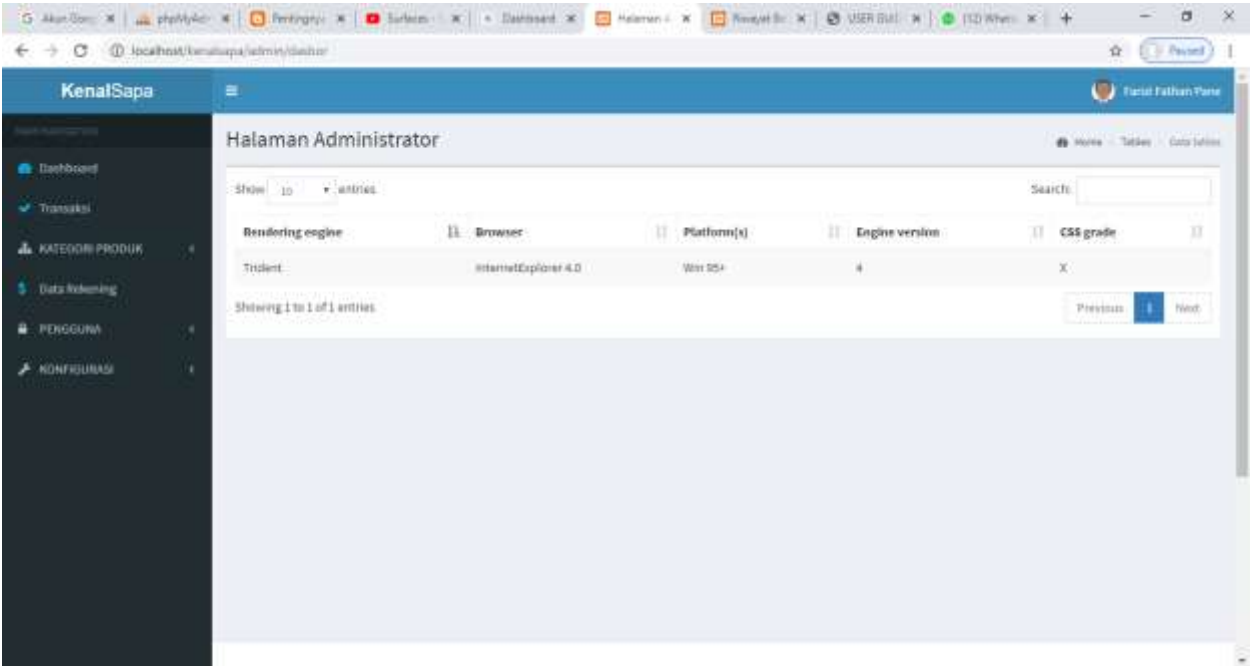


ADMIN GUIDE

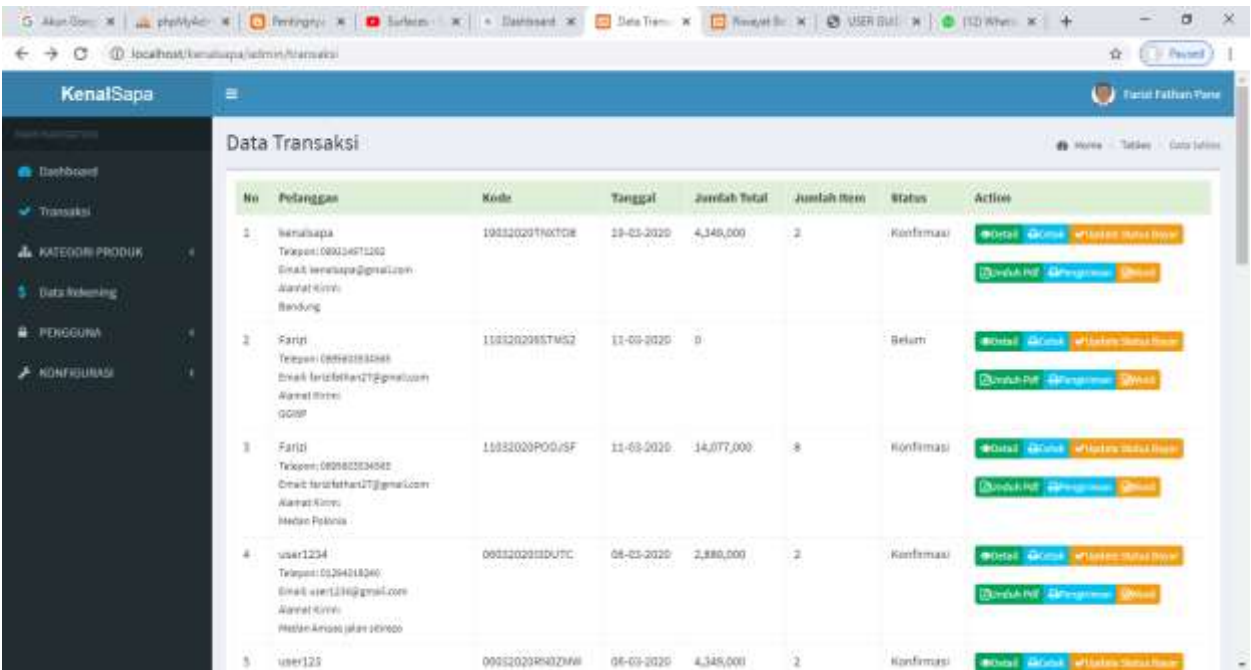
Disusun oleh:



Untuk admin anda bisa membuka url localhost/kenalsapa/admin/dasbor
Terdapat 6 navbar di administrator yang berfungsi untuk mengelola front-end



Navbar transaksi untuk mengelola data transaksi pelanggan



1.detail transaksi

KenalSapa

Dashboard

Transaksi

KATEGORI PRODUK

Data Rekening

PELANGGAN

KONFIGURASI

Riwayat Belanja

Nama Pelanggan: KenalSapa

Kode Transaksi: 19032020TNK106

Tanggal: 19-03-2020

Jumlah: Rp.4.340.000

Status Bayar: Konfirmasi

Bukti Bayar

Tanggal Bayar: 19-03-2020

Jumlah Bayar: Rp.4.340.000

Pembayaran Dari: BRIRta.Rekening:21940149A,N Kenalsapa

Pembayaran Ke Rekening: BRIRta.Rekening:0128421942198A,N Rifaal Hasbi

No	Kode	Nama Produk	Jumlah	Harga	Sub Total
1	C04	BHT411-16A	1	3.199.000	3.199.000

2.unduh/cetak laporan

Nama Pelanggan

Kode Transaksi

Tanggal

Jumlah

Status Bayar

Bukti Bayar

Tanggal Bayar

Jumlah Bayar

Pembayaran Dari

DETAIL TRANSAKSI ECOMMERCE KENALSAPE

Nama Pelanggan: KenalSapa

Kode Transaksi: 19032020TNK106

Tanggal: 19-03-2020

Jumlah: Rp.4.340.000

Status Bayar: Konfirmasi

Bukti Bayar

Tanggal Bayar: 19-03-2020

Jumlah Bayar: Rp.4.340.000

Pembayaran Dari: BRIRta.Rekening:21940149A,N Kenalsapa

Pembayaran Ke Rekening: BRIRta.Rekening:0128421942198A,N Rifaal Hasbi

No	Kode	Nama Produk	Jumlah	Harga	Sub Total
1	C04	BHT411-16A	1	3.199.000	3.199.000
2	C04	4402236,971 CLEAR BLUE	1	1.140.000	1.140.000

Print

1 page

Destination

Save as PDF

Pages

A3

Layout

Portrait

More settings

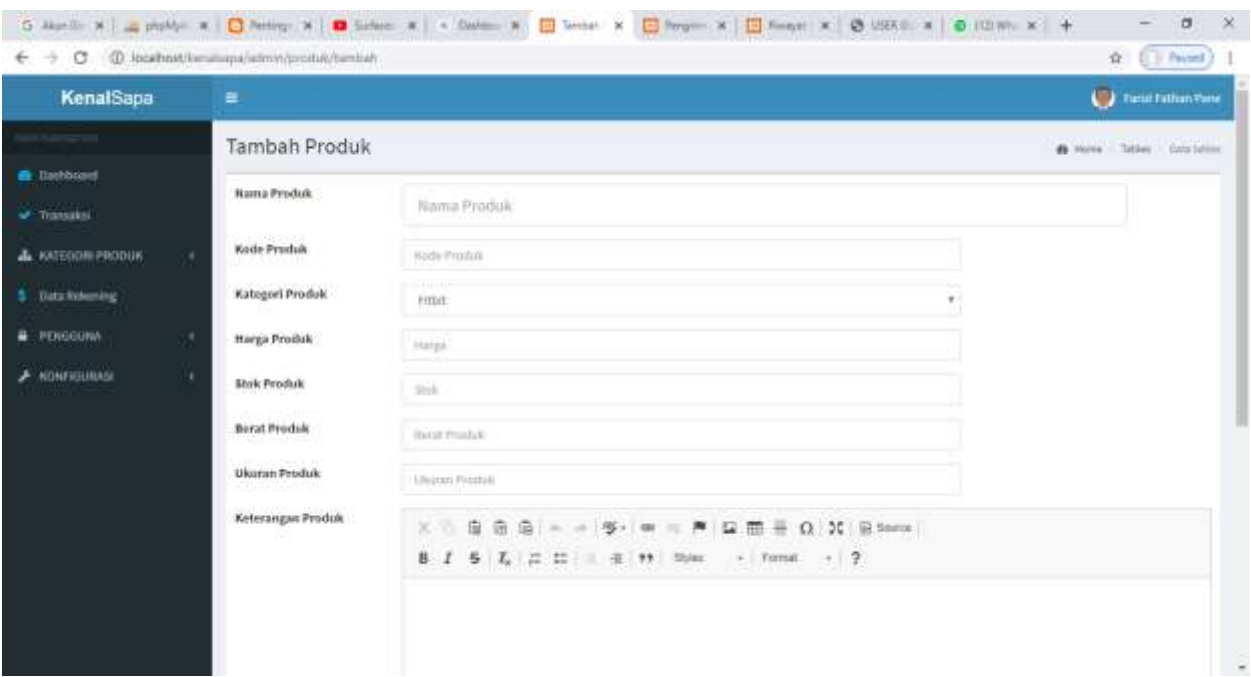
Save

Cancel

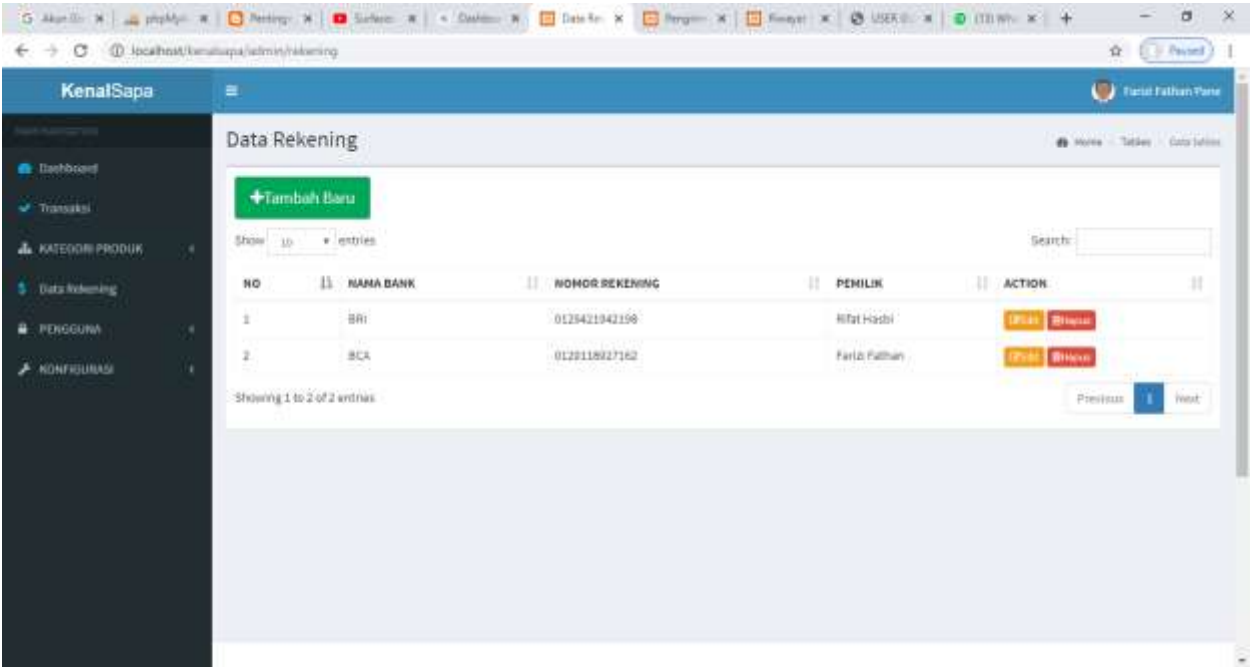
3.unduh/cetak pengiriman



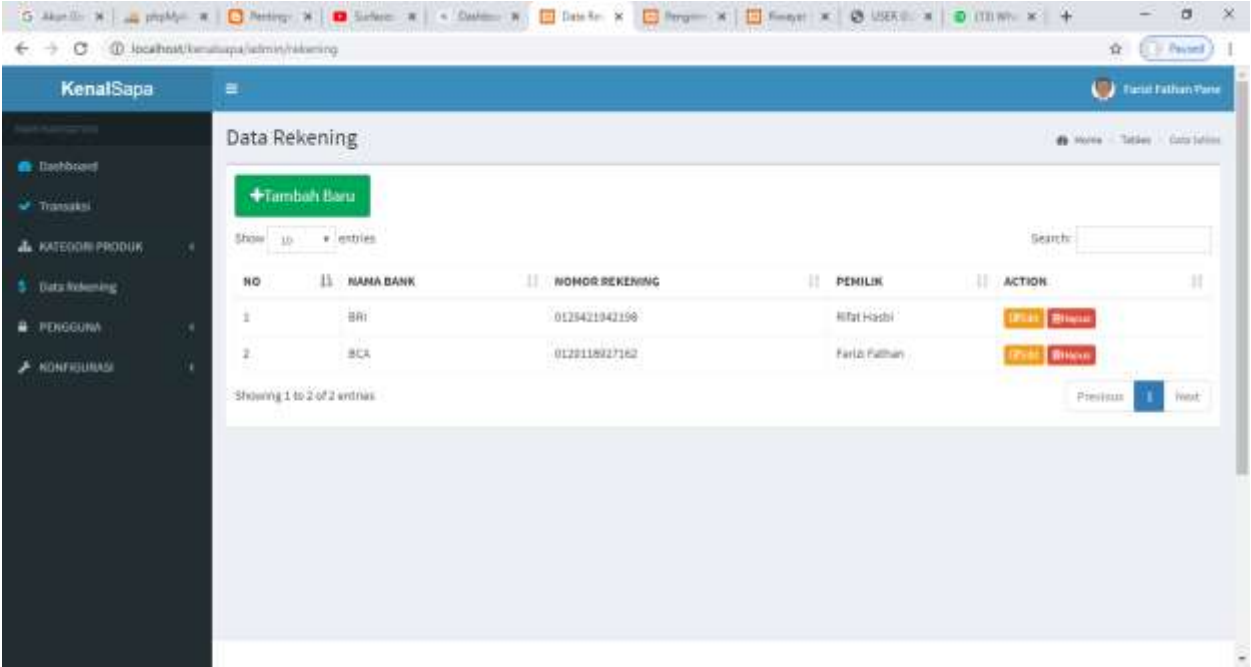
Navbar Kategori produk



Navbar data rekening berfungsi mengelola rekening pembayaran



Navbar pengguna berfungsi sebagai menambahkan admin di backend



Navbar konfigurasi berfungsi sebagai konfigurasi website di frontend ,misalkan mengganti logo atau icon , menambah tag dan lain lain

