

RAPPORT DE PRET BANCAIRE | RESUME

Total Demande de Prêt

38570

MTD

MOM

4313

6,9 %

Montant total Financé

435 711 575 €

MTD

MOM

53 977 925 €

13,1 %

Montant total Reçu

473 014 330 €

MTD

MOM

58 070 298 €

15,9 %

Taux d'Intérêt moyen

12,0 %

MTD

MOM

12,4 %

2,7 %

revenu moyen(DTI)

13,3 %

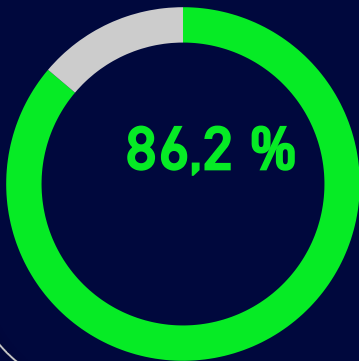
MTD

MOM

13,7 %

2,7 %

BONS PRETS



Nombre de bons prêts

33238

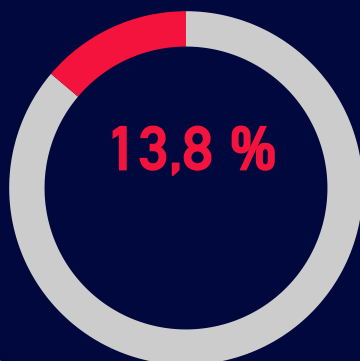
Montant total Financé

370 181 350 €

Montant Total Reçu

435 731 164 €

PRETS NON PERFORMANTS



Nombre de prêts non performants

5332

Montant total Financé

65 530 225 €

Montant total Financé

37 283 166 €

STATUT DES DIFFERENTS PRETS

statut du prêt	Total de demande de prêt	Montant total financé	Montant Total Reçu	MTD Montant total Financé mensuelle à ce jour	MTD Montant reçu mensuelle à ce jour	Taux d'interêt moyen	revenu moyen(dti)
En cours	1097	18 849 100 €	24 174 965 €	3 946 625 €	4 934 318 €	15,1 %	14,7 %
Entièrement remboursé	32141	351 332 250 €	411 556 199 €	41 298 525 €	47 811 769 €	11,6 %	13,2 %
Irrécouvrable	5332	65 530 225 €	37 283 166 €	8 732 775 €	5 324 211 €	13,9 %	14,0 %
Total	38570	435 711 575 €	473 014 330 €	53 977 925 €	58 070 298 €	12,0 %	13,3 %

Résumé

Aperçu

Détails

But du prêt

Tout

Etat de résidence

Tout

classement

Tout

RAPPORT DE PRÊT BANCAIRE PAPERQ

Résumé

Aperçu

Détails

Sélectionner une Mesure

Total de demande ...

Prêts(Bons/Mauvais)

Tout

Etat de résidence

Tout

classement

Tout

Total Demande de Prêt

38570

MTD

MOM

4313

6,9 %

Montant total Financé

435 711 575 €

MTD

MOM

53 977 925 €

13,1 %

Montant total Reçu

473 014 330 €

MTD

MOM

58 070 298 €

15,9 %

Taux d'Intérêt moyen

12,0 %

MTD

MOM

12,4 %

2,7 %

revenu moyen(DTI)

13,3 %

MTD

MOM

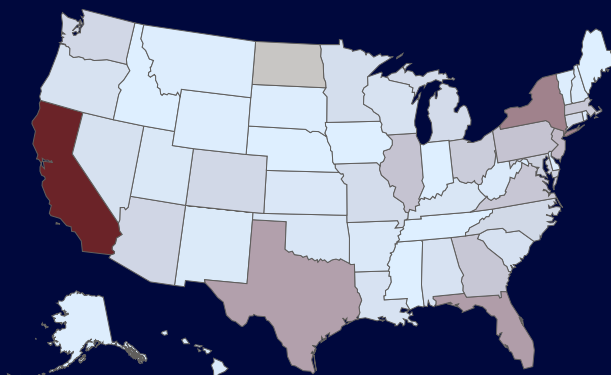
13,7 %

2,7 %

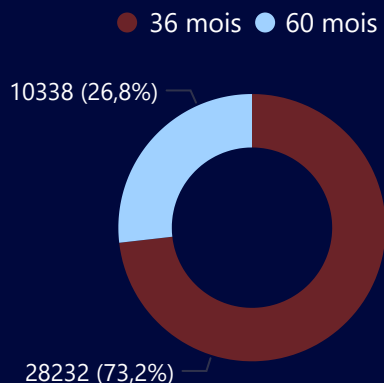
Total de demande de prêt par Mois




Total de demande de prêt par état de résidence



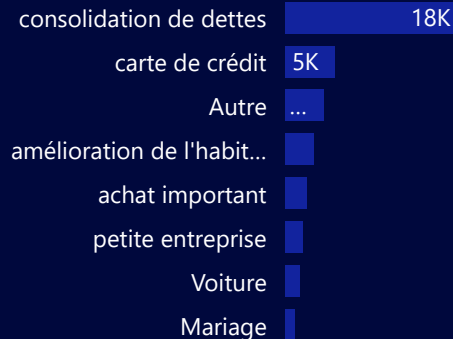
Total de demande de prêt par duree



Total de demande de prêt par ancienneté



Total de demande de prêt par but



Total de demande de prêt par statut de logement

Location

Hypothèque

Aperçu

Détails

Prêts(Bons/Mauvais)

Tout

Etat de résidence

Tout

classement

Tout

38570

MTD

MOM

4313

6,9 %

435 711 575 €

MTD

MOM

53 977 925 €

13.1 %

473 014 330 €

MTD

MOM

58 070 298 €

15.9 %

12.0 %

MTD

MOM

12,4 %

2,7 %

13,3 %

MTD

MOM

13.7 %

2,7 %

id	but du prêt	statut du logement	classement	sous-classement	date d'émission	montant du_prêt	taux d'intérêt ▲	versement mensuel	Montant collecté
665245	achat important	Hypothèque	A	A1	jeudi 11 février 2021	8 000 €	0,05	241,28 €	8 687
658521	achat important	Location	A	A1	jeudi 11 février 2021	4 000 €	0,05	120,64 €	4 343
708003	achat important	Location	A	A1	jeudi 11 mars 2021	5 000 €	0,05	150,8 €	5 429
709846	achat important	Location	A	A1	dimanche 11 avril 2021	3 500 €	0,05	105,56 €	3 643
756906	achat important	Location	A	A1	mardi 11 mai 2021	3 000 €	0,05	90,48 €	3 289
581175	achat important	Location	A	A1	mercredi 10 novembre 2021	10 000 €	0,05	301,6 €	10 858
631594	achat important	Location	A	A1	vendredi 10 décembre 2021	7 000 €	0,05	211,12 €	7 601
738110	achat important	Propriétaire	A	A1	dimanche 11 avril 2021	4 000 €	0,05	120,64 €	4 343
787062	achat important	Propriétaire	A	A1	vendredi 11 juin 2021	6 000 €	0,05	180,96 €	6 380
828206	achat important	Propriétaire	A	A1	dimanche 11 juillet	5 000 €	0,05	150,8 €	5 182
26267 42869 7						435 711 575 €	4 647,26	12 607 699, 07 €	473 014 33