

场景1：案由

模块一：一般数据分析			
可视化	说明	可视化图形	参考图
地点+案件数	省份	地图	图1
近10年处理的案件数	2008年-2017年	散点图	图2
诉讼时长+案件数	10天以下，10-20天，20-30天，30-40天，40-50天，50-60天，60-70天，70-80天，80-90天，90-120天，120天以上	直方图	图3
审理级别+案件数	一审、二审、再审、其他	饼图	图4
文书类型+案件数	判决、裁定、调解、决定、通知、其他	饼图	图5
法院级别+案件数	最高法院、高级法院、中级法院、基层法院	饼图	图6
top10法院+案件数		条形图	图7
top10律所+案件数	近2年/近10年	条形图	图8
top10律师+案件数	近2年/近10年	条形图	图9
模块二：被起诉人特征分析（画像）			
可视化	说明	可视化图形	参考图
年龄+案件数	12岁以下，12-16岁，16-18岁，19, 20, . . . . .，59, 60岁及以上	条形图	图10
性别+案件数	男、女	饼图	图11
文化程度+案件数	研究生及以上、本科文化、大专文化、中学文化、小学文化、其他	饼图	图12
民族+案件数	汉族、蒙古族、回族等等	直方图	图13
是否团伙犯罪	独自作案、团伙作案	饼图	图14
是否成年	成年、未成年	饼图	图15
是否自首	自首、未自首	饼图	图16
是否未遂	成功、未遂	饼图	图17
是否累犯	累犯、初犯	饼图	图18
模块三：判决结果分析			
可视化	说明	可视化图形	参考图
刑事判决类型	拘役或管制、有期徒刑、无期徒刑、死刑	饼图	图19
有期徒刑期	0~6个月，6-12个月，12-24个月，24-36个月，36-60个月，60-84个月，84个月以上	直方图	图20
是否缓刑	缓刑、未缓刑	饼图	图21
缓刑期	0~6个月，6-12个月，12-24个月，24-36个月，36-60个月，60个月以上	直方图	图22
罚金	3千以下，3千-6千，6千-1万，1万-2万，2万-3万，3万-5万，5万-10万，10万-50万，50万以上	直方图	图23

场景2：地区

模块一：一般数据分析			
可视化	说明	可视化图形	参考图
近10年处理的案件数	2008年-2017年	散点图	图2
诉讼时长+案件数	10天以下，10-20天，20-30天，30-40天，40-50天，50-60天，60-70天，70-80天，80-90天，90-120天，120天以上	直方图	图3
审理级别+案件数	一审、二审、再审、其他	饼图	图4
文书类型+案件数	判决、裁定、调解、决定、通知、其他	饼图	图5
法院级别+案件数	最高人民法院、高级法院、中级法院、基层法院	饼图	图6
top10案由+案件数		条形图	图7
top10法院+案件数		条形图	图8
top10律所+案件数	近2年/近10年	条形图	图9
top10律师+案件数	近2年/近10年	条形图	图10
模块二：被起诉人特征分析（画像）			
可视化	说明	可视化图形	参考图
年龄+案件数	12岁以下, 12-16岁, 16-18岁, 19, 20, . . . . . , 59, 60岁及以上	条形图	图11
性别+案件数	男、女	饼图	图12
文化程度+案件数	研究生及以上、本科文化、大专文化、中学文化、小学文化、其他	饼图	图13
民族+案件数	汉族、蒙古族、回族等等	直方图	图14
是否团伙犯罪	独自作案、团伙作案	饼图	图15
是否成年	成年、未成年	饼图	图16
是否自首	自首、未自首	饼图	图17
是否未遂	成功、未遂	饼图	图18
是否累犯	累犯、初犯	饼图	图19
模块三：判决结果分析			
可视化	说明	可视化图形	参考图
刑事判决类型	拘役或管制、有期徒刑、无期徒刑、死刑	饼图	图20
有期徒刑期	0~6个月，6-12个月，12-24个月，24-36个月，36-60个月，60-84个月，84个月以上	直方图	图21
是否缓刑	缓刑、未缓刑	饼图	图22
缓刑期	0~6个月，6-12个月，12-24个月，24-36个月，36-60个月，60个月以上	直方图	图23
罚金	3千以下，3千-6千，6千-1万，1万-2万，2万-3万，3万-5万, 5万-10万，10万-50万，50万以上	直方图	图24

### 场景3：法院

可视化	说明	可视化图形	参考图
近10年处理的案件数	2008年-2017年	散点图	图2
诉讼时长+案件数	10天以下，10-20天，20-30天，30-40天，40-50天，50-60天，60-70天，70-80天，80-90天，90-120天，120天以上	直方图	图3
审理级别+案件数	一审、二审、再审、其他	饼图	图4
文书类型+案件数	判决、裁定、调解、决定、通知、其他	饼图	图5
top10案由+案件数		条形图	图7
top10律所+案件数	近2年/近10年	条形图	图9
top10律师+案件数	近2年/近10年	条形图	图10

### 场景4：律师/律所

可视化	说明	可视化图形	参考图
近10年处理的案件数	2008年-2017年	散点图	图2
诉讼时长+案件数	10天以下，10-20天，20-30天，30-40天，40-50天，50-60天，60-70天，70-80天，80-90天，90-120天，120天以上	直方图	图3
审理级别+案件数	一审、二审、再审、其他	饼图	图4
文书类型+案件数	判决、裁定、调解、决定、通知、其他	饼图	图5
法院级别+案件数	最高级法院、高级法院、中级法院、基层法院	饼图	图6
top10案由+案件数		条形图	图7
top10法院+案件数		条形图	图8
top10检察长+案件数	近2年/近10年	条形图	图10

场景1：地点（可选）----模块1：一般分析

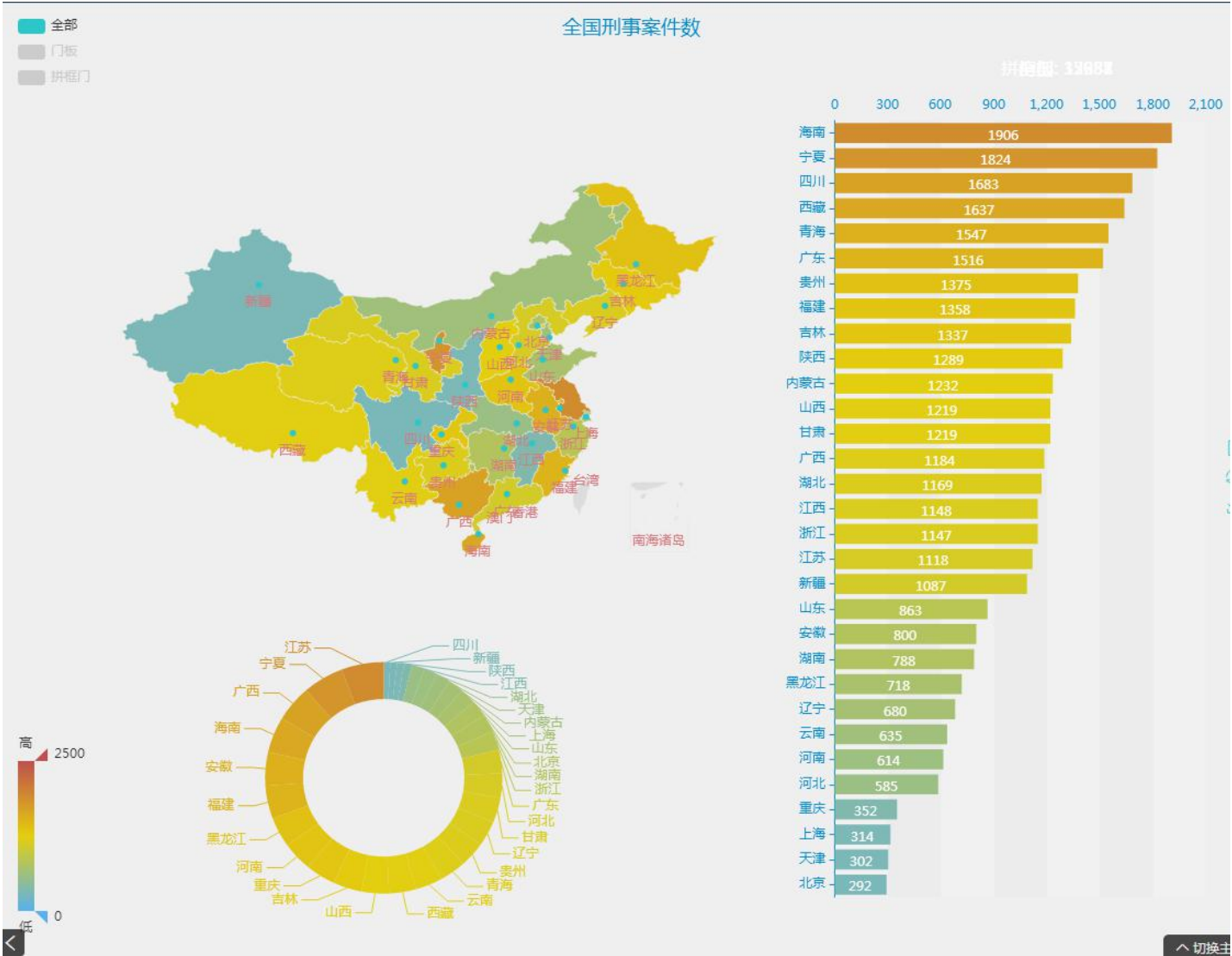


图1 地区分布

备注：没有选择地区

场景1：地点（可选）----模块1：一般分析

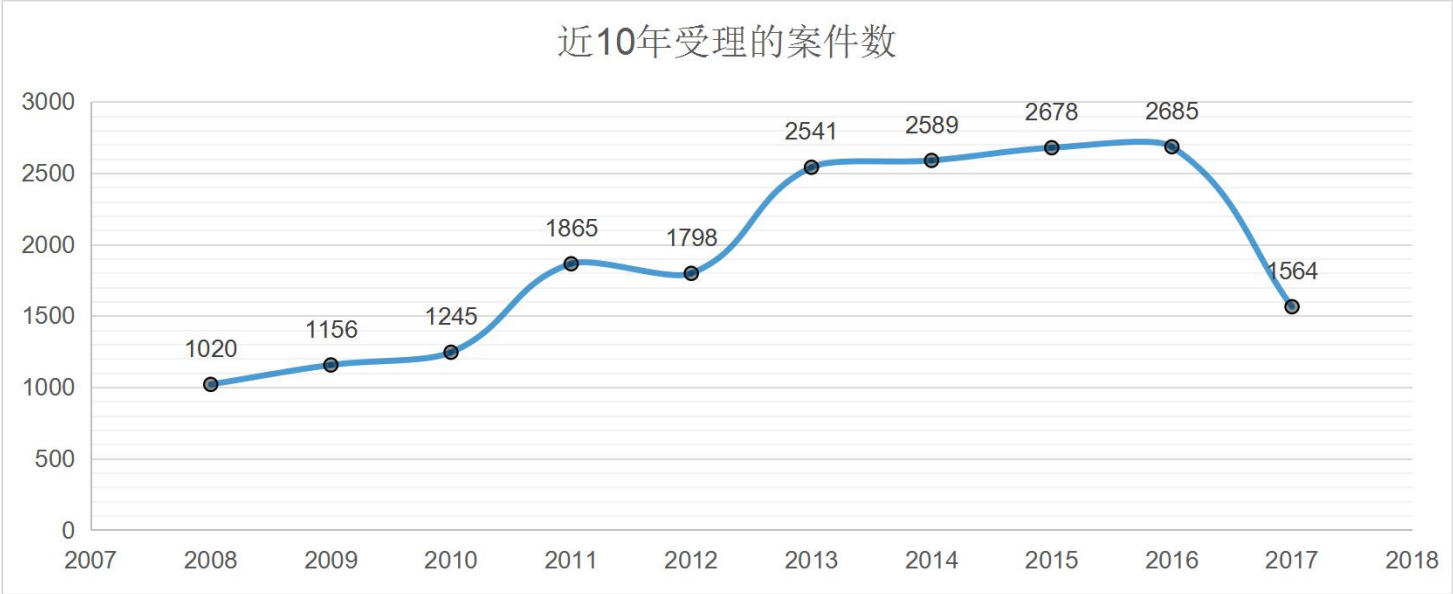


图2 近10年受理的案件数



图3 诉讼时长分布

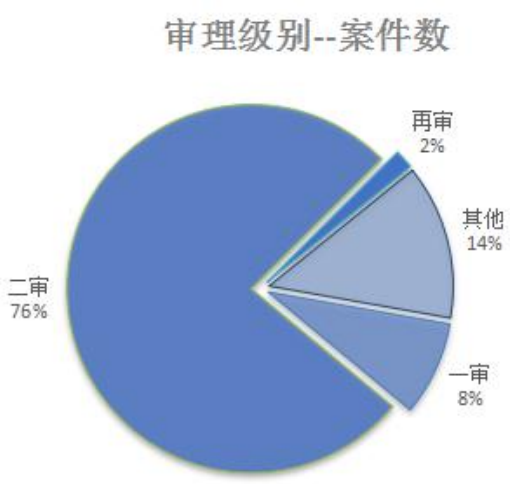


图4 审理级别

场景1：地点（可选）----模块1：一般分析

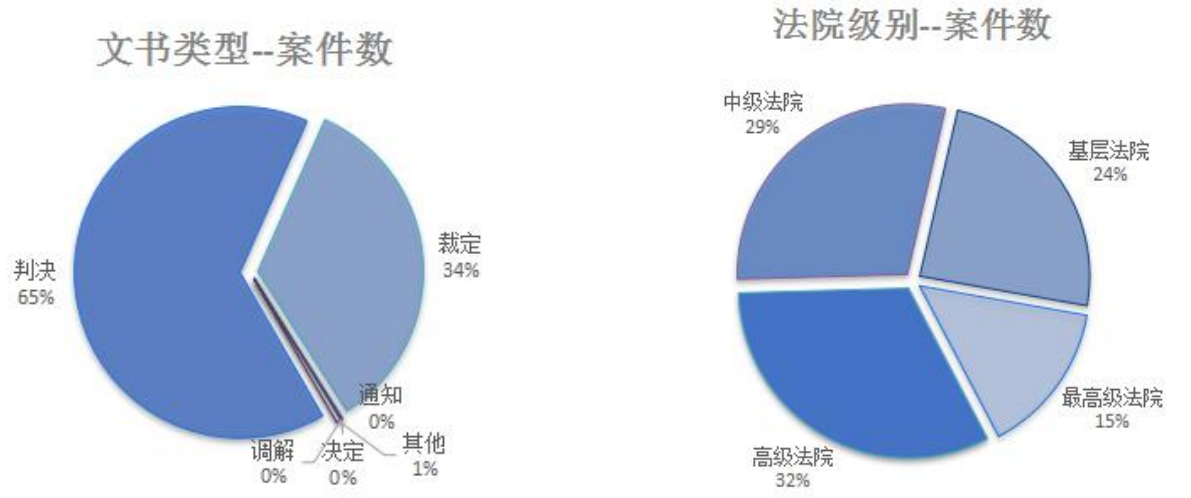


图5 文书类型

图6 法院级别

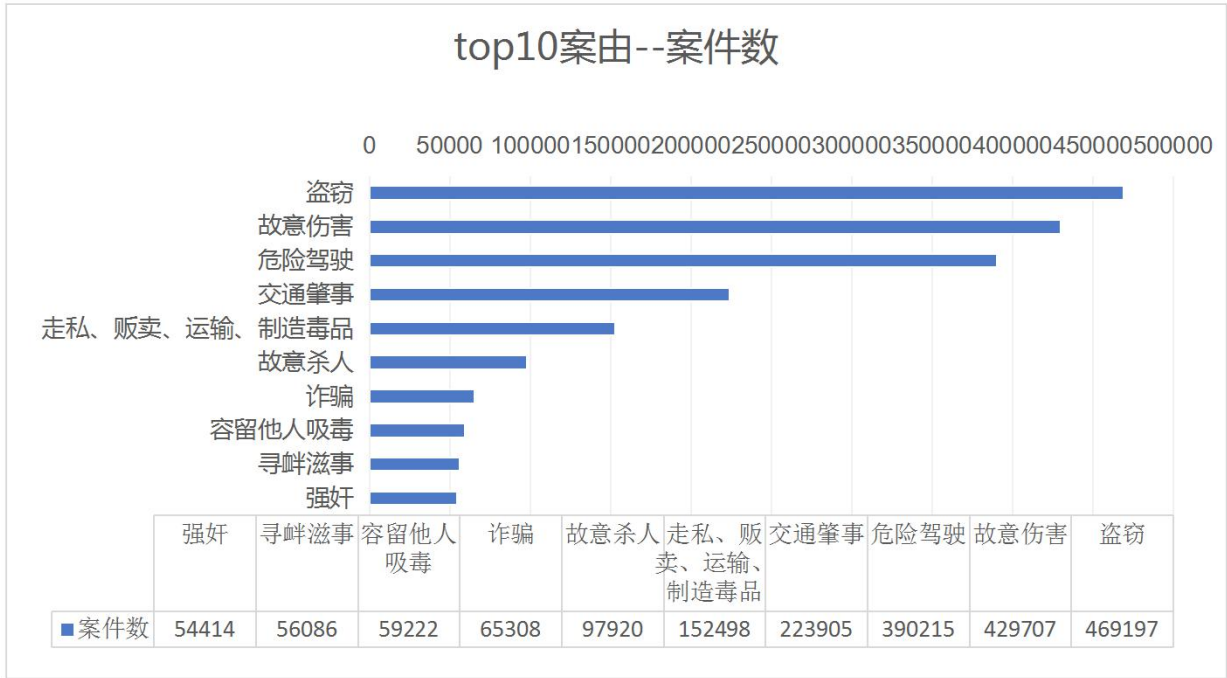


图7 top10案由

场景1：地点（可选） ----模块1：一般分析

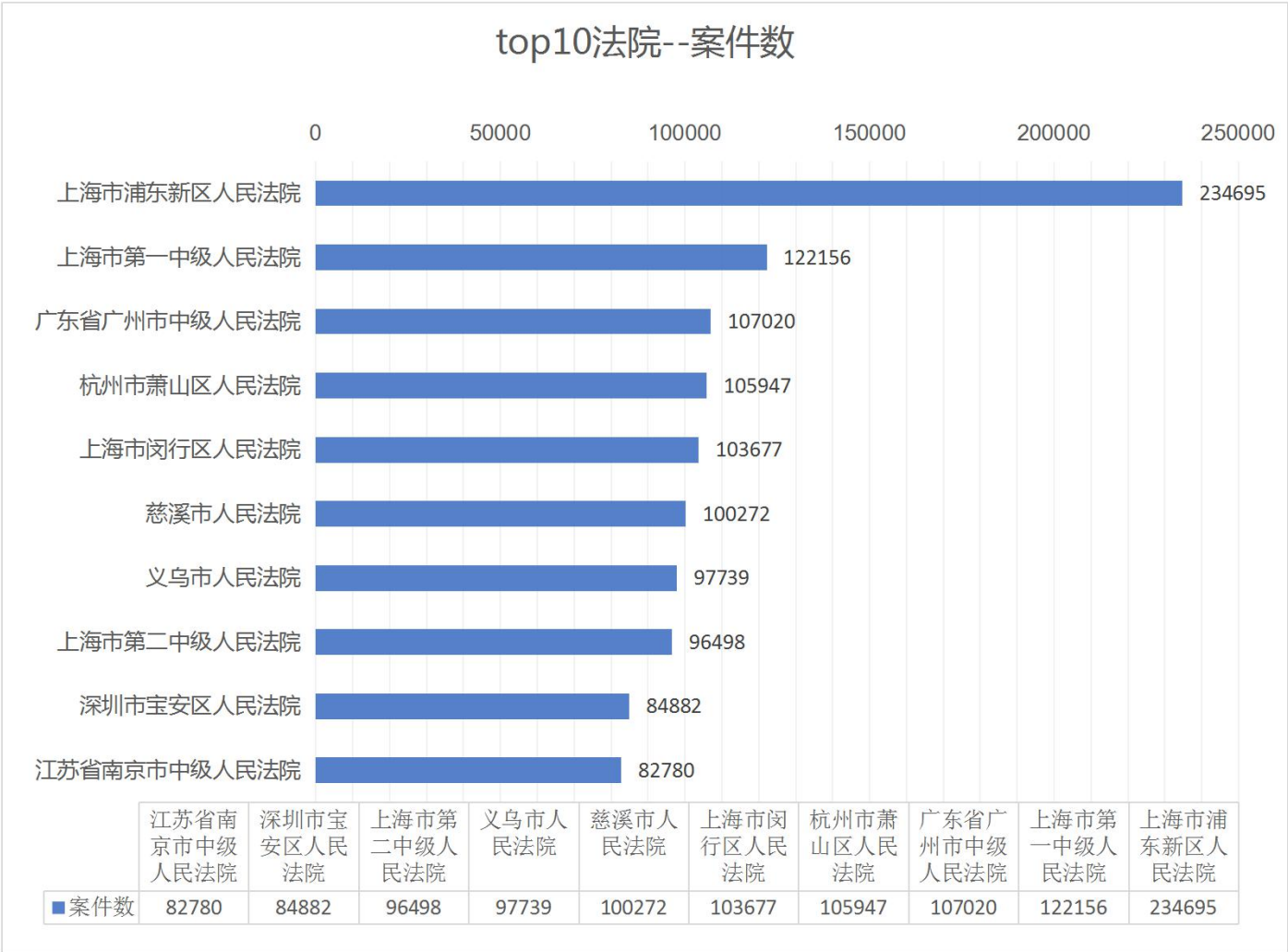


图8 top10法院

场景1：地点（可选） ----模块1：一般分析



图9 top10律所



场景1：地点（可选） ----模块1：一般分析

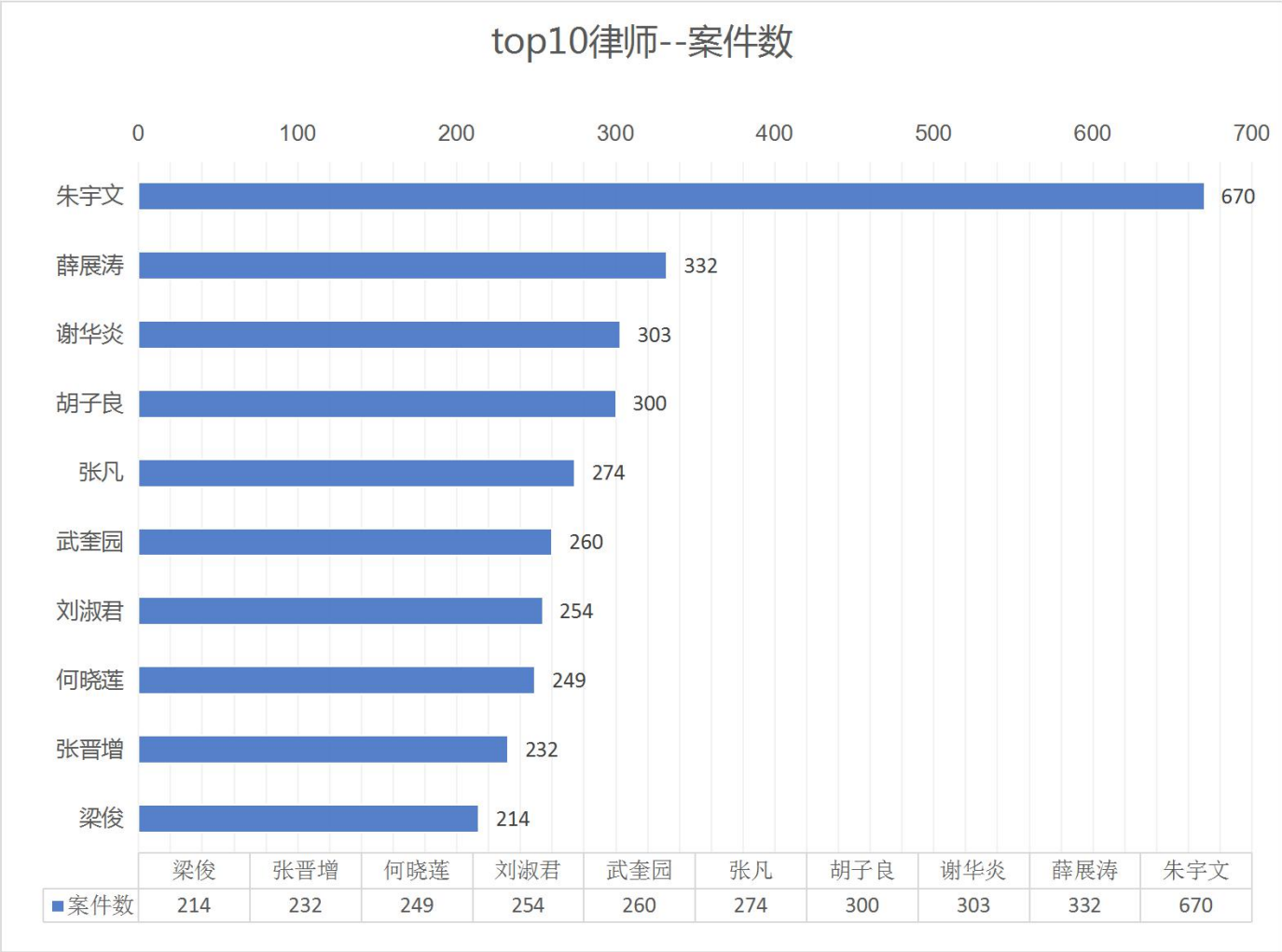


图10 top10律师

场景1：地点（可选）----模块2：罪犯特征分布分析

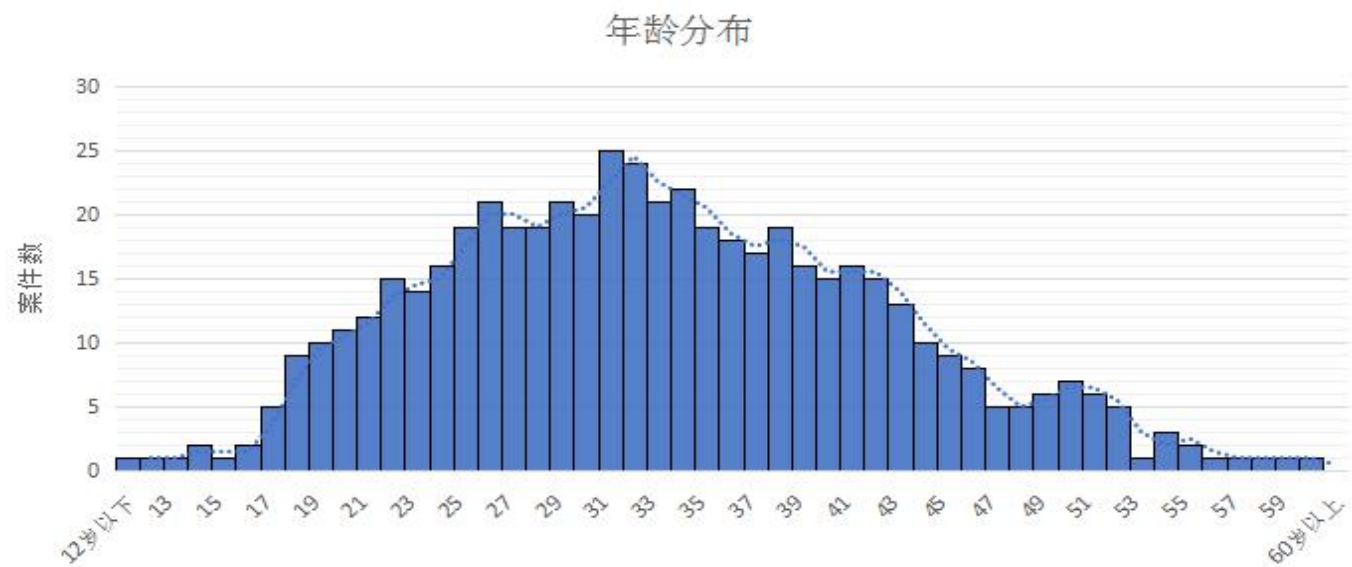


图11 年龄

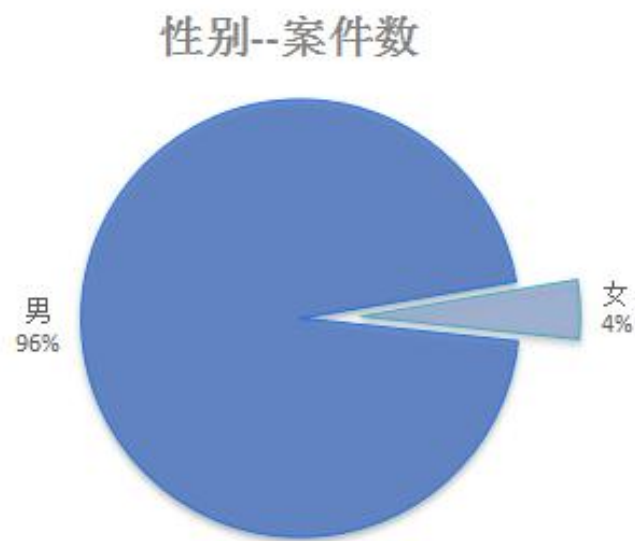


图12 性别分布

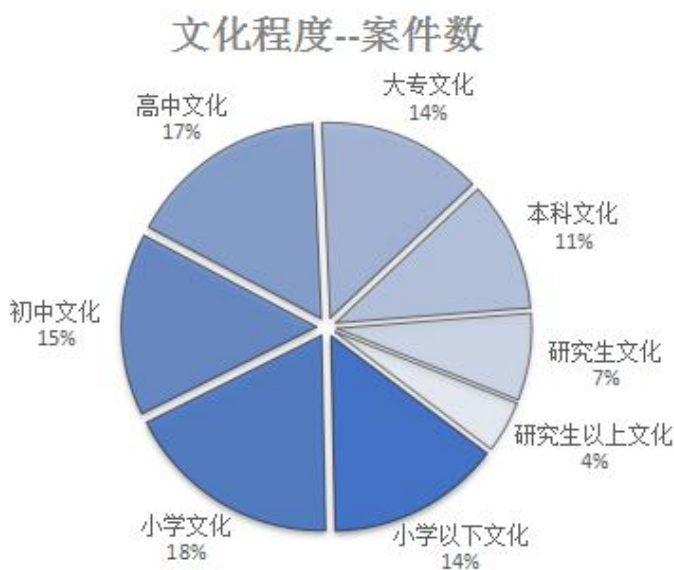


图13 文化程度分布

场景1：地点（可选）----模块2：罪犯特征分布分析

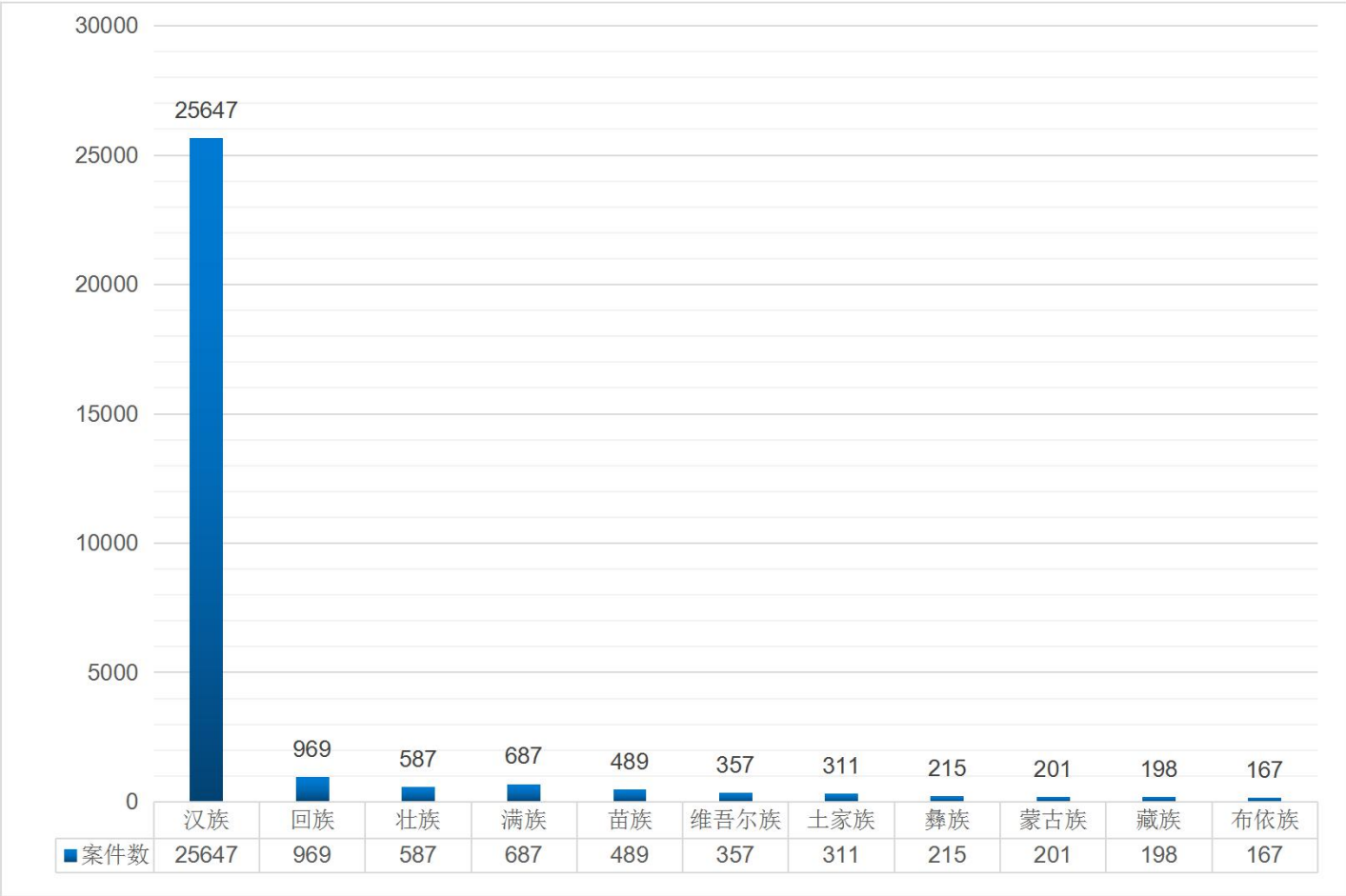


图14 性别分布

场景1：地点（可选）----模块3：判决结果分析

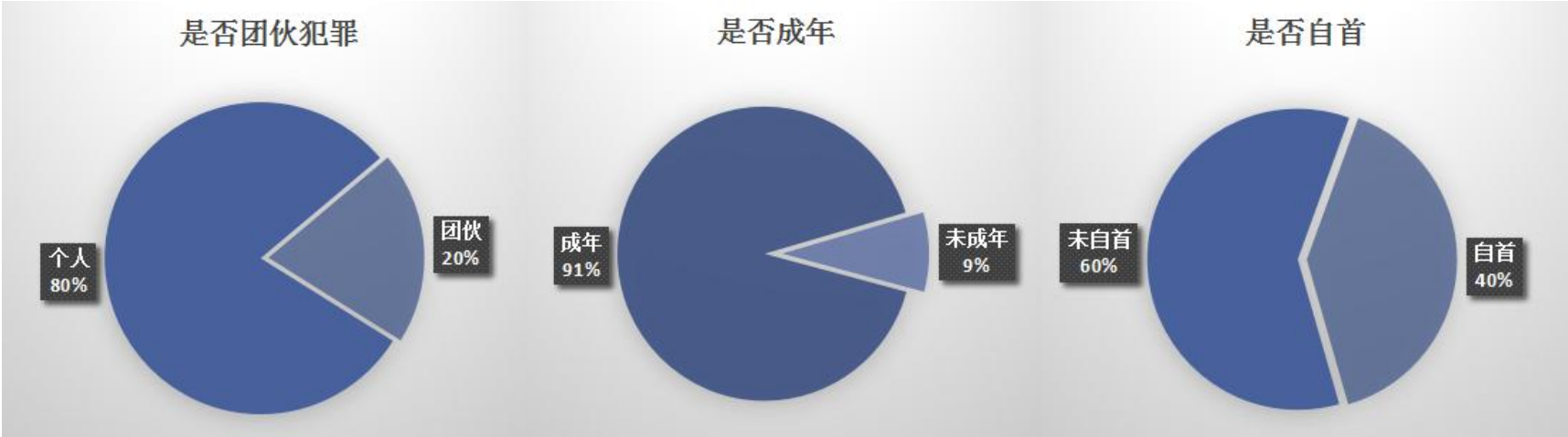


图15 是否团伙犯罪

图16 是否成年

图17 是否自首

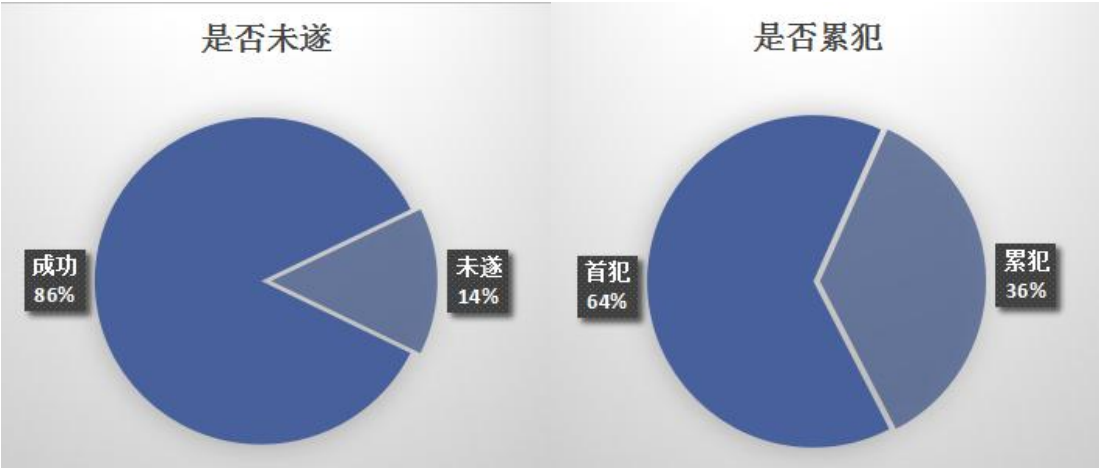


图18 是否未遂

图19 是否累犯

场景1：地点（可选）----模块3：判决结果分析

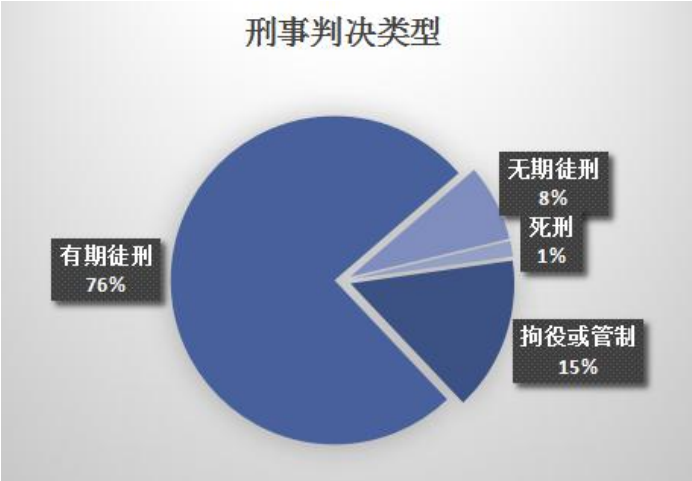


图20 刑事判决类型

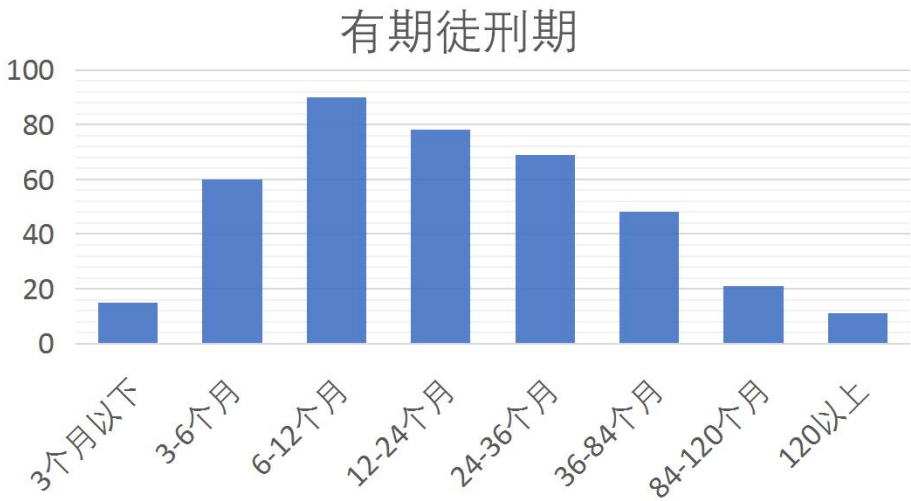


图21 有期徒刑期分布

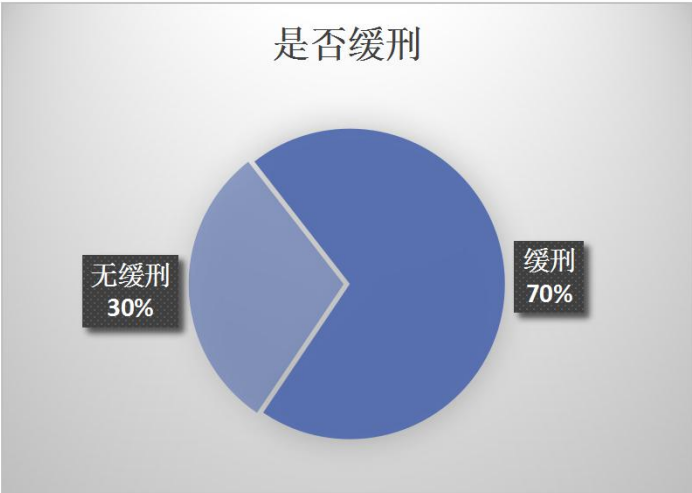


图22 是否缓刑

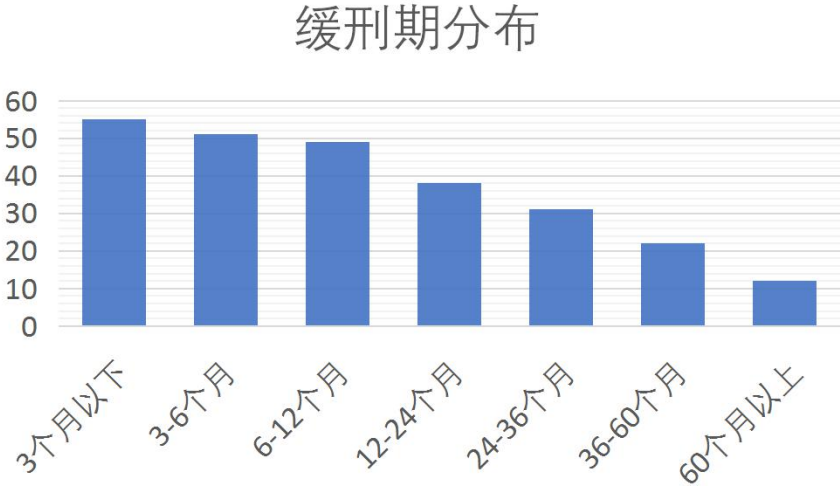


图23 缓刑期分布

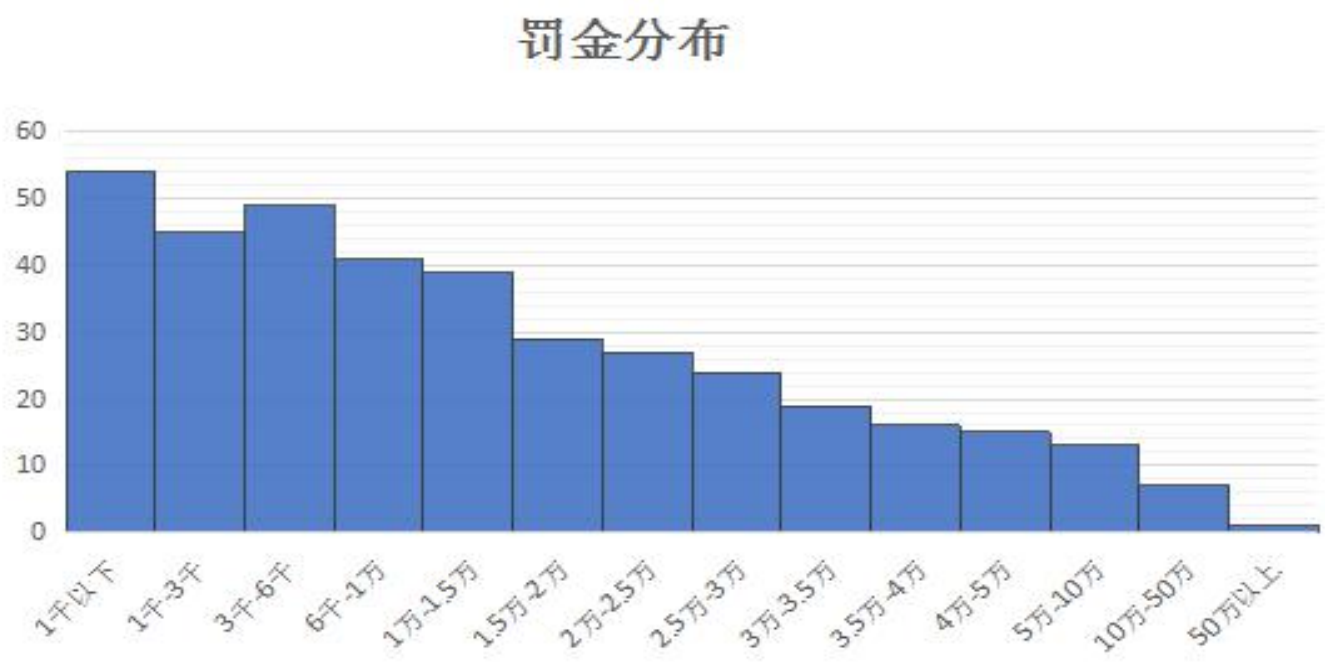


图24 罚金分布