

Revenue Report

Year

All

\$93K

\$44

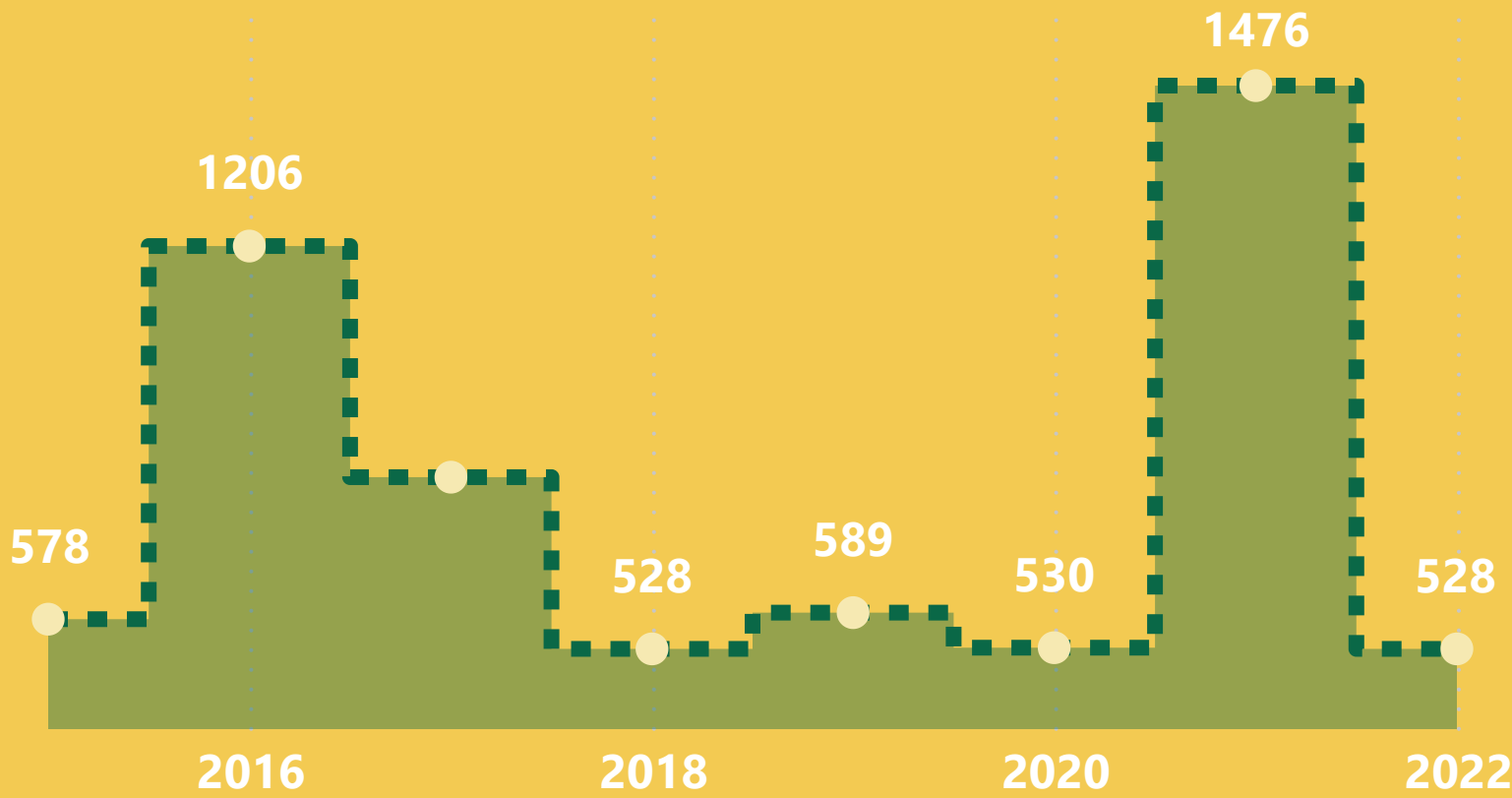
\$661

(\$3)

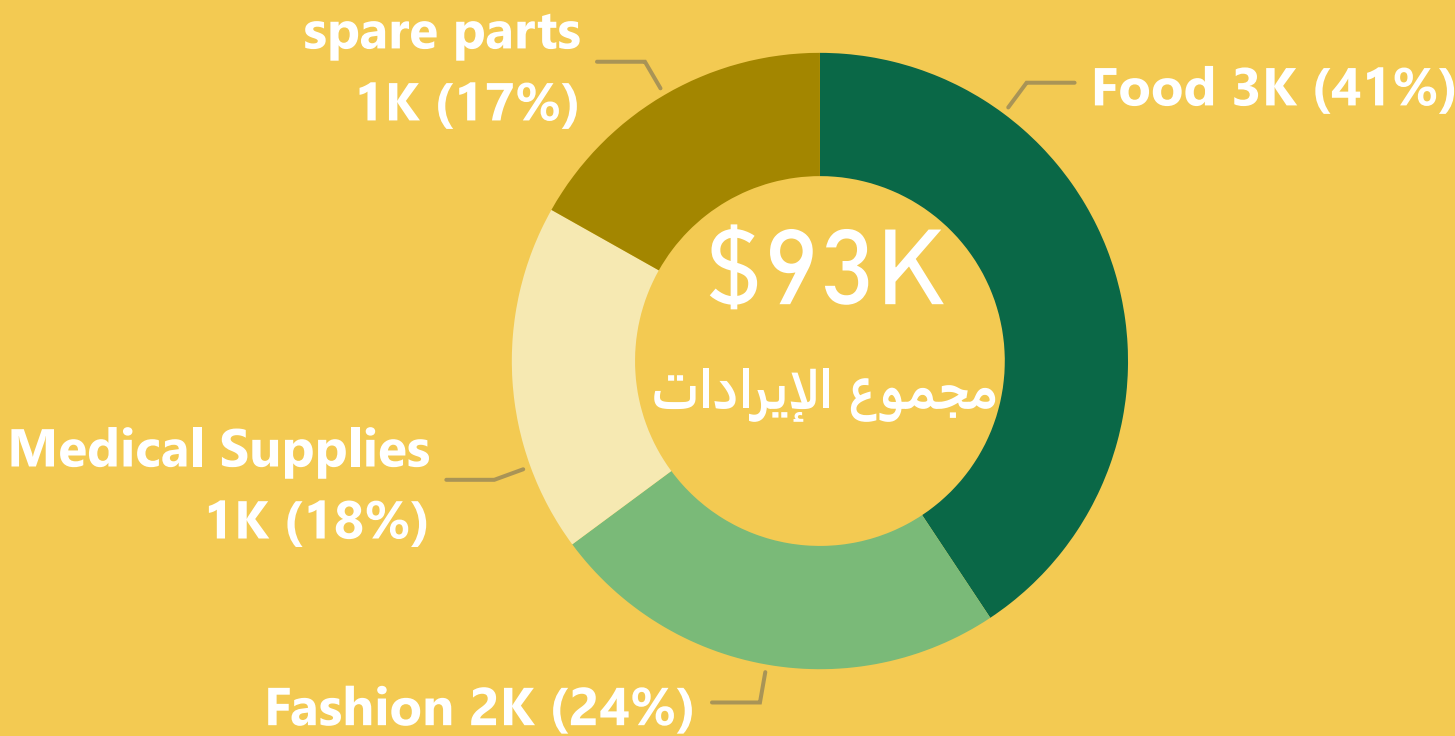
6252

كمية المبيعات أقل الإيرادات أعلى الإيرادات متوسط الإيرادات مجموع الإيرادات

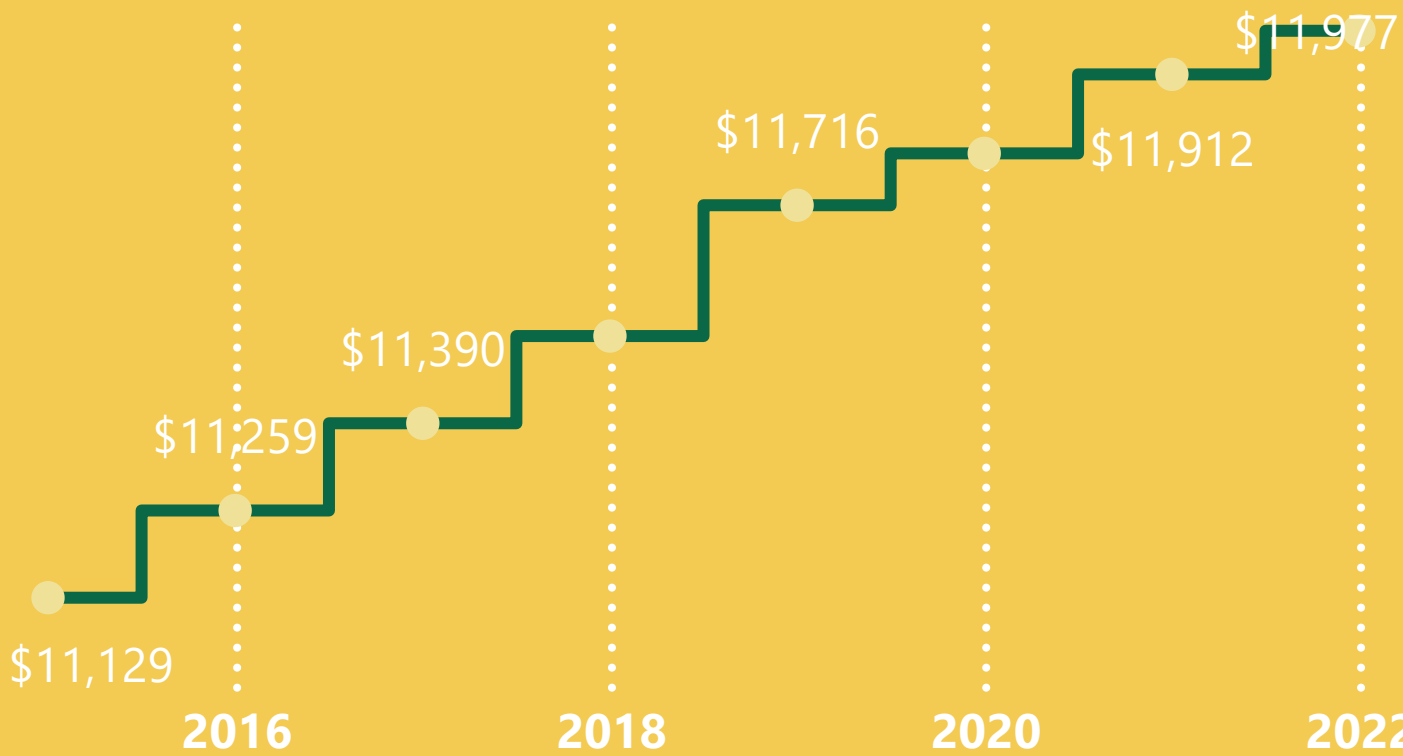
مجموع الكميات حسب السنوات



مجموع الكميات حسب الأصناف



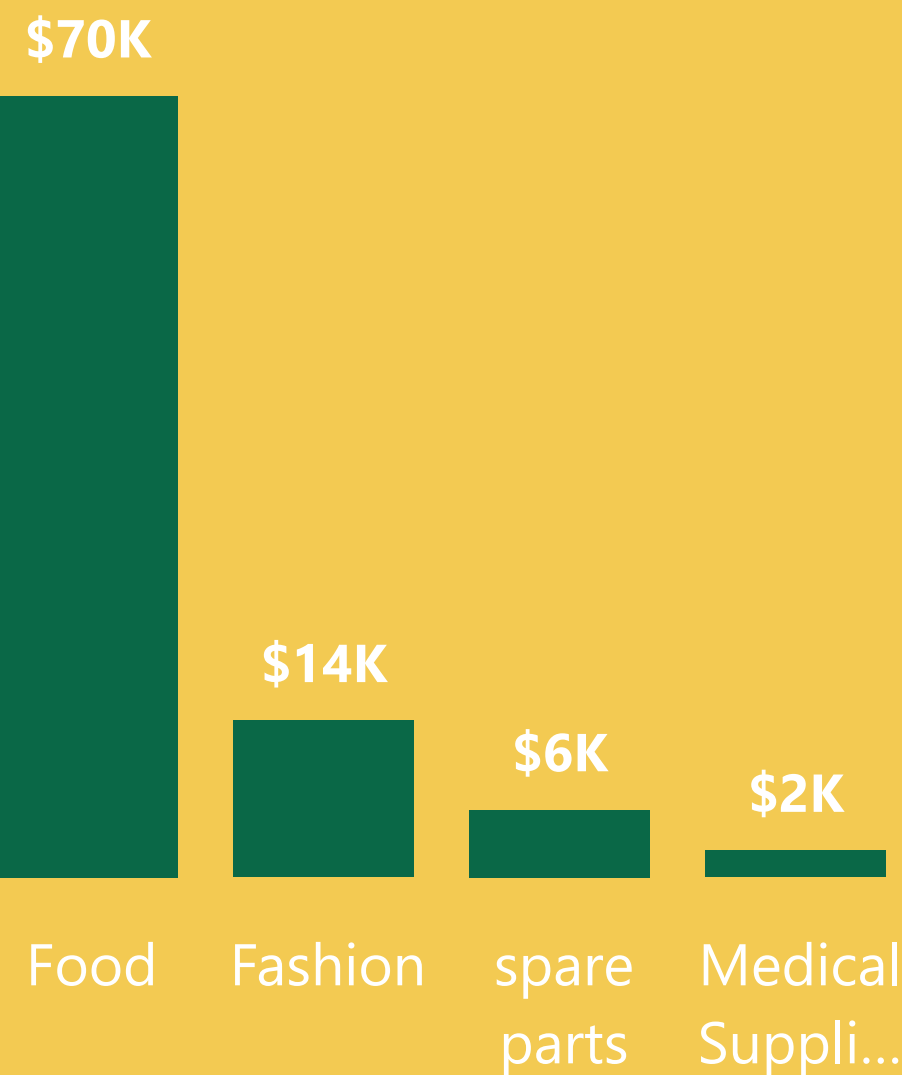
مجموع الإيرادات حسب السنوات



Sammarize

Category	Sum of Quantity	Count of Quantity	Sum of Revenue	Average of Revenue
spare parts	1053	521	\$6,059.539999999998	\$11.630595000000001
Compressor	112	64	\$707.19999999999995	\$11.049999999999999
Tires And Tubes	120	56	\$604.8799999999999	\$10.801428571428571
Pumps	160	80	\$1,060	\$13.25
Battery	192	88	\$1,463.4399999999999	\$16.629999999999999
Lantern	211	113	\$1,177.22	\$10.417876991150442
Wire	258	120	\$1,046.7999999999999	\$8.723333333333333
Medical Supplies	1144	552	\$2,415.2799999999999	\$4.375507246378802
Anesthetic	88	56	\$218.47999999999999	\$3.9014285714285716
Sterilizing Material	120	72	\$219.19999999999999	\$3.0444444444444444
Ethyl Alcohol	160	80	\$80.720000000000003	\$1.009
Vitamins	176	88	\$549.04	\$6.239090909090909
Solution	192	72	\$368.88000000000001	\$5.123333333333333
Total	6252	2089	\$92,694.979999999995	\$44.37289611764706

مجموع الإيرادات حسب الأصناف



مجموع الإيرادات حسب المنتجات

