



CAHIER DES CHARGES

EspressoGeek

Nom de l'entreprise : EspressoGeek

Nom du projet : EspressoGeek

Personne à contacter dans l'entreprise : projet.codingschool@gmail.com

Adresse : Place de la minoterie,10

Tel : N.A

1.1 Comité de pilotage

Le projet sera suivis et décomposé en trois phases.

Phase une :

- Un premier entretien avec l'équipe de développeur
- Validation du cahier des charges
- Nous fournisson le contenu (template, logo).

Phase deux :

- Première aperçu de l'avancement du projet le Mercredi

Phase finale :

- Présentation et remise du projet

1.2 Objectifs du site

Présentation de la société

Inscription newsletter

Management de notre contenu

1.3 Arborescence – Plan du site

NOM RUBRIQUE	NOM SOUS RUBRIQUE	DESCRIPTIF
Accueil	<ul style="list-style-type: none">- Présentation- Citation	La page d'accueil contiendra une introduction de notre commerce ainsi qu'une citation personnalisable.
About	<ul style="list-style-type: none">- Galerie d'images- A propos	Cette page va constituer d'une galerie d'image pour illustrer notre coffee shop ainsi du texte personnalisable.
Products	<ul style="list-style-type: none">- Articles- Newsletter	La page Product sera illustré par des produits (café, breakfast, ...). Il aura une newsletter qui va informer nos abonnés des nouveaux produits publié.

Store	<ul style="list-style-type: none"> - Horaire - Maps - Galerie d'images - A propos 	La Page store contiendra un horaire qui sera personnalisable avec les infos de coffee bar. Accompagner d'un google maps pour la géolocalisation et pour finir le même contenu de la page About.
-------	---	--




1.4 Contenus

Le contenu est laissé à votre soin.

1.5 Fonctionnalités

Visiteurs/Administrateurs

Général :


NOM RUBRIQUE	FONCTIONNALITÉS	DESCRIPTIF
Présentation	 Modification du texte	Nous souhaitons pouvoir modifier le contenu via une administration
Citation	 Modification du texte	Nous souhaitons pouvoir modifier le contenu via une administration
Galerie d'images	 Modification/suppression des photos	Via l'administration pouvoir gérer les photos. Le nombre sera de 5 photos maximum
A propos	 Modification du texte	Nous souhaitons pouvoir modifier le contenu via une administration
Articles	 Ajouter, Modifier, Supprimer un produit	Via l'administration, nous voulons pouvoir ajouter, modifier et/ou supprimer un produit. La page sera limité par 4 produits par page

Newsletter

 Inscription

Inscription via un formulaire. Le visiteur reçoit automatiquement un email de confirmation. Il enverra tous **les nouveaux produits publier**

Horaire/ Maps

 Modification des données

Nous souhaitons pouvoir modifier l'adresse de la map google, l'horaire et le numéro de téléphone

1.6 Charte graphique et charte éditoriale

Charte graphique à respecter en trois Coloris principales :

Brun
#2d160e

Moka
#e6a756

Noir
#3b2529

La police
Raleway

Le template est le suivant :

<https://blackrockdigital.github.io/startbootstrap-business-casual/index.html>

1.7 Développement

Toutes les fonctionnalités reprises au point 1.5

Les technologies attendues sont :

HTML

CSS + librairie au besoin

Laravel

1.8 Stockage du projet

Github

1.9 Budget

1.500 TVA (mille cinq cents)