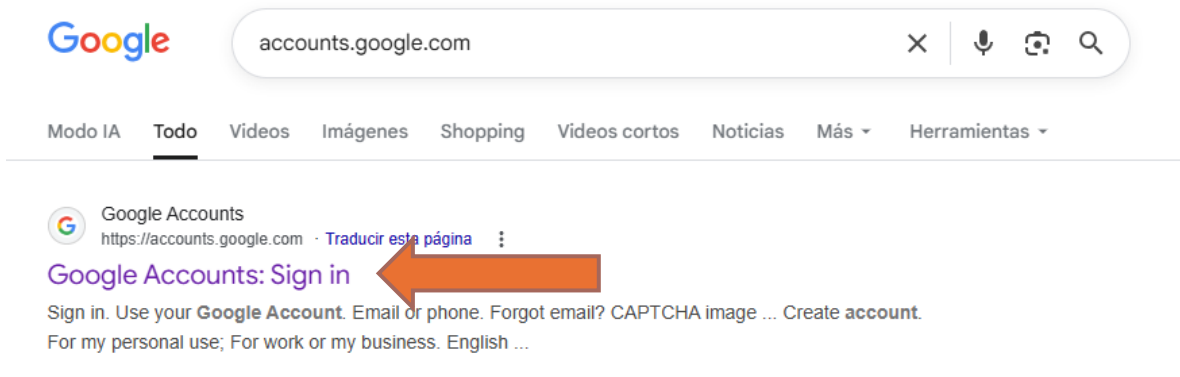
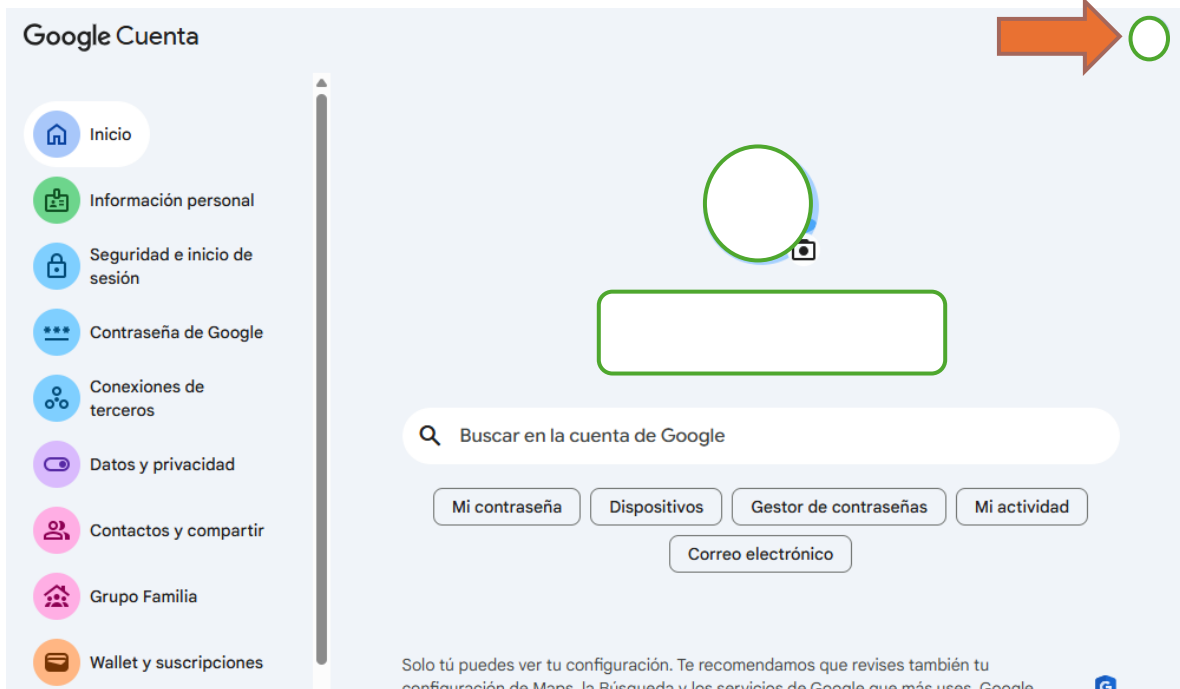


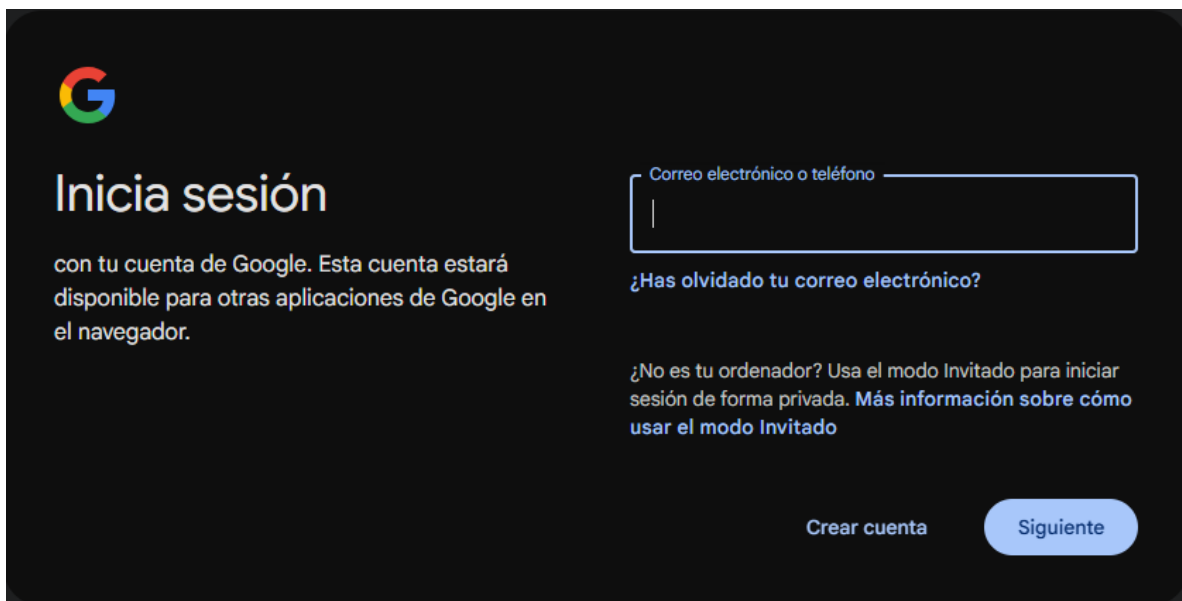
Crear Cuenta en Google

Escribir en Google accounts.google.com



si esta logueado en alguna cuenta de Google saldrá esto

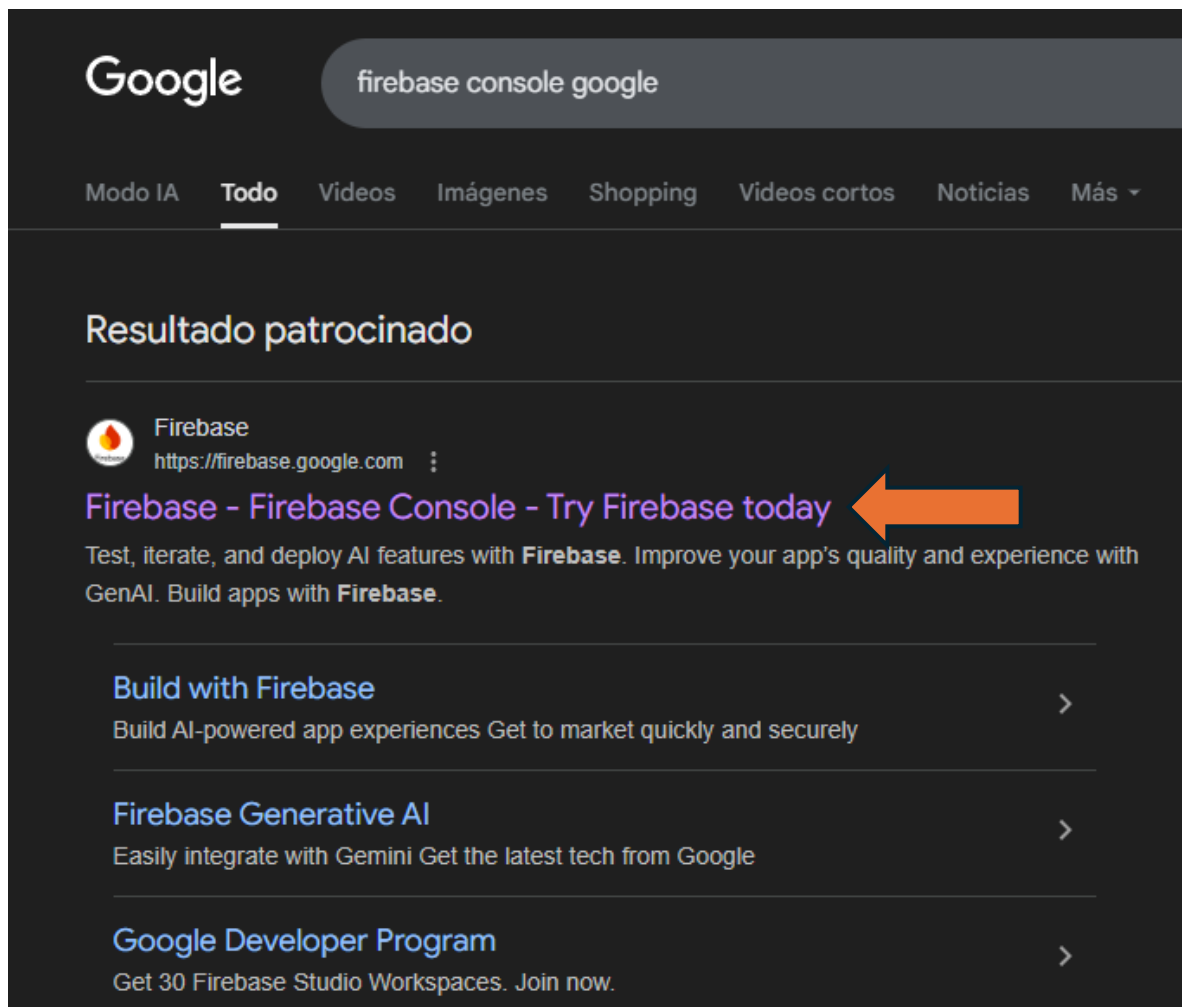




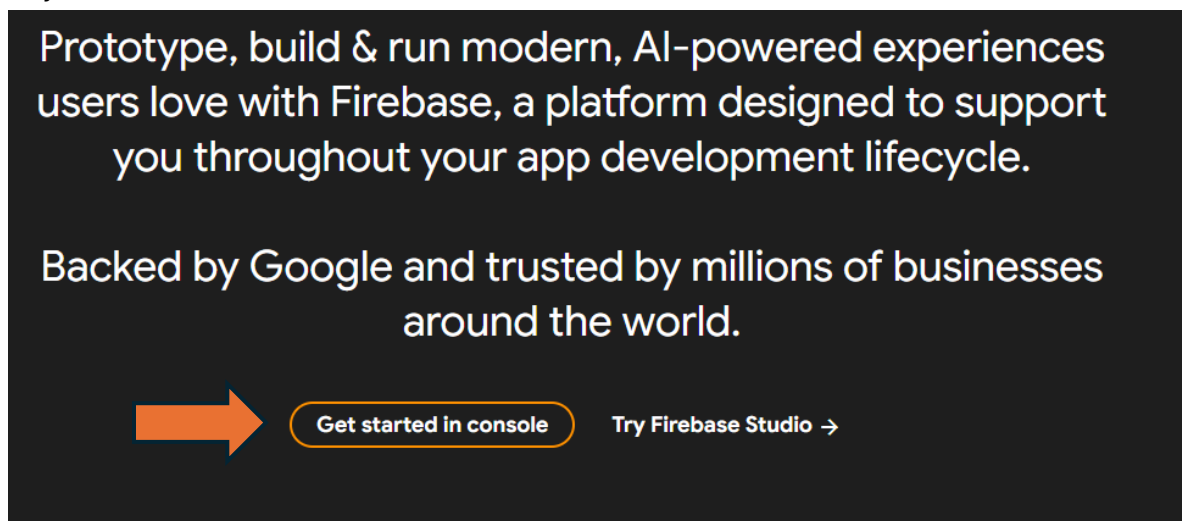
Cree una cuenta con el nombre que desee con los datos que le solicite el correo y escríbalos para que recordarlos claramente

Una vez entre con la nueva cuenta ingrese a

En Google escriba Firebase Console




Baje hasta





Te damos nuevamente la bienvenida a Firebase

Comenzar

 Buscar en todos los proyectos y espacios de trabajo



Crear un proyecto de Firebase nuevo

Integra productos de Firebase para potenciar tu app

Proyectos y espacios de trabajo ▾



Prueba una app de ejemplo

1-1 de 1




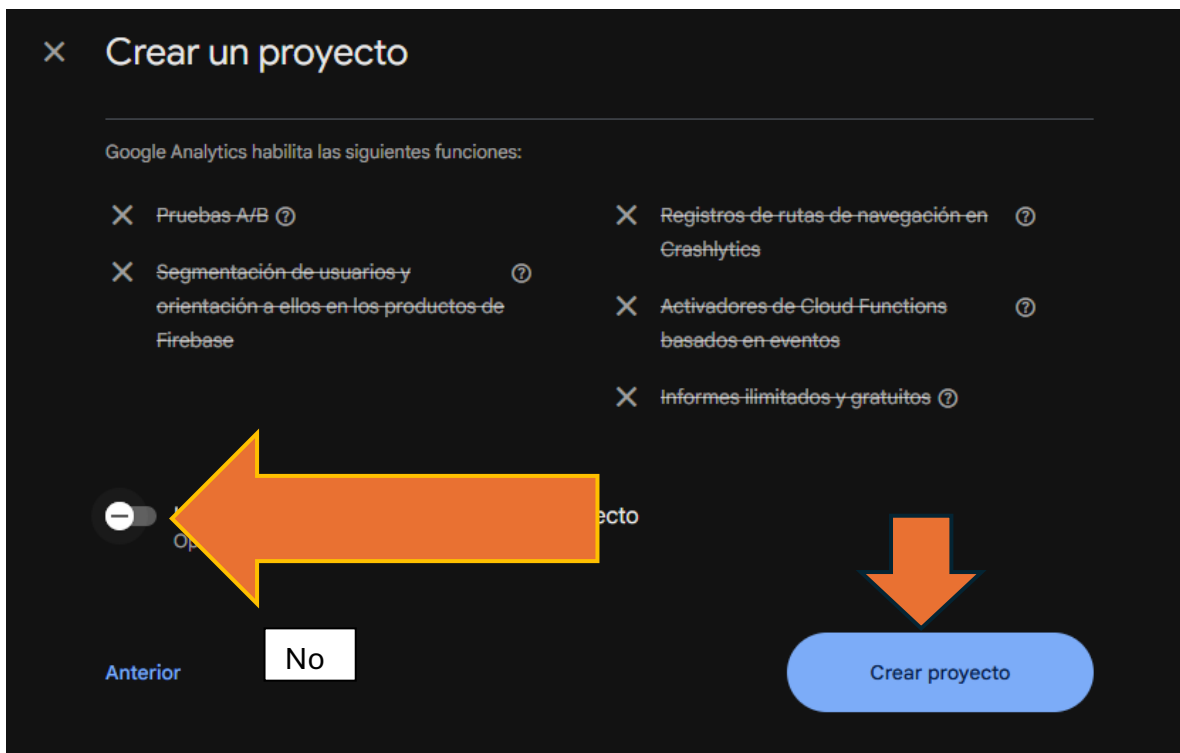
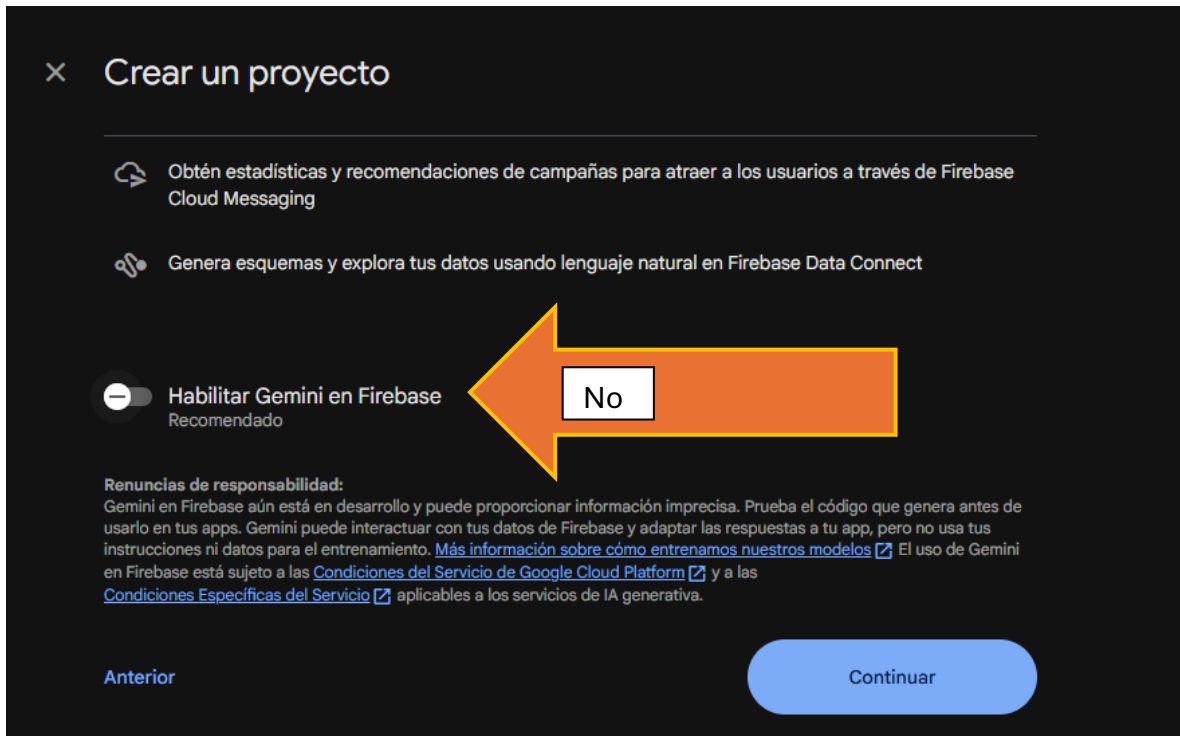
× Crear un proyecto

Comencemos con el nombre
de tu proyecto[?]

Ingresa el nombre de tu proyecto

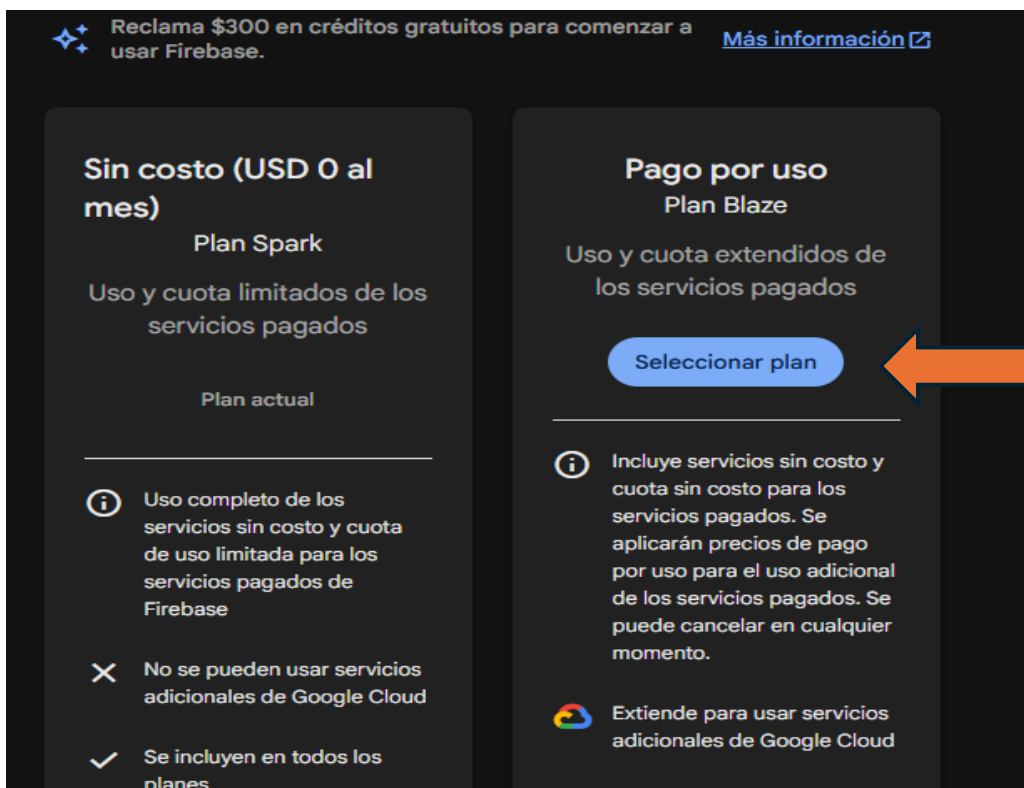
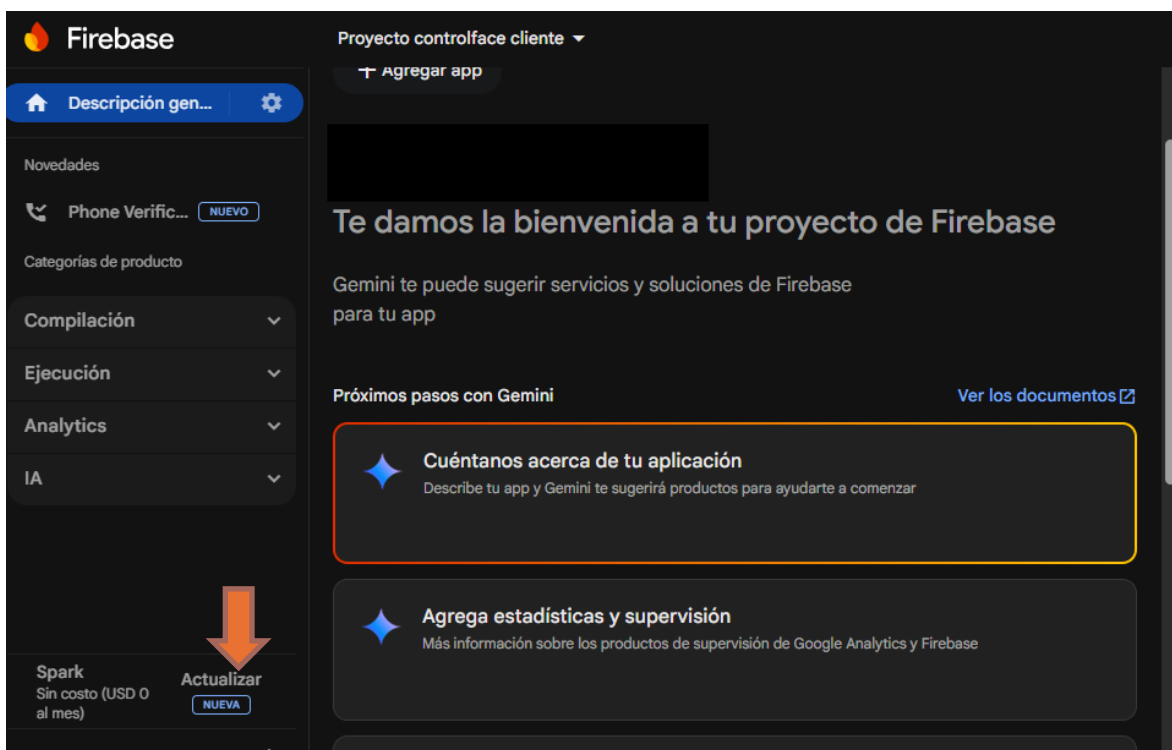
my-awesome-project-id

 Sin organización



Después de crear el proyecto, ingresar al proyecto y

Actualizar plan de Firebase de Spark a Blaze





Reclama \$300 en créditos gratuitos para comenzar a usar Firebase.

[Más información](#)

Plan seleccionado

Pago por uso Plan Blaze

[Ver todos los detalles del plan](#)

Elige una cuenta de Facturación de Cloud

Cuentas de Facturación de Cloud disponibles ↑

No tienes una cuenta de Facturación de Cloud
Te ayudaremos a crear una cuenta de facturación que puedas vincular a tu proyecto

[Crea una cuenta de Facturación de Cloud](#)



Te damos la bienvenida, Faustino

Crea y administra tus instancias, discos, redes y otros recursos de Google Cloud desde un solo lugar.

[Cambiar de cuenta](#)

País

Colombia

Condiciones del Servicio

☐ Acepto las [Condiciones del Servicio de Google Cloud Platform](#)

[Aceptar y continuar](#)




Ingreso los datos de la tarjeta de crédito



Paso 2 de 2 Verificación de información de pago

No te preocupes, esta prueba sigue siendo gratuita. Recopilar tu información de pago nos ayuda a verificar tu identidad para reducir los fraudes. No se te cobrará a menos que actives manualmente una cuenta completa de pago por uso o elijas pagar por adelantado.

Perfil de pagos ⓘ

Seleccione el perfil de pagos que asociará con esta cuenta o transacción. Los perfiles de pagos se comparten y usan en todos los productos de Google.

 Crear perfil de pagos ▼

 Tipo de cuenta 

Organización

Solo las cuentas comerciales pueden tener varios usuarios. No puedes cambiar el tipo de cuenta después de registrarte. En algunos países, esta selección influye en las opciones de impuestos. Si eliges el tipo de cuenta *Persona física*, aceptas que

Extiende el uso y la cuota de Firebase

Obtén todo lo que necesitas para compilar, ejecutar y escalar tu app, incluidas las funciones avanzadas de Firebase. Además, obtendrás acceso a los productos y las APIs de Google Cloud.

\$300 en créditos gratuitos

Obtén \$300 sin costo para gastar en servicios de Firebase y Google Cloud durante los próximos 90 días.

Sin cargos automáticos

Solo comenzarás a pagar si decides activar una cuenta completa de pago por uso de Google Cloud o si eliges pagar por adelantado. Conservarás el crédito gratuito restante.



Nombre de la organización es un campo obligatorio.

Forma de pago

Datos de la tarjeta


📍 Dirección de facturación


Los pagos automáticos solo comienzan una vez que se activa una cuenta pagada de Google Cloud de forma manual.

 Información fiscal ⓘ 

Estado fiscal: Empresa

La información personal que incluya aquí se agregará a su perfil de pagos. Se almacenará de forma segura y se manejará de conformidad con la [Política de Privacidad de Google](#).



 **Comenzar gratis**

Listo y terminamos