

# **PEMOGRAMAN MOBILE 1**

Input Control pada Android Native

Dosen Pengampu: Nova Agustina, ST., M.Kom.



Disusun Oleh:

Nama : Fauzan Rizkika Kurnia

NPM : 23552011029

Kelas : TIF RP 23 CNS B

**PROGRAM STUDI TEKNIK INFORMATIKA  
UNIVERSITAS TEKNOLOGI BANDUNG**

**2025**

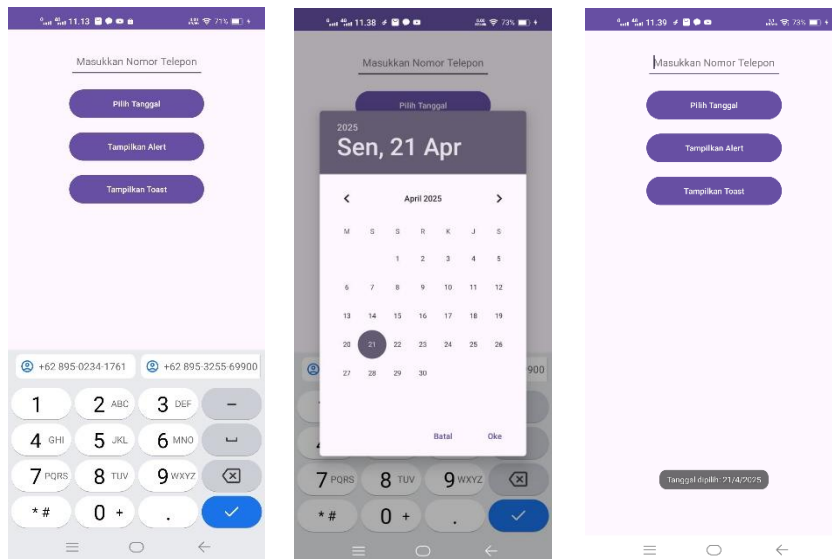
## Materi tentang Input Control pada Android Native

### 1. Date Time

Date time digunakan untuk memilih tanggal dari pop-up kalender, pengguna dapat memilih tanggal bulan dan tahun

Hasil Implementasi:

Di sini pengguna dapat memilih Pilih Tanggal, lalu pop-up kalender akan muncul



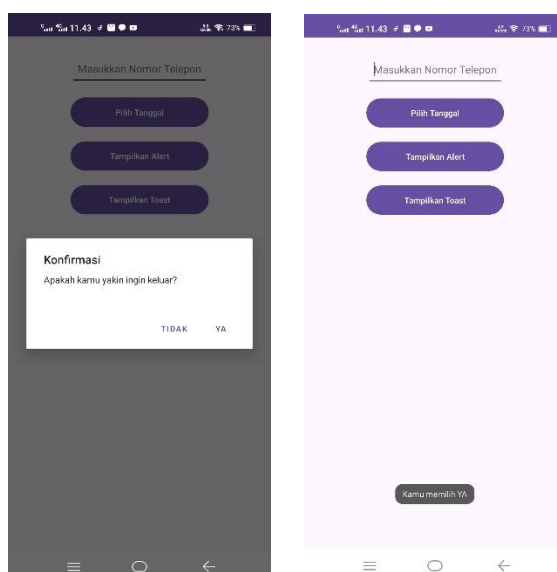
### 2. Alert

Digunakan untuk menampilkan pop-up peringatan atau konfirmasi kepada pengguna.

Cara kerjanya muncul sebagai pop-up dengan pesan dan tombol aksi.

Hasil Implementasi:

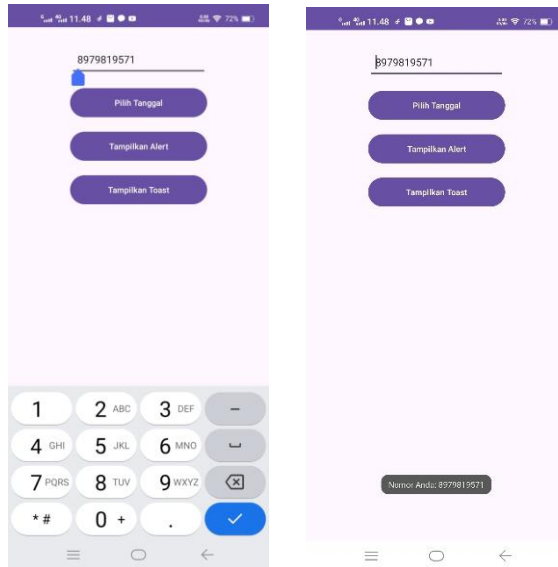
Setelah memilih Tampilkan Alert maka akan muncul tampilan seperti gambar di bawah.



### 3. Toast

Toast digunakan untuk menampilkan pesan singkat yang muncul dan akan menghilang otomatis.

Hasil Implementasi:



### 4. Input Phone Number

Input untuk memasukan nomor telepon

Hasil implementasi:

