

皇家小虎数据中台账号录入指引

本文档初衷与目标

为实现对皇家小虎的所有店铺的数据集中化监控，需要获取每个店铺的账号信息，经过各种方案的尝试，目前成本比较小的方式是：

由皇家小虎运营团队各个账号主在自己的电脑上登录自己的账号，并将账号Cookie信息提供给中台

（该形式未来或许会变动）

这里主要考虑的一个问题是，这些账号信息，在个人电脑上会有挤兑效应，假如我有三个账号，但我只有两个不同的浏览器，一个火狐、一个谷歌，那么，我就可以分别在这两个浏览器上登录，然后获得两个不同身份标识的账号，并且都是有效的。

但是假如，我在同一个浏览器上登录了两个账号，这必然会把前一个账号挤下线，因为同一个浏览器下只能存一个账号信息（除非多开？代价太大了，没有必要）

考虑到不同店铺账号分散在不同运营同学手上，所以推荐由运营同学主动提供账号信息。

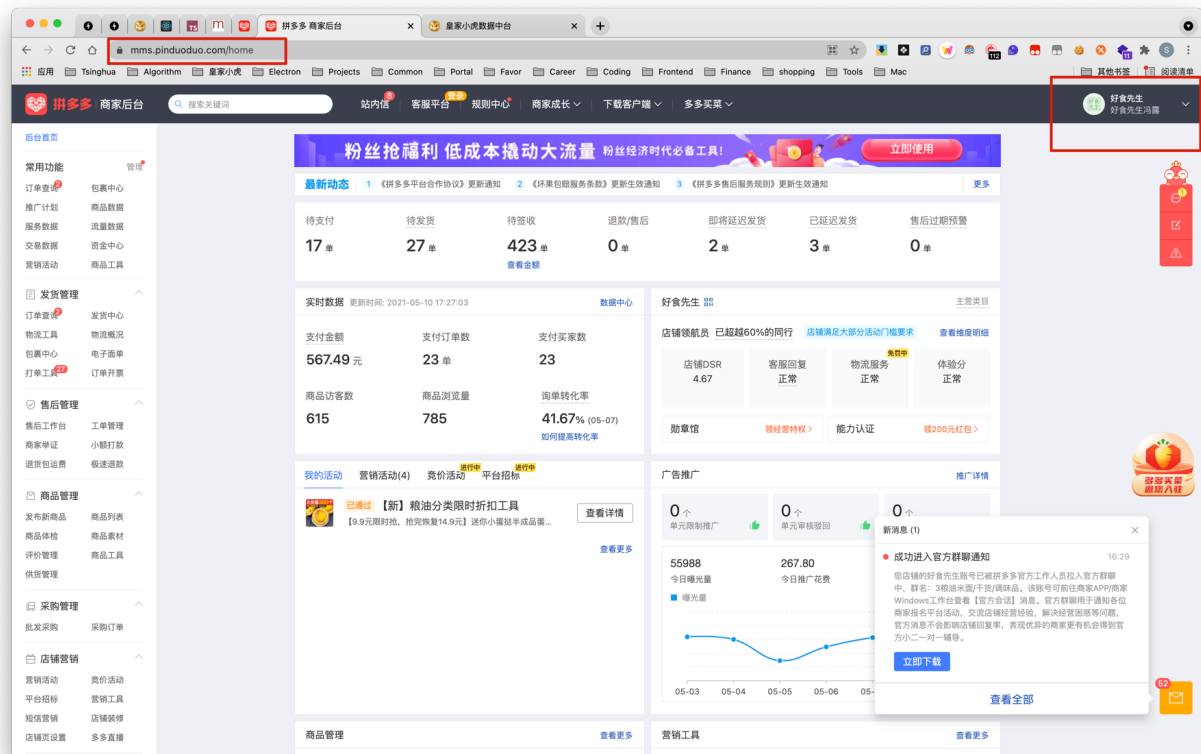
问题来了，为什么不直接用用户名和密码呢？那是因为我们还没有完全攻破拼多多的登录系统（难度较高，时间不够充裕，目前先把中台数据系统搭建起来，前期用cookie就可以）。

这里一定要注意：

1. 提供的账号信息一定不要挤下线！
2. 账号隔一段时间可能会失效，届时需要再次提供
3. 第一期测试时间，暂定为5.10 - 5.12 日，感谢配合！

登录官网后台首页（要登录成功）

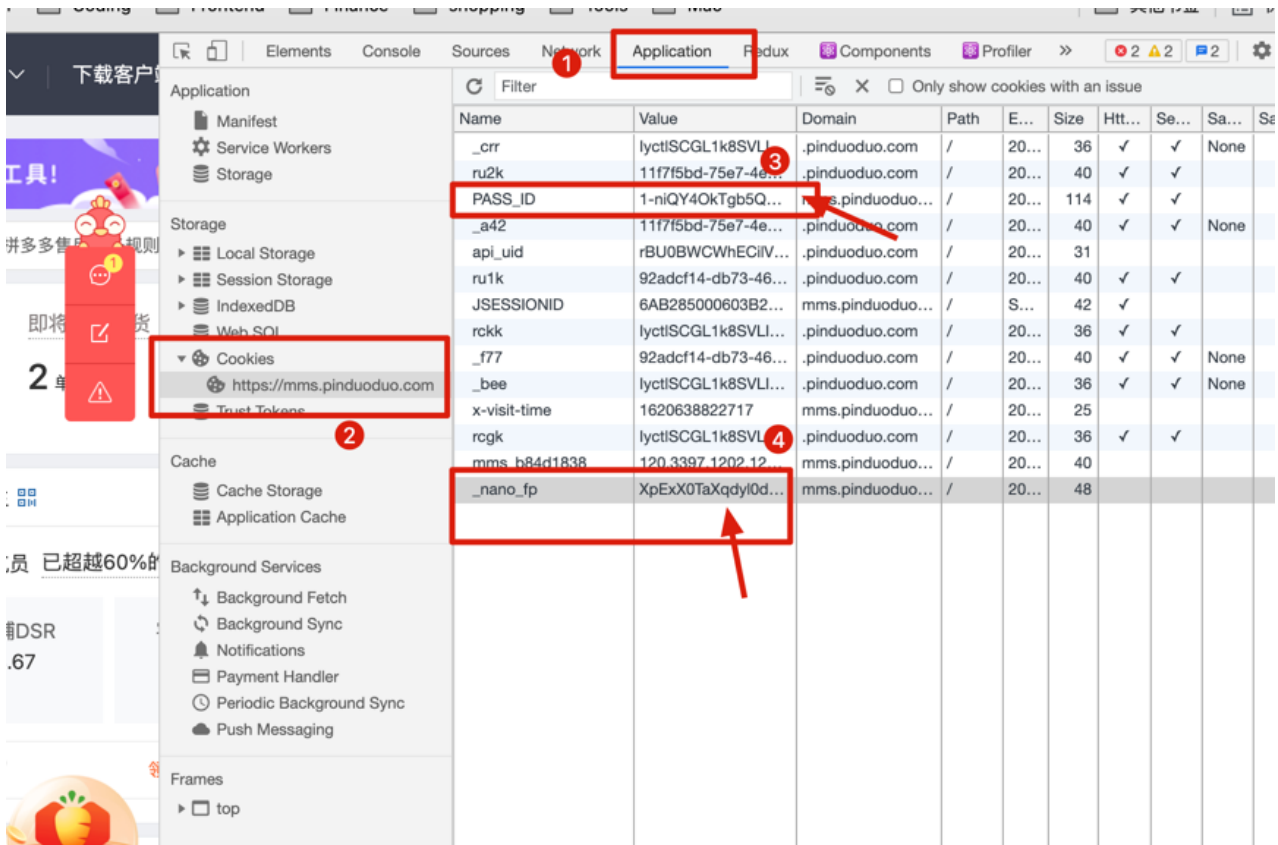
网址：<https://mms.pinduoduo.com/home>



按 F12 键，打开开发者工具，复制两个字段给我

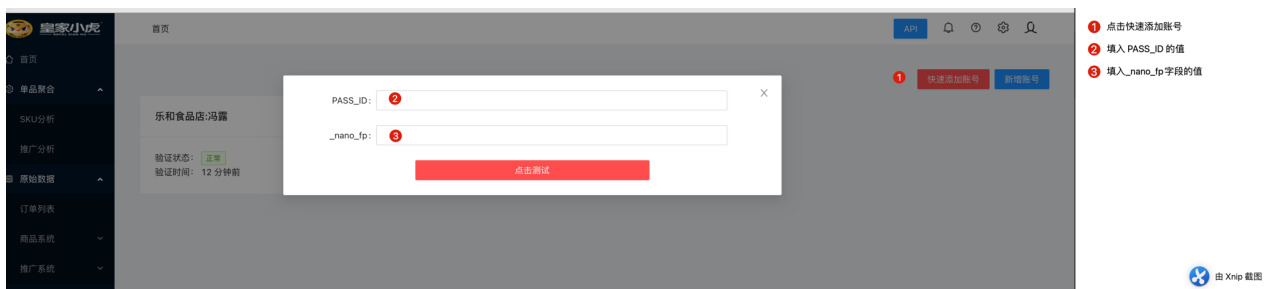
具体步骤：

1. 按 F12 打开开发者工具
2. 点击 Application
3. 点击 Cookie，选择 `https://mms.pingduoduo.com` 这个 cookie
4. 拷贝 Name 为 PASS_ID 字段的 Value，记为 v1
5. 拷贝 Name 为 _nano_fp 字段的 Value，记为 v2
6. 汇总 v1、v2 这两个字段



测试 v1、v2 是否有效

1. 打开皇家小虎数据中台网址: <http://nanchuan.site:3000/users/login>
2. 点击 **快速添加账号**, 输入 **v1**、**v2**



3. 点击 **开始测试**, 如果显示 **创建成功**, 则通过



项目负责人: 汤兵

技术负责人: 南川, 17766091857 (微信同)

时间: 2021年05月10日

