

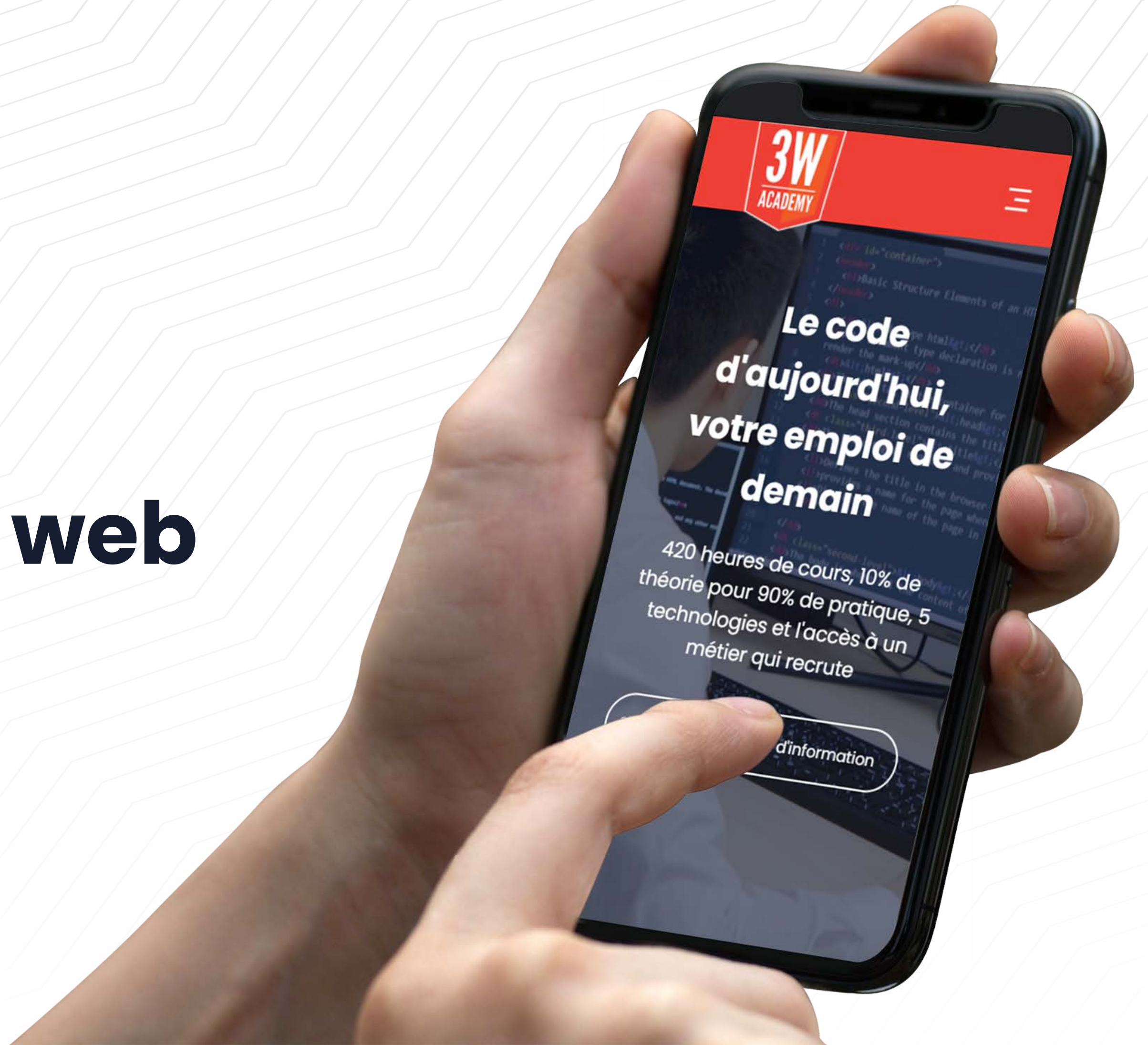


PRÉSENTATION

Projet Refonte du site web 3W Academy

Présenté par Fawzi Radad

Lundi le 27 décembre 2021



Bienvenue!

Sommaire



1. Introduction

le but de cette refonte est de modifier l'apparence en profondeur avec un nouveau Webdesign.

C'est juste une intervention de fond sur l'aspect visuel, et proposé un nouveau relooking, l'intervention sera plus ou moins lourde.

Dans la pratique, il y a deux principales typologies de refonte :



Refonte
Visuelle

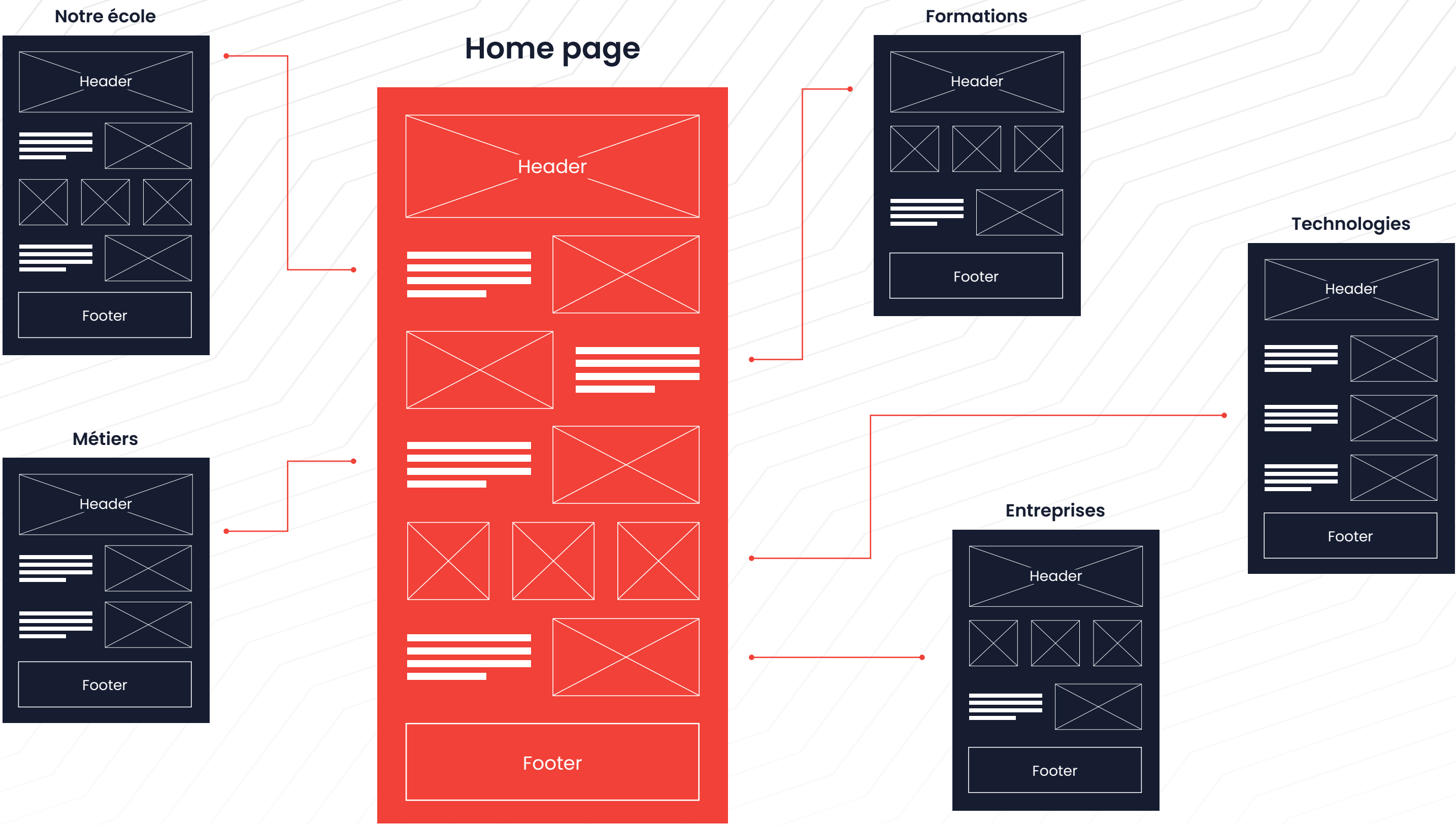
Refonte
visuelle et
structurelle

2. Etude de cas et conception

L'étude préalable est une étape de développement d'un projet web, elle est très courte. Elle se place dans le cadre d'un schéma direction ou elle précédée d'une étape de diagnostic.

La 3W Academy a déjà réalisé des versions renouvelées, dans ce cas on veut ressortir un nouveau modèle conceptuel avec des nouvelles tendances et technologies.

Structure du nouveau site web



3. Développement du projet

Après une formation de «développement front-end» de 3 mois chez la 3W Academy, on peut passer à la refonte en utilisant des languages, logiciels, frameworks et librairies.

Languages utilisés:



HTML

Permet de rédiger une page web et de faire sa structure



CSS


Permet de modifier le look d'une ou plusieurs pages, tel que les couleurs des polices ou les formes intégrées à une page.



Javascript

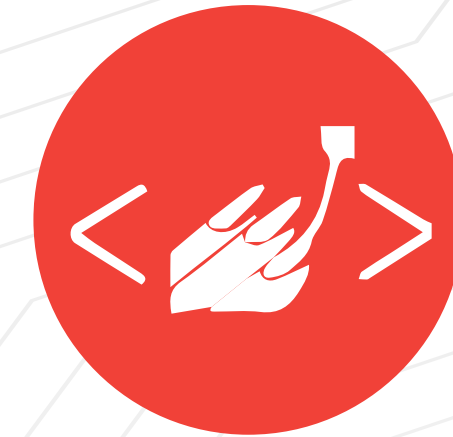
Permet de faire des pages web interactives et permet de développer des applications web.

Librairies



React.Js

Cette bibliothèque est utilisée pour le développement d'applications web ou mobiles. Permet de créer des UI rapides et interactives.



Styled Components

Facilite la création de composants visuels React configurables, en combinant du CSS standard et de JavaScript.

Logiciels




Visual Studio Code

Editeur de code



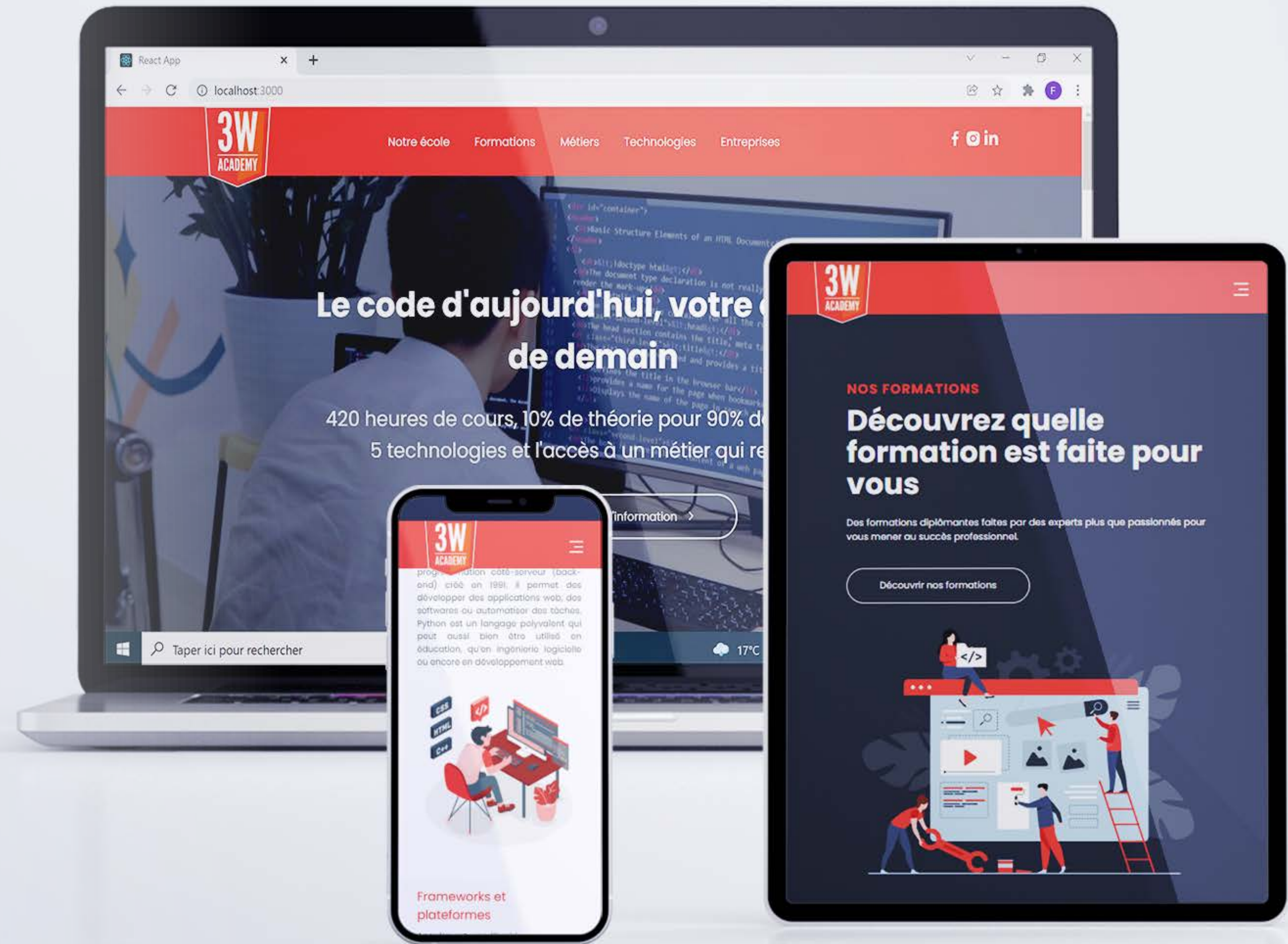
Adobe Photoshop

Cette application de référence dans le domaine de la retouche photo et du traitement d'image.

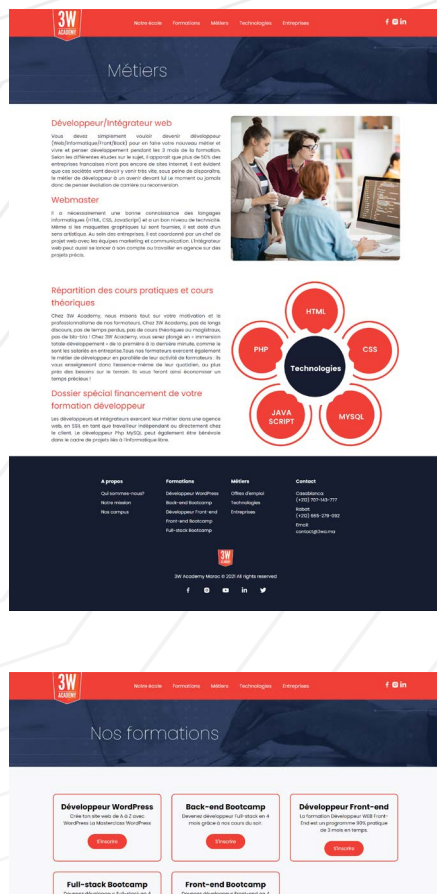
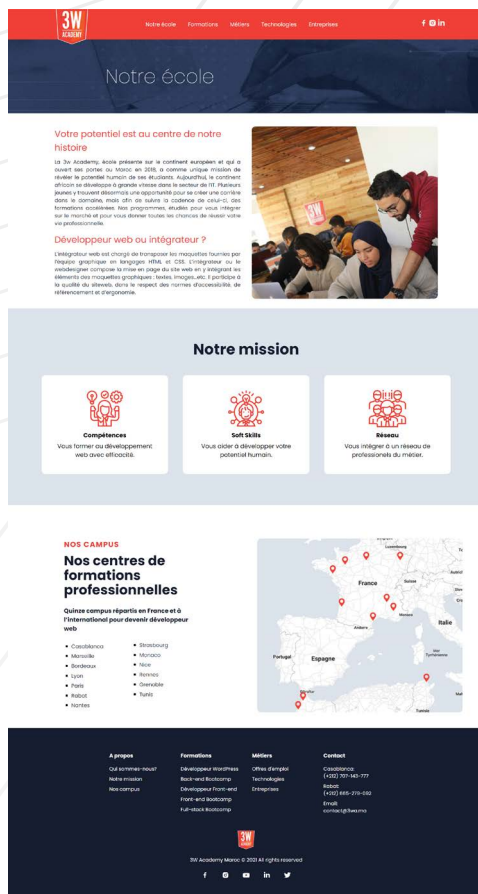
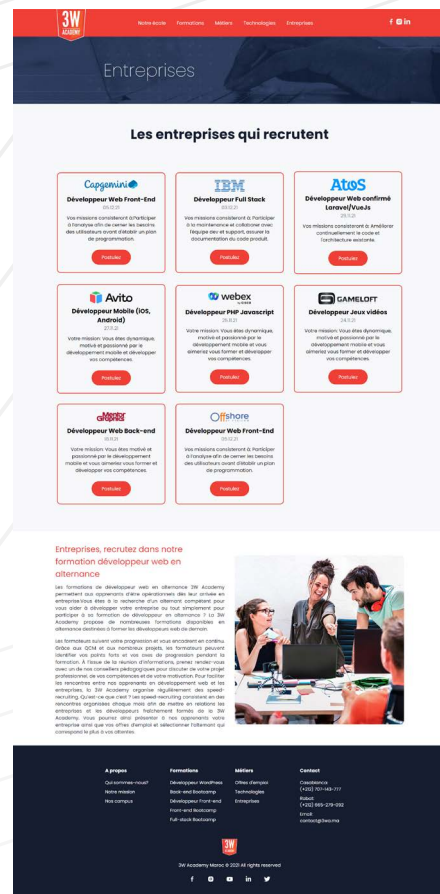


Adobe Illustrator

logiciel d'édition graphique vectoriel, idéal pour les illustrations techniques, icones...etc



4. Présentation des pages



5. Conclusion

Cette formation du «Front-end développement» a été très enrichissante pour moi car il m'a permis de découvrir dans le détail du secteur du développement web.

Ce projet de refonte site web de la 3W Academy m'a aussi permis de comprendre que les missions créatives et structurées en développement web étaient plus adaptées. Pour créer un site web bien structuré il faut respecter des conditions et des lois du webdesign.

Je tiens à remercier tous les responsables et les encadrants de la 3WA pour leur aide et soutien durant cette formation.

**Merci
à votre attention**