

近期全国及江苏鸡蛋价格走势大数据分析及未来 1-3 个月趋势预测分析

要点：近期全国鸡蛋价格开始企稳，来 1-3 个月全国鸡蛋价格走势趋势整体看涨或者看平，江苏省趋势为看平；但是大数据预测发现，陕西、山西和辽宁有可能出现鸡蛋价格高于全国均价的现象，新疆、湖北、云南、四川等省鸡蛋均价低于全国均价。

农价云农产品大数据平台帮您发现价格波动规律，让数据创造价值和财富，助农致富。

- 1、根据南京绿色科技研究院有限公司农价云全国农产品价格信息网大数据监测平台对 2016 年 5 月 16 日全国鸡蛋价格的监测发现：今日全国均价为 7.73 元每公斤，均价最高的省份为山西省 10.1 元每公斤，广东 9.5 元每公斤，均价最低的省份为青海省 6.9 元每公斤，详细价格大数据地图和各省走势对比分析见图 1 和图 4；同时根据南京绿色科技研究院有限公司农价云全国农产品价格信息网大数据监测平台对未来 1-3 个月全国及江苏鸡蛋价格走势趋势大数据的预测发现：全国趋势整体看涨和看平基本一致，江苏省趋势为看平，说明鸡蛋价格将趋于稳定；但是大数据预测发现，陕西、山西和辽宁有可能出现鸡蛋价格高于全国均价的现象；新疆、湖北、云南、四川等省鸡蛋均价低于全国均价，具体趋势预测分析见图 2-图 3。



图 1：2016 年 5 月 16 日全国鸡蛋价格大数据地图

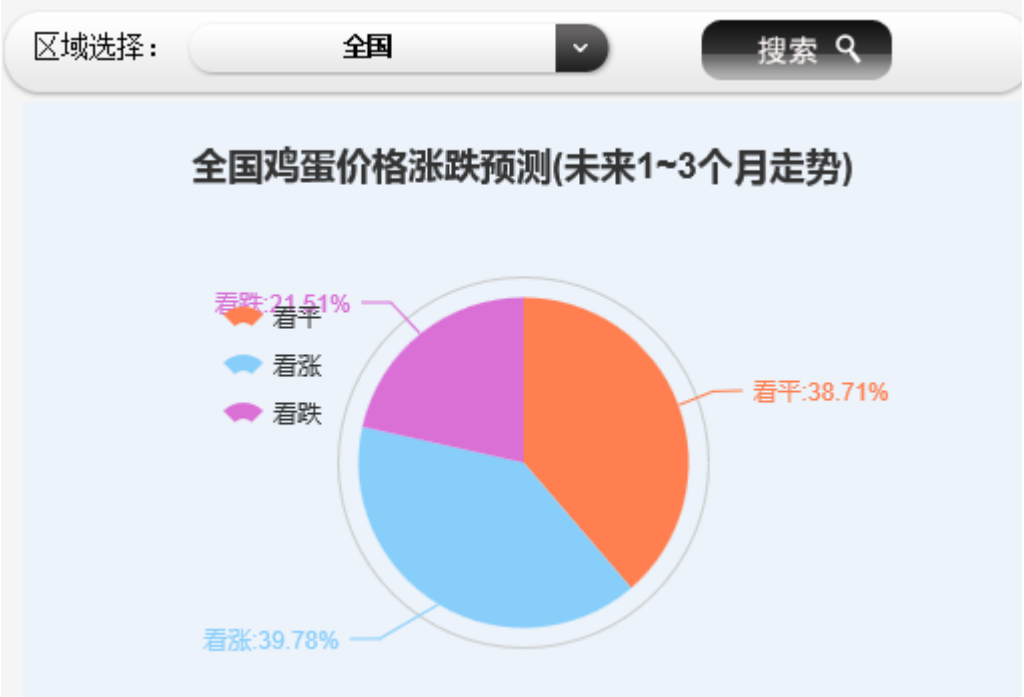


图 2：全国鸡蛋价格大数据趋势预测分析

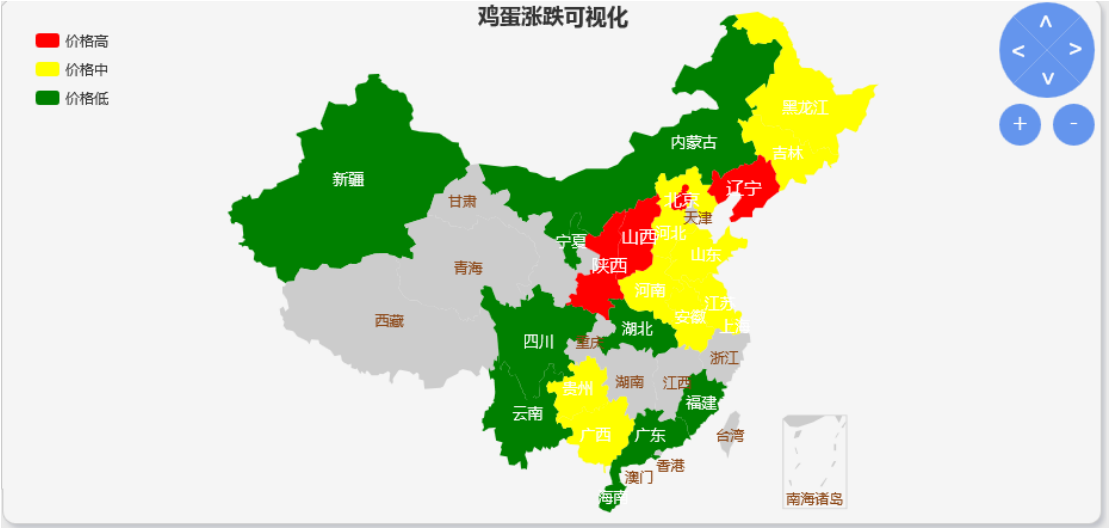


图 3：未来 1-3 个月全国鸡蛋价格涨跌大数据地图分析

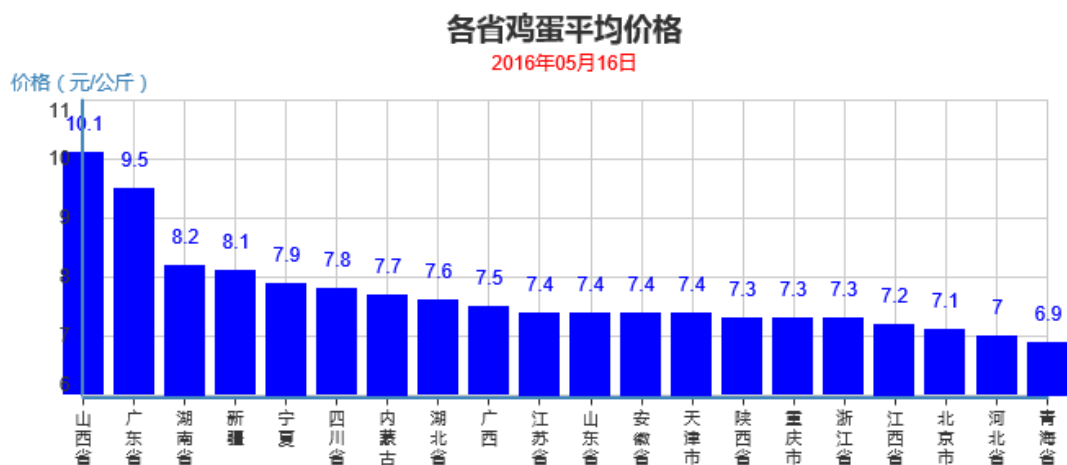


图 4: 2016 年 5 月 16 日鸡蛋均价各省价格走势对比分析

- 2、根据南京绿色科技研究院有限公司农价云全国农产品价格信息网大数据监测平台对近期全国鸡蛋价格的监测发现,最近 30 天内全国鸡蛋批发均价出现缓慢上升趋势,最新均价为 7.74 元每公斤,详细走势图见图 5;同时对江苏近期鸡蛋价格监测发现,江苏加单价格也开始上涨,最新均价为 7.38 元每公斤,均价低于全国均价近 5%,详见图 6.

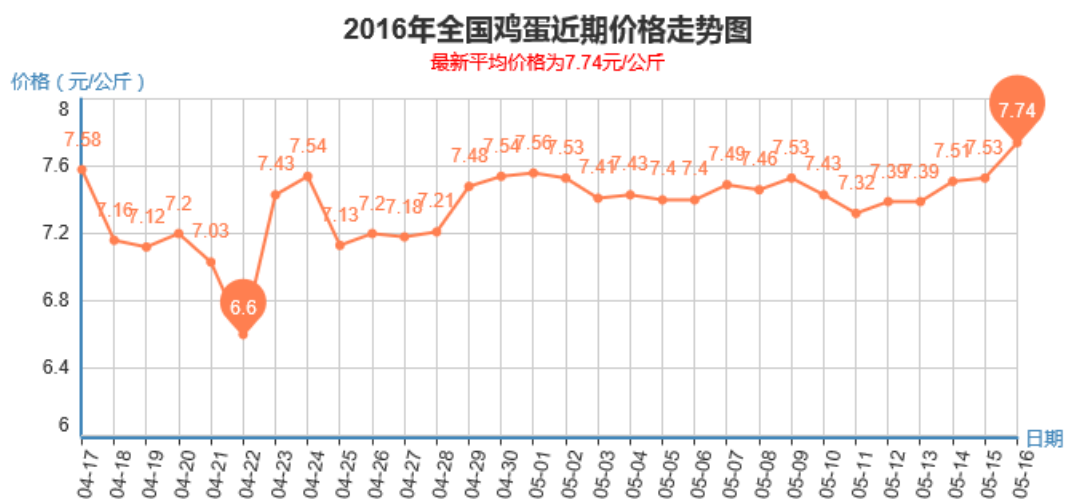


图 5: 近期全国鸡蛋批发均价走势图

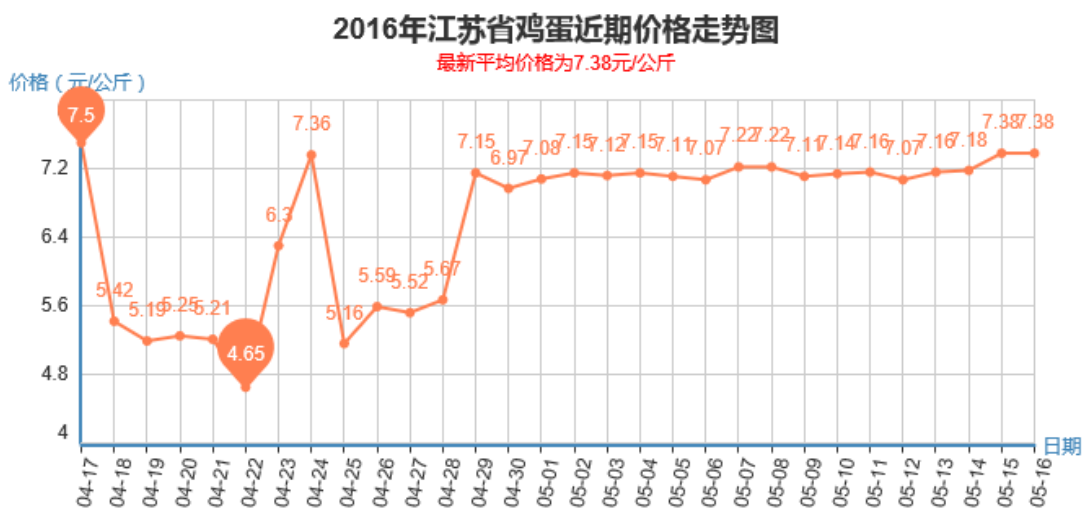


图 6：近期江苏鸡蛋价格走势

3、根据南京绿色科技研究院有限公司农价云全国农产品价格信息网大数据监测平台对 2016 年 1 月份-2016 年 5 月份（截止 5 月 16 日数据）全国鸡蛋价格与江苏省同比分析看：2016 年 1 月和 2 月春节前后鸡蛋价格涨幅过高，从 3 月份后出现价格回调趋势，5 月份开始出现价格企稳，详细走势对比分析图见图 7。

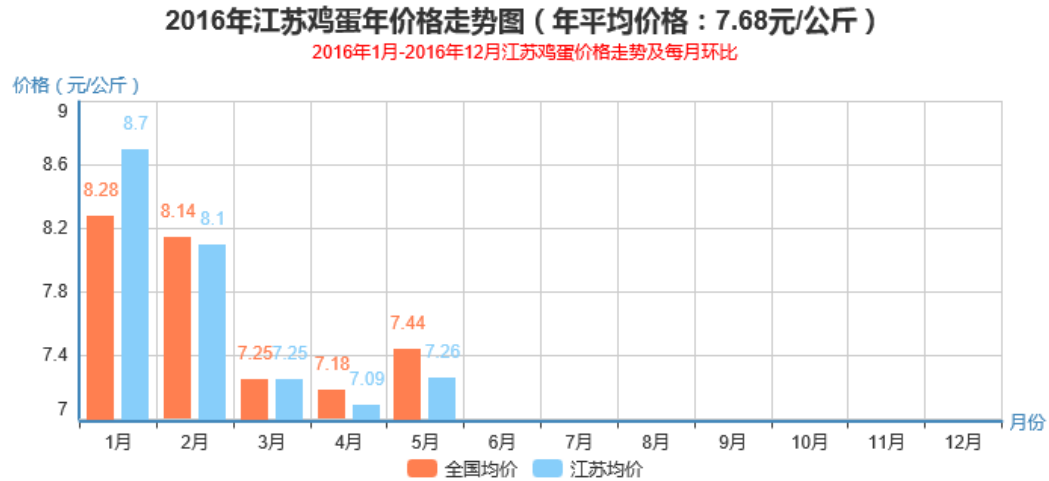


图 7：2016 年 1 月-5 月（截止 5 月 16 日）江苏省鸡蛋价格走势与全国走势同比分析图

4、根据南京绿色科技研究院有限公司农价云全国农产品价格信息网大数据监测平台对 2015 年全年全国鸡蛋价格走势的监测分析发现：2015 年全年鸡蛋均价为 8.22 元每公斤，全年 6 月和 7 月为全年鸡蛋价格的最低点，整体呈现上半年鸡蛋均价高于下半年的情况，详细走势分析图见图 8。

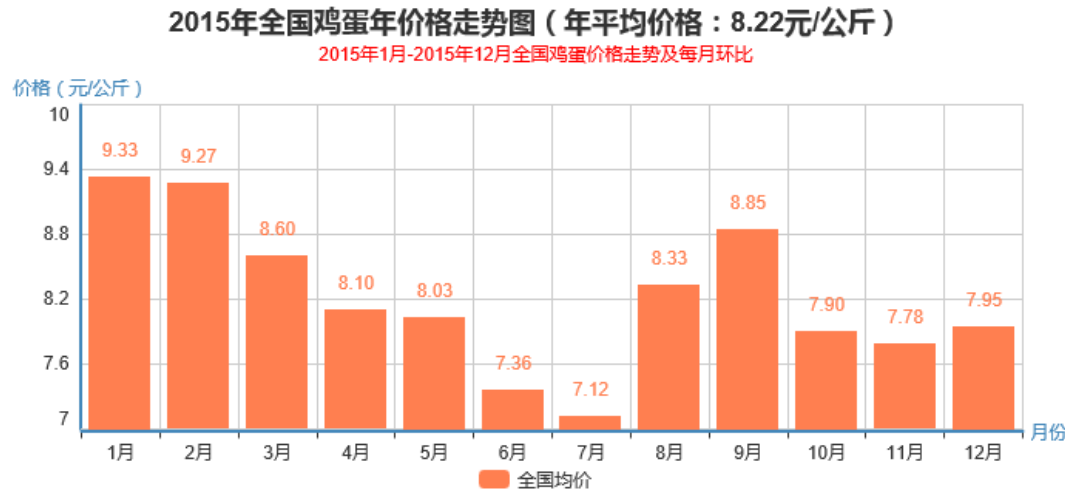


图 8:2015 年全国鸡蛋价格走势分析

5、根据南京绿色科技研究院有限公司农价云全国农产品价格信息网大数据监测平台对 2011 年-2016 年（截止 5 月 16 日）全国鸡蛋价格走势的监测发现：2014 年是最近 6 年来全国鸡蛋价格的最高点，均价达到 11.02 元每公斤，2016 年鸡蛋均价格是最近 6 年的低点，环比 2014 年历史高点已经下跌接近 50%，走势图见图 9；2016 年江苏鸡蛋价格环比 2014 年的价格高点已经下跌超过 15%，见图 10。

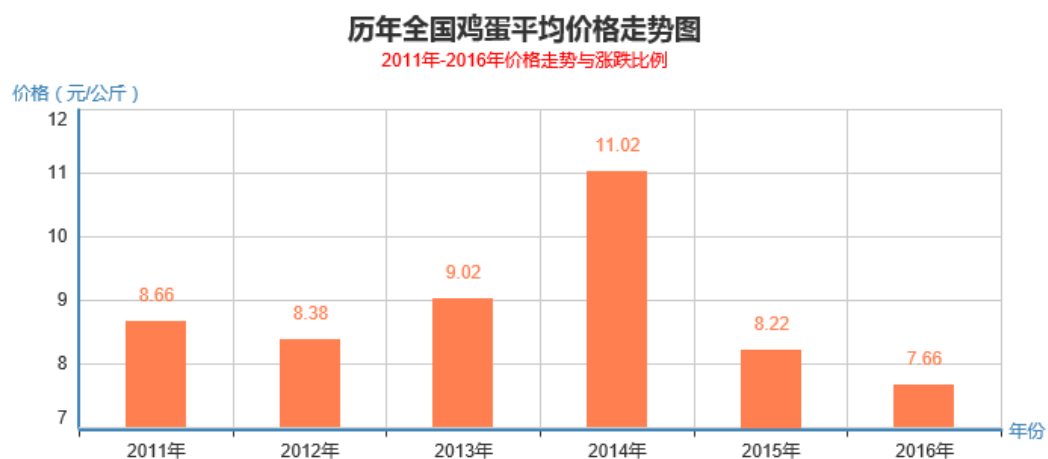


图 9:2011 年-2016 年（截止 5 月 16 日）全国鸡蛋价格走势环比分析

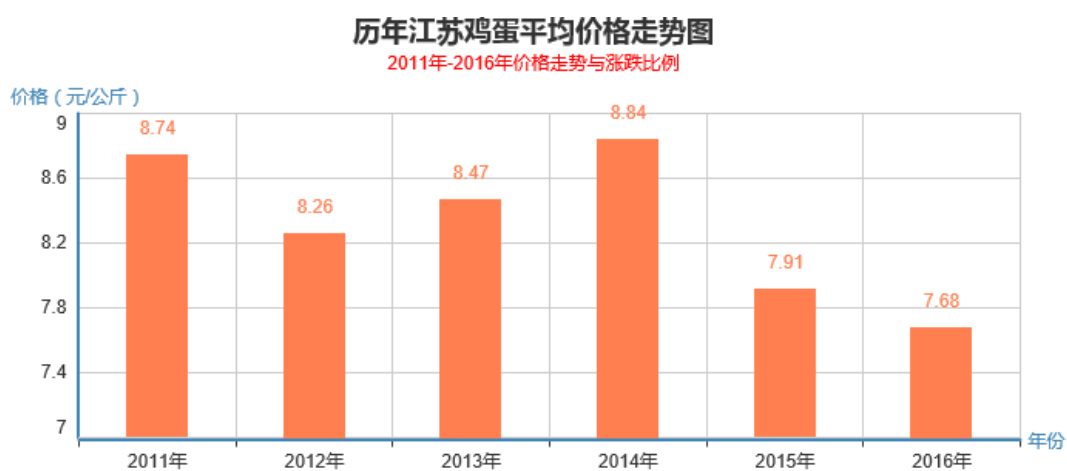


图 10:2011 年-2016 年（截止 5 月 16 日）江苏鸡蛋价格环比走势图