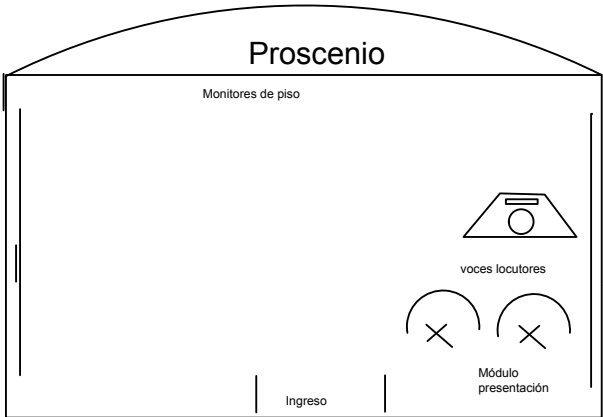
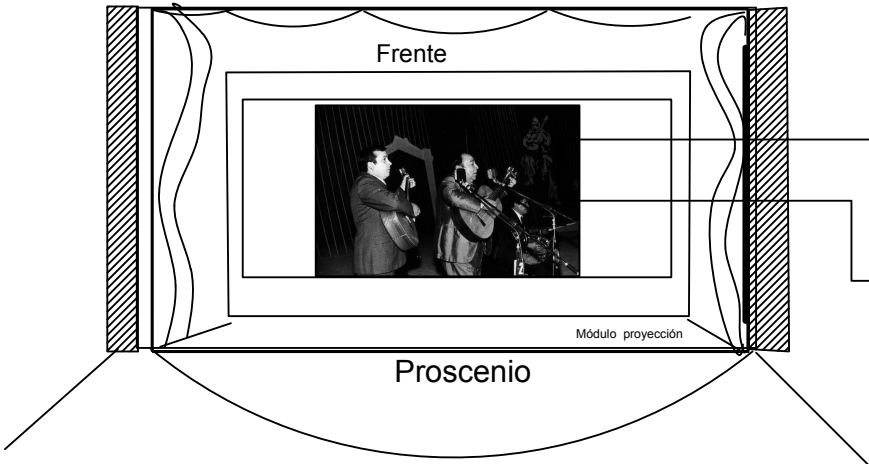




2 micros para locutores. salen en off primero antes del primer módulo y despues, presenta cada módulo

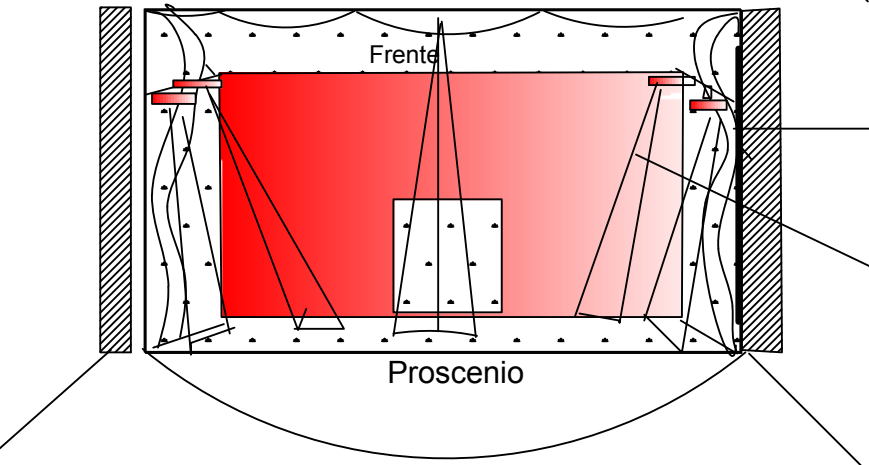


Módulo presentación



Proyección cada vez que se termina con cada bloque de 3 temas. Bajar la pantalla y subirla cuando la técnica del módulo siguiente se encuentre armada.

Iluminación para proyección



Iluminación con climas generales. luces que permitan tomar registros de video. colores calidos. Solo luz puntual para el humorista si se dispone sino a gusto del iluminador.

Durante el armado de la técnica de los artistas en cada módulo la luz debe ser la adecuada para poder proyectar fotografías. Se recuerda que entre le módulo 4 y 5 El centro vecinal hará entrega de las menciones a los escultores, iluminación gral y micrófono en proscenio.